

【锦囊】二楼会议室设备使用说明

锦囊作用：帮助快速使用会议设备工具

适用范围：全体员工

编写人员：方锦望

更新时间：2022 年 12 月 08 日

一、投影使用

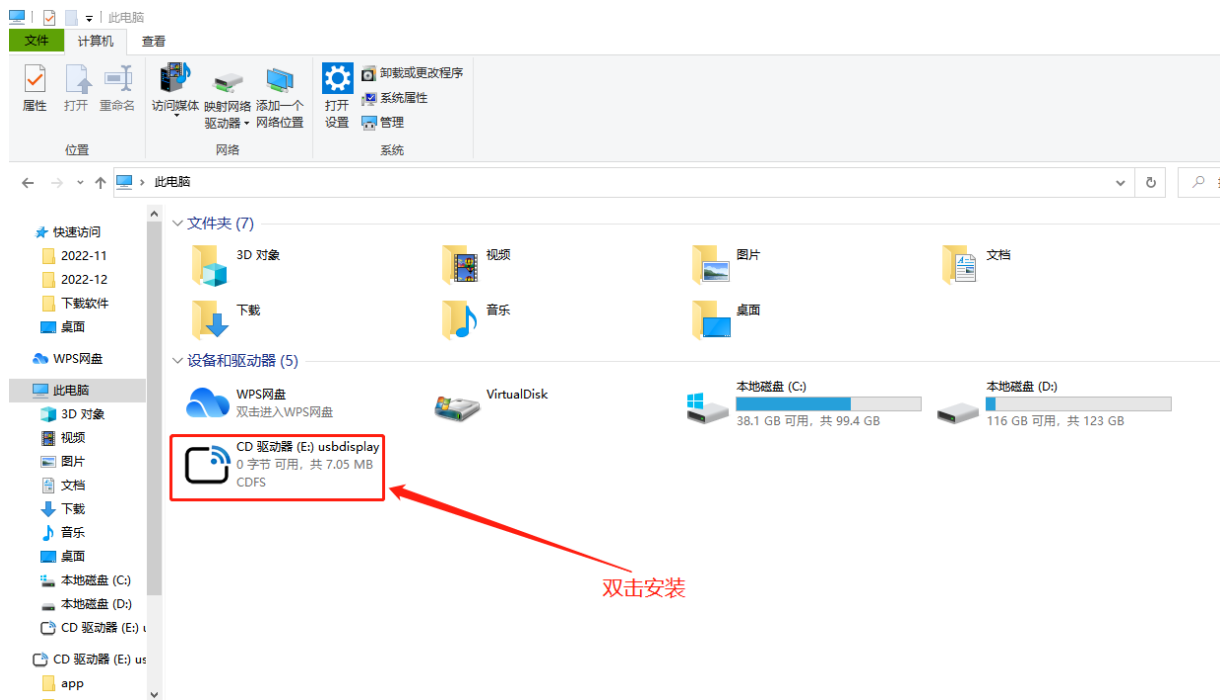
步骤一：开启显示器

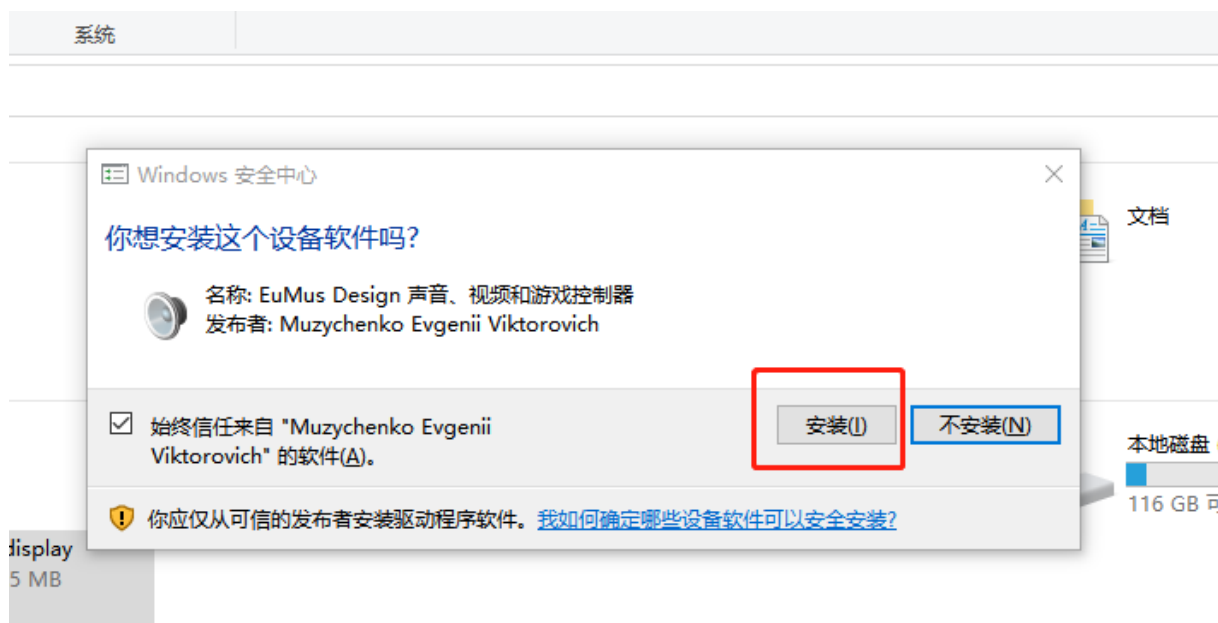


步骤二：安装驱动（第一次使用）



步骤三：打开“此电脑” 双击“CD 驱动器”





步骤四：按下发射器按钮即可投屏



按下投屏器即可投屏 ...



投屏

二、全向麦克风使用

应用场景和作用：

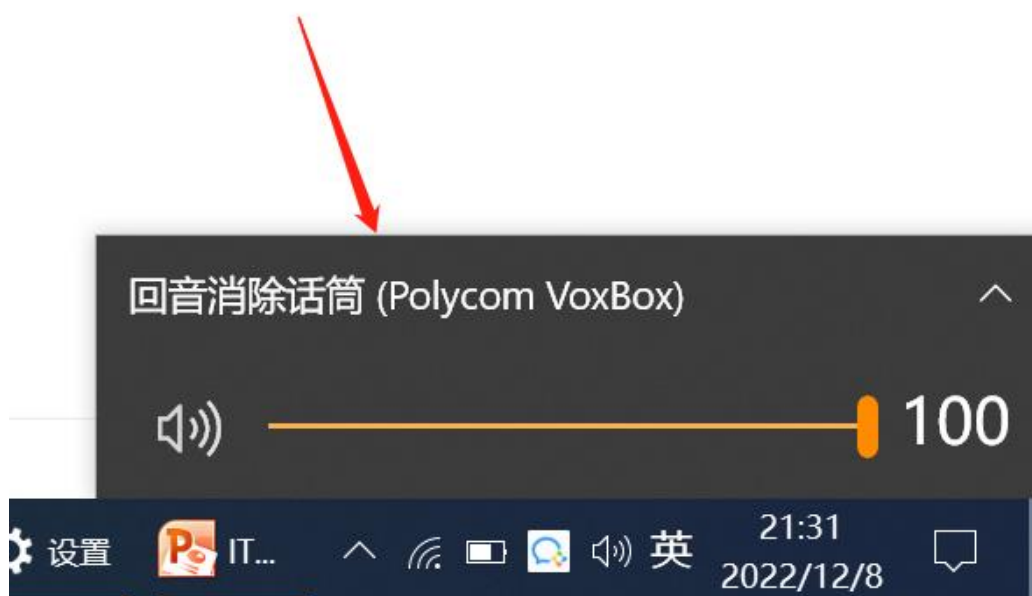
用于多人同在一个线下会议室，远距离拾音（半径 3 米），并且起到一个消音降噪的作用

步骤一：连接电脑



步骤二：检查电脑是否默认使用“回音消除话筒(Polycom VoxBox)”

电脑右下角



三、备注

- 1、遇到设备异常请联系 IT 部方锦望，电话：17521187168
- 2、会议室设备使用完，请回归摆放至原处，感谢！