

Sprint-2 SEKTÖR TARAMASI VE GR VE KAYIT OL EKRANI

2. Sprintte yapılacak bilgilerin bulunduğu dokümandır. Sprint 2 hafta uzunluğunda olacak ve Sosyal medya uygulamalar alanında sektör taraması akabinde ; Giri Yap, Kayt Ol, ifremi Unuttum, ifremi Yenile ekranlarının oluşturulması ile tamamlanacaktır.

 TARH:

17 Oct 2022 - 31 Oct 2022

 KATILIMCILAR:

- @ Ahmet Yldz
- @ Mürref Selçuk Özdemir
- @ Emirhan Kuru
- @ Muhammet Ali imek

NOTLAR:


- Arka taraftaki fotoğraf ikilesin ve blur efekti verilsin
- Giri için token mantı yapılabilir.
- Veritabanı için direkt resmin yolu tutuluyor.

YAPILACAKLAR:


 **GEREKLİ DÜZEYE ERMEK ÜZERE SEKTÖR BAZLI TARAMA YAPILACAKTIR** Sosyal Medya (@ Mürref Selçuk Özdemir


@ Ahmet Yldz @ Emirhan Kuru @ Muhammet Ali imek)

 Sosyal Medya Back-End Kodları için sektör taraması yapılacaktır. @ Emirhan Kuru

 Sosyal Medya Front-End Kodları için sektör taraması yapılacaktır. @ Ahmet Yldz @ Muhammet Ali imek

 Sosyal Medya örnek veri tabanı tasarımları araştırılacaktır. @ Mürref Selçuk Özdemir

 MongoDB ile veritabanı tasarımları araştırılacaktır.

 UML için araştırma yapılacaktır.

 **KULLANICI ÇİN BR FREM UNUTTUM EKRANI TASARLANMALIDIR:** Sosyal Medya (@ Mürref Selçuk Özdemir @ Ahmet Yldz

@ Emirhan Kuru @ Muhammet Ali imek)

☒ Kullanıcılar ifremi unuttum sekmesine doğru e-posta girdiklerinde e-postalarına doğrulama kodu gönderilecektir.

☒ Doğrulama kodu random olarak sadece rakamlardan ve 8 karakterden oluşacaktır.

☒ Doğrulama kodu doğru girilirse ifresini yenilemesi için bir ekrana yönlendirilecektir.

☒ Yeni ifreyi girerken eski ifreyle aynı olup olmadık kontrol edilecektir.

 **KULLANICI ÇİN BR GRS YAP EKRANI TASARLANMALIDIR** Sosyal Medya (@ Mürref Selçuk Özdemir @ Ahmet Yldz

@ Emirhan Kuru @ Muhammet Ali imek)

☒ Kullanıcı girişi yap ekranından kayıt ol sayfasına geçebilmelidir.

☒ Giriş yap ekranından kayıt ol ekranına kaydımlı bir tasarımla geçişi yapılacaktır.

☒ Kullanıcı girişi yap ekranında ne yapacak ve uygulamayı taktan bir yazı görmeli**

☒ Kullanıcı girişi yap ekranından ifremi unuttum ekranına geçebilmelidir.

☒ Kullanıcı uygulamanın logosunu görebilmelidir.

☒ Kullanıcı "Kullanıcı Adı" ve "ifresi" ile girişi yapabilecektir.

✓ Kullanıcının kullanıcı adı ve şifresi butona tıkladıktan sonra kontrol edilecektir

✓ Kullanıcı adı yanlış ise "Kullanıcı adı yanlış" uyarı mesajı verilecektir.

✓ Şifre yanlış ise "Şifre yanlış" uyarı mesajı verilecektir.

✓ Kullanıcı adı ve şifre yanlış ise "Kullanıcı Adı ve Şifre Yanlış" uyarı mesajı verilmelidir.

✓ Bilgiler doğruysa ana ekrana yönlendirilecektir.

✓ Arka planda filmlerden "gif" dönmelidir

✓ Gifler belli bir formata göre deimelidir

✓ Ön tarafta filmlerden alıntılar dönmelidir . örneğin: Sayfa Yenileme, süre

✓ Alıntılar belli bir formata göre deimelidir. örneğin: Sayfa yenileme, süre

✎ **KULLANICI ÇİN BR KAYIT OL EKRANI TASARLANMALIDIR** Sosyal Medya (@ Mürref Selçuk Özdemir @ Ahmet Yıldız

@ Emirhan Kuru @ Muhammet Ali imek)

✓ Kullanıcıya kayıt olma ile alakalı bilgi verilmelidir.

✓ Kullanıcı adı bilgisini girecektir.

✓ Kullanıcı adı bilgisi boş bırakırsa "ad boş bırakılmaz" uyarı mesajı alınır

✓ Kullanıcıya doğum tarihi alan açılır pencere ekinde girtilmelidir.

✓ Doğum Tarihi alan boş bırakılır ise "Doğum Tarihi Boş Bırakılmaz" uyarı mesajı verilir.

✓ Kullanıcı soyadı bilgisini girecektir.

✓ Soyadı bilgisi boş bırakılır ise "Soyadı boş bırakılmaz" uyarı mesajı geçerli.

✓ Kullanıcı e-posta girecektir.

✓ Kullanıcı e-posta @ formatına uymaz ise "e-posta u formatına uymalıdır" diyerek bir uyarı mesajı verilir.

✓ Kullanıcı kullanıcı adı bilgisini girecektir.

✓ Kullanıcı adında Türkçe karakter ve _ dışında özel karakter varsa uyarı mesajı verilir.

✓ Kullanıcı şifre ve şifre tekrar alanlarını girecektir.

✓ Şifre 8-16 karakterden oluşmuyor ve içinde bir büyük ,bir küçük harf, bir numara, bir sembol içermiyorsa uyarı mesajı verilir.

✓ Şifre ve şifre tekrar alan aynı değilse uyarı mesajı verilir.

✓ Kullanıcının şifresi **hash** kullanılarak veri tabanına gönderilmeli ve tutulmalı.

✓ Kullanıcı kayıt ol sayfasından giriş yap sayfasına geçebilmeli.

✓ Kullanıcı kayıt olurken **gizlilik sözleşmesi** onaylatılacaktır.

✓ Kullanıcı kayıt olduğunda bilgileri veri tabanında saklanacaktır.

✓ Kullanıcı kayıt ol ekranı Arka planda filmlerden "gif" dönmelidir

✓ Gifler belli bir formata göre deimelidir

✓ Ön tarafta filmlerden alıntılar dönmelidir . örneğin: Sayfa Yenileme, süre

✓ Alıntılar belli bir formata göre deimelidir. örneğin: Sayfa yenileme, süre

✎ Giriş Yap ve Kayıt Ol ekranında dönecek alıntılar ve gifler için bir veritabanı sağlanacaktır.

✎ Kullanıcıyı karşılayacak ilk ekran giriş yap ekranı olacaktır.

✎ Bir sonraki modül için gereksinim tanımları yapıldı Sprint-3 Olutulacaktır. @ Mürref Selçuk Özdemir

✎ Örnek bir Class , Use-Case ve Er Diyagramı çizilecektir. @ Mürref Selçuk Özdemir