

## Projet Final Docker : virtualisation et conteneurisation

Projet de Tanguy Vuillemin-Classe 47

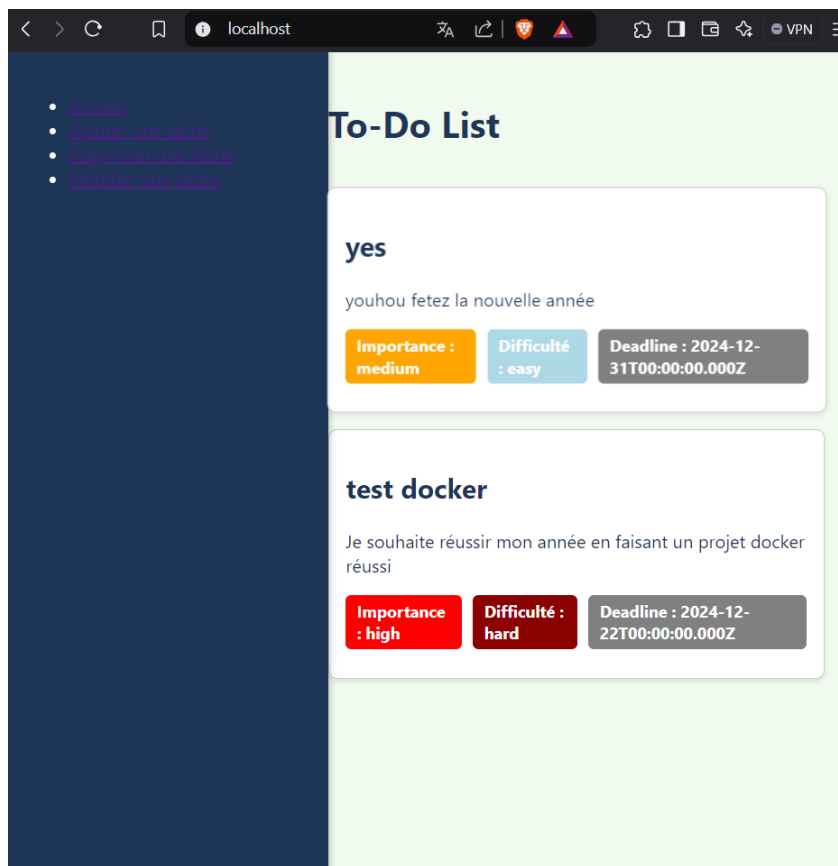
Lien GitHub du projet : <https://github.com/MTGBV/projetDocker.git>  
[git@github.com:MTGBV/projetDocker.git](mailto:git@github.com:MTGBV/projetDocker.git)

### Réalisation du projet :

Ce projet est une to-do list qui permet d'ajouter des tâches, les modifier et les supprimer à l'aide d'une database et de Docker. Également, il est possible de visualiser les taches dans l'accueil.

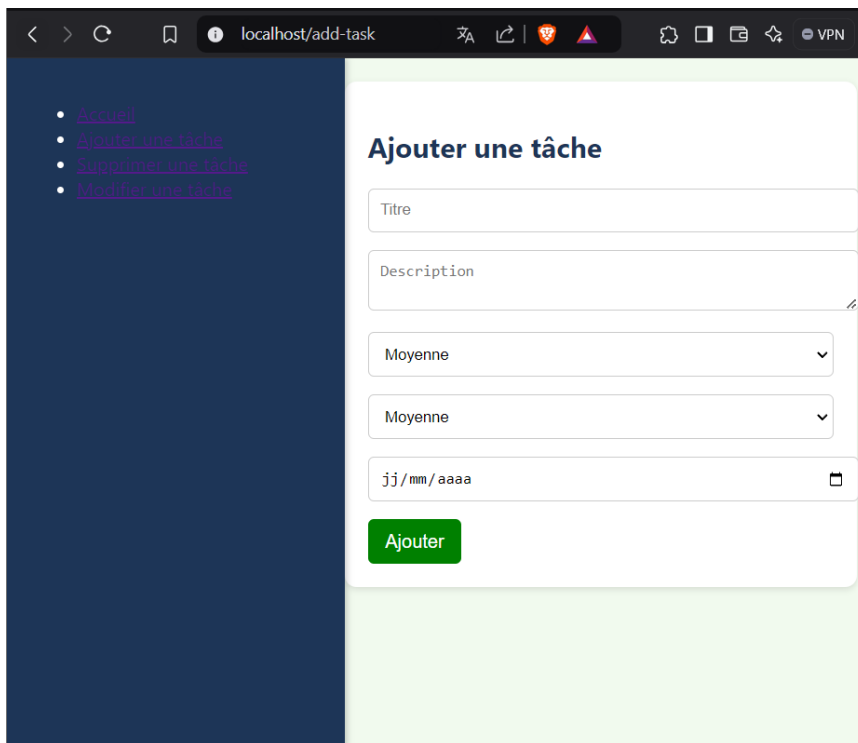
Voici des screens pour chaque page :

### **Accueil du projet :**



Accessible dans le localhost ou en cliquant sur Accueil

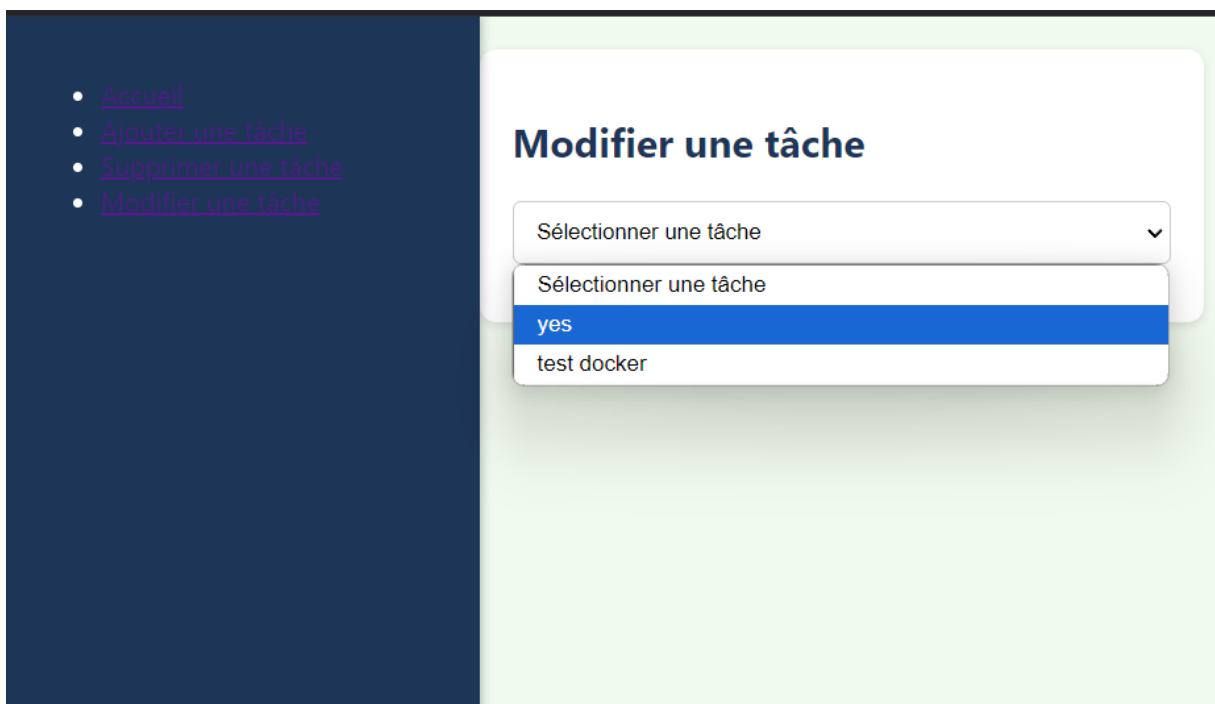
## Page pour ajouter une tâche :



The screenshot shows a web browser at the URL `localhost/add-task`. The page has a dark blue sidebar on the left with a list of links: [Accueil](#), [Ajouter une tâche](#), [Supprimer une tâche](#), and [Modifier une tâche](#). The main content area is white and titled 'Ajouter une tâche'. It contains a form with the following fields: 'Titre' (text input), 'Description' (text input), two 'Moyenne' dropdown menus, and a date input field with the placeholder 'jj/mm/aaaa'. A green 'Ajouter' button is at the bottom of the form.

Accessible en cliquant sur ajouter une tâche ou en rentrant l'url `localhost/add-task`

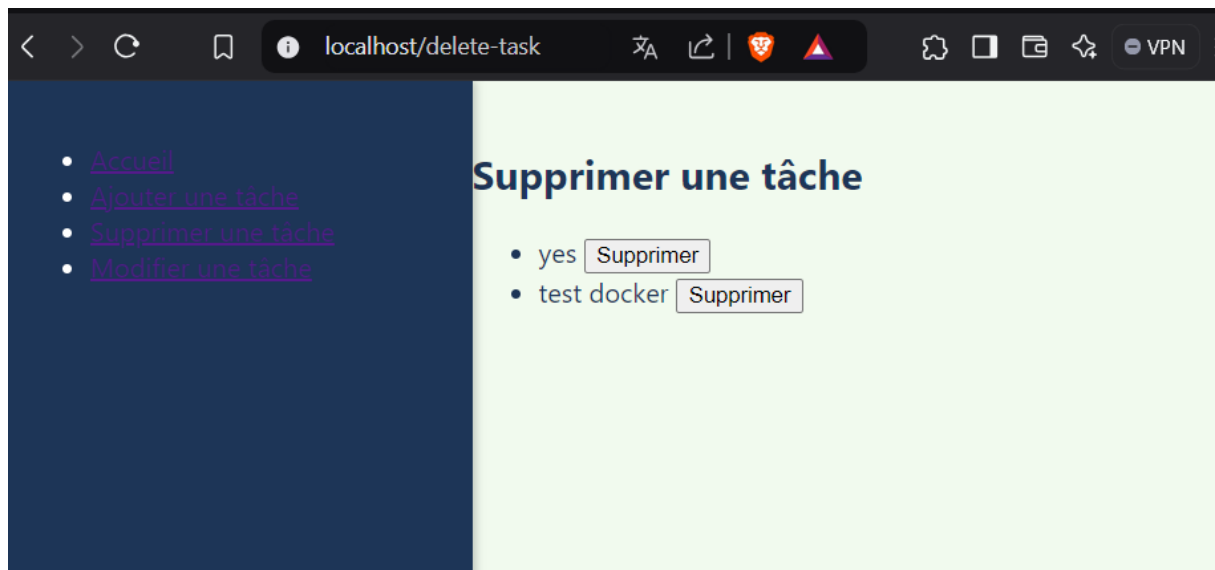
## Page pour modifier une tâche :



The screenshot shows the 'Modifier une tâche' page. The sidebar is identical to the previous page. The main content area is white and titled 'Modifier une tâche'. It features a dropdown menu labeled 'Sélectionner une tâche' with a downward arrow. The dropdown is open, showing three options: 'Sélectionner une tâche', 'yes' (highlighted in blue), and 'test docker'.

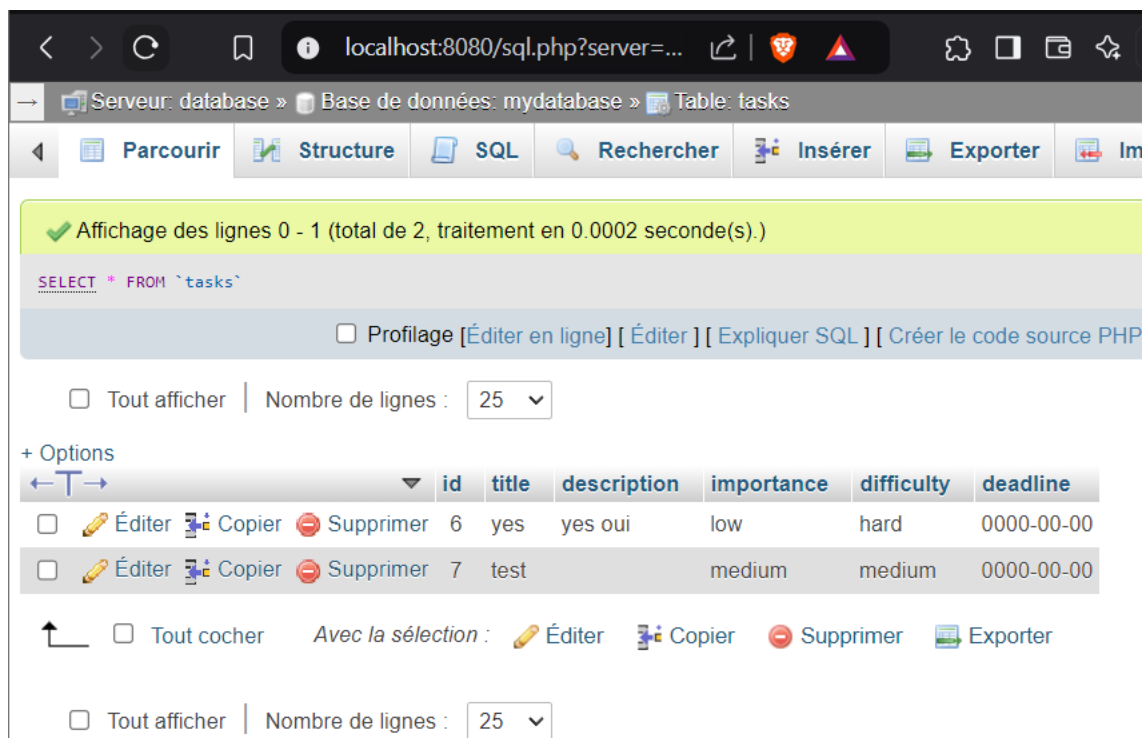
Cette page permet de choisir une tâche puis de la modifier comme quand on ajoute une tâche. Elle est également accessible via l'url `localhost/edit-task`

## Page pour supprimer une tâche :



C'est une page très simple pour supprimer efficacement une tâche et elle est accessible via l'URL `localhost/delete-task` ou bien sûr en cliquant sur Supprimer une tâche.

## Voici également la page où se trouve ma database accessible sur le localhost :8080



J'ai particulièrement apprécié réaliser un projet libre sur Docker, cependant après de nombreuses tentatives je n'ai pas réussi à mettre en place un système pour que les données sont mises à jour automatiquement sur la page Accueil après avoir modifier/supprimer une tâche.