

# CoronaTest

Este é o aplicativo CoronaTest, cujo objetivo principal é fazer cadastros de: Testes/Internações, Pacientes, Médicos e Vacinações, relacionados ao Conavírus. Estes campos abaixo para preencher são para fazer buscas nos quatro principais cadastros.

Home

File Options About

CoronaTest

Nome do Paciente

Nome do Médico

Código da Internação

Número do Quarto

Tipo de Vírus

Vírus

Sintomas

Sintomas

Especialidades Médicas

Especialidades

Vacina

Vacinas

Código da Vacinação 1

Código da Vacinação 2

Testes/Internações

Pacientes

Médicos

Vacinações

Buscar

Adicionar

Editar

Deletar

Excell

## 1) ETAPAS DE CADASTROS:

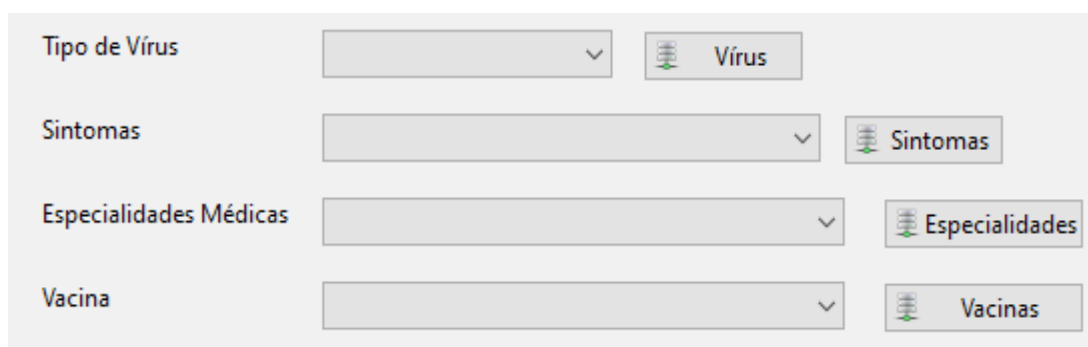
1º)Cadastrar Vírus, Sintomas, Especialidades Médicas e Vacinas, por causa dos motivos seguintes: os primeiro e segundo para o cadastro de Internação/Teste; já o terceiro para os dados de Médicos; e o quarto, de Vacinações.

2º)Cadastrar Médicos e Pacientes, pois estes dois serão adicionados nos cadastros futuros de Teste/Internação e Vacinação. Também as Especialidades estão inseridas para finalizar os cadastros de Médicos.

3º)Cadastrar Testes/Internações e Vacinações, pois os dados inseridos anteriormente de Médicos, Pacientes, Vírus, Sintomas, Especialidades Médicas e Vacinas.

## 2) APRESENTAÇÃO:

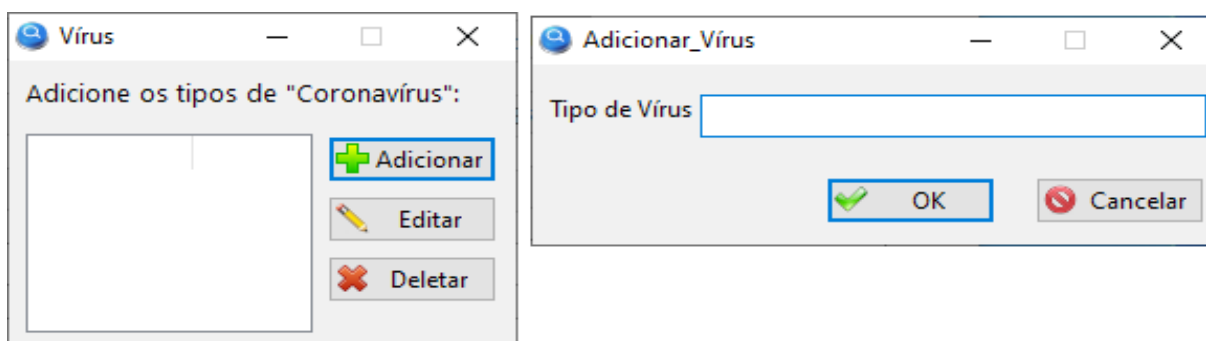
Os campos de Tipo de Vírus, Sintomas, Especialidades Médicas e Vacina possuem aba centralizada para escolher os dados cadastrados e botões à direita para edição de dados.



O formulário apresenta quatro linhas de entrada:

- Tipo de Vírus:** Um menu suspenso com uma seta para baixo e um botão "Vírus" à direita com um ícone de árvore.
- Sintomas:** Um menu suspenso com uma seta para baixo e um botão "Sintomas" à direita com um ícone de árvore.
- Especialidades Médicas:** Um menu suspenso com uma seta para baixo e um botão "Especialidades" à direita com um ícone de árvore.
- Vacina:** Um menu suspenso com uma seta para baixo e um botão "Vacinas" à direita com um ícone de árvore.

No caso de cadastro de Vírus, há a tabela para Adicionar, Editar e Excluir os dados. E também campo para adicionar e editar vírus.



Dois exemplos de janelas de diálogo:

- Vírus:** Uma janela com o título "Vírus" e o texto "Adicione os tipos de 'Coronavírus':". Abaixo há uma área vazia para a tabela. À direita, há três botões: "Adicionar" (com ícone de plus verde), "Editar" (com ícone de lápis amarelo) e "Deletar" (com ícone de X vermelho).
- Adicionar\_Vírus:** Uma janela com o título "Adicionar\_Vírus" e um campo de texto "Tipo de Vírus". Abaixo, há dois botões: "OK" (com ícone de checkmark verde) e "Cancelar" (com ícone de X vermelho).

No caso de Sintomas, Especialidades Médicas e Vacinas são semelhantes ao de Vírus.

Especialização

Adicione as "Especialidades Médicas":

+ Adicionar

✎ Editar

✖ Deletar

add\_especializacao

Especialidades Médicas:

✓ OK ✖ Cancelar

Vacina

Adicione os nomes das "Vacinas":

+ Adicionar

✎ Editar

✖ Deletar

Adicionar\_Vacina

Código

Nome da Vacina

✓ OK ✖ Cancelar

Sintomas

Adicione os tipos de "Sintomas":

+ Adicionar

✎ Editar

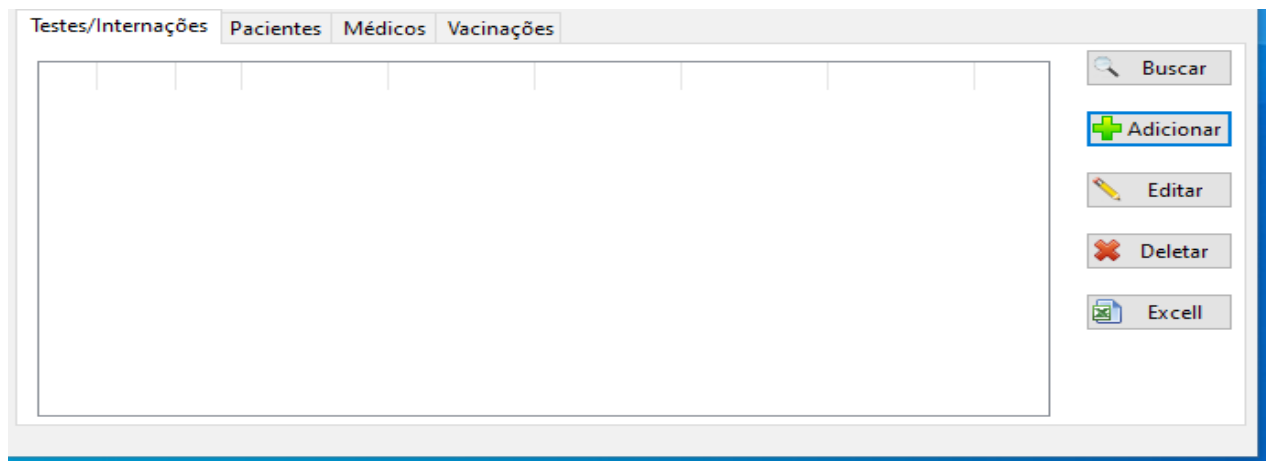
✖ Deletar

Adicionar\_Sintomas

Tipo de Sintomas

✓ OK ✖ Cancelar

A tabela de Testes/Internações a seguir serve para resultados de busca, podendo executar as ações seguintes: Buscar, Adicionar, Editar, Deletar, Editar e exportar para o Excell. Já o formulário seguinte, serve para Adicionar e Editar cadastros.



Internacao\_e\_Consulta

## CoronaTest

Código

Nome do Paciente

Tipo de Vírus

Sintomas

Nº. do Quarto

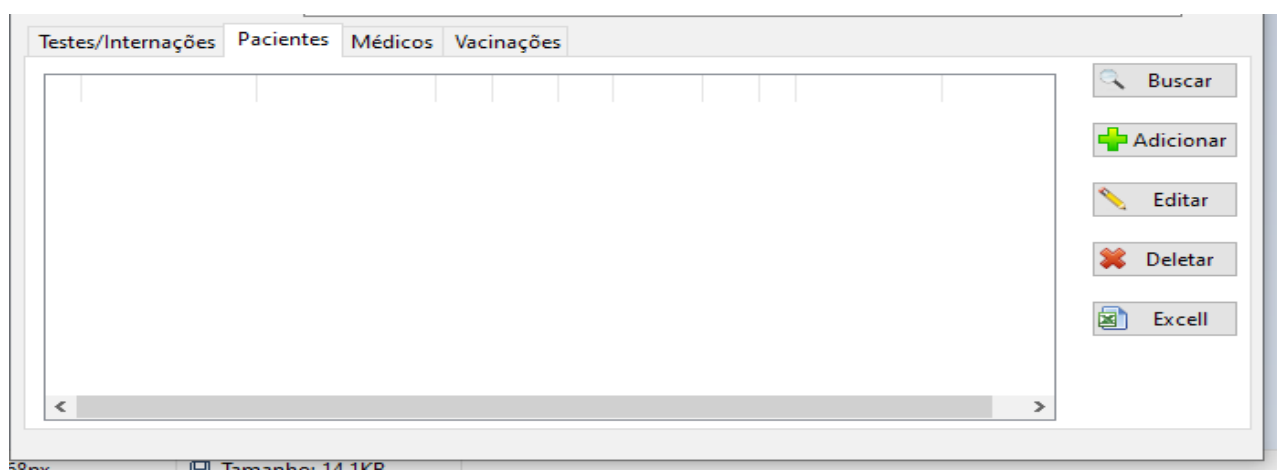
Data e Hora


Nome do Médico

Especialização

Nos casos de Pacientes, Médicos e Consultas são semelhantes ao de Testes/Internações

Pacientes:



pacientes

CoronaTest

3 X 4

Matrícula:

Cartão SUS:  Foto do Cartão SUS:


Nome:  Data de Nascimento:


RG:  Foto do RG:  CPF:  Foto do CPF:

Endereço:

CEP:  Comprovante de Residência:

Telefone:  Celular:  WhatsApp:

 Salvar

 Fechar

Testes/Internações

Pacientes

Médicos

Vacinações

Buscar

Adicionar

Editar

Deletar

Excell

medicos

# CoronaTest

3 X 4

Matrícula:

CRM:  Foto do CRM:

Nome:  Data de Nascimento:

RG:  Foto do RG:  CPF:  Foto do CPF:

Especialização:  Salário:  C.H. Semanal:

Endereço:

CEP:  Comprovante de Residência:

Telefone:  Celular:  WhatsApp:

## Vacinações:

Testes/Internações Pacientes Médicos **Vacinações**

Buscar

Adicionar

Editar

Deletar

Excell

Vacinação

— □ ×

# CoronaTest

Nome do Paciente:

## 1ª DOSE

Código da Vacinação:

Código da Vacina:

Data da Vacinação:

Nome do Médico:

## 2ª DOSE


Código da Vacinação:


Código da Vacina:

Data Ideal de Vacina:

Data da Vacinação:

Nome do Médico:

 Salvar

 Fechar