

UAS Big Project
WEB TUGAS AKHIR SIWIKODE
WEB 1 Kelompok 3



Disusun oleh kelas 3TI01 :

Faris Ar Rasyid A.P.Kom (0110219058)

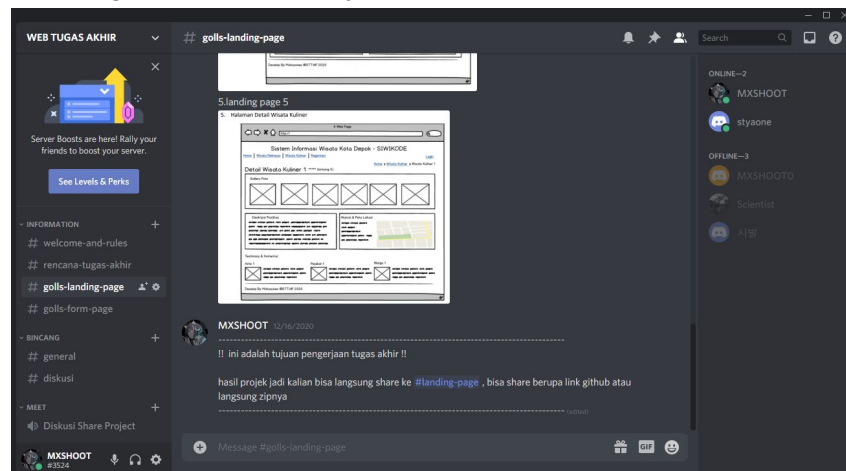
Abdul Fattah Ismail (0110219061)

Ahmad Ginanjar (0110219059)

Roni Setiawan (0110219074)

TEKNIK INFORMATIKA
SEKOLAH TINGGI TEKNOLOGI TERPADU NURUL FIKRI
DEPOK, 28 Januari 2021

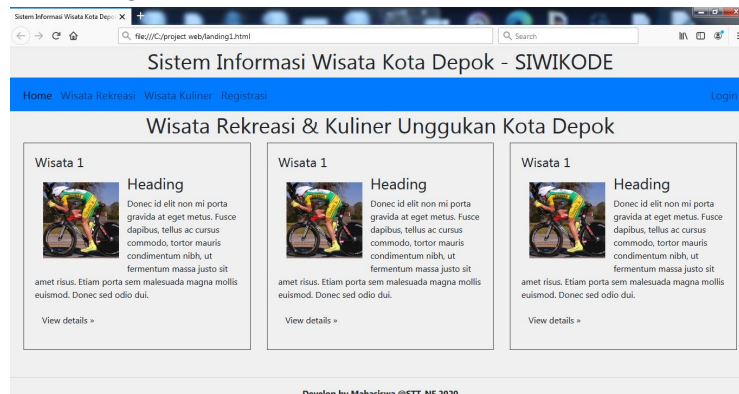
Sebelum pembuatan Tugas Akhir Web 1 kami membagi terlebih dahulu tugas-tugas dengan aplikasi Discord sebagai forum diskusinya



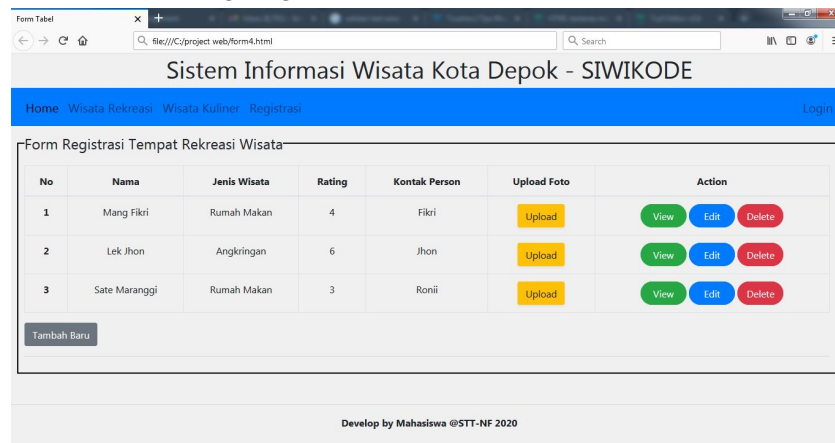
Gambar 1.1 (group diskusi dan pengerjaan tugas)

kami membagi masing-masing satu job yaitu page content dan page forum, masing-masing mengerjakan dan dikumpulkan ke dalam discord tersebut.

lalu tahap pengumpulan tugas



(Landing page dibuat oleh Abdul Fattah Ismail)



(table dibuat oleh Roni Setiawan)

(form dibuat oleh ahmad ginanjar)

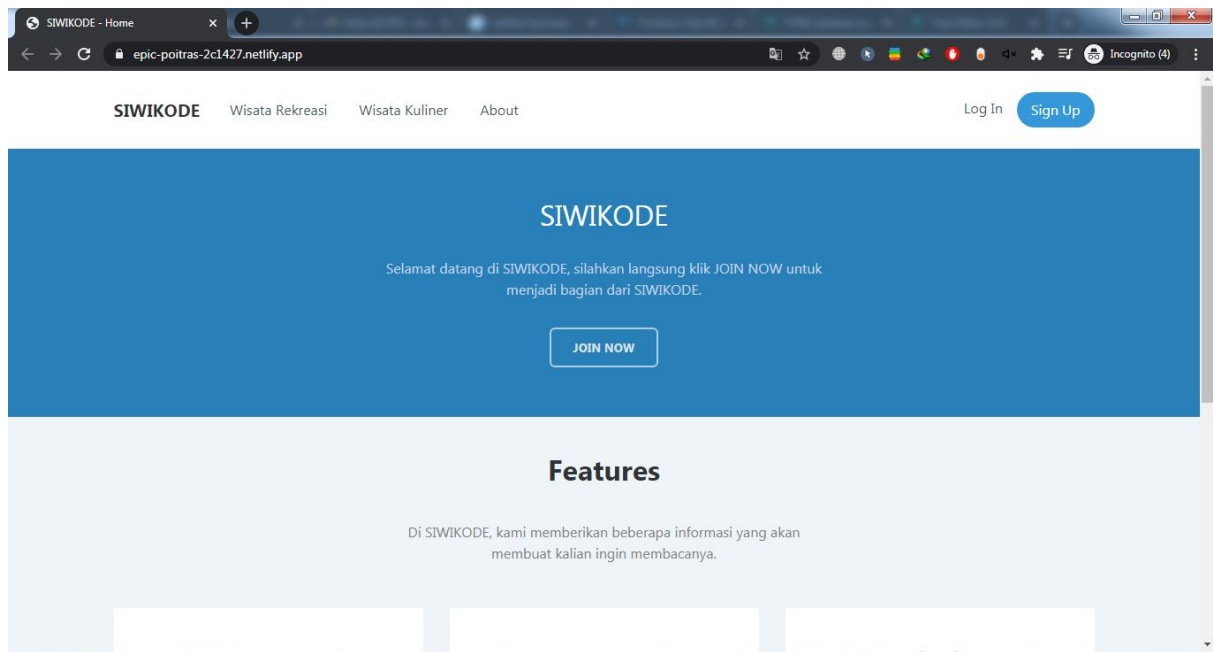
setelah sudah pengumpulan data tersebut lalu digabungkan menjadi satu dan ditambahkan css menggunakan bootstrap 4.5. dalam pembuatan css tersebut kami dapat bantuan dari bootstrap studio sebagai mempermudah dalam penyusunan css tersebut.

gambar bootstrap studio

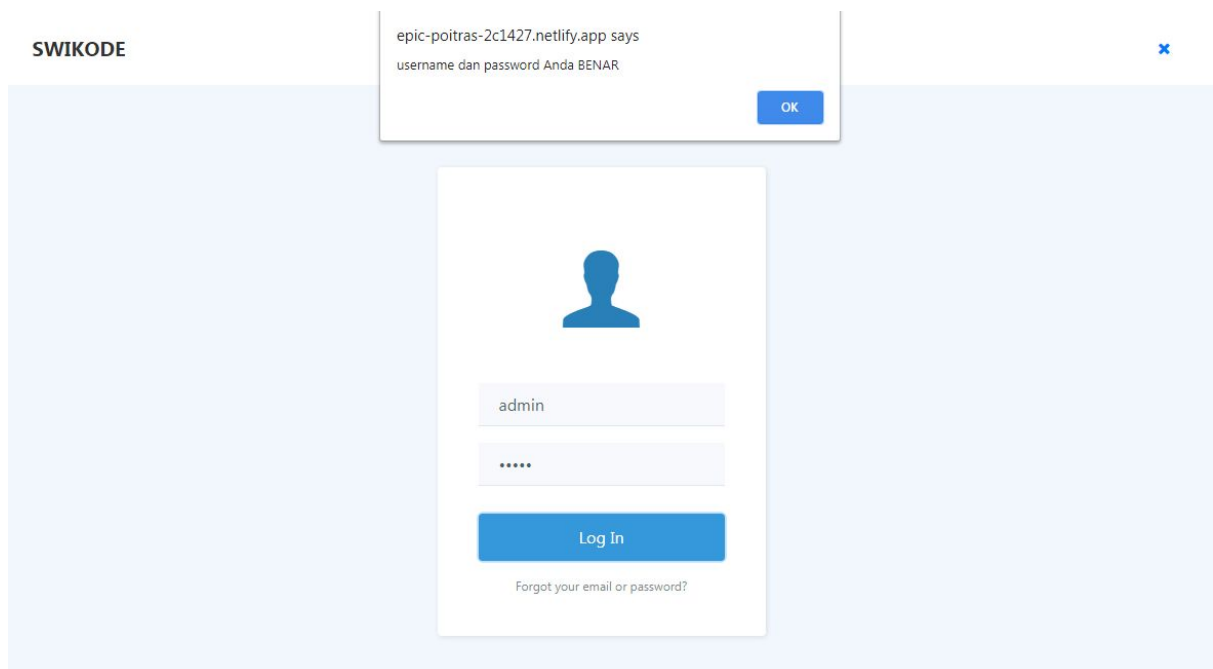
setelah selesai di export, faris bertugas untuk menyesuaikan gabungan dari hasil team

(Hasil penggabungan dalam bentuk code)

setelah itu setelah Tugas hasil tersebut dideploy di akun github Faris dan dimasukkan ke dalam hostingan



(<https://epic-poitras-2c1427.netlify.app/>)



sudah tersedia validasi login dengan username admin dan password admin, jika diluar itu akan muncul popup username atau password salah.

Form Registrasi Tempat Wisata Rekreasi

ID	Nama	Jenis Wisata	Rate	Kontak Person	Upload	
1	Mang	Wisata Rekreasi ▼	4	Fikri	Upload	✕ Save Delete
2	Lek Jhon	Wisata Rekreasi	4	Jhon	Upload	Update Delete
3	Sate Maranggi	Wisata Rekreasi	4	Ronii	Upload	Update Delete
	<input type="text"/>	<input type="text" value="▼"/>	<input type="text"/>	<input type="text"/>	<input type="text"/>	Create

alasan kami membuat kurang dalam design kurang penggunaan css disini dikarenakan kami masih bingung jika update atau input file tanpa menggunakan database, kalau ada akan seperti gambar diatas ini. jika ingin diubah akan sulit lagi dikarenakan kode tersebut kami masih belum begitu paham.

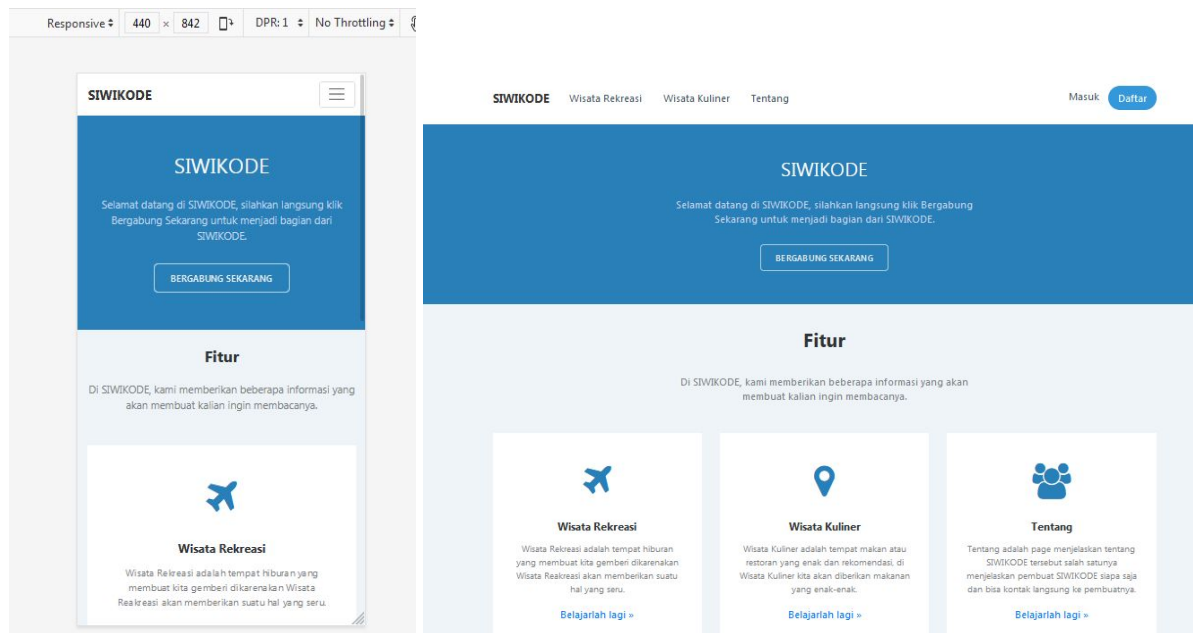
```
var crudApp = new function () {
    // An array of JSON objects with values.
    this.myBooks = [
        { ID: '1', Nama: 'Mang Fikri', Jenis_Wisata: 'Wisata Kuliner' },
        { ID: '2', Nama: 'Lek Jhon', Jenis_Wisata: 'Wisata Kuliner' },
        { ID: '3', Nama: 'Sate Maranggi', Jenis_Wisata: 'Wisata Kuliner' }
    ]

    this.category = ['Wisata Rekreasi', 'Wisata Kuliner'];
    this.col = [];

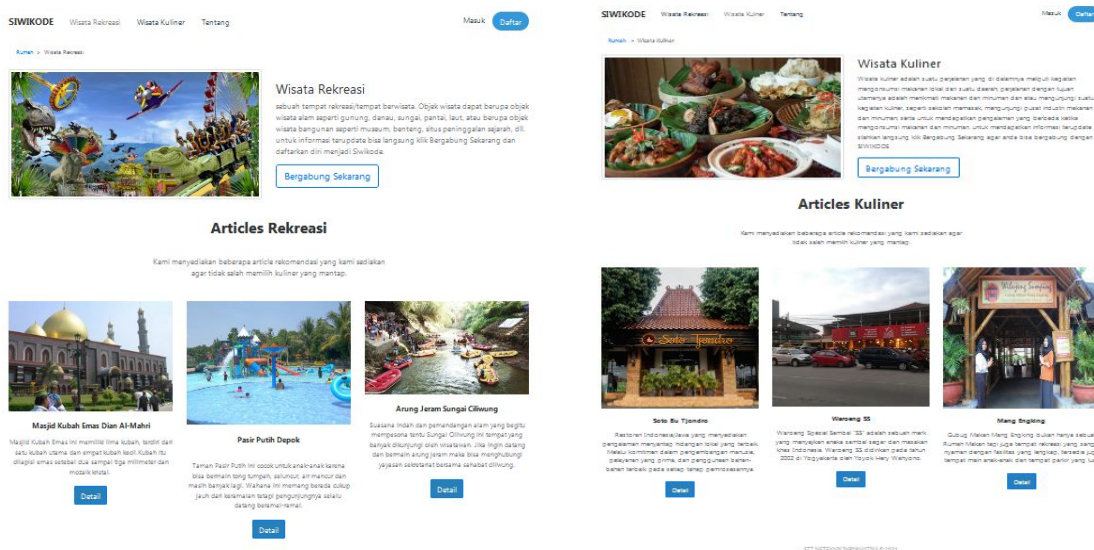
    this.createTable = function () {
        // Extract value for table header.
        for (var i = 0; i < this.myBooks.length; i++) {
            for (var key in this.myBooks[i]) {
                if (this.col.indexOf(key) === -1) {
                    this.col.push(key);
                }
            }
        }
    }
}
```

gambar (gambar singkat bentuk code crud table)

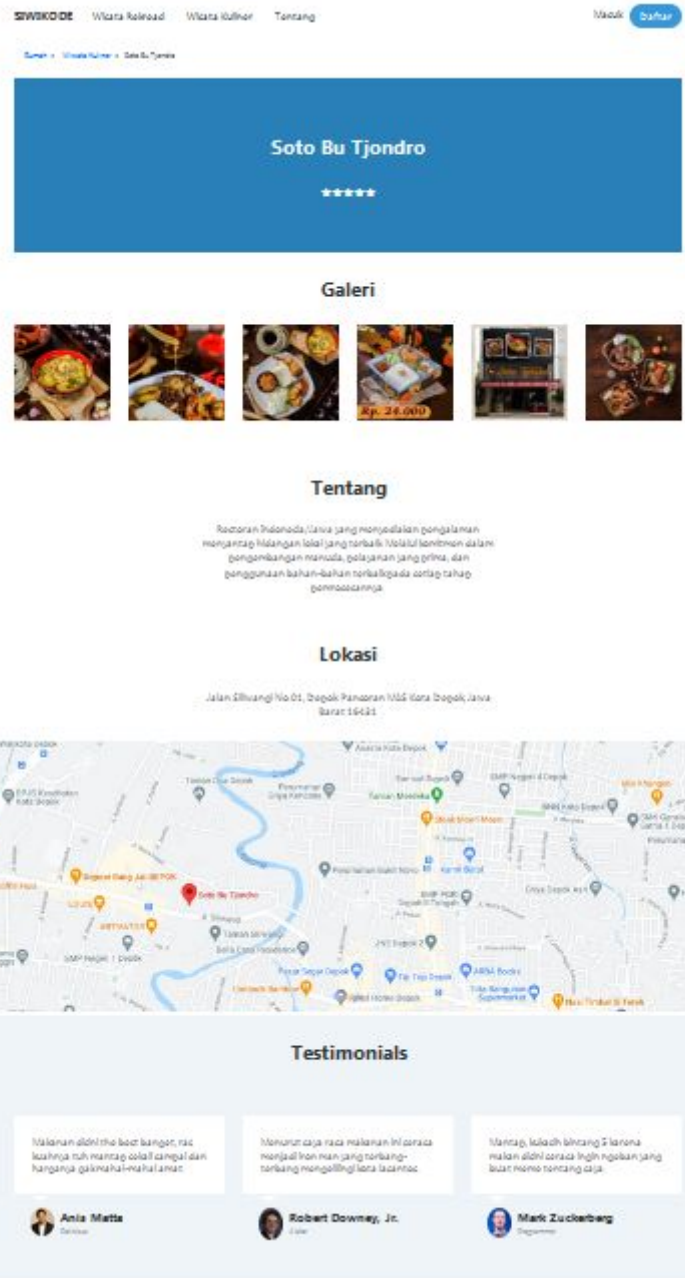
Hasil Project Keseluruhan



Sudah Responsif dan tampilan sudah lebih baik ditambah dengan icon dan bahasa yang sudah sesuai dengan tepat.




Untuk halaman konten sudah disesuaikan dengan gaya tampilan sederhana.



Halaman isi kontennya sudah terisi dengan tampilan sederhana dan responsif baik tampilan atau Map yang sudah sesuai dengan lokasi wisata. Galeri sengaja dibuat demikian dikarenakan kami ingin menampilkan langsung ke semua gambar, alasannya agar pengguna tidak perlu repot melihat satu persatu.

Kelompok

Anggota Developer web SWIKODE



STT NF TEKNIK INFORMATIKA © 2021

Tampilan Tentang sudah responsif dan sudah termasuk nama dan nim tiap anggota, alasan tidak ada gambar dikarenakan belum ada yang mengirimkan foto pribadi jadi tampilannya seperti di gambar tersebut.

Ini adalah tampilan Daftar, bahasa sudah disesuaikan dengan baik dan responsif, kami membuat Daftar akan masuk ke halaman 404 dengan alasan perlu menggunakan database untuk input nya jadi dibuat lah 404 yang bertujuan untuk memberitahu kalau halaman belum ada.




Halaman yang Anda cari tidak ditemukan.
Halaman Tersebut tidak ada dikarenakan data tidak atau tidak sesuai dengan program saat ini.

Kembali

ini adalah tampilan jika fitur yang disediakan memang tidak bisa diakses, jika di klik kembali akan pindah ke halaman awal yaitu halaman home atau rumah.

SWIKODE ✕



Lupa email atau kata sandi Anda?

Ini adalah tampilan login yang sudah responsif dan ada validasinya, jika salah akan

Username atau password yang Anda masukan SALAH

memberitahukan seperti berikut :

OK

akan kembali ke halaman login

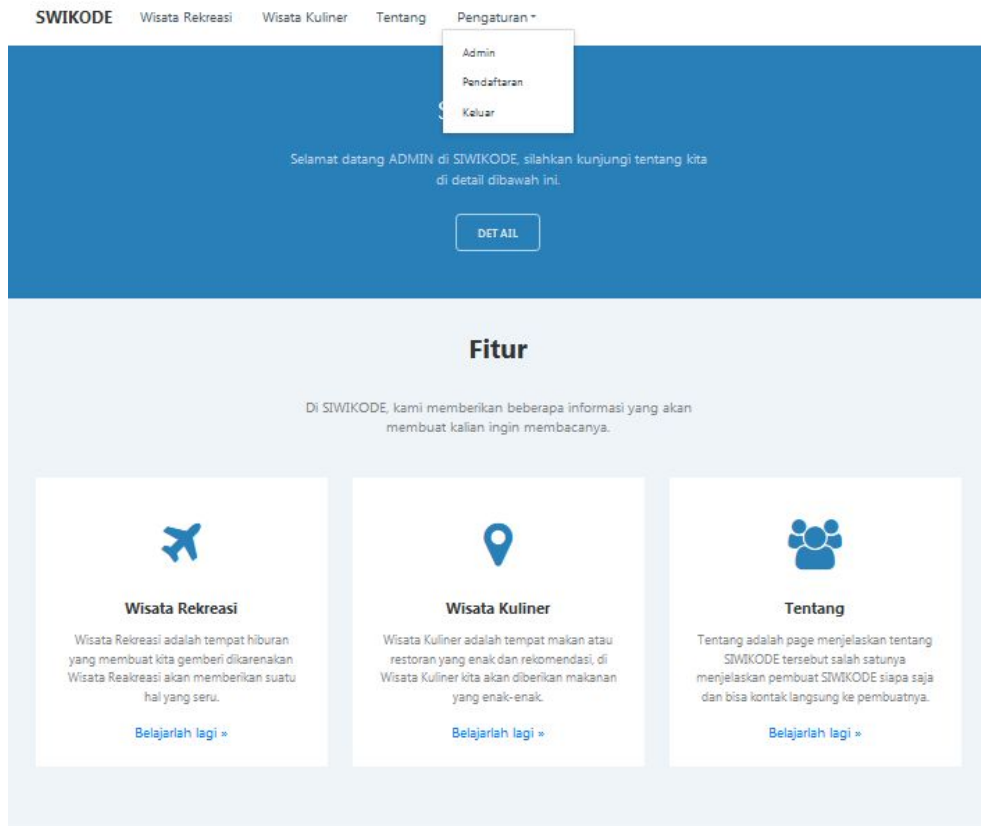
untuk username yang benar adalah admin dan password admin dan hasilnya akan keluar

username dan password Anda BENAR

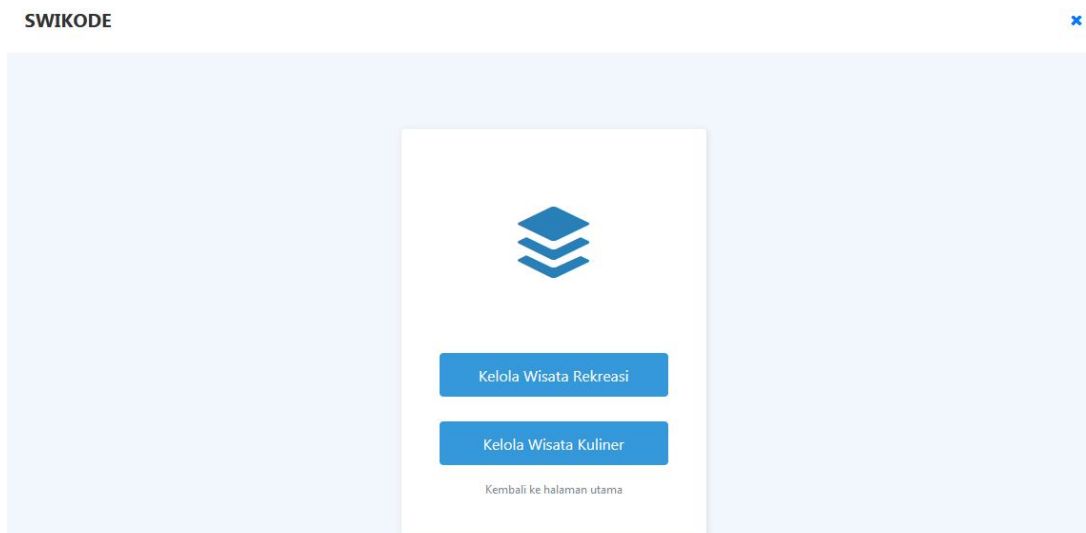
seperti berikut :

OK

lalu akan berpindah ke halaman admin.



ini adalah tampilan admin, yang membedakan adalah setting yang memiliki fitur admin, pendaftaran dan keluar. jika di klik Keluar akan dipindahkan ke halaman utama bukan admin.



ini adalah tampilan pilihan pengelolaannya nya yaitu ada kelola wisata rekreasi dan kuliner, untuk pendaftaran pun juga sama tampilannya hanya berbeda dibagian lokasi saat di klik button nya.

Form Registrasi Tempat Wisata Rekreasi

No	Nama	Jenis Wisata	Rating	Kontak Person	Upload Foto	Action
1	Abdul Somad	Masjid Kubah Emas	★★★★★	Abdul	Upload	View Edit Delete
2	Cristiano Ronaldo	Pasir Putih Depok	★★★★	Ronaldo	Upload	View Edit Delete
3	Windah Basudara	Arung Jeram Sungai Ciliwung	★★★★★	Windah	Upload	View Edit Delete

Tambah Baru

ini adalah tampilan pengelolaannya dan sudah responsif, bisa mengklik yang sudah tersedia. jika di klik upload akan muncul popup gambar sesuai testimoni di tempat jenis wisata lalu icon mata akan berpindah ke lokasi sesuai nama testimoni ada, lalu icon pensil nulis yang sebenarnya digunakan edit tapi tidak sepenuhnya berfungsi yang dimana akan dialihkan ke halaman 404, lalu ada tong sampah yang akan muncul notifikasi apakah setuju untuk menghapus jika tidak akan kembali ke tabel jika iya maka akan dialihkan ke halaman 404.

Form Registrasi Tempat Wisata Rekreasi

Nama Tempat Wisata :

Wisata

Jenis Wisata:

Pilih Wisata

Deskripsi Wisata :

deskripsi

Kontak Person :

person

No HP/Telepon :

telepon

Email :

Email Aktif

Email Akan Digunakan Untuk Menerima Notifikasi

Alamat Web :

https://

Alamat Lengkap:

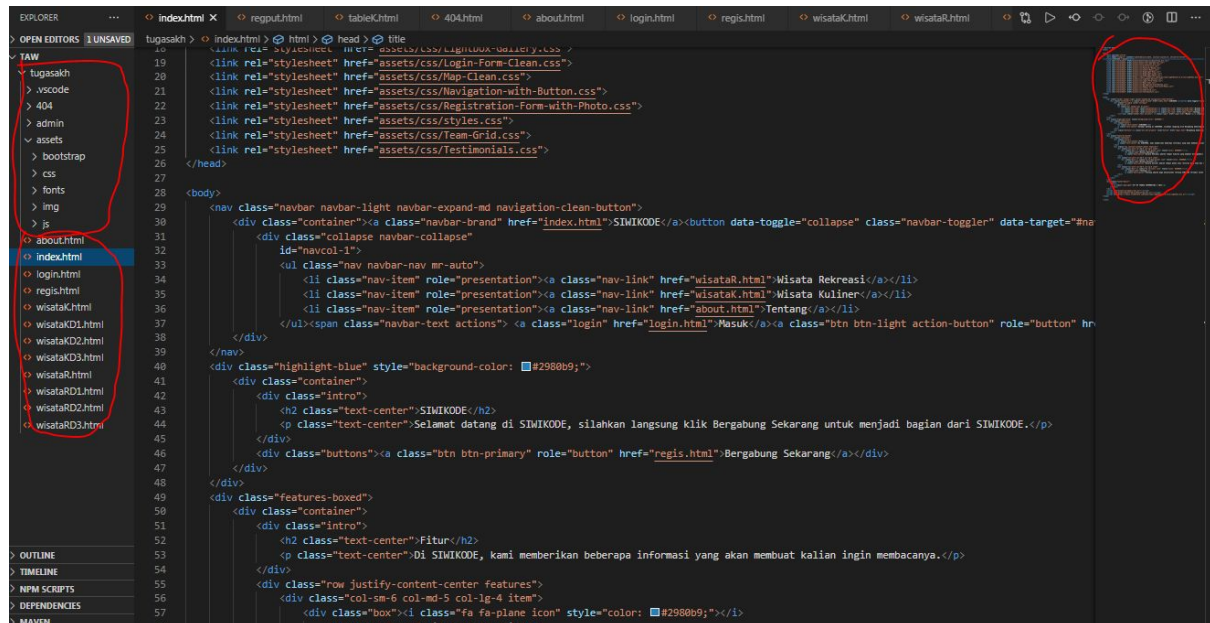
alamat

Latitude, Longitude :

Latitude

Daftar

Ini adalah tampilan Pendaftaran yang sudah responsif, jika klik batal akan berpindah ke halaman pemilihan pendaftaran jika sudah terisi tidak akan berpindah tapi akan tertulis di search datanya. alasan tidak ditampilkan karena tidak bisa mengirim ke table.

The image shows a VS Code editor interface. On the left, the Explorer sidebar displays a file tree for a project named 'TAW'. The tree includes folders like 'tasks', 'assets', 'bootstrap', 'css', 'fonts', 'img', and 'js'. Below these are several HTML files: 'about.html', 'index.html' (which is selected and highlighted in blue), 'login.html', 'regist.html', 'wisata.html', 'wisataD1.html', 'wisataD2.html', 'wisataD3.html', 'wisataR.html', 'wisataRD1.html', and 'wisataRD3.html'. The main editor area shows the code for 'index.html'. The code includes a head section with multiple CSS links, a navigation bar with a collapse button, a main content area with a welcome message and a 'Bergabung Sekarang' button, and a footer section with a 'Fitur' heading and a list of features. The code is well-structured and uses Bootstrap classes for styling.

Dalam pembuatan coding nya sudah bisa dikatakan rapi dan penataan aset sudah diatur sebaik mungkin agar pengguna dapat mengubah atau mengganti dengan mudah.

Website : <https://epic-poitras-2c1427.netlify.app/>
Github : <https://github.com/MXSHOOT/TugasAkhirWeb>
Username : admin
Password : admin