

UJIAN AKHIR SEMESTER
OBJECT ORIENTED PROGRAMING 2



Disusun oleh :

Nama : Maftuchati

Kelas : 4A

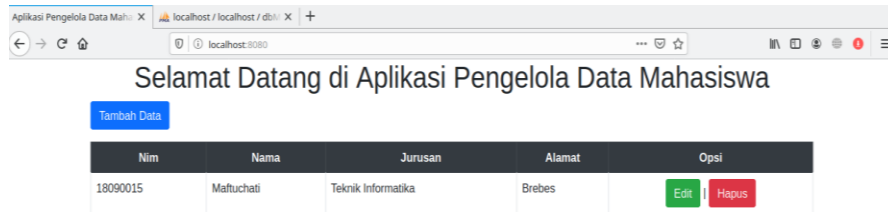
NIM : 18090015

POLITEKNIK HARAPAN BERSAMA KOTA TEGAL
TAHUN 2020

Penjelasan Desain Aplikasi Mahasiswa

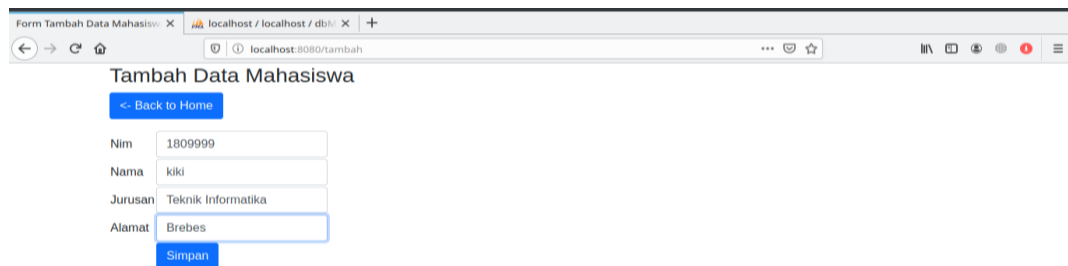
1. Tampilan awal

- ➔ tampilan pertama saat codingan di jalankan dan terdapat beberapa fitur diantaranya Tambah data , edit dan hapus



2. Fitur tambah data

- ➔ Disinih kita bisa menginputkan data dan akan tersimpan di database juga dengan isikan semua kolom kemudian klik button simpan .



3. Fitur edit

- ➔ Jika anda akan mengedit tekan tombol edit dan akan masuk ke halaman ini dan anda tinggal ubah .

Form Ubah Data Mahasiswa

localhost / localhost / db/ X +

localhost:8080/ubah/1809999

Ubah Data Mahasiswa

<- Back to Home

Nim 1809999

Nama kiki melia

Jurusan Teknik Informatika

Alamat Brebes

Simpan

- ➔ Setelah itu tampilan akan berubah seperti berikut

Aplikasi Pengelola Data Mahasiswa X

localhost / localhost / db/ X +

localhost:8080

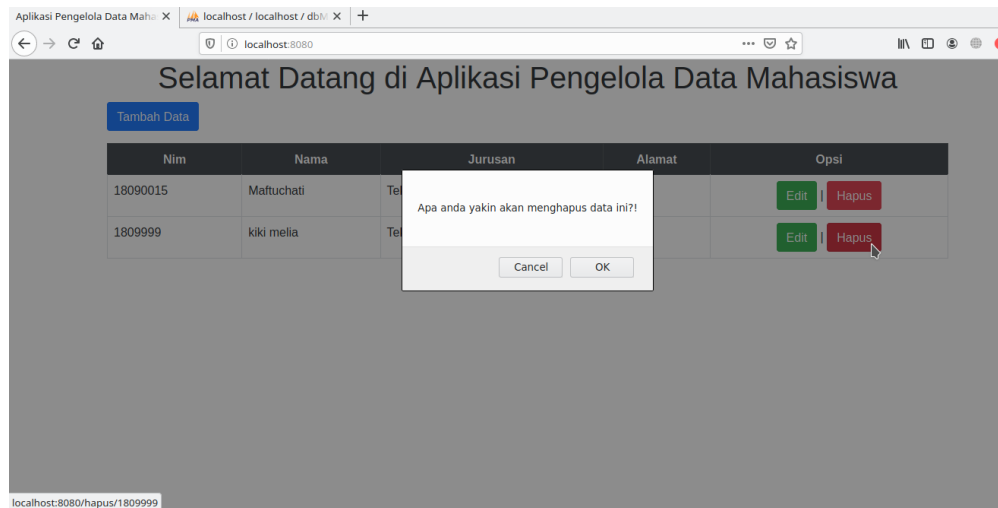
Selamat Datang di Aplikasi Pengelola Data Mahasiswa

Tambah Data

Nim	Nama	Jurusan	Alamat	Opsi
18090015	Maltuchati	Teknik Informatika	Brebes	<button>Edit</button> <button>Hapus</button>
1809999	kiki melia	Teknik Informatika	Brebes	<button>Edit</button> <button>Hapus</button>

4. Fitur hapus

➔ Jika anda ingin menghapus datanya anda tinggal tekan tombol hapus yang ada di opsi home dan akan menampilkan notifikasi seperti berikut dan tekan ok jika ingin di hapus .



➔ Dan ini lah tampilan akhir setelah anda menghapus datanya

