

Cucumber Report

31 août 2023, 12:30:19

Start : août 31, 12:30:02.724 PM

End : août 31, 12:30:14.207 PM

Duration : 11.483 s

Features

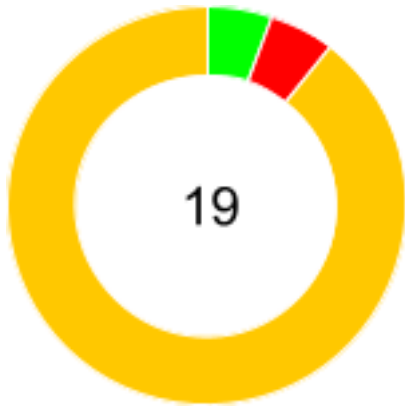
Scenarios

Steps

PASSED - 0
FAILED - 1
SKIPPED - 0

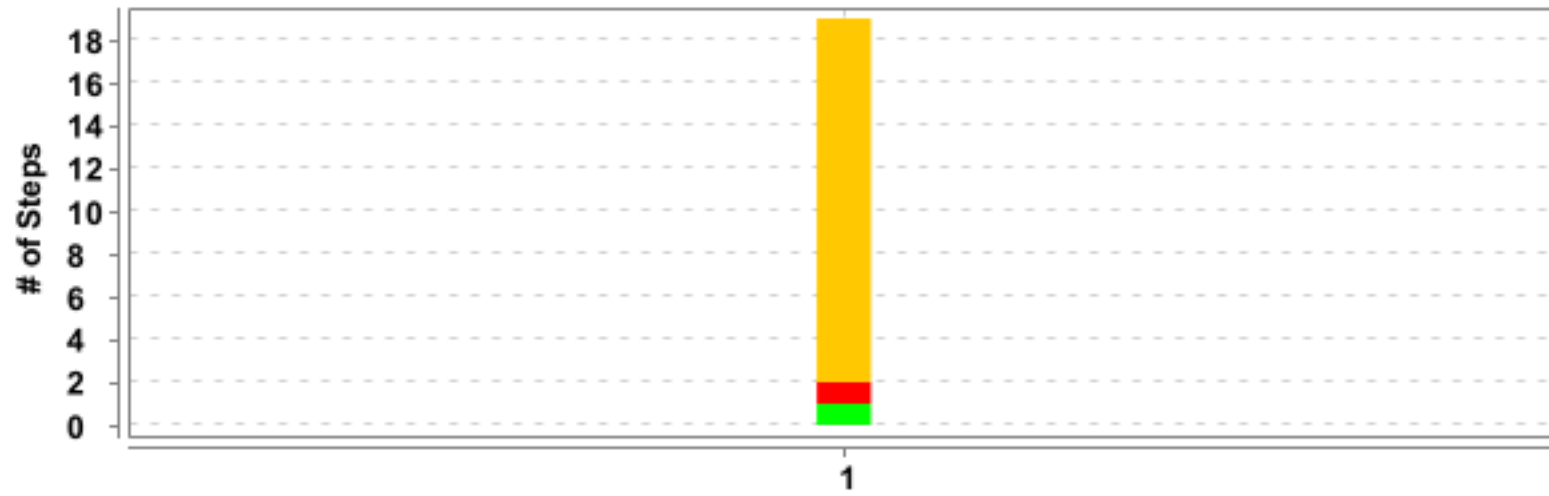
PASSED - 0
FAILED - 1
SKIPPED - 0

PASSED - 1
FAILED - 1
SKIPPED - 17




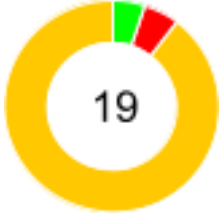


#	Feature Name	T	P	F	S	Duration
1	<u>crée un nouveau compte Amazon</u>	1	0	1	0	11.483 s

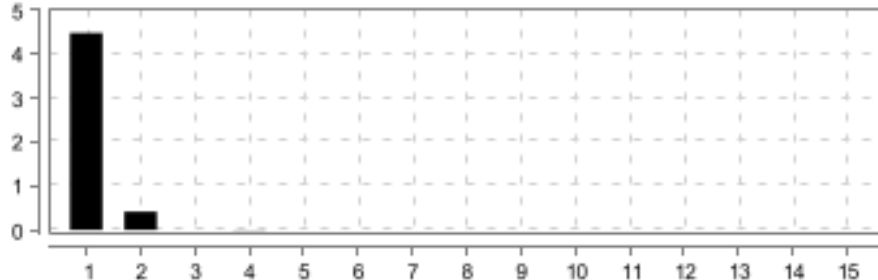
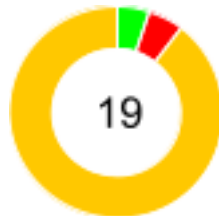


#	Feature Name	Scenario Name	T	P	F	S	Duration
1	<u>crée un nouveau compte Amazon</u>	<u>je crée un nouveau compte sur Amazon</u>	19	1	1	17	11.474 s

(F)- crée un nouveau compte Amazon

FAILED	DURATION - 11.483 s	Scenarios		Steps	
/ 12:30:02.724 PM // 12:30:14.207 PM /		Total - 1	1	Total - 19	19
		Pass - 0		Pass - 1	
		Fail - 1		Fail - 1	
		Skip - 0		Skip - 17	

(S)- je crée un nouveau compte sur Amazon

<div>FAILED</div> <div>DURATION - 11.474 s</div>		<div></div>	<div>Steps</div> <div>Total - 19</div> <div>Pass - 1</div> <div>Fail - 1</div> <div>Skip - 17</div>		<div></div>
<div>/ 12:30:02.733 PM // 12:30:14.207 PM /</div>					
<div>crée un nouveau compte Amazon</div>					
<div>@smoketest @Inscriptionamazon</div>					

#	Step / Hook Details	Status	Duration
1	Given I navigate on URL de AMAZON	PASSED	4.480 s
2	When I accept les cookies <pre>org.openqa.selenium.NoSuchElementException: no such element: Unable to locate element: {"method":"css selector","selector":"#sp\cc\accept"} (Session info: chrome=116.0.5845.140) For documentation on this error, please visit: http://seleniumhq.org/exceptions/no_such_element.html Build info: version: '3.141.0', revision: '2ecb7d9a', time: '2018-10-31T20:09:30' System info: host: 'DESKTOP-L0E4VPN', ip: '192.168.1.105', os.name: 'Windows 10', os.arch: 'amd64', os.version: '10.0', java.version: '17.0.7' Driver info: org.openqa.selenium.chrome.ChromeDriver Capabilities {acceptInsecureCerts: true, browserName: chrome, browserVersion: 116.0.5845.140, chrome: {chromedriverVersion: 116.0.5845.96 (1a3918166880..., userDataDir: C:\Users\Dell\AppData\Local..., fedcm:accounts: true, goog:chromeOptions: {debuggerAddress: localhost:59188}, javascriptEnabled: true, networkConnectionEnabled: false, pageLoadStrategy: normal, platform: WINDOWS, platformName: WINDOWS, proxy: Proxy(), setWindowRect: true, strictFileInteractability: false, timeouts: {implicit: 0, pageLoad: 300000, script: 30000}, unhandledPromptBehavior: dismiss and notify, webauthn:extension:credBlob: true, webauthn:extension:largeBlob: true, webauthn:extension:minPinLength: true, webauthn:extension:prf: true, webauthn:virtualAuthenticators: true} Session ID: 57171002846ee302d6155bed9326f0c9 *** Element info: {Using=id, value=sp-cc-accept} at java.base/jdk.internal.reflect.NativeConstructorAccessorImpl.newInstance0(Native Method) at java.base/jdk.internal.reflect.NativeConstructorAccessorImpl.newInstance(NativeConstructorAccessorImpl.java:77) at java.base/jdk.internal.reflect.DelegatingConstructorAccessorImpl.newInstance(DelegatingConstructorAccessorImpl.java:45) at java.base/java.lang.reflect.Constructor.newInstanceWithCaller(Constructor.java:499) at java.base/java.lang.reflect.Constructor.newInstance(Constructor.java:480) at org.openqa.selenium.remote.http.W3CHttpResponseCodec.createException(W3CHttpResponseCodec.java:187)</pre>	FAILED	0.418 s

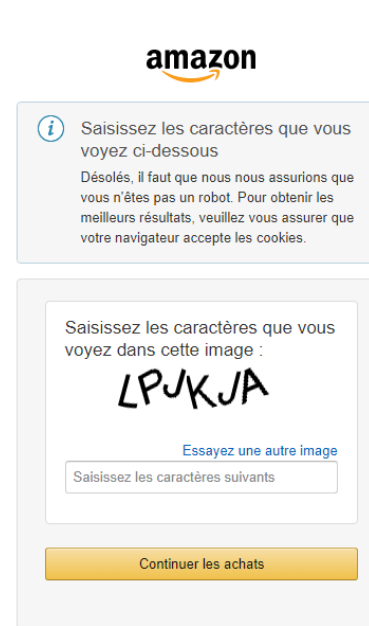
#	Step / Hook Details	Status	Duration
	<pre> at org.openqa.selenium.remote.http.W3CHttpResponseCodec.decode(W3CHttpResponseCodec.java:122) at org.openqa.selenium.remote.http.W3CHttpResponseCodec.decode(W3CHttpResponseCodec.java:49) at org.openqa.selenium.remote.HttpCommandExecutor.execute(HttpCommandExecutor.java:158) at org.openqa.selenium.remote.service.DriverCommandExecutor.execute(DriverCommandExecutor.java:83) at org.openqa.selenium.remote.RemoteWebDriver.execute(RemoteWebDriver.java:552) at org.openqa.selenium.remote.RemoteWebDriver.findElement(RemoteWebDriver.java:323) at org.openqa.selenium.remote.RemoteWebDriver.findElementById(RemoteWebDriver.java:372) at org.openqa.selenium.By\$ById.findElement(By.java:188) at org.openqa.selenium.remote.RemoteWebDriver.findElement(RemoteWebDriver.java:315) at org.openqa.selenium.support.pagefactory.DefaultElementLocator.findElement(DefaultElementLocator.java:69) at org.openqa.selenium.support.pagefactory.internal.LocatingElementHandler.invoke(LocatingElementHandler.java:38) at jdk.proxy2/jdk.proxy2.\$Proxy21.click(Unknown Source) at com.up2test.e2etest.automation.authentication.AuthenticationPage.clickAcceptCookies(AuthenticationPage.java:35) at com.up2test.e2etest.automation.inscriptionamazon.InscriptionAmazonStepDefinition.iAcceptLesCookies(InscriptionAmazonStepDefinition.java:35) at ?.I accept les cookies(file:///C:/Users/Dell/eclipse-workspace/frameworkautobdd/src/spec/features/inscriptionamazon/inscriptionamazon.feature:8) * Not displayable characters are replaced by '?'. </pre>		
3	And je clique au bouton Bonjour Identifiez-vous	SKIPPED	0.003 s
4	Then je Vérifier que le message "S'identifier" est s'affiche	SKIPPED	0.007 s
5	When je cliquer sur le bouton Crée votre compte Amazon	SKIPPED	0.000 s
6	Then je vérifie que le message " crée un compte " s'affiche	SKIPPED	0.001 s
7	When je saisie mon nom "Mohamed Mahdi Khlif"	SKIPPED	0.001 s
8	And je saisie mon adresse mail "k.mahdi.bat@outlook.com"	SKIPPED	0.001 s
9	And je saisie mon mot de passe "TestAutomatique@2023"	SKIPPED	0.001 s
10	And je saisie mon confirm mot de passe "TestAutomatique@2023"	SKIPPED	0.001 s
11	And je clique sur le bouton continuer	SKIPPED	0.001 s
12	Then je verifie que le message "Vérifier l'adresse e-mail" est s'affiche	SKIPPED	0.001 s
13	Given I navigate on URL de Outlook	SKIPPED	0.001 s
14	When je clique sur le bouton connexion	SKIPPED	0.000 s
15	And je saisie "k.mahdi.bat@outlook.com"	SKIPPED	0.002 s
16	And je clique sur le bouton suivant	SKIPPED	0.001 s
17	And Je saisie mon mot de passe outlook "M08897952"	SKIPPED	0.000 s
18	And je clique sur le bouton Se connecter	SKIPPED	0.003 s
19	And je clique sur le bouton non	SKIPPED	0.000 s
	AFTER - com.up2test.e2etest.automation.utils.Setup.embedScreenshot(io.cucumber.java.Scenario)	PASSED	0.552 s
	je crée un nouveau compte sur Amazon		

#	Step / Hook Details	Status	Duration
			

(Step) AFTER - com.up2test.e2etest.
automation.utils.Setup.
embedScreenshot(io.cucumber.java.
Scenario)

(S) je crée un nouveau compte sur
Amazon

(F) crée un nouveau compte Amazon



The screenshot shows the Amazon CAPTCHA verification interface. At the top is the Amazon logo. Below it is an information icon and text: "Saisissez les caractères que vous voyez ci-dessous". A disclaimer follows: "Désolés, il faut que nous nous assurons que vous n'êtes pas un robot. Pour obtenir les meilleurs résultats, veuillez vous assurer que votre navigateur accepte les cookies." The main area contains the instruction "Saisissez les caractères que vous voyez dans cette image :" followed by a CAPTCHA image showing the characters "LPJKJA". Below the image is a link "Essayez une autre image" and a text input field labeled "Saisissez les caractères suivants". At the bottom is a yellow button labeled "Continuer les achats".