


































Branches





Region	City	Branch Name	Total Sales	Gross Profit	Margin	
AFGHANISTAN			1,098 \$	0.33 \$	29.99%	▮▮▮
ALBANIA			529 \$	0.16 \$	29.99%	▮▮▮
ARGENTINA			1,337 \$	0.40 \$	30.00%	▮▮▮
ARMENIA			1,561 \$	0.47 \$	29.99%	▮▮▮
AUSTRALIA			225 \$	0.07 \$	29.99%	▮▮▮
AZERBAIJAN			571 \$	0.17 \$	29.99%	▮▮▮
BANGLADESH			211 \$	0.06 \$	30.00%	▮▮▮
BELARUS			664 \$	0.20 \$	29.99%	▮▮▮
BHUTAN			193 \$	0.06 \$	29.99%	▮▮▮
BRAZIL			6,105 \$	1.83 \$	29.99%	▮▮▮
BULGARIA			396 \$	0.12 \$	29.99%	▮▮▮
BURKINA FASO			139 \$	0.04 \$	30.00%	▮▮▮
CAMEROON			852 \$	0.26 \$	30.00%	▮▮▮
CANADA			2,111 \$	0.63 \$	29.99%	▮▮▮
CHINA			27,998 \$	8.40 \$	29.99%	▮▮▮
COLOMBIA			2,310 \$	0.69 \$	30.00%	▮▮▮
COMOROS			562 \$	0.17 \$	29.99%	▮▮▮
COSTA RICA			711 \$	0.21 \$	29.99%	▮▮▮
CROATIA			435 \$	0.13 \$	30.00%	▮▮▮
CUBA			377 \$	0.11 \$	29.99%	▮▮▮
CYPRUS			262 \$	0.08 \$	29.99%	▮▮▮
CZECH REPUBLIC			2,568 \$	0.77 \$	29.99%	▮▮▮
DEMOCRATIC REPUBLIC OF THE CONGO			248 \$	0.07 \$	30.00%	▮▮▮
DENMARK			128 \$	0.04 \$	29.99%	▮▮▮

Top 5 Branches by TotalSales



Region	City	Branch Name	Total Sales	Gross Profit	Margin	
DOMINICAN REPUBLIC			399 \$	0.12 \$	29.99%	
ECUADOR			199 \$	0.06 \$	30.00%	
EGYPT			103 \$	0.03 \$	29.99%	
EQUATORIAL GUINEA			191 \$	0.06 \$	29.99%	
ESTONIA			160 \$	0.05 \$	30.00%	
ETHIOPIA			265 \$	0.08 \$	29.98%	
FINLAND			640 \$	0.19 \$	30.00%	
FRANCE			4,882 \$	1.46 \$	29.99%	
FRENCH POLYNESIA			190 \$	0.06 \$	30.00%	
GEORGIA			136 \$	0.04 \$	29.99%	
GERMANY			280 \$	0.08 \$	30.00%	
GHANA			99 \$	0.03 \$	30.01%	
GREECE			1,936 \$	0.58 \$	30.00%	
GUATEMALA			1,170 \$	0.35 \$	29.99%	
GUINEA			252 \$	0.08 \$	30.00%	
HAITI			502 \$	0.15 \$	30.00%	
HONDURAS			486 \$	0.15 \$	29.99%	
HUNGARY			426 \$	0.13 \$	30.00%	
INDONESIA			19,816 \$	5.94 \$	29.99%	
IRAN			1,485 \$	0.45 \$	30.00%	
IRELAND			559 \$	0.17 \$	29.99%	
ISRAEL			160 \$	0.05 \$	29.99%	
IVORY COAST			70 \$	0.02 \$	30.00%	
JAPAN			2,102 \$	0.63 \$	29.99%	
KAZAKHSTAN			151 \$	0.05 \$	30.01%	
KENYA			628 \$	0.19 \$	30.00%	
KIRIBATI			209 \$	0.06 \$	30.00%	
KOSOVO			147 \$	0.04 \$	29.99%	
KYRGYZSTAN			120 \$	0.04 \$	30.00%	
LATVIA			92 \$	0.03 \$	29.99%	

Region	City	Branch Name	Total Sales	Gross Profit	Margin	
LESOTHO			128 \$	0.04 \$	29.99%	▬▬▬
LIBYA			143 \$	0.04 \$	30.00%	▬▬▬
LUXEMBOURG			118 \$	0.04 \$	29.99%	▬▬▬
MACEDONIA			191 \$	0.06 \$	29.99%	▬▬▬
MADAGASCAR			751 \$	0.23 \$	29.99%	▬▬▬
MALAYSIA			898 \$	0.27 \$	29.99%	▬▬▬
MALI			226 \$	0.07 \$	29.99%	▬▬▬
MALTA			179 \$	0.05 \$	29.99%	▬▬▬
MEXICO			1,215 \$	0.36 \$	29.99%	▬▬▬
MICRONESIA			229 \$	0.07 \$	29.99%	▬▬▬
MOLDOVA			332 \$	0.10 \$	30.00%	▬▬▬
MONGOLIA			471 \$	0.14 \$	30.00%	▬▬▬
MONTENEGRO			2 \$	0.00 \$	29.70%	▬▬▬
MOROCCO			278 \$	0.08 \$	29.99%	▬▬▬
MYANMAR			218 \$	0.07 \$	29.99%	▬▬▬
NAMIBIA			126 \$	0.04 \$	30.00%	▬▬▬
NEPAL			130 \$	0.04 \$	30.00%	▬▬▬
NETHERLANDS			404 \$	0.12 \$	29.99%	▬▬▬
NEW ZEALAND			597 \$	0.18 \$	30.00%	▬▬▬
NIGERIA			1,643 \$	0.49 \$	29.99%	▬▬▬
NORTH KOREA			129 \$	0.04 \$	30.00%	▬▬▬
NORWAY			801 \$	0.24 \$	29.99%	▬▬▬
PAKISTAN			628 \$	0.19 \$	29.99%	▬▬▬
PALESTINE			65 \$	0.02 \$	30.00%	▬▬▬
PANAMA			490 \$	0.15 \$	30.00%	▬▬▬
PARAGUAY			113 \$	0.03 \$	30.00%	▬▬▬
PERU			4,428 \$	1.33 \$	29.99%	▬▬▬
PHILIPPINES			6,385 \$	1.92 \$	30.00%	▬▬▬
POLAND			5,382 \$	1.61 \$	30.00%	▬▬▬
PORTUGAL			6,040 \$	1.81 \$	29.99%	▬▬▬
RUSSIA			10,493 \$	3.15 \$	30.00%	▬▬▬

Region	City	Branch Name	Total Sales	Gross Profit	Margin	
RWANDA			107 \$	0.03 \$	30.00%	
SAMOA			130 \$	0.04 \$	30.00%	
SERBIA			1,855 \$	0.56 \$	30.00%	
SIERRA LEONE			234 \$	0.07 \$	30.00%	
SLOVAKIA			148 \$	0.04 \$	29.97%	
SLOVENIA			589 \$	0.18 \$	30.00%	
SOUTH AFRICA			693 \$	0.21 \$	30.00%	
SOUTH KOREA			234 \$	0.07 \$	29.99%	
SPAIN			150 \$	0.04 \$	30.00%	
SWEDEN			3,993 \$	1.20 \$	30.00%	
SYRIA			628 \$	0.19 \$	29.99%	
TAIWAN			169 \$	0.05 \$	29.99%	
TAJIKISTAN			553 \$	0.17 \$	29.99%	
TANZANIA			557 \$	0.17 \$	29.99%	
THAILAND			1,195 \$	0.36 \$	29.99%	
TUNISIA			653 \$	0.20 \$	29.99%	
UGANDA			132 \$	0.04 \$	29.99%	
UKRAINE			2,033 \$	0.61 \$	29.99%	
UNITED KINGDOM			199 \$	0.06 \$	30.00%	
UNITED STATES OF AMERICA			5,098 \$	1.53 \$	30.00%	
UZBEKISTAN			121 \$	0.04 \$	30.00%	
VENEZUELA			173 \$	0.05 \$	30.00%	
VIETNAM			1,623 \$	0.49 \$	29.99%	
YEMEN			338 \$	0.10 \$	30.00%	

Top 5 Customers According to Total Sales

