

Accueil

Accès utilisateur (élèves)

scanner le visage

Accès admin (directeur)

Ajouter élève

Supprimer élève

Afficher élève

Ajouter crédit

Afficher crédit

Accès admin (directeur)

Prendre des photos de l'élève

Mise a jour des donné d'empreinte

Ajoute élève 1

Accueil

Accès utilisateur (élèves)

scanner le visage

Accès admin (directeur)

Ajouter élève

Supprimer élève

Afficher élève

Ajouter crédit

Afficher crédit

Accès admin (directeur)

Prendre des photos de l'élève

Mise a jour des donné d'empreinte

1- Ajout élève

?

Entrer le nom élève :

Cancel

OK

Ajoute élève 2

Accueil

Accès utilisateur (élèves)

scanner le visage

Accès admin (directeur)

Ajouter élève

Supprimer élève

Afficher élève

Ajouter crédit

Afficher crédit

Accès admin (directeur)

Prendre des photos de l'élève

Mise a jour des donné d'empreinte

2- Ajout élève

?

Entrer le prenom élève :

Cancel

OK

Ajoute élève 3

Accueil

Accès utilisateur (élèves)

scanner le visage

Accès admin (directeur)

Ajouter élève

Supprimer élève

Afficher élève

Ajouter crédit

Afficher crédit

Accès admin (directeur)

Prendre des photos de l'élève

Mise a jour des donn�� d'empreinte

3- Ajout ��l��ve

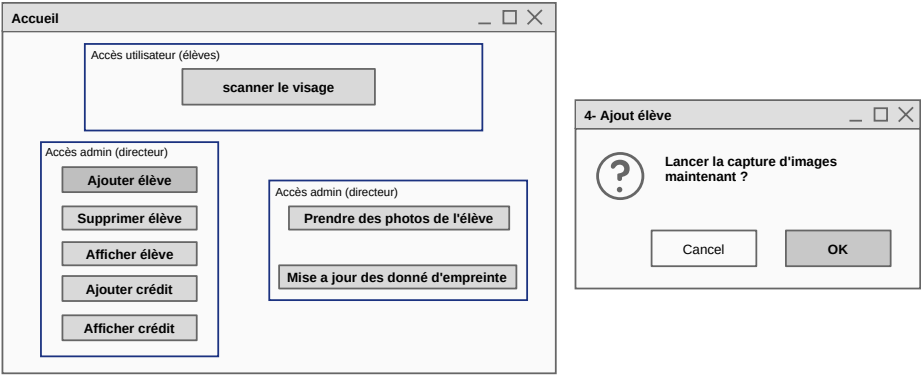
?

L'��l��ve [nom] [prenom] ajout�� ! id : [x]

Cancel

OK

Ajoute élève 4



supprimer élève 1

Accueil

Accès utilisateur (élèves)

scanner le visage

Accès admin (directeur)

Ajouter élève

Supprimer élève

Afficher élève

Ajouter crédit

Afficher crédit

Accès admin (directeur)

Prendre des photos de l'élève

Mise a jour des donné d'empreinte

1- Supprimer élève

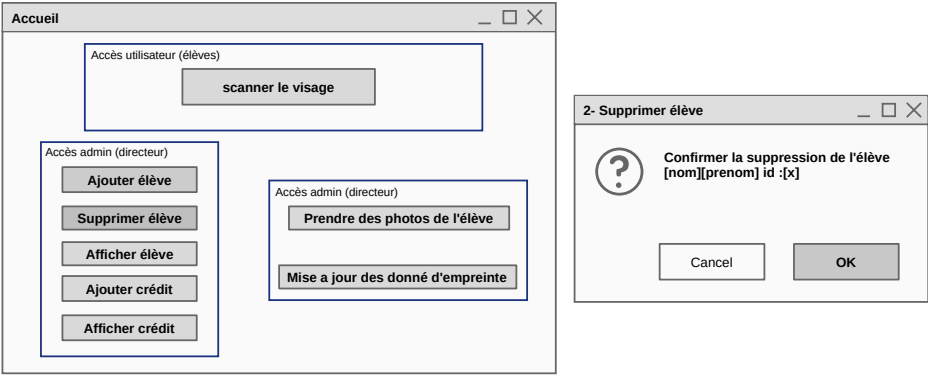
?

Entrer l'id de l'élève :

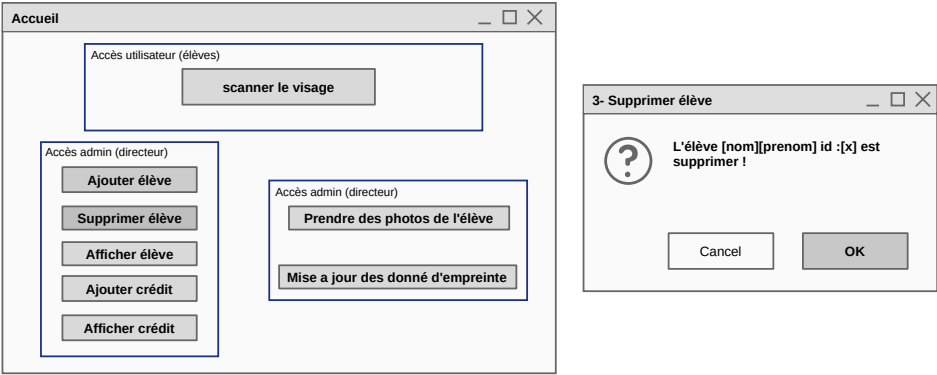
Cancel

OK

Supprimer élève 2



Supprimer élève 3



afficher élève 1

Accueil

Accès utilisateur (élèves)

scanner le visage

Accès admin (directeur)

Ajouter élève

Supprimer élève

Afficher élève

Ajouter crédit

Afficher crédit

Accès admin (directeur)

Prendre des photos de l'élève

Mise a jour des donné d'empreinte

1- afficher élève

i

id :[1] | nom: [nom] | prenom: [prenom] | crédit : [crédit]

id :[2] | nom: [nom] | prenom: [prenom] | crédit : [crédit]

OK

ajout crédit élève 1

Accueil

Accès utilisateur (élèves)

scanner le visage

Accès admin (directeur)

Ajouter élève

Supprimer élève

Afficher élève

Ajouter crédit

Afficher crédit

Accès admin (directeur)

Prendre des photos de l'élève

Mise a jour des donné d'empreinte

1- ajout crédit élève

?

Entrer l'id de l'élève :

Cancel

OK

ajout crédit élève 2

Accueil

Accès utilisateur (élèves)

scanner le visage

Accès admin (directeur)

Ajouter élève

Supprimer élève

Afficher élève

Ajouter crédit

Afficher crédit

Accès admin (directeur)

Prendre des photos de l'élève

Mise a jour des donné d'empreinte

2- ajout crédit élève

?

Entrer le montant :

Cancel

OK

ajout crédit élève 3

Accueil

Accès utilisateur (élèves)

scanner le visage

Accès admin (directeur)

Ajouter élève

Supprimer élève

Afficher élève

Ajouter crédit

Afficher crédit

Accès admin (directeur)

Prendre des photos de l'élève

Mise a jour des donn�� d'empreinte

3- ajout cr��dit ��l��ve

i

Cr��dit ajouter pour l'��l��ve id : [x]

OK

afficher crédit élève 1

Accueil

Accès utilisateur (élèves)

scanner le visage

Accès admin (directeur)

Ajouter élève

Supprimer élève

Afficher élève

Ajouter crédit

Afficher crédit

Accès admin (directeur)

Prendre des photos de l'élève

Mise a jour des donn�� d'empreinte

1- afficher cr��dit ��l��ve

?

I'd de l'��l��ve :

Cancel

OK

afficher crédit élève 2

Accueil

Accès utilisateur (élèves)

scanner le visage

Accès admin (directeur)

Ajouter élève

Supprimer élève

Afficher élève

Ajouter crédit

Afficher crédit

Accès admin (directeur)

Prendre des photos de l'élève

Mise a jour des donné d'empreinte

2- afficher crédit élève

i

[nom] [prenom]

Crédit : [xx] €

OK

Photo l'élève 1

Accueil

Accès utilisateur (élèves)

scanner le visage

Accès admin (directeur)

Ajouter élève

Supprimer élève

Afficher élève

Ajouter crédit

Afficher crédit

Accès admin (directeur)

Prendre des photos de l'élève

Mise a jour des donné d'empreinte

1- Photo élève

?

l'id de l'élève :

Cancel

OK

Photo l'élève 2

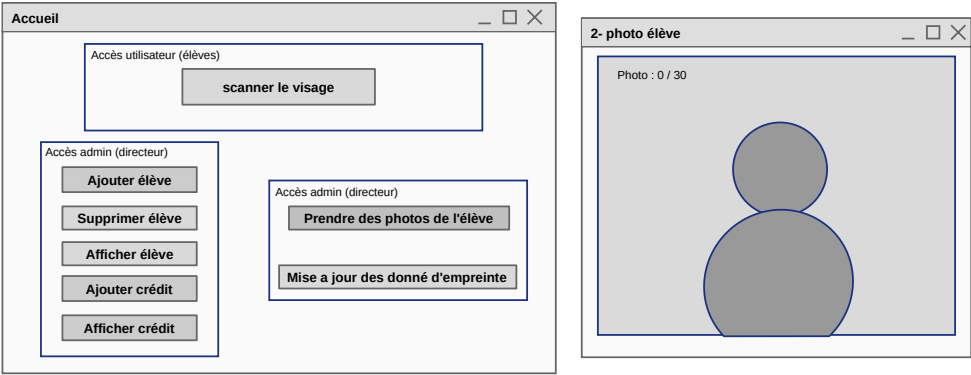
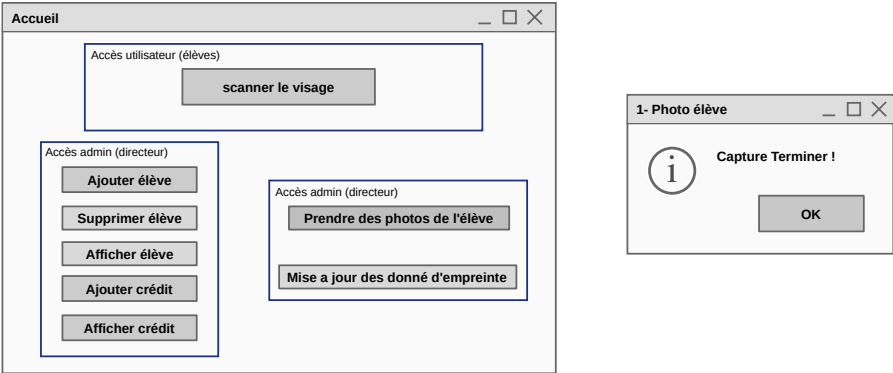


Photo l'élève 3



entrainement ia élève 1

Accueil

Accès utilisateur (élèves)

scanner le visage

Accès admin (directeur)

Ajouter élève

Supprimer élève

Afficher élève

Ajouter crédit

Afficher crédit

Accès admin (directeur)

Prendre des photos de l'élève

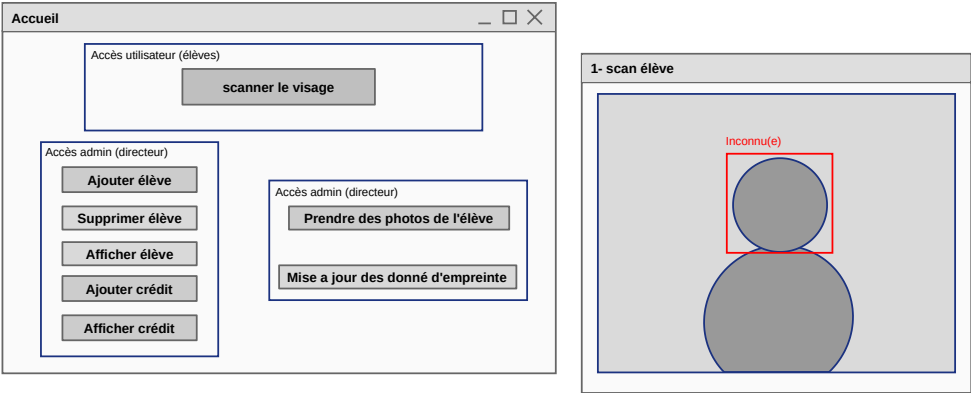
Mise a jour des donn�� d'empreinte

1- Photo ��l��

i

Entrainement terminer avec [x] l'��l��(s) qui peuvent ��tre reconnu(s) !

OK



Scan élève (connu)

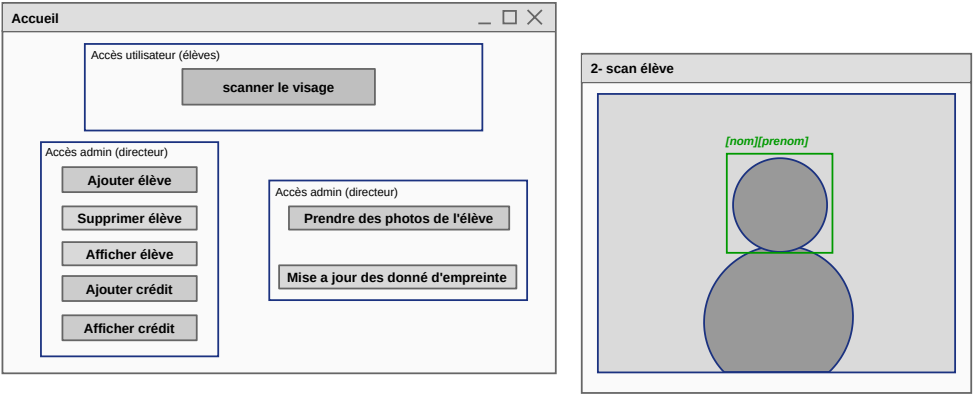


Photo l'élève 3 (1) (1)

