

MANUAL DE USO DE LA WEB APP DE CÁLCULO POBLACIONAL

Descripción

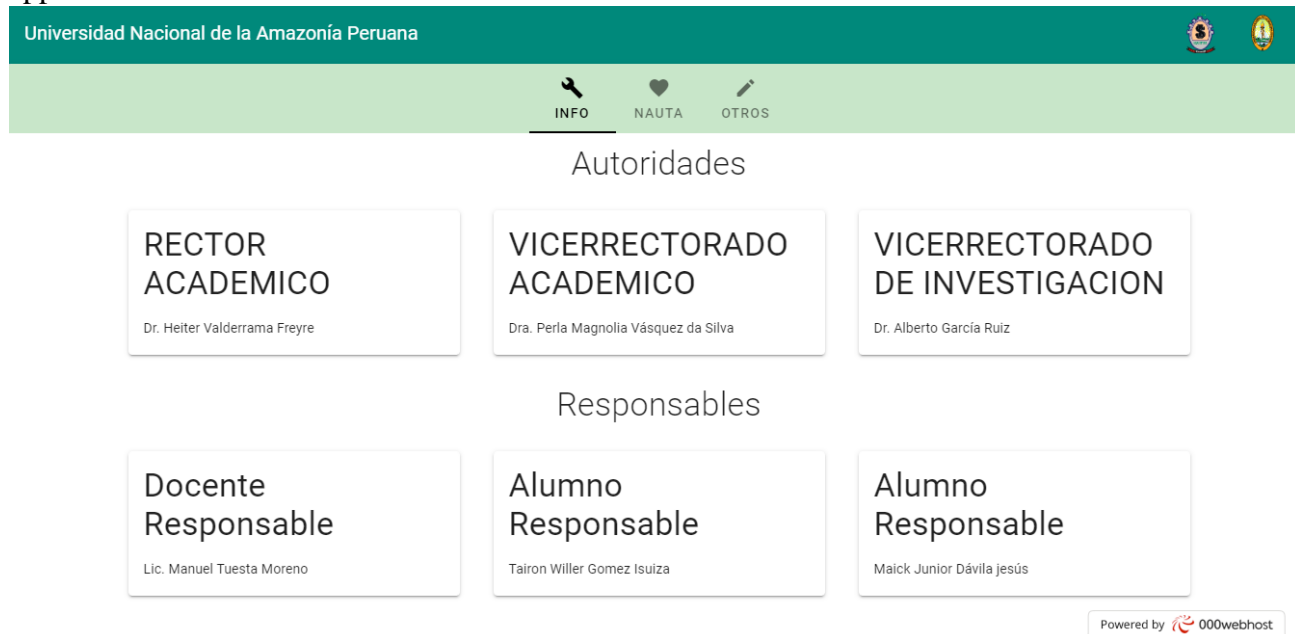
La Web app, es una aplicación la cual puede ser usada en celular o computadoras personales, Tablet, tableta, iPhone, etc. Para hacer el cálculo aproximado de la población, teniendo en cuenta los censos nacionales del año 1993, 2007y 2017.

¿Cómo Usarlo?

En primer lugar, tenemos que ingresar a la aplicación web mediante el url:
<https://jmaick.000webhostapp.com/>.

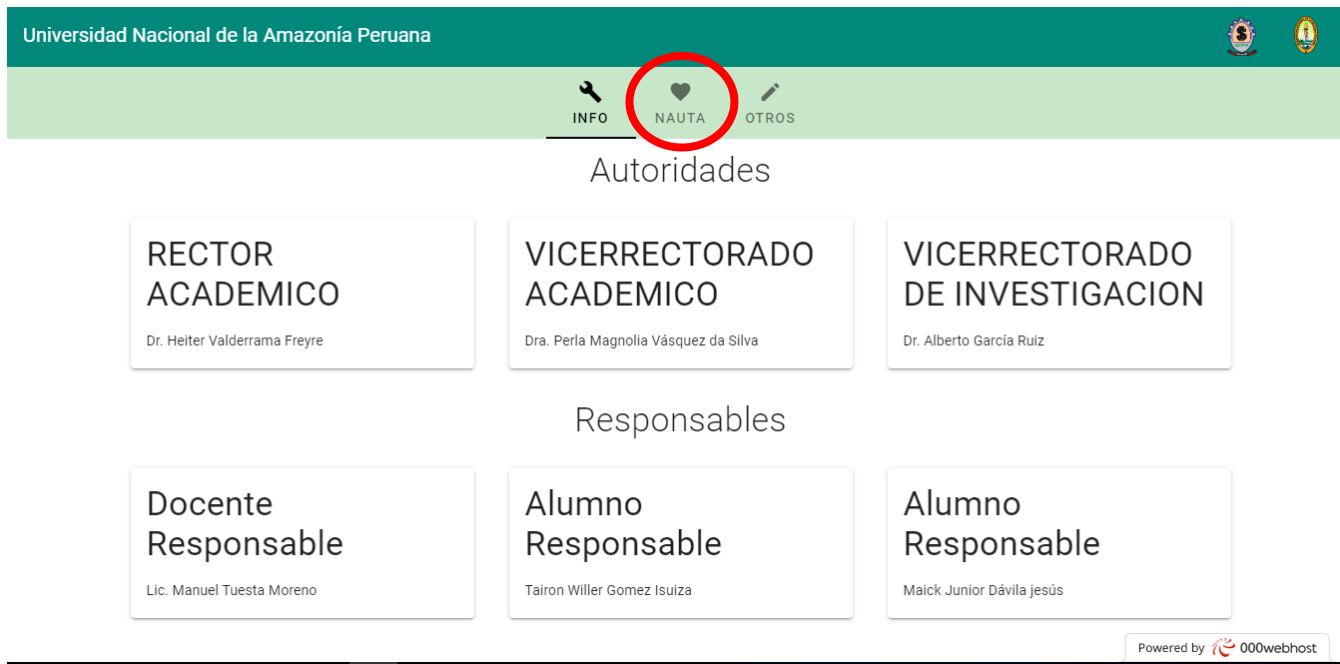
1. Interfaz principal (Acerca de):

Al ingresar mediante la url, de inmediato te mostrará la interfaz principal en la cual puedes tener información acerca de las principales autoridades de la Universidad Nacional de la Amazonia Peruana y de los responsables de la creación de esta web app:



2. Calcular la población futura del distrito de Nauta:

- ✓ En la interfaz principal debemos ubicar la opción Nauta y hacer clic:



- ✓ Enseguida te mostrará la sección del cálculo de la población de Nauta.
- ✓ Luego debemos seleccionar el año a estimar:

The image shows the 'Nauta' section of the website. The navigation bar is the same as in the previous screenshot, but the 'NAUTA' option is now active. The main content area has a heading that reads: 'Esta seccion estima la población futura del distrito de Nauta Tomando en cuenta los censos nacionales del 1993, 2007 y 2017.' Below this, there is a form with a label 'Año' and a text input field containing '2019'. A red arrow points to the input field. At the bottom of the form, there are two buttons: a blue 'CALCULAR' button and a red 'LIMPIAR' button.

- ✓ Una vez que hayas seleccionado el año a estimar, debes ubicar la opción de calcular y darle clic:

Universidad Nacional de la Amazonía Peruana

INFO NAUTA OTROS

Esta seccion estima la población futura del distrito de
Nauta
Tomando en cuenta los censos nacionales del 1993, 2007
y 2017.

Año 2019

CALCULAR LIMPIAR

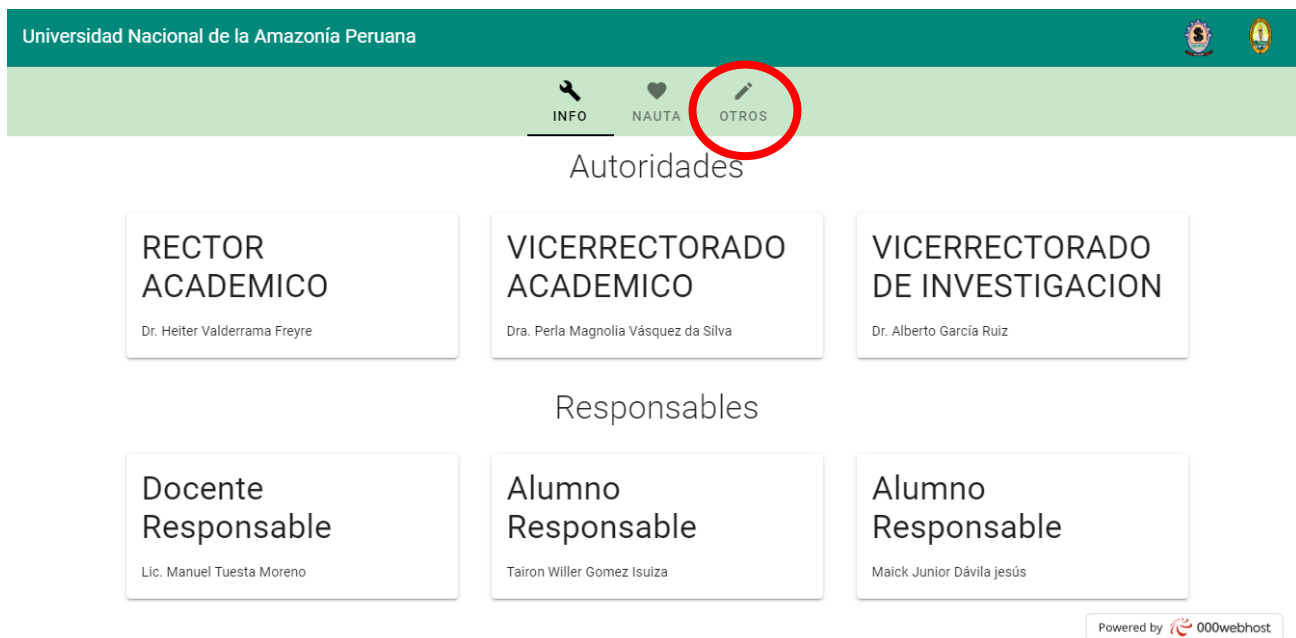
- ✓ Enseguida te mostrará una gráfica y el resultado del cálculo:



- ✓ De deseamos calcular de otro año, solo debemos hacer clic en la opción limpiar y repetir los pasos.

3. Calcular la población futura de otras poblaciones:

- ✓ Debemos ubicar la opción de otros y darle clic:



- ✓ A continuación, debemos llenar el número de la población de acuerdo a los censos nacionales del año 1993, 2007 y 2017:

The image shows a form for population estimation. At the top, it says 'Esta sección estima la población futura de poblaciones pequeñas Tomando en cuenta los censos nacionales del 1993, 2007 y 2017.' Below this, there are three input fields for the years 1993, 2007, and 2017, which are circled in red. To the right of these fields is a dropdown menu labeled 'Año a esti.'. Below the input fields are two buttons: 'CALCULAR' (blue) and 'LIMPIAR' (red). The bottom of the form is a large empty box for the results.

- ✓ Luego debemos seleccionar el año a estimar:

Esta seccion estima la población futura de poblaciones **pequeñas**
Tomando en cuenta los censos nacionales del 1993, 2007 y 2017.

1993 25707 2007 28681 2017 29963

CALCULAR

LIMPIAR

2019
2020
2021
2022
2023
2024

✓ Ubicar y hacer clic en la opción de calcular:

Esta seccion estima la población futura de poblaciones **pequeñas**
Tomando en cuenta los censos nacionales del 1993, 2007 y 2017.

1993 25707 2007 28681 2017 29963

CALCULAR

LIMPIAR

2019
2020
2021
2022
2023
2024

- ✓ Enseguida te mostrará una gráfica y el resultado:



- ✓ Si deseamos volver a calcular de año diferente o calcular de otras poblaciones, solo debemos hacer clic en la opción de limpiar y volver a repetir los pasos.