

Faturamento líquido

\$92,3 Mi

Custo

\$80,4 Mi

Lucro

\$12,0 Mi

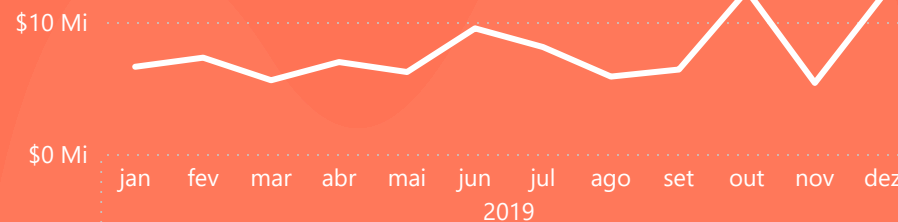
Faturamento médio mensal

\$7,7 Mi

Descontos realizados

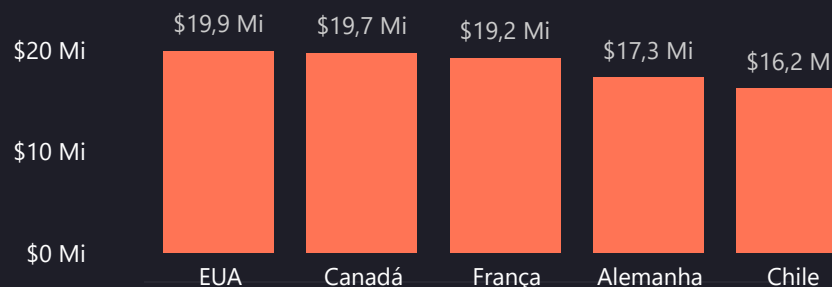
\$7,1 Mi

Faturamento por mês



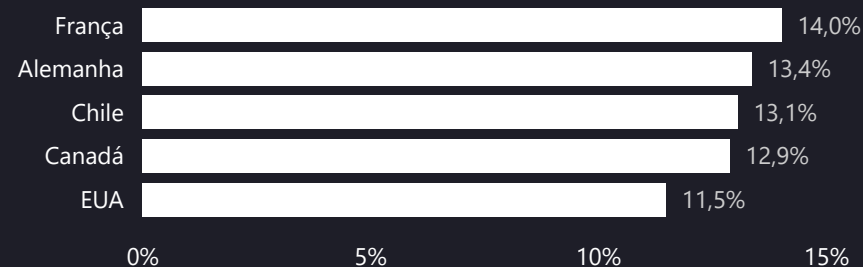
Faturamento

📍 por país



% Margem de lucro

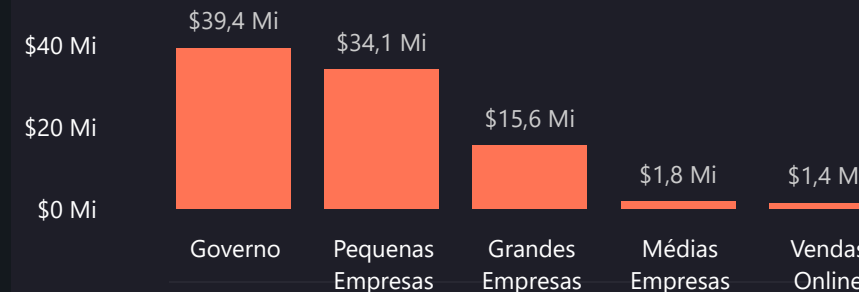
📍 por país



Produto	Faturamento	Custo	Lucro	Lucro %
Produto 2	\$11.415.019	\$9.758.022	\$1.656.997	14,52%
Produto 4	\$12.052.760	\$10.368.717	\$1.684.043	13,97%
Produto 1	\$12.408.442	\$11.682.447	\$725.995	5,85%
Produto 6	\$14.227.984	\$12.195.829	\$2.032.155	14,28%
Produto 5	\$15.110.494	\$12.954.071	\$2.156.423	14,27%
Produto 3	\$27.096.397	\$23.398.812	\$3.697.585	13,65%
Total	\$92.311.095	\$80.357.898	\$11.953.197	12,95%

Faturamento

👤 por tipos de clientes



% Margem de lucro

👤 por tipos de clientes

