

¿Cómo entender mis resultados?

No te quedes solo con este reporte.

Conoce todo lo que puede hacer con tus resultados,

siguiendo estos cinco sencillos pasos:

01

Ingresa a
www.icfes.gov.co

02

Ubica la pestaña Exámenes, has clic en Educación Media y luego en Saber 11°.

03

Dirígete a la pestaña Resultados y selecciona Individuales.

04

Escoge la opción:
2020 en adelante.

05

Ingresa los datos que te solicita y dale en entrar.

Puntaje global

El puntaje global es un promedio ponderado, esto quiere decir que cada prueba tiene un peso o valor diferente. Para este caso, Inglés tiene una ponderación de uno (1) y las demás pruebas (Lectura Crítica, Matemáticas, Sociales y Ciudadanas, Ciencias Naturales) una ponderación de tres (3).

Para obtener este puntaje, se realizan los siguientes pasos.

Ejemplo:

Paso 1

Multiplicar el puntaje de cada prueba por su ponderación.

Prueba	Puntaje	Ponderación	Resultado
Lectura Crítica	61	x 3 =	183
Matemáticas	64	x 3 =	192
Sociales y Ciudadanas	63	x 3 =	189
Ciencias Naturales	62	x 3 =	186
Inglés	81	x 1 =	81

Paso 2

Sumar los resultados anteriores y dividir entre 13. Luego, multiplicar por cinco (5) y aproximar al entero más cercano

$$\frac{183 + 192 + 189 + 186 + 81}{13} = 63.92$$

$$63.92 \times 5 = 320 = 320$$

Puntaje
global

Percentil

Indica el porcentaje de estudiantes que presentaron el examen con puntajes inferiores al obtenido por la persona evaluada.

Puntaje por pruebas

Es el resultado numérico que refleja el nivel de habilidad que tiene la persona evaluada en cada una de las pruebas y se calcula en una escala de 0 a 100.

Niveles de desempeño

Los niveles de desempeño hacen referencia a una descripción de las habilidades y conocimientos que tiene la persona evaluada en determinada prueba. Busca complementar la información que ofrecen los puntajes por prueba y se asignan con base en los rangos de puntaje establecidos para cada nivel. Tienen tres (3) características:

1. Cada prueba tiene sus propios niveles de desempeño.
2. Cada nivel va aumentando su dificultad (4 y B+ son los niveles más altos).
3. La clasificación en un nivel indica que se han desarrollado las habilidades y conocimientos de ese nivel, así como las habilidades y conocimientos de los niveles anteriores.

El Examen Saber 11°

Este examen no se pasa ni se pierde.

Es una herramienta clave para que identifiques tus fortalezas y debilidades para la construcción de tu proyecto de vida.

Reporte de resultados

1. Datos del evaluado

Nombre Completo:
Michael Steven Ortiz Rozo

Identificación:
C.C. 1000219312

Número de registro:
AC202310698803

Aplicación del examen:
26/03/2023

Publicación de resultados:
25/05/2023

Municipio - Departamento:
Bogotá D.C. - Bogotá

Código DANE:
311001109826

Establecimiento educativo:
Instituto Tomás Moro - Sede Principal

2. Reporte General

Puntaje global

320 /500

¿En qué percentiles estás?

Estudiantes a nivel nacional

66



Tu puntaje superó al 66 % de los estudiantes a nivel nacional.

3. Resultados por prueba

Lectura Crítica

Puntaje 61/100

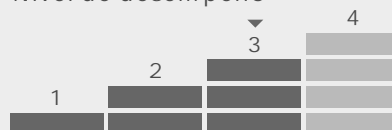
¿En qué percentiles estás?

Estudiantes a nivel nacional

54



Nivel de desempeño



¿Qué habilidades reflejan este nivel?

- ▶ Jerarquiza la información presente en un texto.
- ▶ Infiere información implícita en textos continuos y discontinuos.
- ▶ Establece relaciones intertextuales: definición, causa-efecto, oposición, y antecedente-consecuente, entre textos presentes.
- ▶ Reconoce la intención comunicativa del texto.

- ▶ Relaciona marcadores textuales en la interpretación de textos.
- ▶ Reconoce la función de figuras literarias.
- ▶ Identifica el uso del lenguaje en contexto.
- ▶ Analiza y sintetiza la información contenida en un texto.
- ▶ Identifica la estructura sintáctica en textos discontinuos.
- ▶ Establece la validez de argumentos en un texto.

Reporte de resultados

Matemáticas

Puntaje **64**/100

¿En qué percentiles estás?

Estudiantes a nivel nacional

66



Nivel de desempeño



¿Qué habilidades reflejan este nivel?

- ▶ Selecciona la gráfica (que puede ser de doble entrada) correspondiente a la información de una tabla, o a partir de verbalizaciones (características de crecimiento o decrecimiento deseadas), teniendo en cuenta para la selección la escala, el tipo de variable y el tipo de gráfica.
- ▶ Compara información gráfica que requiere algunas manipulaciones aritméticas.
- ▶ Señala información representada en formatos no convencionales (mapas o infografías).
- ▶ Reconoce errores ocurridos al realizar una transformación entre diferentes tipos de registro.
- ▶ Reconoce desarrollos planos de una forma tridimensional y viceversa.
- ▶ Compara la probabilidad de eventos simples en diversos contextos (casos favorables/casos posibles), incluso cuando los casos posibles de cada evento son diferentes.
- ▶ Selecciona información necesaria para resolver problemas que involucran operaciones aritméticas.
- ▶ Selecciona información necesaria para resolver problemas que involucran características medibles de figuras geométricas elementales (triángulos, cuadriláteros y circunferencias).
- ▶ Cambia la escala cuando la transformación no es convencional.
- ▶ Justifica afirmaciones utilizando planteamientos y operaciones aritméticas o haciendo uso directo de un concepto, es decir, a partir de un único argumento.
- ▶ Identifica información relevante cuando el tipo de registro contiene información de más de tres categorías.
- ▶ Hace manipulaciones algebraicas sencillas (aritmética de términos semejantes).

Reporte de resultados

Sociales y Ciudadanas

Puntaje **63/100**

¿En qué percentiles estás?

Estudiantes a nivel nacional

70



Nivel de desempeño



¿Qué habilidades reflejan este nivel?

- ▶ Reconoce intenciones y prejuicios, así como argumentos similares o diferentes dados en un contexto o una situación específica.
- ▶ Identifica dimensiones (económicas, políticas, culturales, ambientales, etc.) involucradas en situaciones, problemáticas o propuestas de solución.
- ▶ Identifica y compara opiniones e intereses de diferentes actores involucrados en una situación problemática y establece relaciones entre esas posturas y posibles soluciones.

- ▶ Reconoce algunos conceptos básicos de las ciencias sociales.
- ▶ Identifica supuestos y usos de algunos modelos conceptuales.
- ▶ Relaciona contextos históricos y/o geográficos con fuentes, situaciones y prácticas sociales.
- ▶ Valora la información contenida en una fuente y reconoce sus alcances.

Ciencias Naturales

Puntaje **62/100**

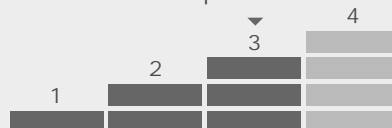
¿En qué percentiles estás?

Estudiantes a nivel nacional

68



Nivel de desempeño



¿Qué habilidades reflejan este nivel?

- ▶ Establece relaciones de causa-efecto usando información no suministrada.
- ▶ Interpreta gráficas, tablas y modelos para hacer predicciones.
- ▶ Establece relaciones entre conceptos, leyes y teorías científicas con diseños experimentales y sus resultados.
- ▶ Diferencia entre evidencias y conclusiones.

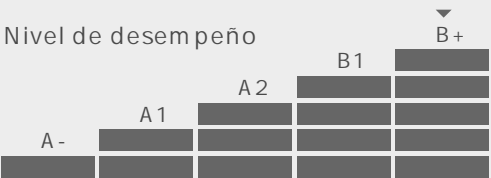
- ▶ Plantea hipótesis basadas en evidencias.
- ▶ Relaciona variables para explicar algunos fenómenos naturales.

Reporte de resultados

Inglés

Puntaje 81/100

¿En qué percentiles estás?



¿Qué habilidades reflejan este nivel?

- ▶ El estudiante promedio clasificado en este nivel supera las preguntas de mayor complejidad de la prueba.