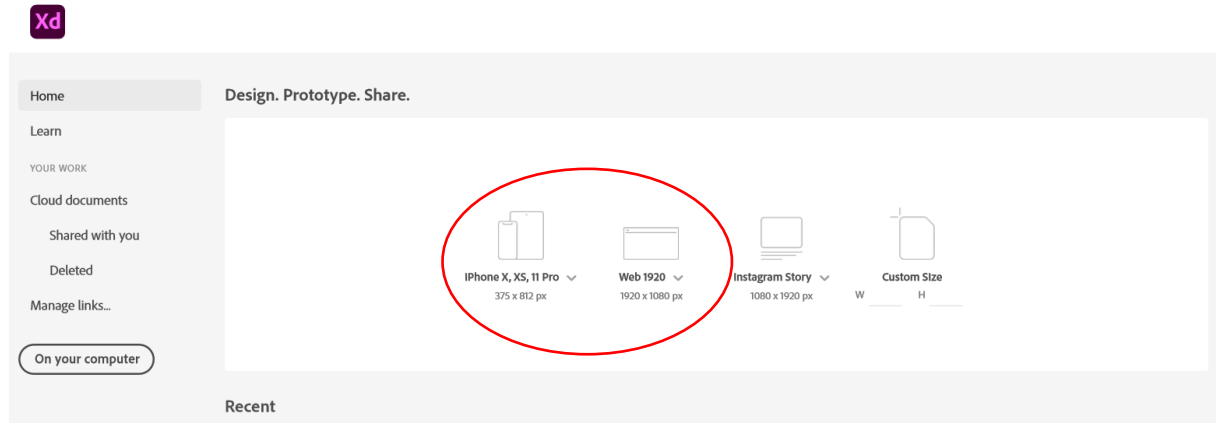


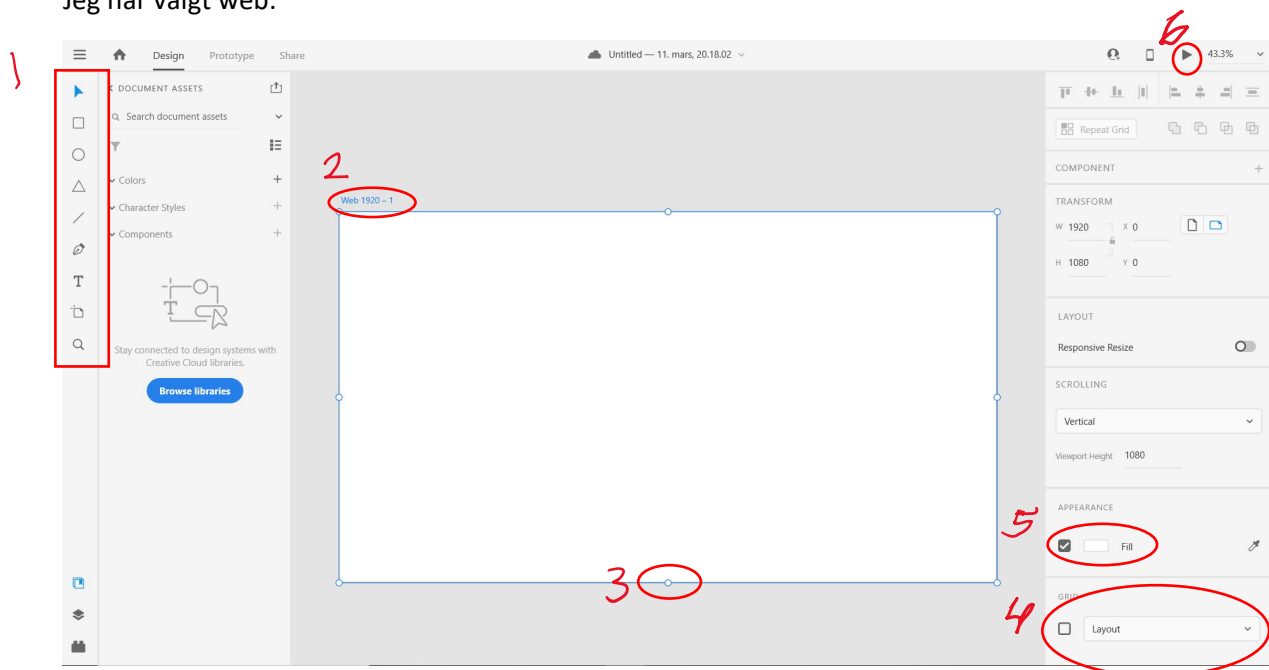
# Hvordan opprette en side og legge til innhold i XD

Del 1 vil være å lage sidene man ønsker

Velg format. Skal det være i format som passer til en telefon eller en webside?



Jeg har valgt web:



1 – Verktøylinja

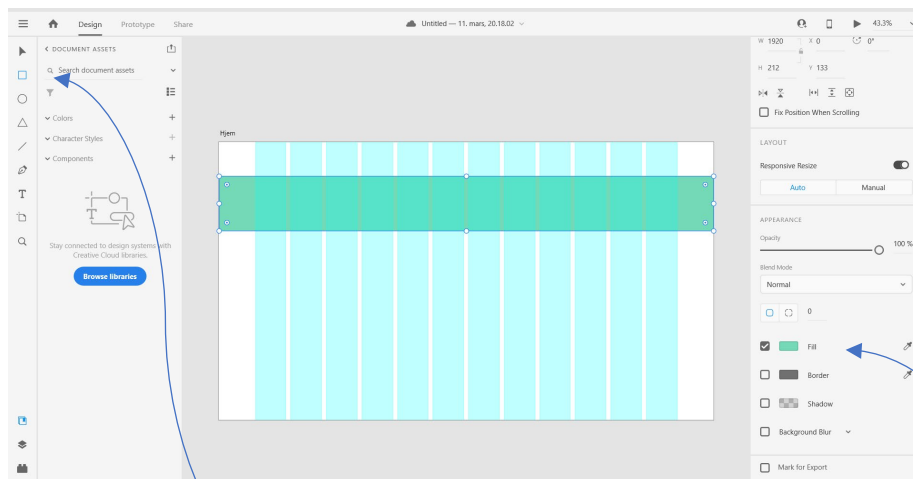
2 – Dobbeltklikk på teksten for å navngi siden (for eksempel: hjem, about me, kontakt, kasse, etc)

3 – Dra i denne om siden skal være mulig å scrolle på

4 – Huk av denne boksen for å ha få hjelpelinjer på siden (grid)

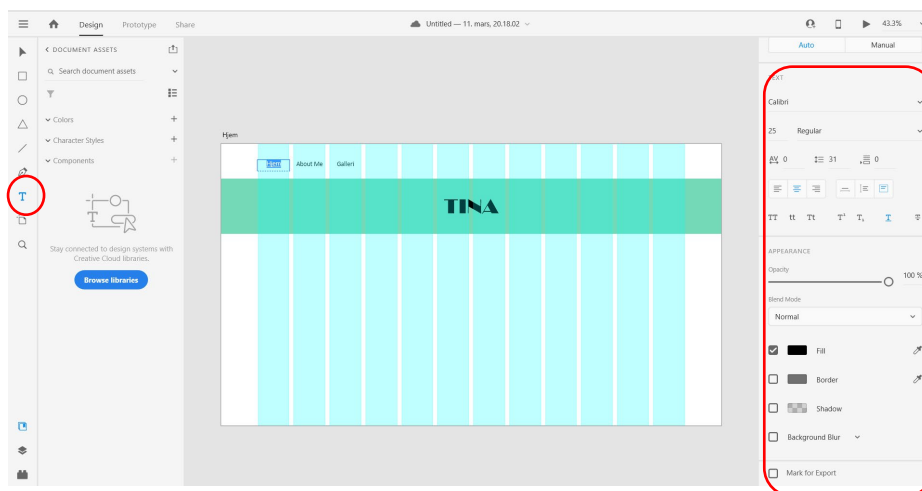
5 – Endre bakgrunnsfarge

6 – Trykk på denne knappen for å se hvordan siden vil se ut

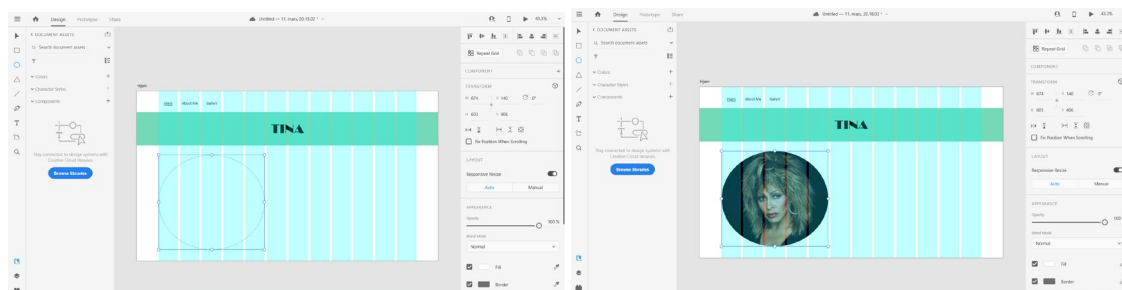


(De blå streken er hjelpestrekene og vill ikke synes)

Her har jeg brukt rektangel-verktøyet og laget et banner. Farge endrer man på i feltet på høyre side



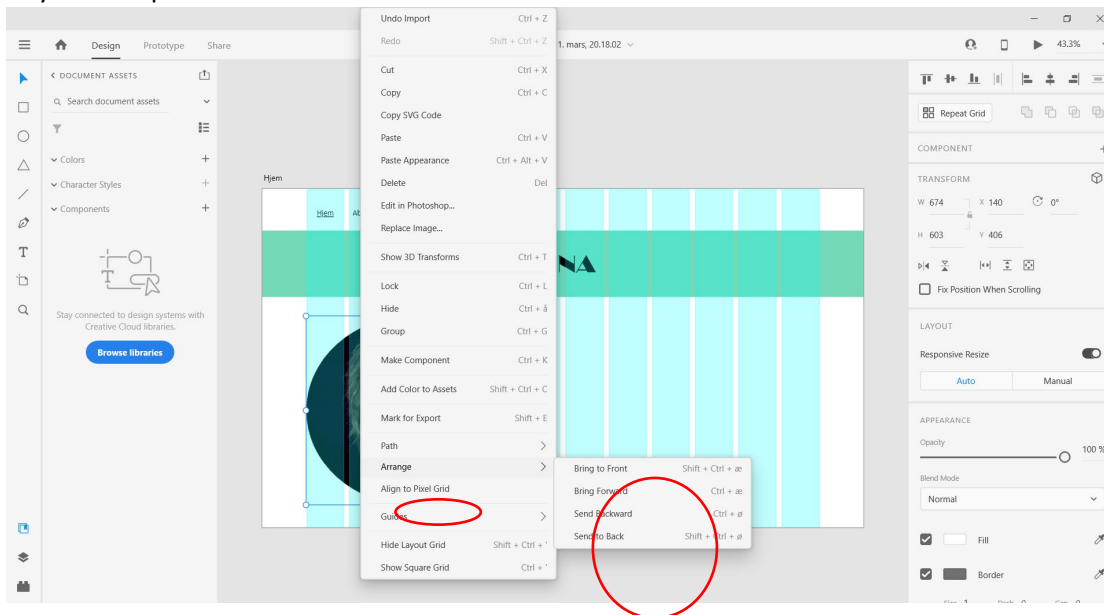
Deretter har jeg lagt til tekst. I panelet på høyre side er det mulig å endre størrelse, font, farge, etc. Menyen er laget av tre tekstbokser, hvor siden jeg er på er understreket.



For å legge inn et bilde er det enklest å lage et område med et av verktøyene på siden (for eksempel en sirkel) og deretter gå inn i filutforskeren og dra inn bilde du ønsker.

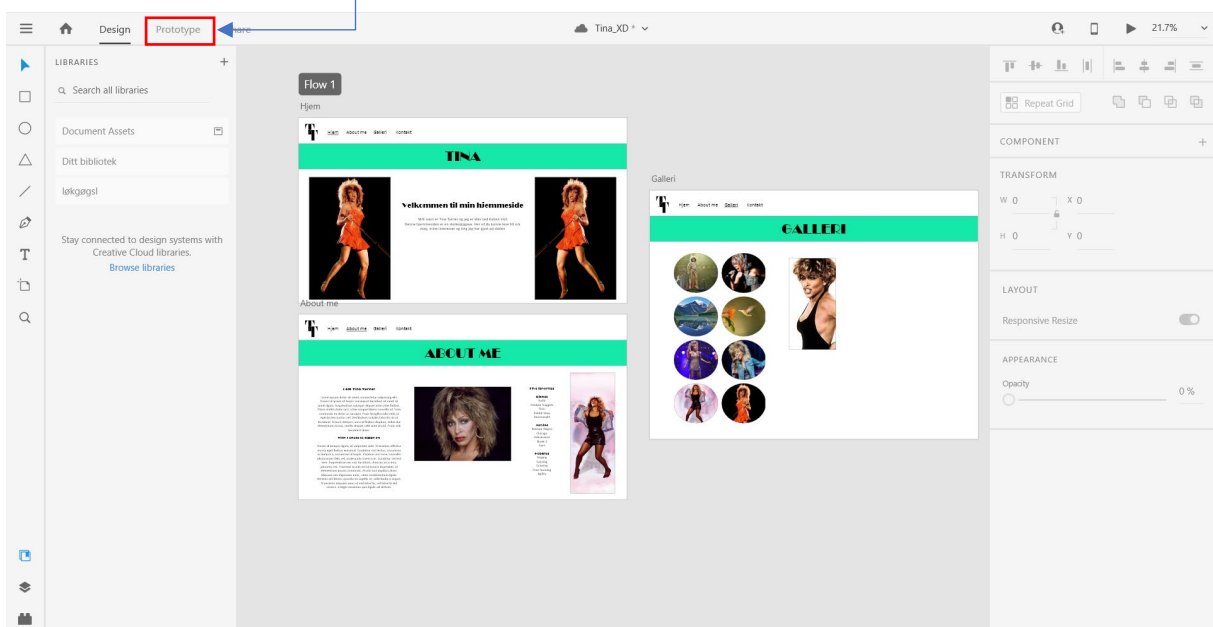
Det er også mulig å importere inn bilder ved å gå i menyen øverst til venstre (de tre strekene) og trykk på importer. Da er det ikke nødvendig med et oppmerket område

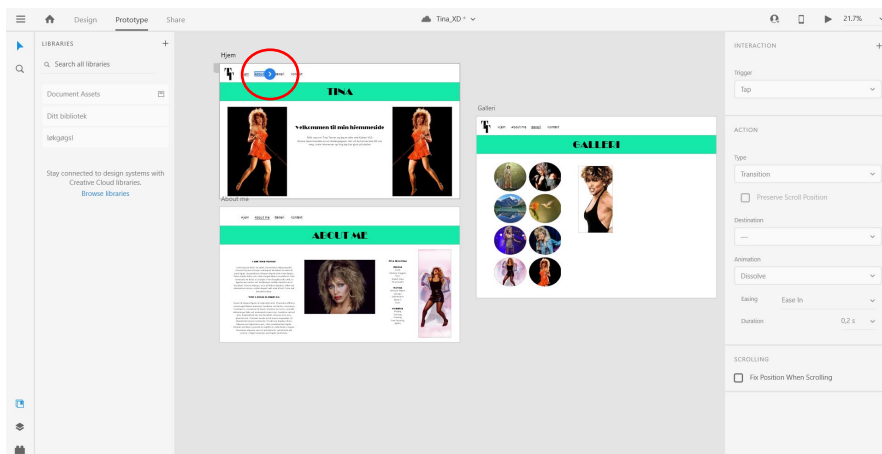
En annen ting som kan være lurt å passe på er at elementene legger seg over hverandre etter den rekkefølge du legger det inn. Du kan derfor markere et element (tekst, bilde, figur, etc) og høyreklikke på det. Da kan du sende elementet fremover eller bakover etter hva du ønsker



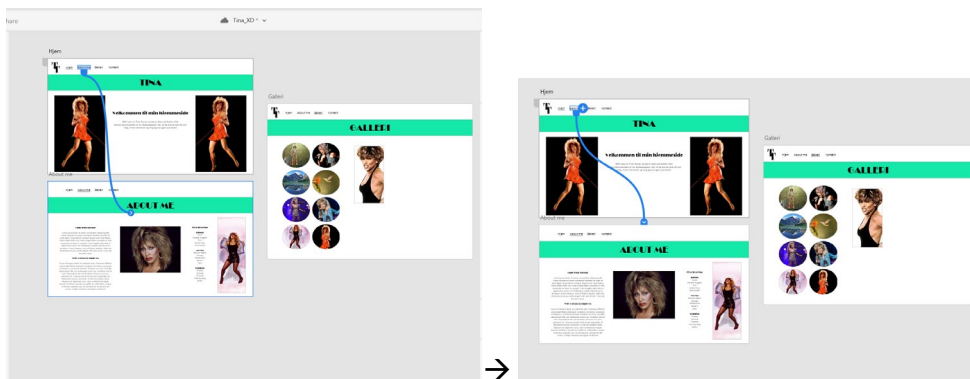
Del 2 er å linke sidene sammen så man kan trykke seg mellom dem.

Her er et eksempel på en hjemmeside med tre sider jeg ønsker å lenke sammen.  
Det første vi må gjøre er å gå inn i prototype



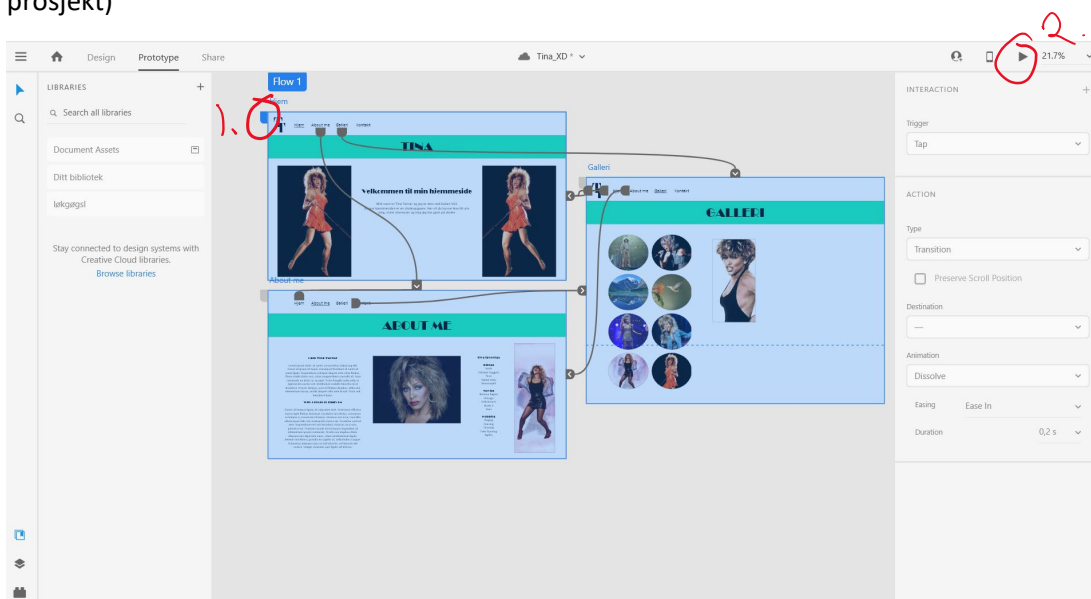


Marker elementet du ønsker at det skal skje noe med. Jeg har markert «about me» knappen på hjem-siden som vil føre meg til «about me». Dra deretter til siden den skal kobles til:



Gjør det mellom alle sidene/knappene du ønsker. Husk å gjøre det begge veier!

Her har jeg koblet mellom alle knappene jeg ønsker. Marker deretter (1) for å se alle koblingene. Denne kalles Flow 1 (det er mulig å legge inn mange forskjellige koblinger og flere nettsider i et prosjekt)



Ved å trykke på playknappen (2) kan du teste siden din.