

## TALLER DE MODALIDAD DE GRADUACION

NOMBRES Y APELLIDOS: LEONE GABRIEL MALLEA MAMANI

FECHA: 05-04-2023

1. ¿QUE ES GIT HUB?

El git hub es un servicio basado en la nube que aloja un sistema de control de versiones "VCS" llamado git, permite a los desarrolladores colaborar y realizar cambios en los proyectos compartidos a la vez que mantienen un seguimiento detallado de su progreso.

2. COMO REALIZA EL CONTROL DE VERSIONES:

La función principal del git es un sistema de control de versiones distribuido que registra las distintas versiones de un archivo o un conjunto de datos le permite a los usuarios acceder comparar actualizar y distribuir cualquiera de las versiones registradas en cualquier momento.

3. COMMITS DE GIT HUB:

GIT MOMMIT crea una confirmación que es como instantánea de su repositorio las confirmaciones de todo el repositorio en momentos específicos deben realizar las confirmaciones con frecuencia basadas en unidades lógicas de cambio deben contar una historia de la historia de su repositorio las confirmaciones incluyen metadatos además del contenido y mensaje con el autor y la marca.

CREACION DE UN REPOSITORIO

Dueño \*

nombre del repositorio \*

 MalleaLeone ▾

/

REPOSITORIO ✓

Los grandes nombres de repositorios son cortos y fáciles de recordar. ¿Necesitas inspiración? ¿Qué tal **el tren automático** ?

Descripción (opcional)

LA CREACION DE UN REPOSITORIO



**Público**

Cualquier persona en Internet puede ver este repositorio. Tú eliges quién puede comprometerse.



**Privado**

Tú eliges quién puede ver y comprometerse con este repositorio.

Inicialice este repositorio con:

Omita este paso si está importando un repositorio existente.

☐ **Agregar un archivo LÉAME**

Aquí es donde puede escribir una descripción larga para su proyecto. [Aprende más.](#)

**Agregar .gitignore**


Elija qué archivos no rastrear de una lista de plantillas. [Aprende más.](#)

Plantilla .gitignore: Ninguno ▾

**Elija una licencia**

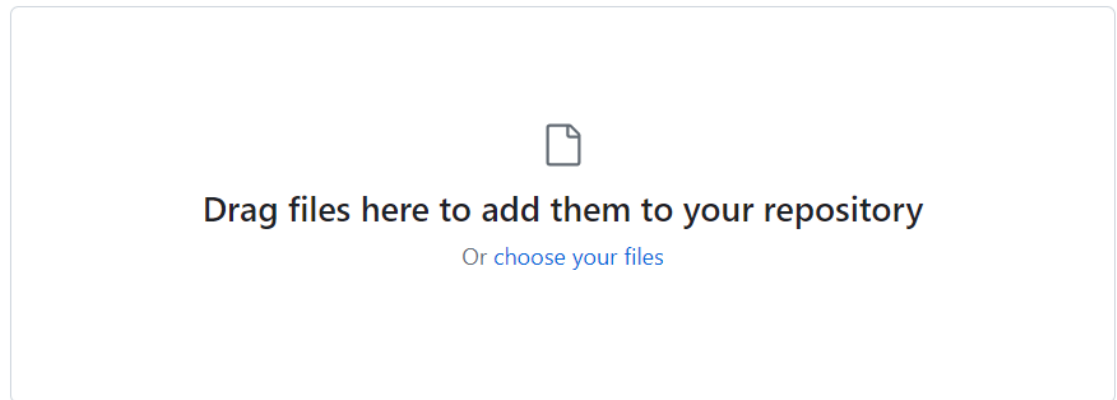
Una licencia les dice a otros lo que pueden y no pueden hacer con su código. [Aprende más.](#)


Licencia: Ninguno ▾

 Estás creando un repositorio público en tu cuenta personal.

**Crear repositorio**

REPOSITORIO /





### Commit changes

Add files via upload

Add an optional extended description...

☒ Commit directly to the `main` branch.  
☐ Create a new branch for this commit and start a pull request. [Learn more about pull requests.](#)