

# TME 1 : SenMarche

Objectif : réaliser un marché un virtuel

Fonctionnalité :

Toutes les informations manipulées seront enregistrées dans la base de données.

## 1. Système d'authentification

a. L'utilisateur aura la possibilité de se connecter avec un login et un mdp

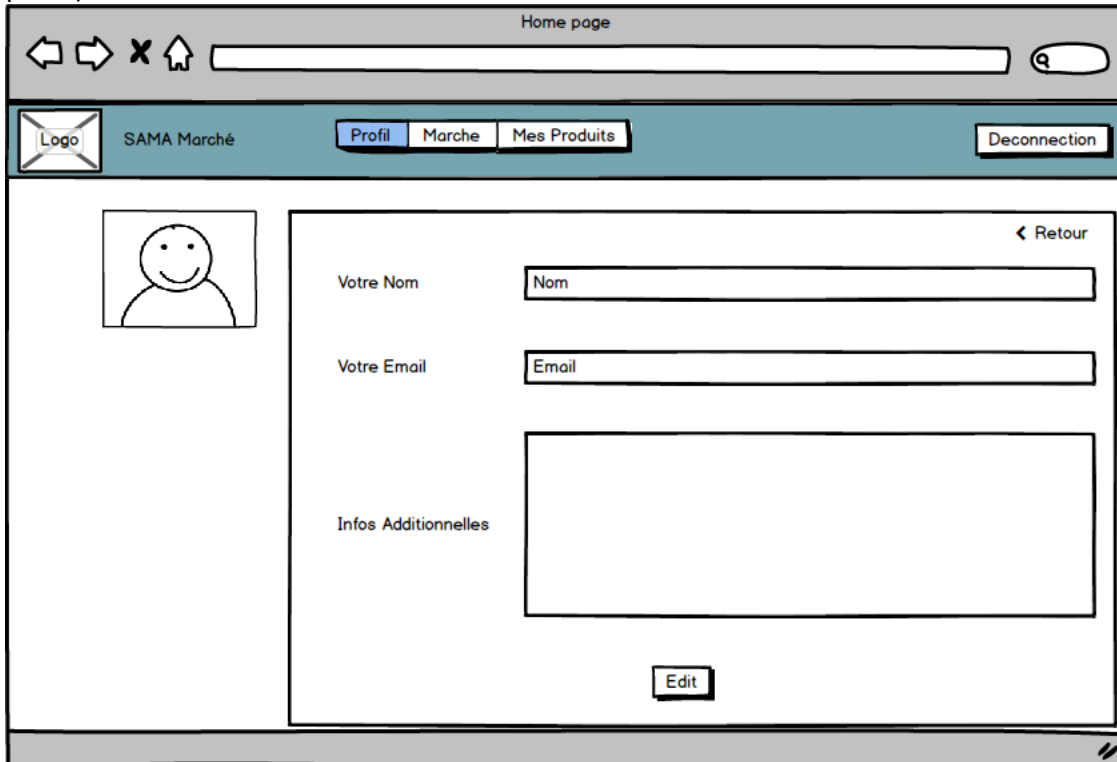
The diagram shows a web browser window titled 'A Web Page'. The address bar contains 'http://'. The main content area displays a login form titled 'Connexion'. The form includes a logo placeholder, a login field with a checkmark icon, a password field with a key icon and masked characters '\*\*\*\*\*', a checkbox for 'Connexion Permanente', and two buttons: 'Annuler' and 'Connexion'. Below the buttons are two links: 'Mot de pass oublie' and 'Creer un compte'.

b. L'utilisateur peut créer un compte

The diagram shows a web browser window titled 'A Web Page'. The address bar contains 'http://'. The main content area displays a registration form titled 'Inscription'. The form includes four input fields: 'Nom' (with a person icon), 'Prenom' (with a person icon), 'email' (with an envelope icon), and a password field (with a key icon and masked characters '\*\*\*\*\*'). At the bottom are two buttons: 'Retour' and 'Inscription'.

## 2. Gestion profil utilisateur

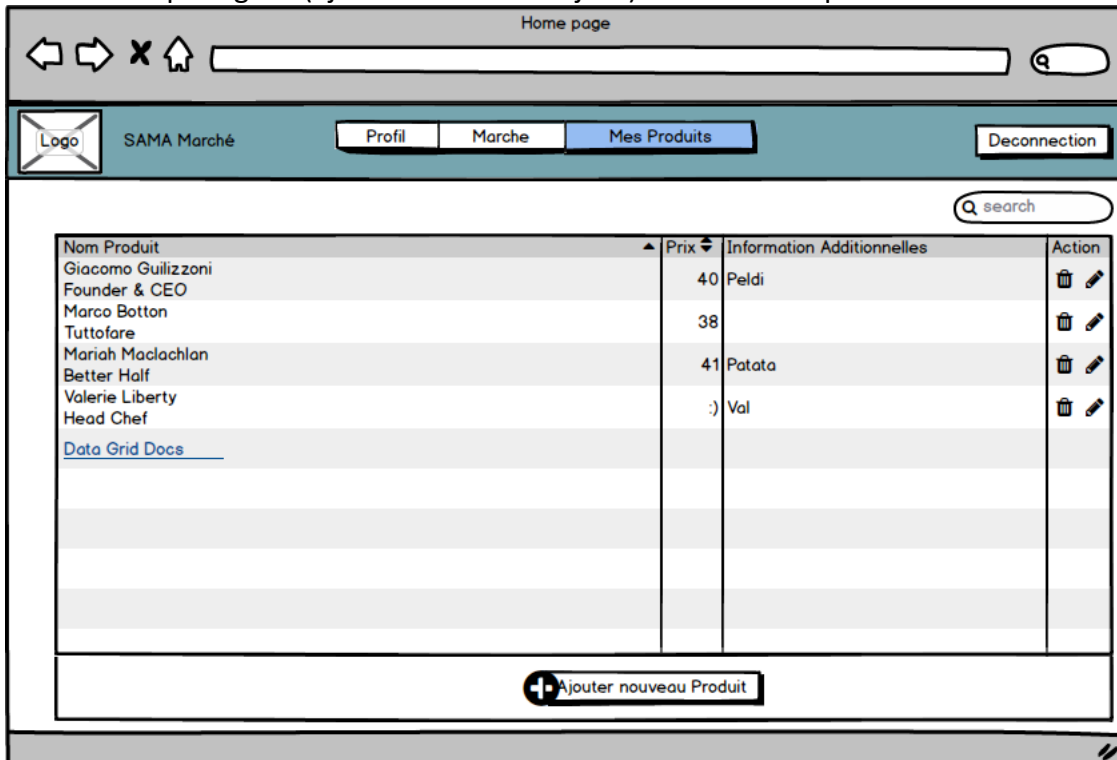
L'utilisateur peut gérer son profil(ajouter, modifier ou supprimer des informations dans son profil)











The interface shows a user profile management page. At the top, there's a navigation bar with a logo, the text "SAMA Marché", and three tabs: "Profil" (selected), "Marche", and "Mes Produits". A "Deconnection" button is on the right. Below the navigation bar, on the left, is a placeholder for a user profile picture. To the right of the picture, there's a form with three fields: "Votre Nom" with a text input containing "Nom", "Votre Email" with a text input containing "Email", and "Infos Additionnelles" with a larger text area. A "Retour" link is at the top right of the form. An "Edit" button is at the bottom center of the form.

## 3. Catalogue de produit

L'utilisateur peut gerer(ajouter ou mettre à jour) la liste de ses produits sur le marché

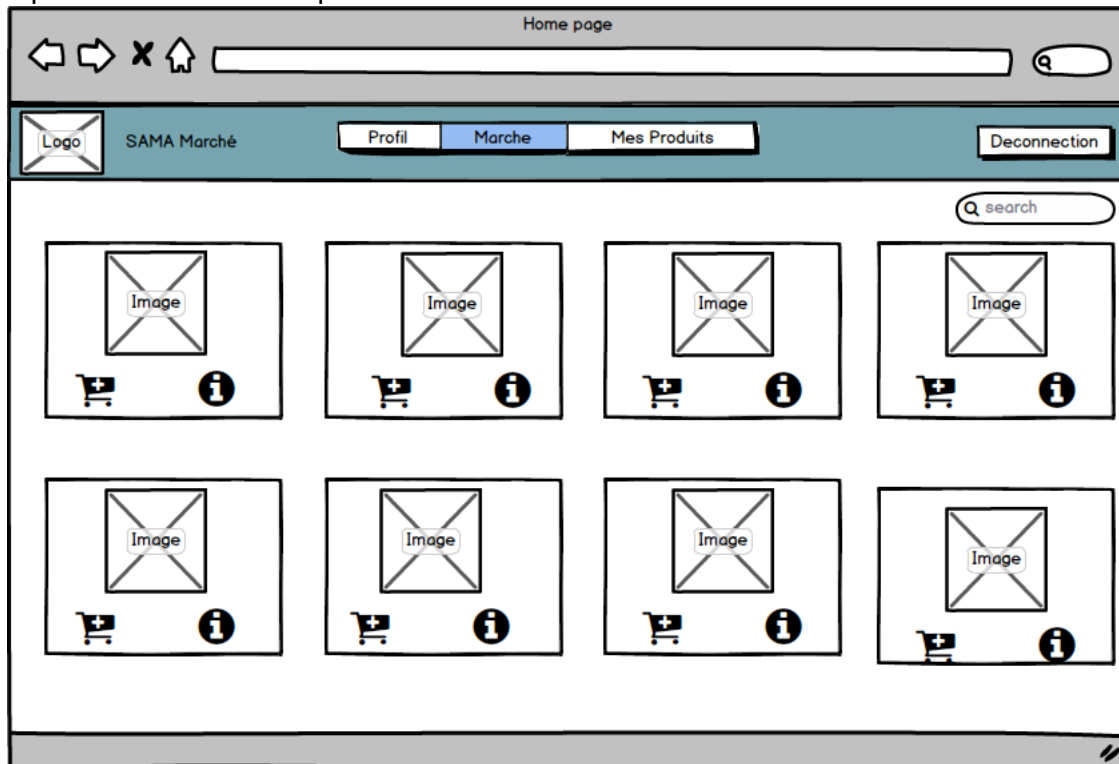


The interface shows a product catalog page. At the top, there's a navigation bar with a logo, the text "SAMA Marché", and three tabs: "Profil", "Marche", and "Mes Produits" (selected). A "Deconnection" button is on the right. Below the navigation bar, there's a search bar with a magnifying glass icon and the text "search". Below the search bar is a table with four columns: "Nom Produit", "Prix", "Information Additionnelles", and "Action". The table contains three rows of data. Below the table, there's a button with a plus icon and the text "Ajouter nouveau Produit".

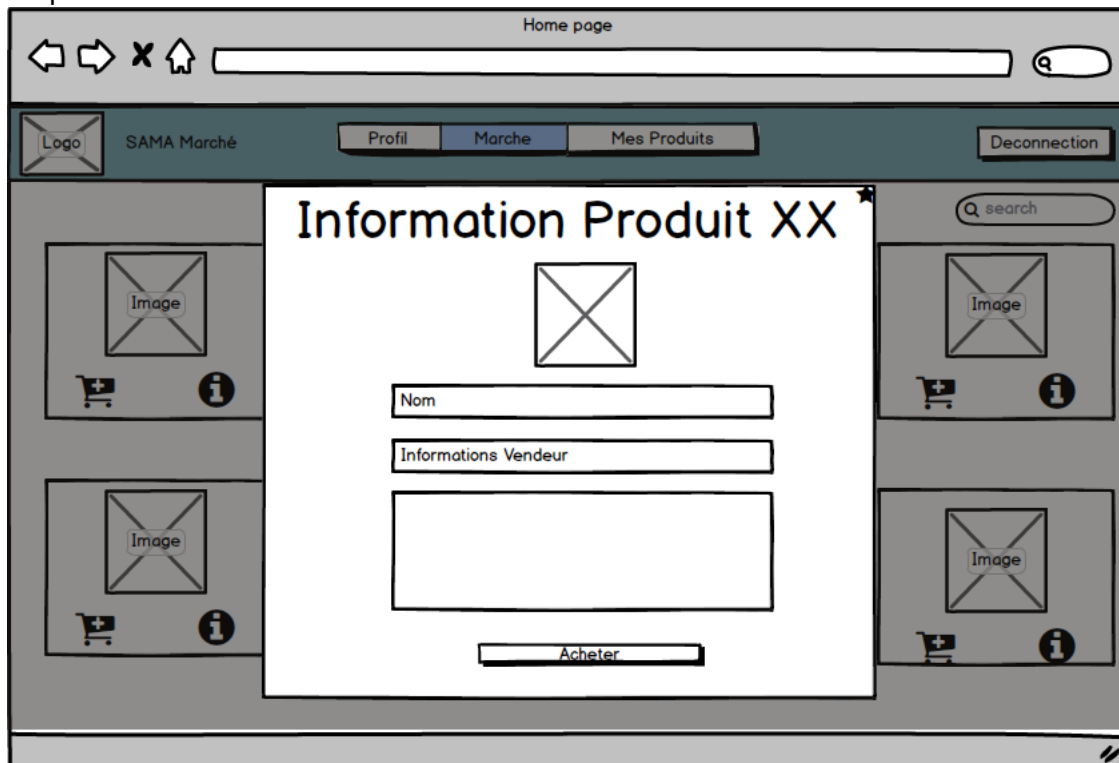
Nom Produit	Prix	Information Additionnelles	Action
Giacomo Guizzoni Founder & CEO	40	Peldi	 
Marco Botton Tuttofare	38		 
Mariah Maclochlan Better Half	41	Patata	 
Valerie Liberty Head Chef	:)	Val	 
<a href="#">Data Grid Docs</a>			

#### 4. Marche

Un utilisateur peut visualiser les informations d'un produit  
Il peut aussi acheter un produit



Clique sur le bouton infos



Système de notation :

- Design => 30 %
- Fonctionnel => 50 %
- Code => 20 %

A rendre le 23/01/2022 avant 00 : 00

Email : [projetsettp@gmail.com](mailto:projetsettp@gmail.com)

Objet : NOM\_PRENOM\_TME1\_2022

Projet par binome.