

Finestra iniziale del sistema

The screenshot shows a window titled "Amministratore" with a menu bar containing "File". The main area features the "country sport Arellino" logo. Below the logo, there is a "Login Utente" section with labels "Username" and "Password" next to input fields, and an "Accedi" button. At the bottom, there is a "Registrazione Utente" section with the text "Sei un nuovo utente? Registrati ora".

Finestra amministratore del sistema:

- Aggiungi Partita

The screenshot shows a window with a menu bar containing "File", "Gestione", "Inserisci", and "Visualizza". The "Inserisci" menu is open, showing options: "Partita", "Stadio", and "Evento calcistico". The "Partita" option is highlighted. The name "Gianluigi" is displayed in red text on the right side of the window.

The screenshot shows a dialog box titled "Inserisci i dati richiesti" with a subtitle "Inserisci Partita". It contains four input fields, each with an asterisk indicating it is mandatory: "squadraCasa*", "squadraOspite*", "campionato*", and "lega*". To the right of the fields is the text "*campi obbligatori". At the bottom, there are two buttons: "Annulla" and "Conferma". A blue arrow points from the "Partita" menu item in the previous screenshot to this dialog box.

Dal menù: clicca su inserisci Partita – inserisci i campi – clicca su conferma

- Aggiungi Amministratore

The image shows a sequence of two screenshots. The first screenshot shows a menu bar with 'File', 'Gestione', 'Inserisci', and 'Visualizza'. The 'Inserisci' menu is open, showing options: 'Aggiungi amministratore', 'Modifica capienza stadio', 'Politiche di sconto', and 'Modifica prezzo stadio'. The text 'uto Gianluigi' is visible in the background. A blue arrow points from the 'Aggiungi amministratore' option to the second screenshot. The second screenshot shows a form titled 'Inserisci i dati richiesti' with the subtitle 'Registrazione Amministratore'. It includes four input fields labeled 'Nome*', 'Cognome*', 'Username*', and 'Password*', each with a vertical line indicating a required field. Below the fields are two buttons: 'Annulla' and 'Conferma'.

File Gestione Inserisci Visualizza

Aggiungi amministratore
Modifica capienza stadio
Politiche di sconto
Modifica prezzo stadio

uto Gianluigi

Inserisci i dati richiesti
Registrazione Amministratore

*campi obbligatori

Nome*
Cognome*
Username*
Password*

Annulla Conferma

Dal menù: clicca su inserisci Amministratore – inserisci i campi – clicca su conferma

- Visualizza eventi in ordine cronologico

The image shows a sequence of two screenshots. The first screenshot shows a menu bar with 'File', 'Gestione', 'Inserisci', and 'Visualizza'. The 'Visualizza' menu is open, showing options: 'Incasso', 'Eventi calcistici per capienza stadi', and 'Eventi calcistici in ordine cronologico'. The text 'Be' is visible in the background. A blue arrow points from the 'Eventi calcistici in ordine cronologico' option to the second screenshot. The second screenshot shows a table titled 'Eventi calcistici' with a subtitle 'Eventi calcistici in ordine cronologico'. The table has six columns: 'SquadraCasa', 'SquadraOspite', 'Stadio', 'Prezzo', 'Data', and 'Ora'. The table contains three rows of data. A button labeled 'Indietro' is located at the top right of the table.

File Gestione Inserisci Visualizza

Incasso
Eventi calcistici per capienza stadi
Eventi calcistici in ordine cronologico

Be

Eventi calcistici

Indietro

Eventi calcistici in ordine cronologico

SquadraCasa	SquadraOspite	Stadio	Prezzo	Data	Ora
milan	inter	Partenio	10 €	03/02/2016	20:30:00
a	a	a	9 €	02/02/2016	20:30:00
a	a	a	9 €	01/02/2016	10:33:00




Dal menù: clicca su visualizza eventi in ordine cronologico

- Inserisci Stadio

File Gestione **Inserisci** Visualizza

- Partita
- Stadio**
- Evento calcistico

Gianluigi



Inserisci i dati richiesti

Inserisci Stadio

*campi obbligatori

nomeStadio*

cittàStadio*

prezzo*

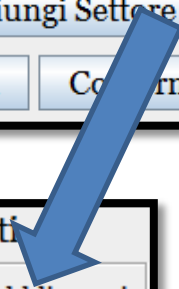
nomeSettore*

numeroFile*

numeroPostiFila*

Aggiungi Settore

Annulla Conferma



Inserisci i dati richiesti

Inserisci Settore

*campi obbligatori

nomeSettore*


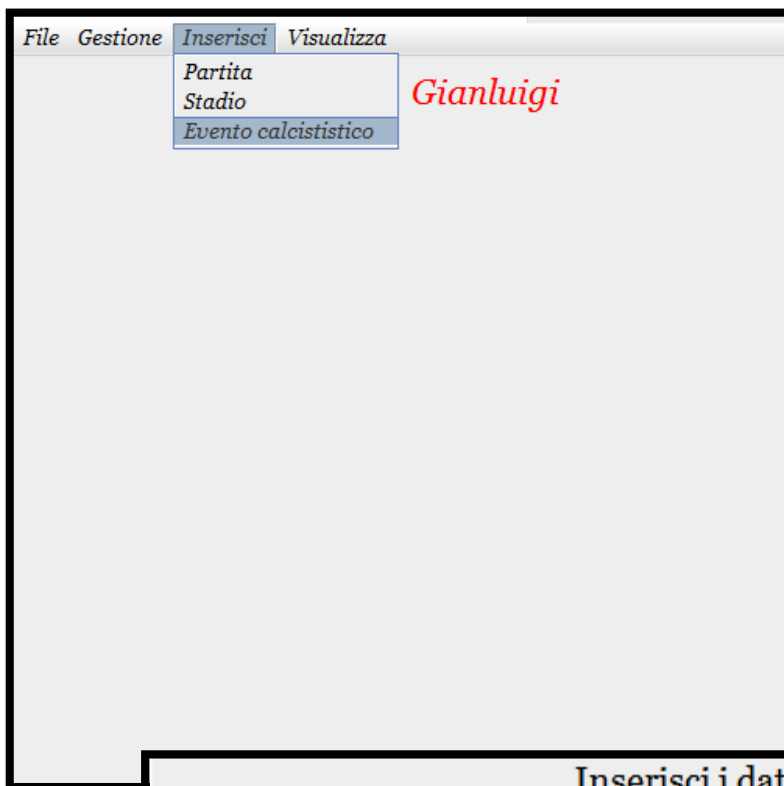
numeroFile*

numeroPostiFila*

Annulla Conferma

Dal menù: clicca su inserisci Stadio – inserisci i campi – clicca su conferma –
(prima è possibile inserire altri settori)

- Inserisci Evento Calcistico



Inserisci i dati richiesti

Inserisci Evento Calcistico *campi obbligatori

partita*

stadio*

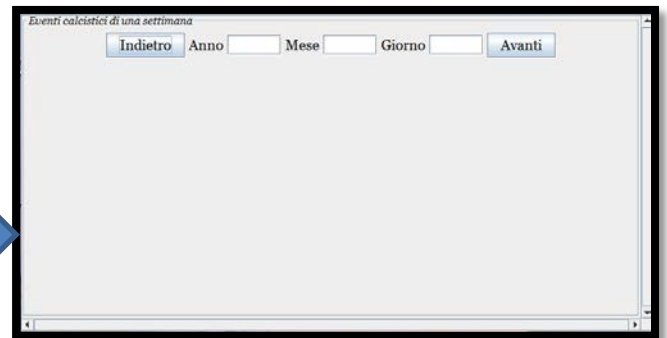
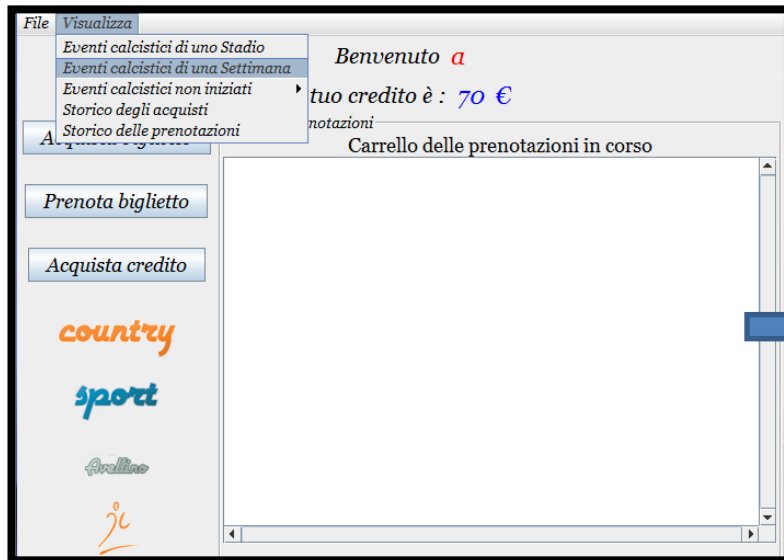
giorno* mese* anno*

Ora* Minuti*

Dal menù: clicca su inserisci Evento calcistico – Scegli la partita – scegli lo stadio – inserisci il giorno – inserisci il mese – inserisci l'anno – inserisci l'ora – inserisci i minuti – clicca su conferma

Finestra utente del sistema:

- Visualizza eventi di una settimana

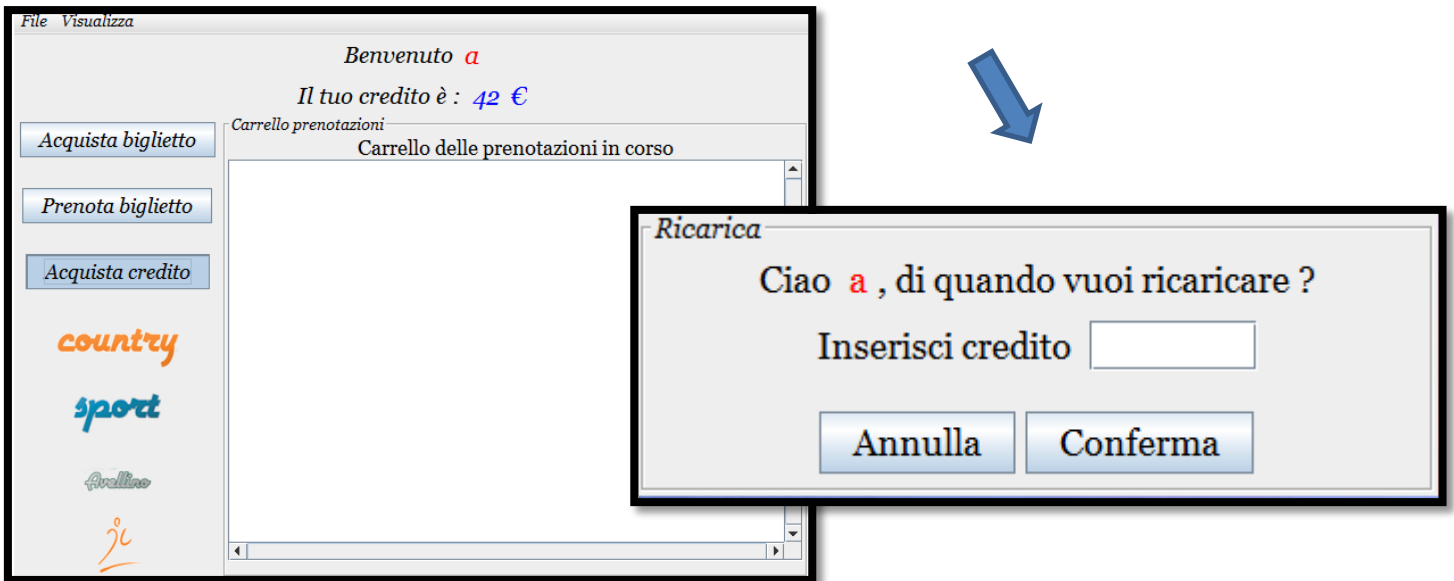


The window titled 'Eventi calcistici' has an 'Indietro' button at the top. It displays a table of football matches with the following data:

SquadraCasa	SquadraOspite	Stadio	Prezzo	Data	Ora
milan	inter	Partenio	10 €	03/02/2016	20:30:00
a	a	a	9 €	02/02/2016	20:30:00
a	a	a	9 €	01/02/2016	10:33:00

Dal menù: visualizza eventi di una settimana – inserisci la settimana che vuoi visualizzare e clicca su avanti

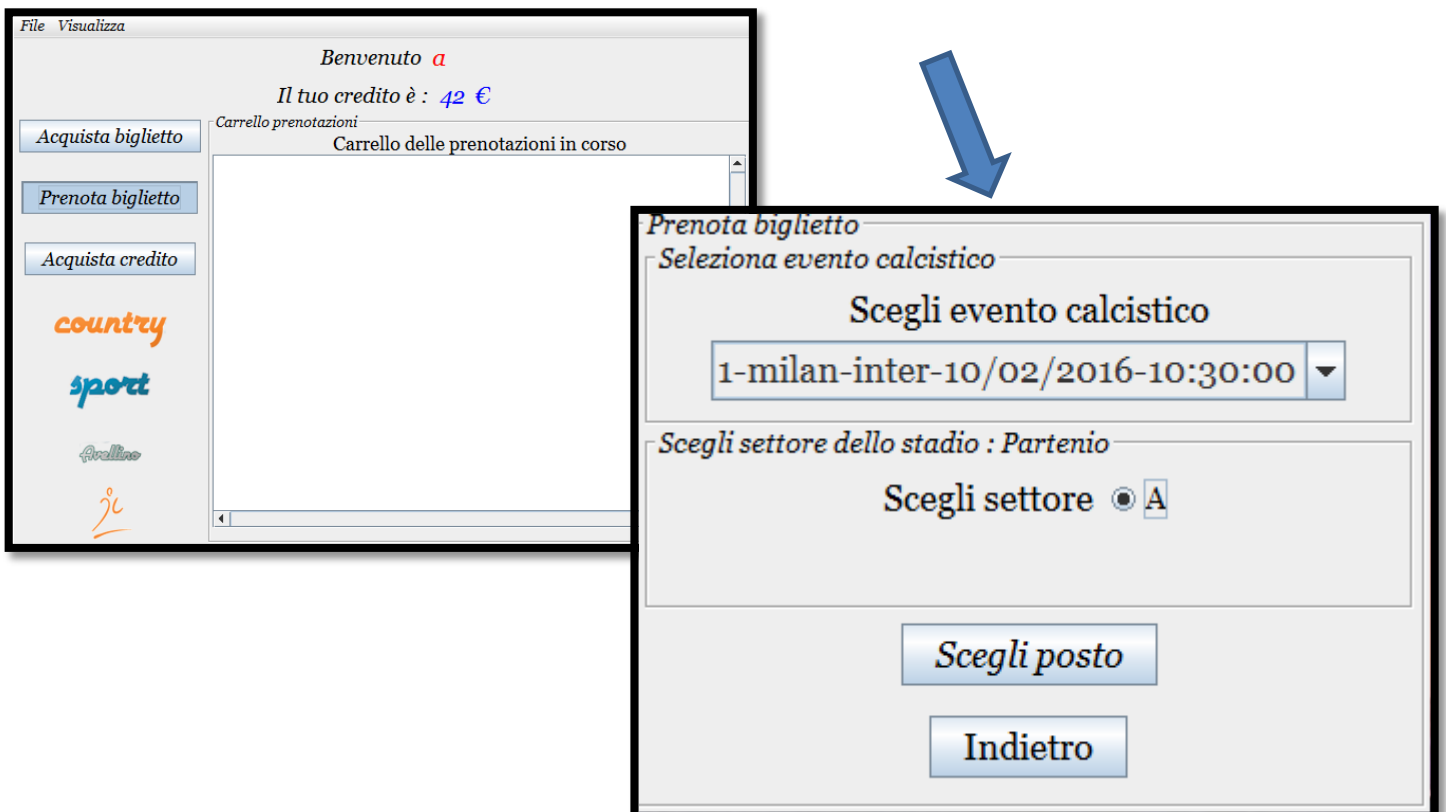
-Acquista credito



The screenshot shows a web application window with a menu on the left containing 'Acquista biglietto', 'Prenota biglietto', and 'Acquista credito'. The main area displays 'Benvenuto a', 'Il tuo credito è : 42 €', and a 'Carrello prenotazioni' section. A blue arrow points from the 'Acquista credito' button to a modal dialog titled 'Ricarica'. The dialog contains the text 'Ciao a , di quando vuoi ricaricare ?', a label 'Inserisci credito' followed by an input field, and two buttons: 'Annulla' and 'Conferma'.

Dalla finestra utente : clicca su acquista credito – inserisci il credito – clicca su conferma

Prenota un biglietto



The screenshot shows the same web application window. A blue arrow points from the 'Prenota biglietto' button to a modal dialog titled 'Prenota biglietto'. The dialog has a section 'Seleziona evento calcistico' with a dropdown menu showing '1-milan-inter-10/02/2016-10:30:00'. Below this is a section 'Scegli settore dello stadio : Partenio' with a label 'Scegli settore' and a radio button next to 'A'. At the bottom of the dialog are two buttons: 'Scegli posto' and 'Indietro'.



A							
■ DISPONIBILE ■ PRENOTATO ■ VENDUTO							
A-1	A-2	A-3	A-4	A-5	A-6	A-7	A-8
B-1	B-2	B-3	B-4	B-5	B-6	B-7	B-8
C-1	C-2	C-3	C-4	C-5	C-6	C-7	C-8
D-1	D-2	D-3	D-4	D-5	D-6	D-7	D-8
E-1	E-2	E-3	E-4	E-5	E-6	E-7	E-8
F-1	F-2	F-3	F-4	F-5	F-6	F-7	F-8
G-1	G-2	G-3	G-4	G-5	G-6	G-7	G-8
H-1	H-2	H-3	H-4	H-5	H-6	H-7	H-8
I-1	I-2	I-3	I-4	I-5	I-6	I-7	I-8
J-1	J-2	J-3	J-4	J-5	J-6	J-7	J-8

Indietro Conferma

Dalla finestra utente: clicca su prenota biglietto – scegli evento calcistico – seleziona il settore dello stadio – clicca sul posto – clicca su conferma

Acquista un biglietto

File Visualizza

Benvenuto **a**

Il tuo credito è : **42 €**

Carrello prenotazioni

Carrello delle prenotazioni in corso

Acquista biglietto

Prenota biglietto


Acquista credito

country

sport

Avellino

26



Selezione evento calcistico

Scegli evento calcistico

1-milan-inter-10/02/2016-10:30:00

Scegli settore dello stadio : Partenio

Scegli settore ☒ A

Scegli posto

Indietro



A

DISPONIBILE PRENOTATO VENDUTO

A-1	A-2	A-3	A-4	A-5	A-6	A-7	A-8
B-1	B-2	B-3	B-4	B-5	B-6	B-7	B-8
C-1	C-2	C-3	C-4	C-5	C-6	C-7	C-8
D-1	D-2	D-3	D-4	D-5	D-6	D-7	D-8
E-1	E-2	E-3	E-4	E-5	E-6	E-7	E-8
F-1	F-2	F-3	F-4	F-5	F-6	F-7	F-8
G-1	G-2	G-3	G-4	G-5	G-6	G-7	G-8
H-1	H-2	H-3	H-4	H-5	H-6	H-7	H-8
I-1	I-2	I-3	I-4	I-5	I-6	I-7	I-8
J-1	J-2	J-3	J-4	J-5	J-6	J-7	J-8

Indietro Conferma

Dalla finestra utente: clicca su acquista biglietto – scegli evento calcistico – seleziona il settore dello stadio – clicca sul posto – clicca su conferma