

Nama : Manggala Kusuma Loka  
NIM : A11.2020.12774  
Kel : A11.304

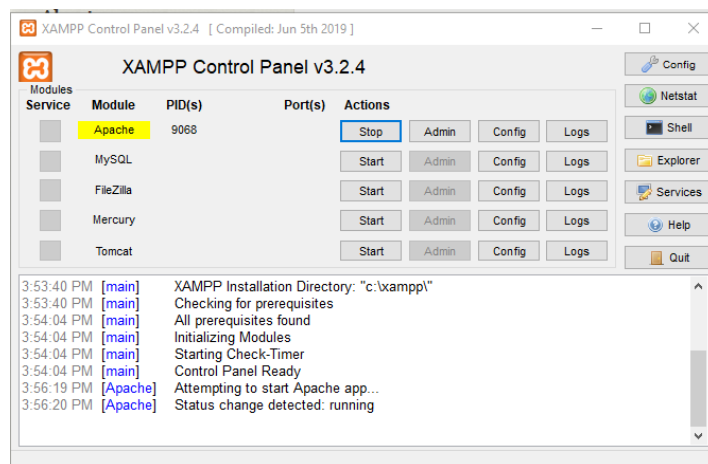
## **Respositori Minggu 1**

### ***Progress Instalasi Web Server pada PC***

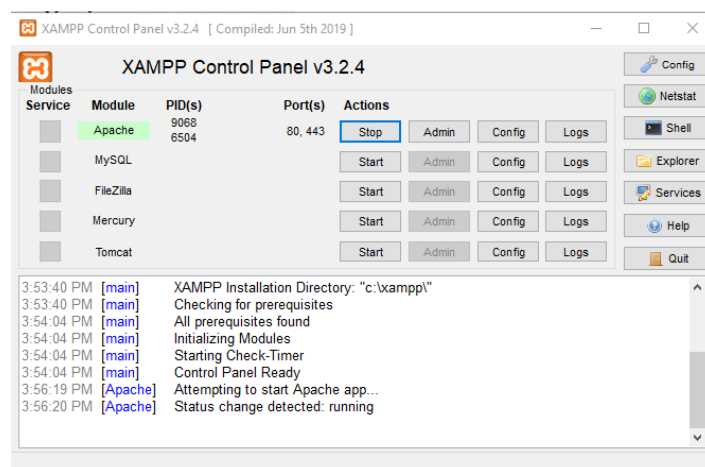
#### **A. Apache**

Disini saya menjalankan Web Server Apache dengan menggunakan XAMPP, karena pada saat semester 1 saya sudah menginstal XAMPP untuk mata kuliah Daskom(Dasar Pemrograman.)

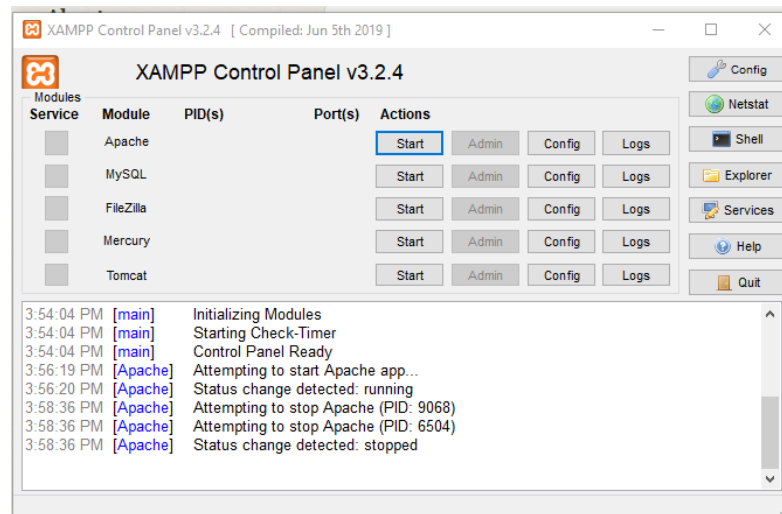
1. Buka Aplikasi XAMPP , Lalu tekan tombol start dikolom Action untuk Apache, Jika Apache berwarna kuning berarti proses sedang dimulai.



2. Apabila background dari Apache sudah warna hijau yang menandakan web server dapat berjalan di latar belakang.

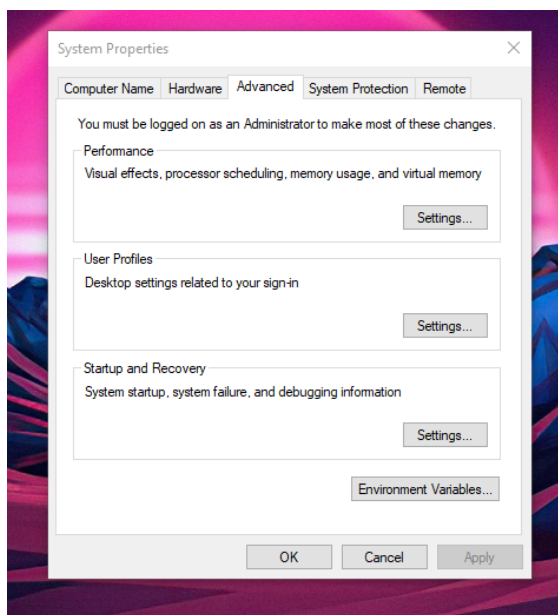


3. Untuk menghentikan Web Server hanya dengan tekan tombol stop sampai warna hijau dari Apache berubah (tidak ada warnanya)

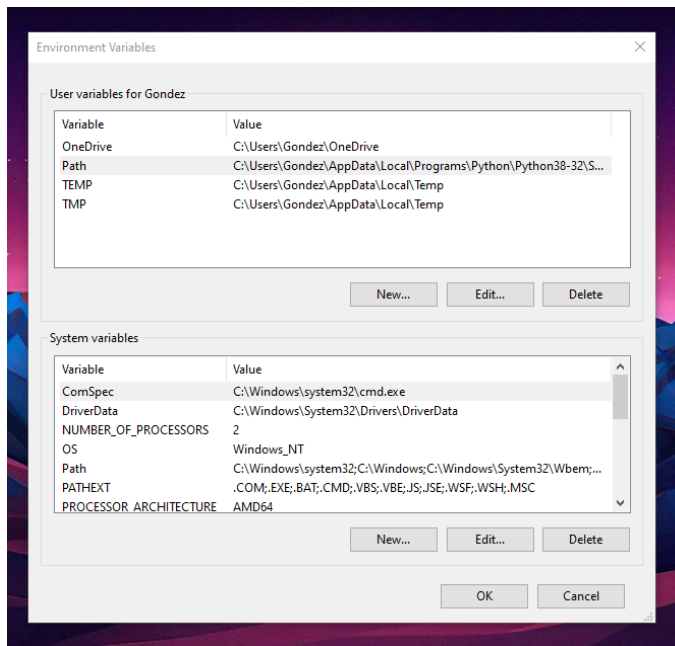


## B. PHP

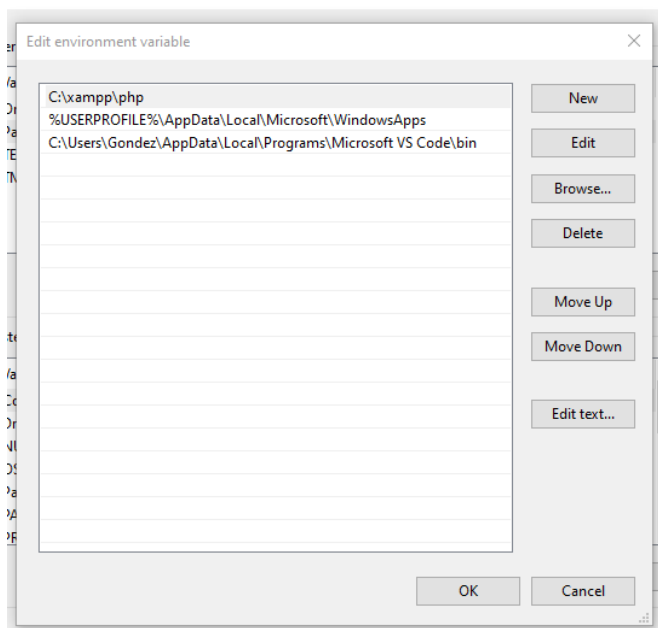
1. Search “*edit the system environment variables*”
2. Lalu klik “*Advance*” dan dilanjutkan dengan menekan “*Environment Variables*” di bagian bawah kanan.



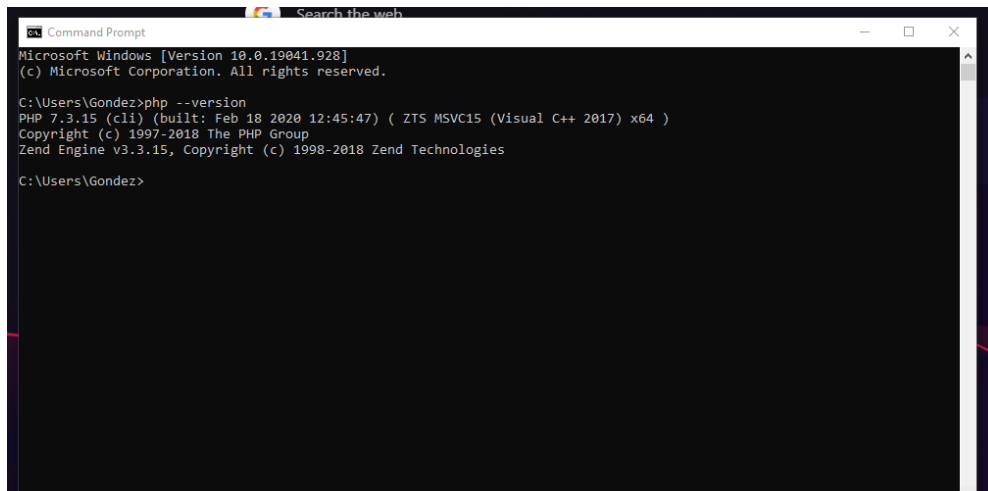
3. Pilih variabel *“Path”* lalu klik tombol edit.



4. Klik *“Browser”* lalu cari xampp\php dan pilih *“ok”*



5. Lalu sehabis itu cek *CMD(command)* untuk memastikan *PHP* sudah terpasang.



```
Microsoft Windows [Version 10.0.19041.928]
(c) Microsoft Corporation. All rights reserved.

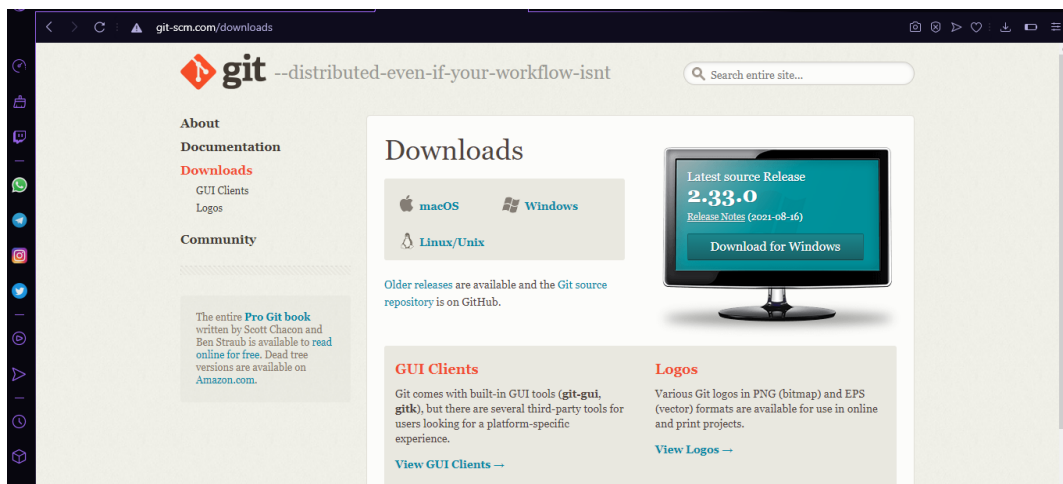
C:\Users\Gondez>php --version
PHP 7.3.15 (cli) (built: Feb 18 2020 12:45:47) ( ZTS MSVC15 (Visual C++ 2017) x64 )
Copyright (c) 1997-2018 The PHP Group
Zend Engine v3.3.15, Copyright (c) 1998-2018 Zend Technologies

C:\Users\Gondez>
```

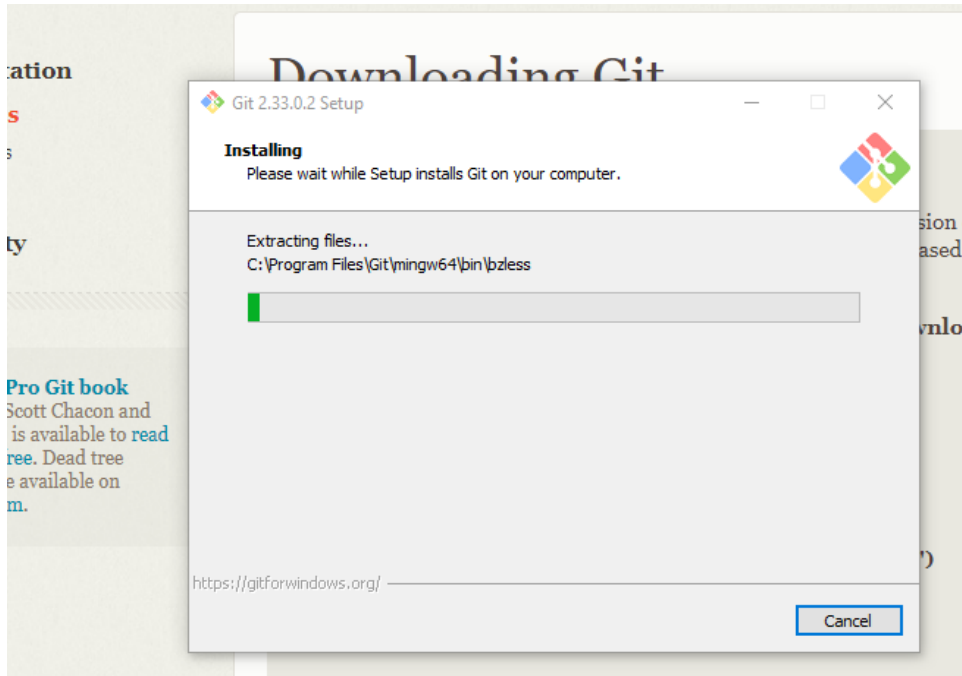
### ***Instalasi Git***

buat akun github menggunakan link yang sudah disediakan di kulino. Kemudian selesai membuat akun saya lalu mendownload Git.

1. Download Git melalui link : <http://git-scm.com/downloads>



## 2. Install Aplikasi Git



3. Lalu jika sudah silahkan cek pada CMD(command) untuk mengetahui apakah git sudah bisa berjalan .

```
Command Prompt
Microsoft Windows [Version 10.0.19041.928]
(c) Microsoft Corporation. All rights reserved.

C:\Users\Gondez>git --version
git version 2.33.0.windows.2

C:\Users\Gondez>git config --global user.name "Manggalaw"

C:\Users\Gondez>git config --global user.email 111202012774@mhs.dinus.ac.id

C:\Users\Gondez>git config --list
diff.astextplain.textconv=astextplain
filter.lfs.clean=git-lfs clean -- %f
filter.lfs.smudge=git-lfs smudge -- %f
filter.lfs.process=git-lfs filter-process
filter.lfs.required=true
http.sslbackend=openssl
http.sslcainfo=C:/Program Files/Git/mingw64/ssl/certs/ca-bundle.crt
core.autocrlf=true
core.fscache=true
core.symlinks=false
pull.rebase=false
credential.helper=manager-core
credential.https://dev.azure.com.usehttppath=true
init.defaultbranch=master
user.name=Manggalaw
user.email=111202012774@mhs.dinus.ac.id

C:\Users\Gondez>
```

Akun Github : <https://github.com/Manggalaw/PEM-WEB2021>