


Select all



Calculadora de Horas Trabaj...




Calculadora de Salarios



Evaluación Laboral



Costo Laboral



Calculadora Antigüedad Lab...



Calculadora de ISR



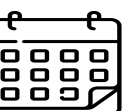
Calculadora de Subsidios



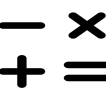
Calculadora de Presupuesto



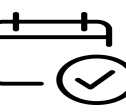
Calculadora de Ahorro




Día Feriados Nacionales



Cálculo Salario entre 2 Fech...



Calendario Obligaciones Lab...



Cálculo Días Laborables



Cálculo Bonificación de Ley

265,218

Prior YTD

452,402

YTD

452,402

Cantidad Cálculo

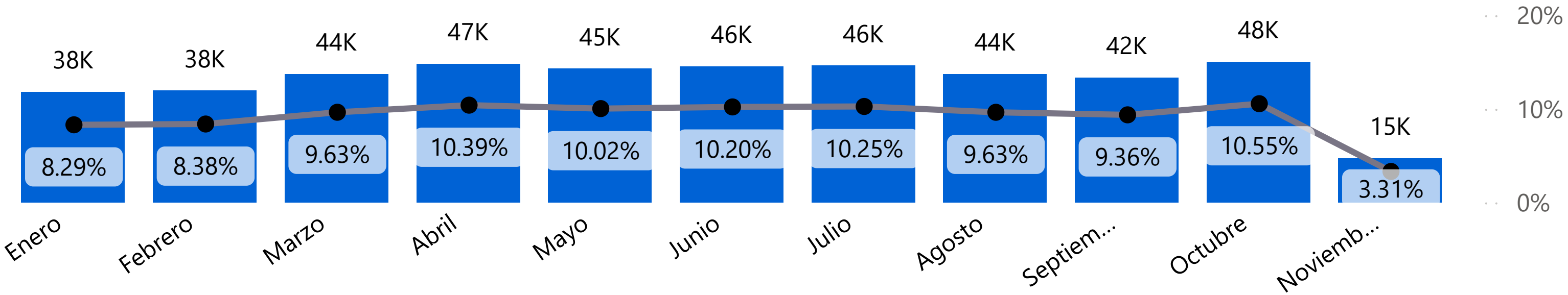
14,959

Cantidad Cál. Mes
Actual

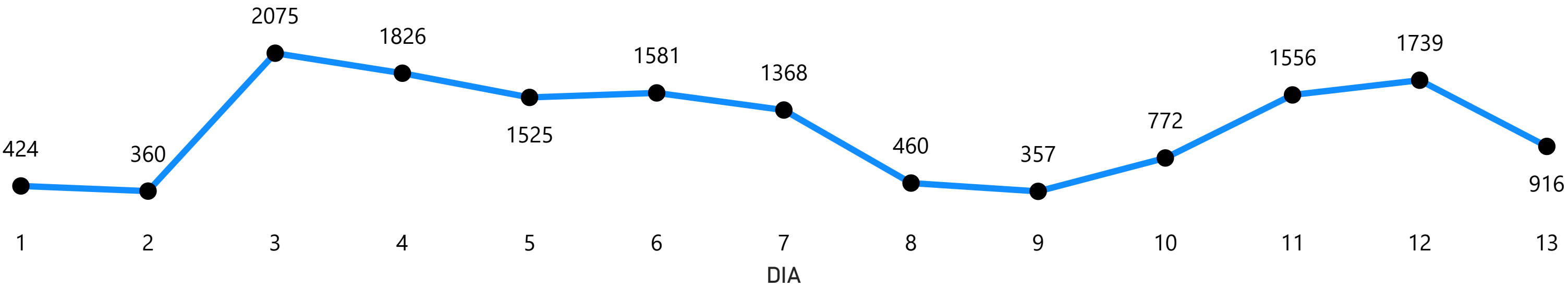
70.58 %

% Prior YTD Vs. YTD

Cantidad Cálculo por Mes



Cantidad Cálculo Mes Actual



Cantidad Cálculo Año anterior vs Año actual

