

Municipalidad de
Coronel Dorrego

R.A.F.A.M.

Hoja: 1 de 4

SITUACIÓN ECONÓMICO-FINANCIERA

Del 02/01/2025 al 30/09/2025


14/10/2025 15:58

Ejercicio: 2025

Evolución de los Recursos	Vigente	Devengado	Percibido	Cuenta Ahorro Inversión Financiamiento	Importe
1. Presupuestarios				I. INGRESOS CORRIENTES	18.093.418.497,55
Ingresos corrientes	22.709.235.326,38	15.057.005.290,69	18.093.418.497,55	II. GASTOS CORRIENTES	15.649.191.729,82
Recursos de capital	38.541.190,62	26.003.421,41	26.003.421,41	III. AHORRO CORRIENTE: (I - II)	2.444.226.767,73
Fuentes Financieras	453.340.576,83		0,00	IV. RECURSOS DE CAPITAL	26.003.421,41
Total	23.201.117.093,83	15.083.008.712,10	18.119.421.918,96	V. GASTOS DE CAPITAL	1.557.822.515,27
De libre disponibilidad	21.139.460.000,00	13.474.692.195,10	16.511.105.401,96	VI. INGRESOS TOTALES	18.119.421.918,96
Afectados	2.061.657.093,83	1.608.316.517,00	1.608.316.517,00	VII. GASTOS TOTALES	17.207.014.245,09
Total	23.201.117.093,83	15.083.008.712,10	18.119.421.918,96	VIII. RESULTADO FINANCIERO (VI - VII)	912.407.673,87
2. Extrapresupuestarios			2.358.032.916,35	IX. FUENTES FINANCIERAS	64.149.730,04
Total General (1+2)	23.201.117.093,83	15.083.008.712,10	20.477.454.835,31	X. APLICACIONES FINANCIERAS	976.557.403,91

Evolución de Gastos por Objeto	Vigente	Preventivo	Compromiso	Devengado	Pagado
1. Presupuestarios					
Gastos en personal	12.097.849.855,00	0,00	10.369.012.128,70	10.369.012.128,70	10.369.012.128,70
Bienes de consumo	2.402.717.947,74	-108.724.860,32	1.760.224.688,79	1.614.557.956,88	1.581.557.939,20
Servicios no personales	3.685.524.972,45	109.284.482,92	3.584.193.998,05	3.075.964.107,98	3.058.147.190,47
Bienes de uso	3.448.228.707,47	67.325.901,51	1.813.758.640,49	1.390.248.918,61	1.386.637.440,15
Transferencias	1.332.692.720,03	28.755.220,25	856.277.569,88	649.967.486,76	640.246.170,37
Activos financieros	168.516.457,19	0,00	127.719.561,52	127.719.561,52	127.719.561,52
Servicio de la deuda y disminución de otros pasivos	65.586.433,95	0,00	282.649.055,46	282.649.055,46	282.649.055,46
Total	23.201.117.093,83	96.640.744,36	18.793.835.642,89	17.510.119.215,91	17.445.969.485,87
2. Extrapresupuestarios				2.257.243.139,96	2.257.243.139,96
Total General (1+2)	23.201.117.093,83	96.640.744,36	18.793.835.642,89	19.767.362.355,87	19.703.212.625,83

Evolución de Gastos por Programa	Vigente	Preventivo	Compromiso	Devengado	Pagado
Departamento Ejecutivo					
1110101000 - 16 Delegación Oriente	983.549.648,27	3.122.950,00	766.889.059,03	751.752.811,01	750.523.081,02
1110101000 - 17 Delegación El Perdido	579.492.280,05	10.545.905,62	498.680.985,98	461.940.028,92	460.841.748,92
1110101000 - 18 Subdelegación Marisol	332.978.277,26	2.208.812,84	278.762.331,38	272.526.401,38	272.526.401,38
1110101000 - 19 Dirección de Salud	6.855.640.513,45	-109.977.489,24	5.933.265.886,97	5.727.547.633,93	5.720.195.656,17
1110102000 - 16 Cultura y Educación	606.358.622,05	2.125.433,68	249.545.939,79	236.500.764,79	234.970.004,68
1110102000 - 17 Desarrollo Humano	1.287.309.346,46	25.764.332,12	928.845.337,38	826.543.329,79	815.753.912,40
1110102000 - 18 Fondo Financiamiento Educativo Ley 26075	820.871.784,95	5.542.736,00	665.965.642,58	403.002.987,77	403.002.987,77
1110102000 - 19 Deportes	403.704.906,89	44.555.328,40	348.068.538,03	289.628.046,03	289.336.897,04
1110102000 - 20 Programa Emergencia Educativa	20.187.500,01	0,00	23.750.000,00	23.750.000,00	23.750.000,00
1110108000 - 16 Inspección y Seguridad	826.020.158,57	4.369.794,17	592.780.046,26	581.161.496,89	579.887.282,89
1110108000 - 17 Producción y Turismo	876.107.972,91	1.708.896,82	530.485.677,16	519.612.449,41	519.235.749,41
1110108000 - 18 Obras Sanitarias y Alumbrado Público	1.548.336.075,27	7.822.424,35	1.234.762.685,82	1.223.401.803,76	1.207.624.949,66
1110108000 - 19 Barrido, Recolección de Residuos y Conservación	1.518.198.210,04	10.196.666,00	1.191.975.012,09	1.163.014.636,00	1.157.354.568,60
1110108000 - 20 Vialidad Urbana y Rural	1.201.753.206,30	6.191.751,68	1.144.110.795,83	1.114.749.779,80	1.112.681.902,80
1110108000 - 21 Comisiones de Fomento Viales	270.688.935,09	4.481.980,00	215.910.465,61	166.305.325,61	166.221.325,61
1110108000 - 22 Obras Públicas	2.262.871.308,43	37.240.243,86	1.337.938.835,34	990.820.977,54	984.657.169,53
1110108000 - 23 Fondo Solidario Provincial	152.053,01	0,00	100.000,00	100.000,00	100.000,00
1110108000 - 24 Fondo de Infraestructura Municipal	92.162.806,08	0,00	106.590.000,00	106.590.000,00	106.590.000,00
1110108000 - 29 Programa Provincial Municipios a la Obra	29.745.788,13	0,00	40.681.328,32	40.541.328,32	40.541.328,32
Actividades Centrales	2.223.448.583,66	40.583.778,06	2.093.926.277,53	2.003.180.267,17	1.992.725.371,88
Partidas no asignables a programas	63.085.670,95	0,00	280.884.467,68	280.884.467,68	280.884.467,68
Total Departamento Ejecutivo	22.802.663.647,83	96.483.544,36	18.463.919.312,78	17.183.554.535,80	17.119.404.805,76
H.C.D.					
Actividades Centrales	398.453.446,00	157.200,00	329.916.330,11	326.564.680,11	326.564.680,11
Total H.C.D.	398.453.446,00	157.200,00	329.916.330,11	326.564.680,11	326.564.680,11
Total General	23.201.117.093,83	96.640.744,36	18.793.835.642,89	17.510.119.215,91	17.445.969.485,87



Municipalidad de
Coronel Dorrego

R.A.F.A.M.

Hoja: 2 de 4


SITUACIÓN ECONÓMICO-FINANCIERA

14/10/2025 15:58

Del 02/01/2025 al 30/09/2025

Ejercicio: 2025

Movimientos de Tesorería	Importe	Estado de Situación Patrimonial	Saldo
Saldo Inicial:	3.413.945.438,35	100000000 ACTIVO	4.721.420.334,23
Ingresos del Período:	20.477.454.835,31	110000000 ACTIVO CORRIENTE	1.727.330.605,89
Ingresos de Ajustes Contables:	274.699.475,72	120000000 ACTIVO NO CORRIENTE	2.994.089.728,34
Gastos del Período:	19.703.212.625,83	200000000 PASIVO	-230.845.792,62
Egresos de Ajustes Contables:	274.699.475,72	210000000 PASIVO CORRIENTE	-215.526.720,64
Saldo final:	4.188.187.647,83	220000000 PASIVO NO CORRIENTE	-15.319.071,98
Demostración del Saldo		300000000 PATRIMONIO	-4.490.574.541,61
CAJA	2.632.367,51	310000000 PATRIMONIO PUBLICO	-4.490.574.541,61
111210200 Banco de la Nación Argentina Suc. Oriente Renta Gral. Ej. 2025	5.281.435,20	311000000 Capital fiscal	-38.376.394,91
111210300 Banco de la Pcia. de Buenos Aires Suc. Dgo. Renta Gral. Ej. 2025	1.374.478.639,84	312000000 Resultados de la cuenta corriente	-4.452.198.146,70
111230100 Banco Pcia. Bs. Aires Cuentas de Terceros	127.837.474,33	312100000 Resultados de ejercicios anteriores	-5.229.706.853,95
111230200 Banco de la Pcia. Bs. As. Fondo de Programas Sociales	3.427.174,87	312200000 Resultado del ejercicio	628.930.476,77
111230400 Banco de la Pcia. Bs. As. Fondos Afectados (Varios)	327.620.219,55	312300000 Resultados afectados a construcción de bienes de dominio público	148.578.230,48
111230500 Bco. Nación Arg. Suc. Dorrego Plan Federal de Vivendas	43.815,10		
111230600 Bco. Nación Arg. Suc. Dgo. Prog. Emprendimientos de Salud	174.800,02		
111230800 Banco Nación Suc. Dgo. Mun.C.Dgo. Proyecto Integral Nación	6.154,13		
111231000 Fondo Solidario Provincial Municipalidad Coronel Dorrego	86.864,29		
111231100 Bco. Pcia. Buenos Aires (Plan Nacer)	4.299.318,72		
111231200 Bco. Pcia. Municipalidad de Coronel Dorrego - Fondo educativo	422.949.464,76		
111231400 Fondo Municipal Fortalecimiento de Seguridad	16.719.211,38		
111231500 Fondo para Infraestructura	2.630.708,13		
111290100 Plazo Fijo PrePactado	1.900.000.000,00		
Total Disponibilidades:	4.188.187.647,83		
	4.188.187.647,83		



Municipalidad de
Coronel Dorrego

R.A.F.A.M.

Hoja: 3 de 4


SITUACIÓN ECONÓMICO-FINANCIERA

14/10/2025 15:58

Del 02/01/2025 al 30/09/2025

Ejercicio: 2025

Evolución de las principales metas de programas	Programado en el año	Programado Ene-Sep 2025	Ejecutado Ene-Sep 2025	Diferencia
Departamento Ejecutivo				
1110101000 16 Delegación Oriente				
8 Asistencia social a personas (Familias asistidas con alimentos)	100	75	75	0
8 Asistencia social a personas (Familias asistidas con medicamentos)	50	38	38	0
1110101000 17 Delegación El Perdido				
35 Asistencia economía a Indigentes (Subsidios a Personas Indigentes)	20	15	15	0
42 Recolección de Residuos (Toneladas recolectadas)	380	285	285	0
56 Servicios varios Cementerio (Metros desmalezados)	90	67	67	0
67 Desmalezamiento de Veredas (Cuadras Desmalezadas)	2.500	1.875	1.875	0
8 Asistencia social a personas (Familias asistidas con alimentos)	70	53	53	0
8 Asistencia social a personas (Familias asistidas con medicamentos)	30	23	24	1
8 Asistencia social a personas (Familias asistidas con pasajes)	30	23	24	1
82 Asistencia económica para Energía Eléctrica (Familias asistidas)	30	23	24	1
1110101000 18 Subdelegación Marisol				
42 Recolección de Residuos (Toneladas recolectadas)	165	123	123	0
67 Desmalezamiento de Veredas (Cuadras Desmalezadas)	300	225	225	0
1110101000 19 Dirección de Salud				
43 Actividades Bromatológicas (Fumigaciones)	12	9	9	0
43 Actividades Bromatológicas (Intervenciones quirúrgicas)	1.300	975	975	0
48 Asistencia en Hospital Municipal (Atención de pacientes en las Guardias)	30.415	22.812	22.812	0
48 Asistencia en Hospital Municipal (Consultas ambulatorias)	31.110	23.332	23.332	0
48 Asistencia en Hospital Municipal (Consultas cardiológicas)	3.810	2.858	2.858	0
48 Asistencia en Hospital Municipal (Consultas de obstetricia)	4.385	3.289	3.290	1
48 Asistencia en Hospital Municipal (Consultas de Psicología)	6.670	5.003	5.004	1
48 Asistencia en Hospital Municipal (Consultas de Psiquiatría)	2.035	1.527	1.527	0
48 Asistencia en Hospital Municipal (Consultas de Traumatología)	3.220	2.415	2.415	0
48 Asistencia en Hospital Municipal (Consultas odontológicas)	4.210	3.157	3.157	0
48 Asistencia en Hospital Municipal (Consultas pediátricas)	5.900	4.425	4.425	0
48 Asistencia en Hospital Municipal (Electrocardiogramas realizados)	3.405	2.554	2.555	1
48 Asistencia en Hospital Municipal (Intervenciones quirúrgicas)	520	390	390	0
48 Asistencia en Hospital Municipal (Placas radiológicas)	4.800	3.600	3.600	0
48 Asistencia en Hospital Municipal (Practicas de laboratorio realizadas)	5.460	4.095	4.095	0
1110102000 16 Cultura y Educación				
1 Gastos Ceremonial, Protocolares, Agasajos en Fechas Patrias (eventos realizados)	51	38	37	-1
1 Gastos Ceremonial, Protocolares, Agasajos en Fechas Patrias (Talleres realizados)	2	2	2	0
65 Asistencias Técnicas (Asistencias técnicas dictadas)	49	33	33	0
1110102000 17 Desarrollo Humano				
27 Asistencia social con pasajes (Pasajes entregados)	1.300	975	975	0
69 Área de Género y Diversidad (Intervención en casos)	220	165	165	0
7 Asistencia alimentaria a Indigentes (Familias asistidas con alimentos)	1.000	750	750	0
70 Servicio Local (Intervención en casos)	1.500	1.125	1.125	0
70 Servicio Local (Medidas de Protección)	15	12	12	0
71 Área de personas mayores y personas con discapacidad (Casos Asistidos)	50	37	37	0
71 Área de personas mayores y personas con discapacidad (Intervención en casos)	30	23	24	1
8 Asistencia social a personas (Subsidios a Personas Indigentes)	750	563	563	0
86 Centro de día, personas mayores (Casos Asistidos)	40	30	30	0
87 Casa Materno Infantil Rayones (Casos Asistidos)	50	37	37	0
87 Casa Materno Infantil Rayitos (Intervención en casos)	500	375	375	0
88 Área de Juventud (Acompañamiento a Jóvenes)	300	225	225	0
89 Programa Orientando tu Futuro (Acompañamiento a Jóvenes)	80	60	60	0
1110102000 19 Deportes				
65 Asistencias Técnicas (Asistencias técnicas dictadas)	40	30	30	0
72 Becas Deportivas (Deportistas becados)	15	15	15	0
73 Torneos Locales (Partidos Ejecutados)	12	9	9	0
1110108000 16 Inspección y Seguridad				
32 Realización de controles (Controles de Alcoholemia en la vía pública)	720	540	540	0
32 Realización de controles (Controles realizados a vehículos)	1.920	1.440	1.440	0
45 Control de Inspección y Seguridad (control en locales comerciales en el distrito)	450	337	337	0
1110108000 17 Producción y Turismo				
1 Gastos Ceremonial, Protocolares, Agasajos en Fechas Patrias (eventos realizados)	4	3	3	0
63 Asistencia con microcréditos (Microcréditos entregados)	15	10	0	-10
91 Capacitaciones (Jornadas de capacitación a emprendedores)	9	7	6	-1
92 Servicio de plantaciones (Plantines plantados)	8.000	6.000	6.000	0
1110108000 18 Obras Sanitarias y Alumbrado Público				
53 Suministro de Agua Potable (Metros cúbicos)	6.160	4.620	4.620	0
83 Extension de red de agua corriente (Metros)	900	675	675	0
84 Extension de red cloacal (Metros)	600	450	450	0



Municipalidad de
Coronel Dorrego

R.A.F.A.M.

Hoja: 4 de 4

SITUACIÓN ECONÓMICO-FINANCIERA

14/10/2025 15:58

Del 02/01/2025 al 30/09/2025

Ejercicio: 2025

Evolución de las principales metas de programas	Programado en el año	Programado Ene-Sep 2025	Ejecutado Ene-Sep 2025	Diferencia
85 Recambio de luminarias (Luminarias cambiadas)	80	60	60	0
1110108000 19 Barrido, Recolección de Residuos y Conservación de la Vía Pública				
42 Recolección de Residuos (Toneladas recolectadas)	15.000	11.250	11.250	0
56 Servicios varios Cementerio (Hectareas de mantenimiento constante)	6	5	4	-1
56 Servicios varios Cementerio (Inhumaciones y exhumaciones)	250	188	189	1
62 Limpieza de Calles (Cuadras barridas)	30.000	22.500	22.500	0
62 Limpieza de Calles (Cuadras Desmalezadas)	6.000	4.500	4.500	0
78 Servicio de contenedores (Vaciado de contenedores)	4.500	3.375	3.375	0
79 Servicios de trabajo en la Planta de Separación de Residuos (Toneladas de mat. reciclable para la venta)	300	225	225	0
80 Servicio de recolección de neumáticos fuera de uso (NFU) (Toneladas)	180	135	135	0
81 Servicio de mantenimiento de accesos a la ciudad (KM de desmalezado constante)	30	23	24	1
1110108000 20 Vialidad Urbana y Rural				
50 Mantenimiento de la Vía Pública (Metros cuadrados)	20.000	15.000	15.000	0
64 Caminos rurales reparados (Km. de caminos reparados)	40	30	30	0
76 Bacheo (Metros cuadrados)	1.500	1.125	1.125	0
77 Entoscado (Metros lineales)	50.000	37.500	37.500	0