



WordPress

Manuel Martín Alonso

ÍNDICE

¿Qué es WordPress?

¿Para qué sirve WordPress?

¿Cómo funciona WordPress?

Ventajas de WordPress

Principales competidores

¿Cómo instalar WordPress?

Webgrafía



¿Qué es WordPress?

- WordPress es el sistema de gestión de contenidos o CMS (content management system) más utilizado en el mundo en la actualidad.
- Es un software de código abierto (se puede tener acceso a todo el código) que además podemos tratar de mejorar dentro de su comunidad.

¿Para qué sirve WordPress?

- WordPress sirve para crear todo tipo de webs, tales como blogs, webs corporativas o tienda online usando el plugin WooCommerce.
- Sin embargo, con cualquier plugin básico, podemos crear incluso complejos ecommerces o marketplaces.



¿Para qué sirve WordPress?

- **Blog:** Por defecto, WordPress permite hacer un blog con sus entradas. Fue para lo primero que fue pensado y para lo que mejor se adapta el core.

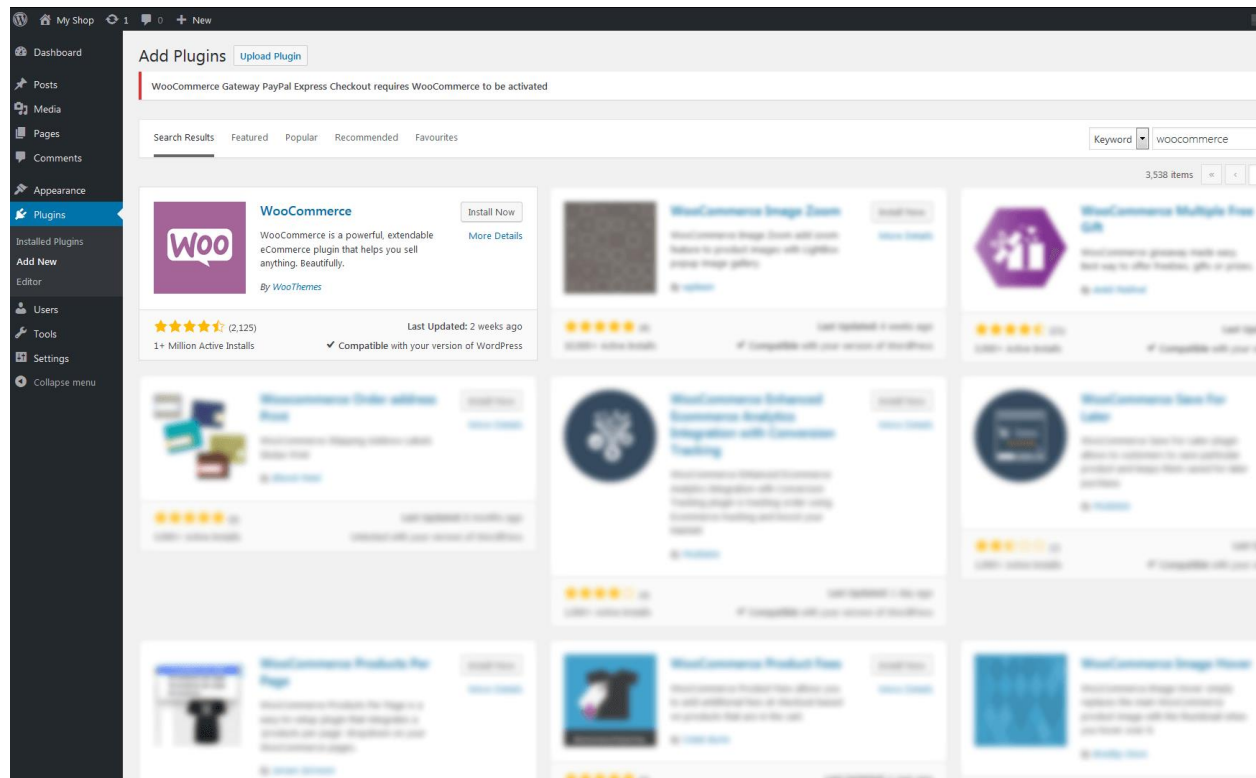


¿Para qué sirve WordPress?

- **Web corporativa:** WordPress sirve para crear páginas corporativas, incluso para aquellas empresas que necesitan sólo una single page para presencia digital.

Gracias a WordPress podemos personalizar la home o página de inicio y navegar a través del menú para ir a otras páginas.

¿Para qué sirve WordPress?



- **Tienda online con WooCommerce:** WooCommerce es uno de los plugins más usados y permite añadir a WordPress las funcionalidades de una tienda online o ecommerce.

WooCommerce es un plugin gratuito del repositorio de WordPress que junto a otros plugins relacionados (addons) permite crear casi cualquier tipo de comercio electrónico.

¿Cómo funciona WordPress?

WordPress se divide en cuatro partes:

- **Core:** WordPress en sí, que es absolutamente gratuito y descargable.
- **Temas:** que sirven para cambiar la apariencia de la web. Hay un enorme repositorio gratuito, pero también hay recursos de pago fuera del repositorio.
- **Plugins:** utilidades que pueden convertir tu web en casi cualquier cosa. Igualmente que los temas, hay un repositorio gratuito y miles de empresas que venden sus funcionalidades.
- **Servidor web:** WordPress necesita un servidor web o hosting para ejecutar los archivos PHP. Además, necesita que ese servidor incorpore una base de datos tipo MySQL para guardar el contenido que añadamos.

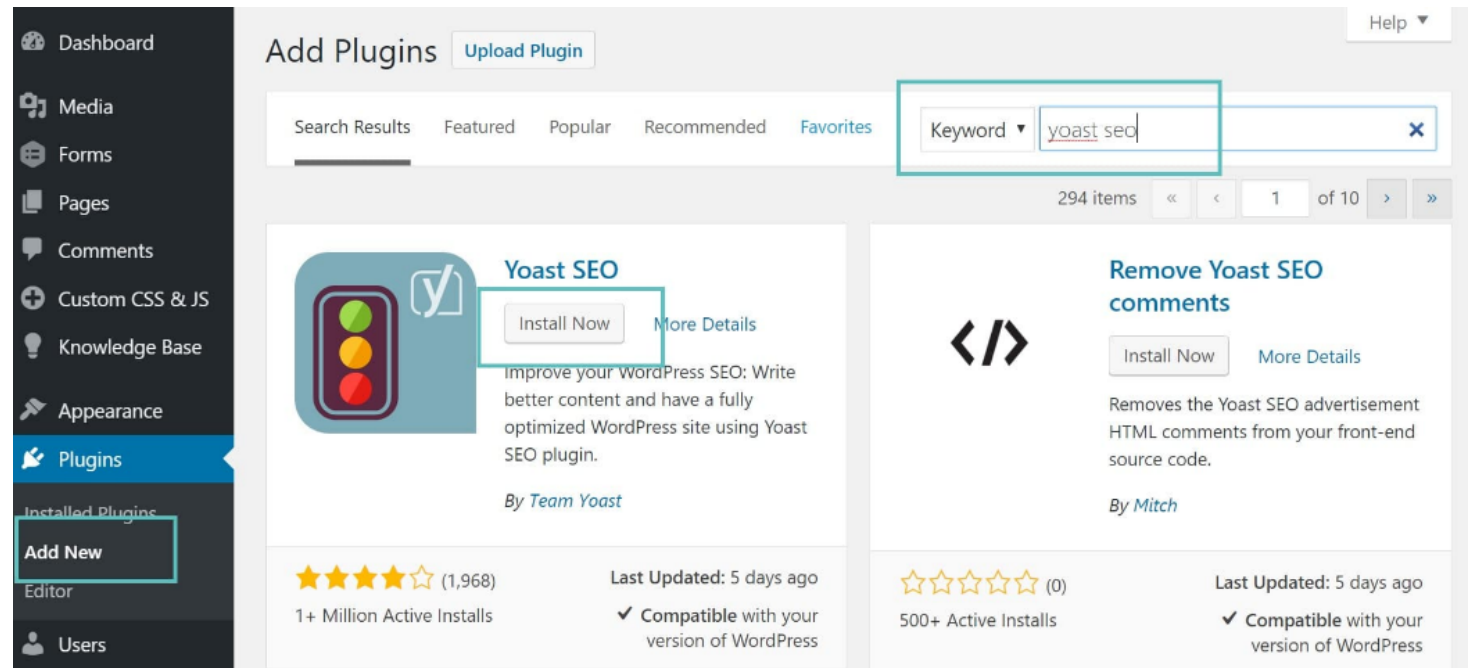


Ventajas de WordPress

- **Es gratis y de código abierto:** WordPress es un software de código abierto. Esto significa que el código fuente está disponible para todos.
- **Instalación fácil y sencilla:** WordPress es muy amigable para los principiantes, con su famoso asistente de instalación de cinco minutos.
- **Es versátil:** Hoy en día, puedes usarlo para crear cualquier tipo de sitio web, tales como tiendas de comercio electrónico, blogs o sitios web de negocios.
- **Se puede personalizar fácilmente con plugins:** Los plugins de WordPress vienen en versiones gratuitas y premium. El directorio de plugins de WordPress ofrece más de 50.000 plugins gratuitos y freemium para diferentes propósitos.

Plugins

- Para instalar un plugin de WordPress desde el directorio de temas de WordPress, sigue estos pasos:
- En tu panel de control de WordPress, ve a-> **Plugins** -> **Añadir nuevo**.
- Escribe el nombre del plugin en el buscador de Palabra clave.



Plugins

Haz clic en Instalar ahora. Una vez que la instalación esté lista, pulsa Activar.



WP Super Cache

Un motor de caché muy rápido para WordPress que produce archivos HTML estáticos.

Por Automattic

Activar

[Más detalles](#)

★★★★★ (1.258)

2+ millones instalaciones activas

Última actualización: hace 2 meses

✓ Compatible con tu versión de WordPress

Ventajas de WordPress

- **Está preparado para SEO:** WordPress ofrece varios plugins y funciones para ayudarte a mejorar el SEO de tu sitio web. Los plugins como Yoast SEO y All in One SEO Pack son excelentes para garantizar que el contenido de tu sitio web esté optimizado para SEO.
- **Se enfoca en la seguridad:** WordPress fue creado con la seguridad en mente. Pero si buscas seguridad extra, además de la que viene incorporada, hay excelentes plugins (Akismet, All In One WP Security & Firewall, Sucuri Security) con funciones más avanzadas que puedes agregar.
- **Es compatible con diferentes tipos de medios:** WordPress admite archivos multimedia como .jpg, .png, .gif, .mp3, .mp4, .pdf, .doc y más.

Principales competidores

Joomla: Joomla es un CMS galardonado de código abierto. Cuenta con una interfaz extremadamente flexible, un sistema intuitivo de creación de menús y muchas herramientas potentes de optimización para motores de búsqueda (SEO).

Precios:

Este CMS es completamente gratuito, aunque es posible que tengas que comprar algunas extensiones premium.

Características:

- Incluye un potente framework de creación de aplicaciones PHP.
- Ofrece una función integrada de gestión de caché, que puede aumentar la velocidad y el rendimiento de tu sitio Joomla.
- Tiene 15 tipos de campos personalizados, lo que te permite crear rápidamente tipos específicos de contenido para tu sitio.
- Proporciona seguridad central extremadamente estricta.

Principales competidores

Shopify: Shopify es un CMS enfocado en el comercio electrónico que facilita la venta de productos en múltiples canales de venta. Además puede servir como una excelente solución de punto de venta (POS).

Características:

- Incorpora una excelente gama de opciones de administración de flujo de efectivo y pasarelas de pago.
- Ofrece un catálogo considerable de herramientas gratuitas para negocios.
- Proporciona soporte al cliente 24/7.

Precios:

Configura tu tienda y elige un plan más adelante

Prueba Shopify gratis durante 3 días, sin tarjeta de crédito.

Prueba gratis

*+ OBTÉN EL PLAN BASIC DURANTE 3 MESES POR 1 € AL MES

Basic

Todo lo que los emprendedores necesitan para lanzar su negocio online

€27
€1 /mes

Shopify

Perfecto para empresas en crecimiento que venden online o en tienda física

€79 /mes

Advanced

Diseñado para empresas en expansión internacional y con alto volumen de ventas

€289 /mes

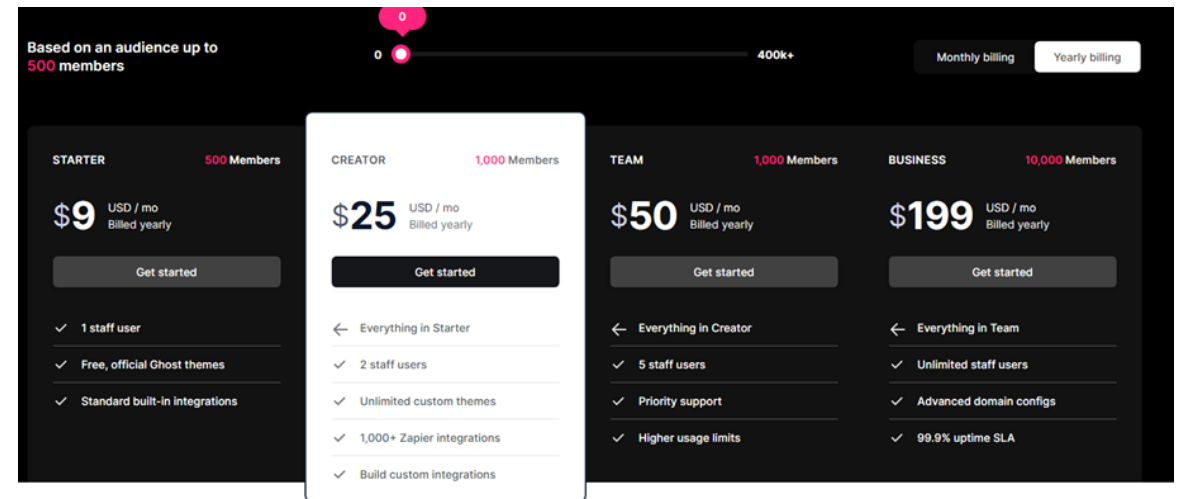
Principales competidores

Ghost: Ghost es otro CMS popular de código abierto, orientado más a la creación de blogs con estilo o publicaciones en línea (en contraste con sitios web complejos). Viene con funciones versátiles para personalizar diseños de página, programar publicaciones, incorporar código de analítica y más.

Características:

- Incluye gestión de suscripciones y funciones de integración de fuentes RSS.
- Utiliza Markdown, una sintaxis avanzada de formato de texto plano que convierte el contenido en HTML bien estructurado.
- Proporciona compatibilidad integrada con AMP, para tiempos de carga más rápidos en dispositivos móviles y mejor posicionamiento en motores de búsqueda.

Precios:



¿Cómo instalar WordPress?



Descargar

Aquí puedes descargar la versión completa de WordPress en español de España. Para instalarlo, sigue las instrucciones que encontrarás un poco más abajo.

También, si lo deseas, puedes descargar el paquete completo y usar solo el archivo de la traducción sobre una instalación en inglés. Para ello encontrarás el fichero 'es_ES.mo' que deberás subir a la carpeta '/wp-content/languages/'.

Si encuentras algún error en esta traducción, te rogamos nos lo indiques en el [subforo de la traducción](#). Si estás dispuesto a colaborar en la traducción de futuras versiones, ¡escríbenos también o únete al Slack de la comunidad WordPress España!

Descargar WordPress 4.5.3

.zip — 8.5 MB

Descargar .tar.gz — 7.8 MB

Recursos

Para obtener ayuda con la instalación o el uso de WordPress, consulta nuestra documentación en tu propio idioma.

- [WordPress.com](#)
- [WordPress.org](#)

- **WordPress** es un CMS de software libre que puedes modificar e instalar donde quieras. De hecho, el servicio de [wordpress.com](#) es una instalación modificada donde te cobran por una serie de servicios y está extremadamente limitado.

Cómo instalar WordPress manualmente:

- Descarga WordPress desde la web oficial.
- Sube el archivo .zip a la carpeta de tu Hosting deseada.
- Extrae el contenido en la carpeta actual.
- Crea una base de datos.
- Ejecuta el instalador desde la url de tu dominio o la url temporal.
- Completa la instalación y verifica el funcionamiento.

INSTALAR WORDPRESS

Paso a Paso



¿Cómo instalar WordPress?

- Pasos para la instalación: <https://www.webempresa.com/wordpress/como-instalar-wordpress-tutorial-de-instalacion-en-espanol.html>
- Video explicativo de la diferencia entre wordpress.com y wordpress.org: https://www.youtube.com/watch?v=9dzJ71rc_9I



Webgrafía

- <https://soyrafaramos.com/wordpress-que-es/>
- <https://institutocajasol.com/que-es-wordpress-y-como-funciona/>
- <https://www.hostinger.es/tutoriales/ventajas-wordpress>
- <https://www.hostinger.es/tutoriales/principales-alternativas-a-wordpress#Resumen-15>
- <https://www.webempresa.com/wordpress/como-instalar-wordpress-tutorial-de-instalacion-en-espanol.html>

Trabajo realizado por:

Manuel Martín Alonso

