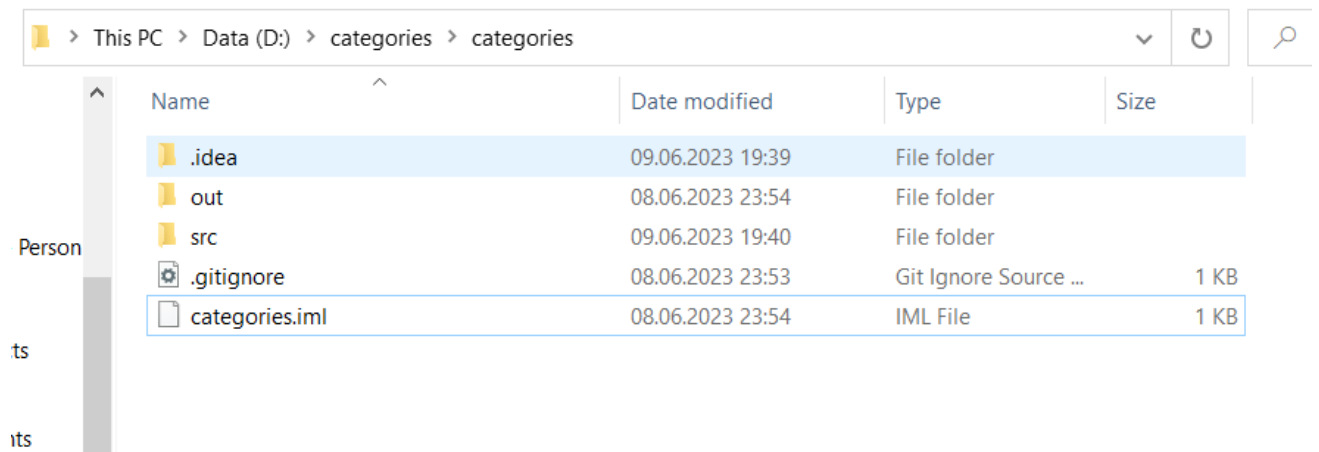


1) Папка проекту спочатку

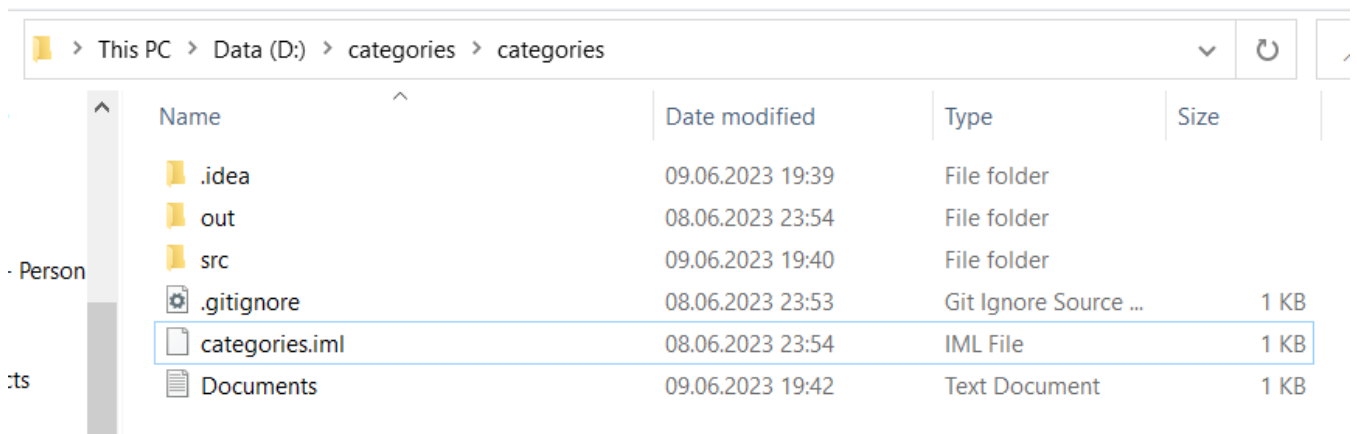


2) Категоризуємо файли

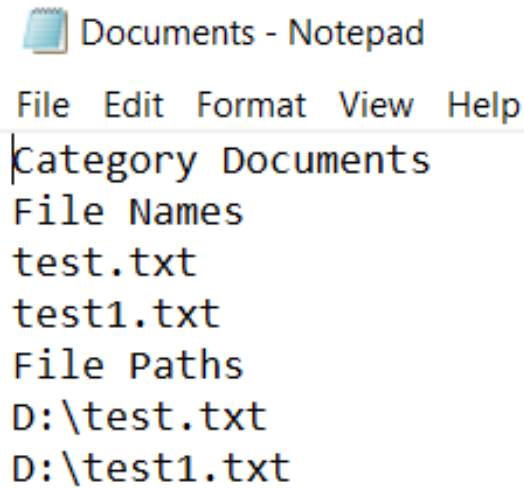
```
Enter command: categorize Documents test.txt test1.txt
Enter file paths (separated by comma or space):
D:\test.txt, D:\test1.txt
Files categorized successfully.

Process finished with exit code 0
```

3) Папка проекту після категоризації




4) Текст всередині файлу категорії

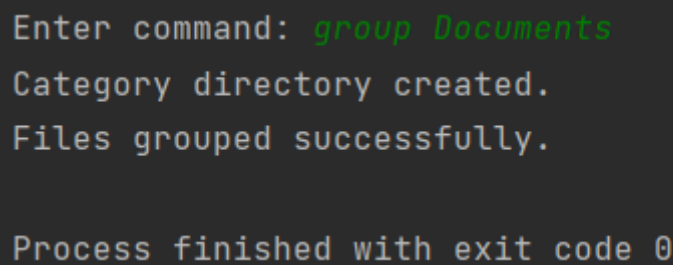


```
Documents - Notepad
File Edit Format View Help
Category Documents
File Names
test.txt
test1.txt
File Paths
D:\test.txt
D:\test1.txt
```

5) Вказані категоризовані файли, що знаходяться у корені диску D:\

	David	31.05.2023 17:23	Folder
	test	09.06.2023 1:10	Text Docu
	test1	09.06.2023 1:10	Text Docu

6) Групування категорії



```
Enter command: group Documents
Category directory created.
Files grouped successfully.

Process finished with exit code 0
```

7) Папка проекту після групування

8) Вміст папки Documents(файли перенесені)

9) Розгрупування категорії

```
Enter command: ungroup Documents
Files ungrouped successfully.

Process finished with exit code 0
```

10) Папка проекту після розгрупування

This PC > Data (D:) > categories > categories								
Person s :s ls	Name ^				Date modified	Type	Size	
	.idea				09.06.2023 19:44	File folder		
	out				08.06.2023 23:54	File folder		
	src				09.06.2023 19:40	File folder		
	.gitignore				08.06.2023 23:53	Git Ignore Source ...	1 KB	
	categories.iml				08.06.2023 23:54	IML File	1 KB	
	Documents				09.06.2023 19:42	Text Document	1 KB	
	test				09.06.2023 1:10	Text Document	1 KB	
	test1				09.06.2023 1:10	Text Document	1 KB	