

# User Manual :

## Bateau Thibault

# 2020

---

22 NOVEMBRE

---

**CFA INSTA**

Créé par : MOUKOURI Steve,  
NIOMBELA Martin,  
RODRIGUEZ Marco

## La Page Home :



**1.** Ce bouton permet d'appeler le « Bateau Thibault ».

**2.** Ce bouton permet d'envoyer un mail au « Bateau Thibault ».

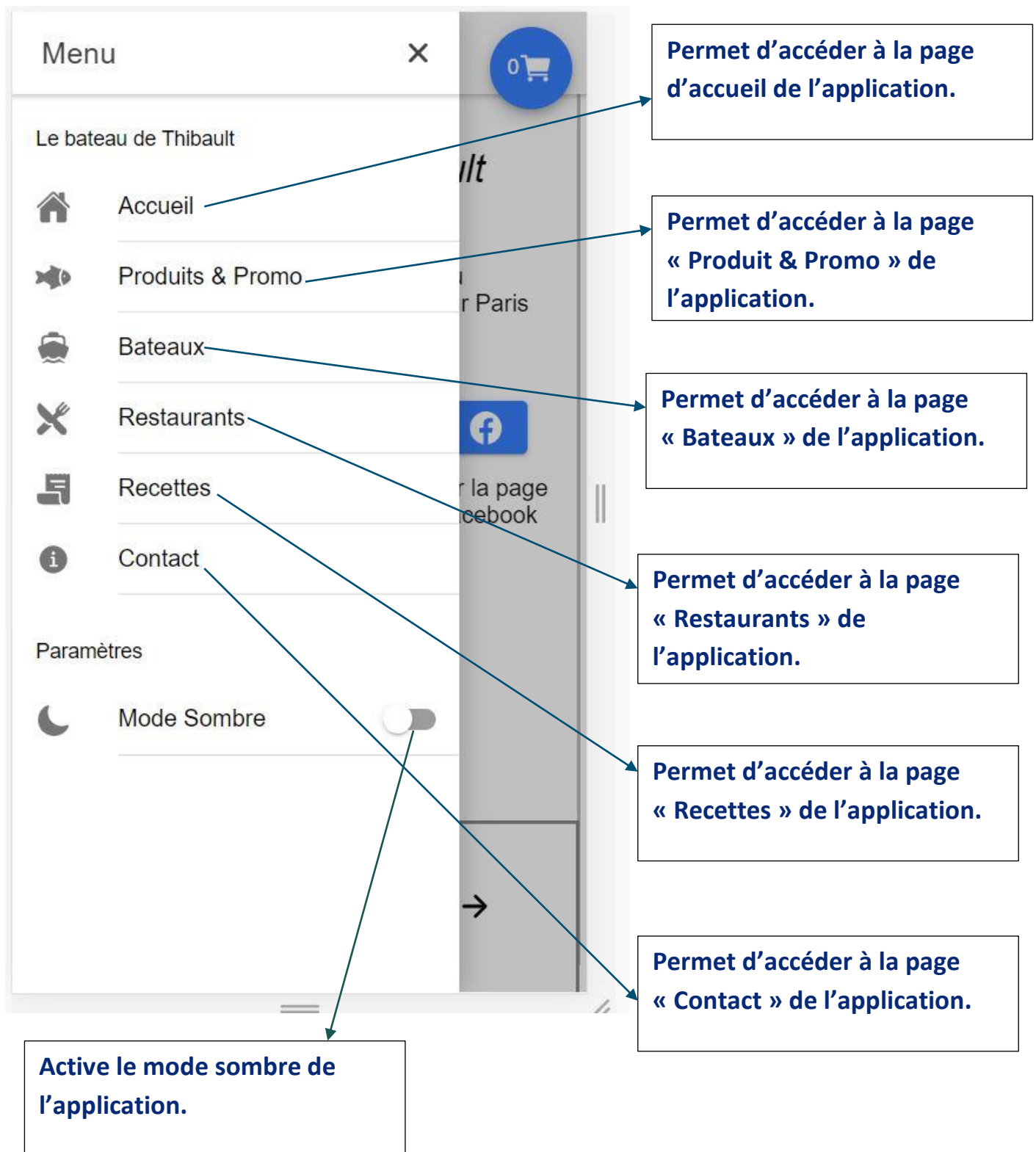
**3.** Ce bouton permet d'accéder à la page Facebook du « Bateau Thibault ».

**4.** Ce carrousel permet d'accéder aux différentes pages de l'application.

**5.** Ce bouton donne accès au menu dépliant.

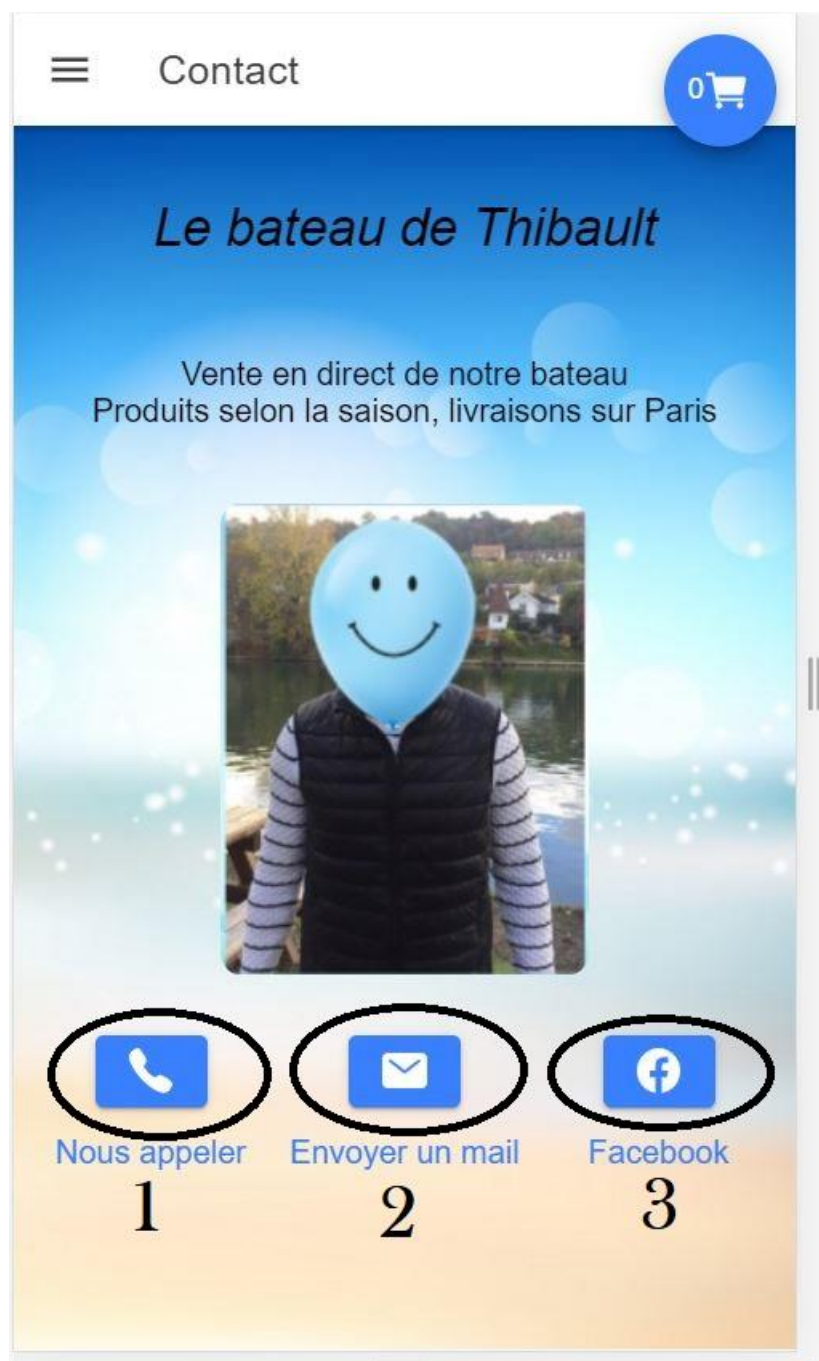
La page d'accueil est la première vue de l'application. En plus de servir de référence, elle permet également d'accéder à l'ensemble des autres pages via son carrousel(4).

## Bouton Menu (5) :



Le bouton menu permet d'accéder au menu déroulant de l'application où les principales vues sont référenciés.

## Page Contact :



**1.** Ce bouton permet d'appeler le « Bateau Thibault ».

**2.** Ce bouton permet d'envoyer un mail au « Bateau Thibault ».

**3.** Ce bouton permet d'accéder à la page Facebook du « Bateau Thibault ».

La page contact détient toutes les informations pour joindre le Bateau Thibault.

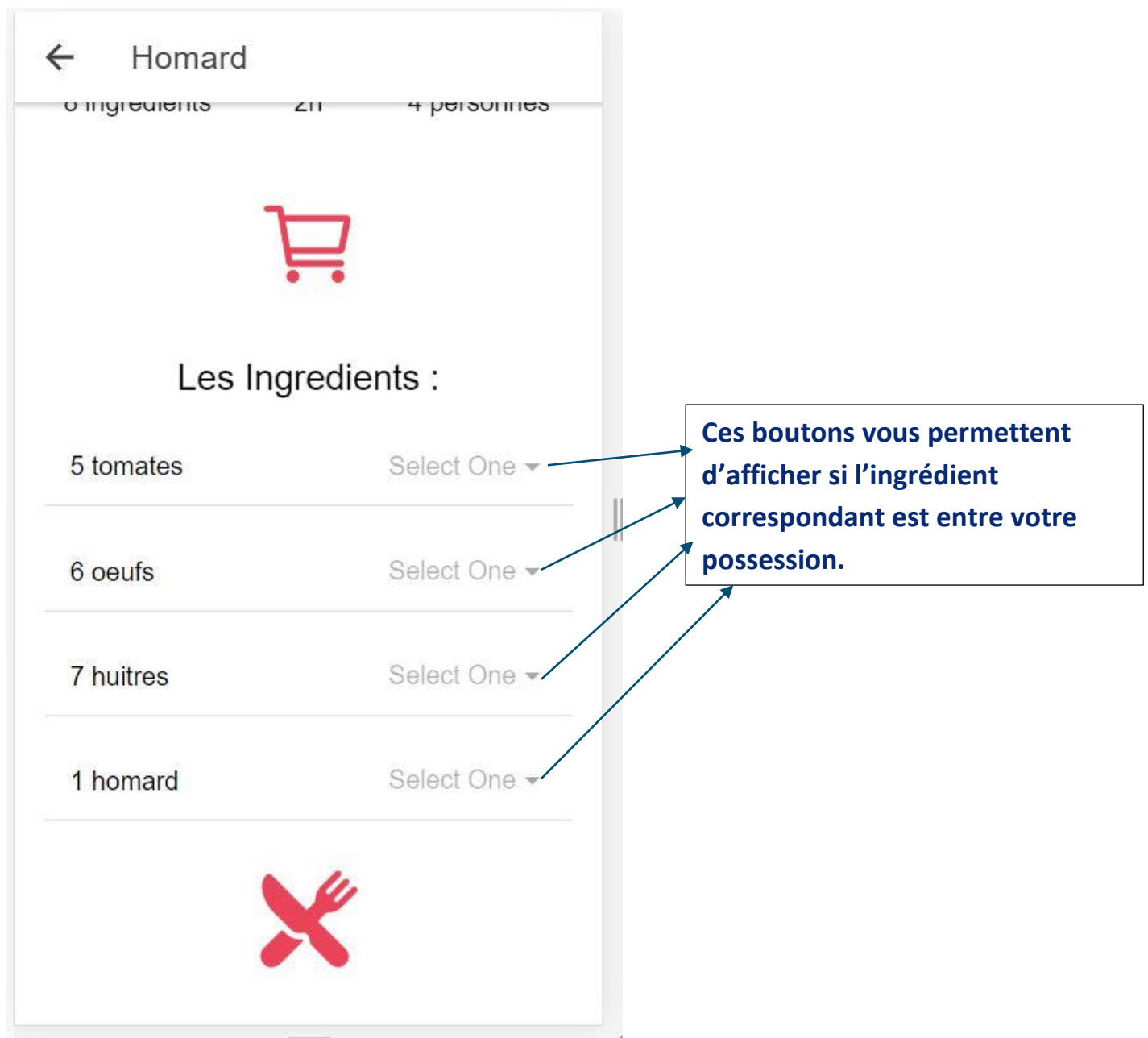
## Page recette :



Ce bouton permet d'afficher des détails supplémentaires sur la recette.

La page recette liste les différentes recettes disponibles chez le Bateau Thibault. Le clic sur le bouton vous permet de vous rediriger vers une page qui a plus d'informations sur l'élément sélectionné.

## Détail Recette :



La page détail recette offre des informations supplémentaires sur la recette sélectionnée ainsi que la possibilité pour l'utilisateur de suivre l'avancé de sa recette au fur et à mesure qu'il la compose.



## Page Restaurants :



Ce bouton permet d'ouvrir le formulaire afin de rajouter votre restaurant comme partenaire.

Ce bouton permet d'afficher des détails supplémentaires sur le partenaire sélectionné.

La page restaurant offre des informations sur nos nombreux partenaires.

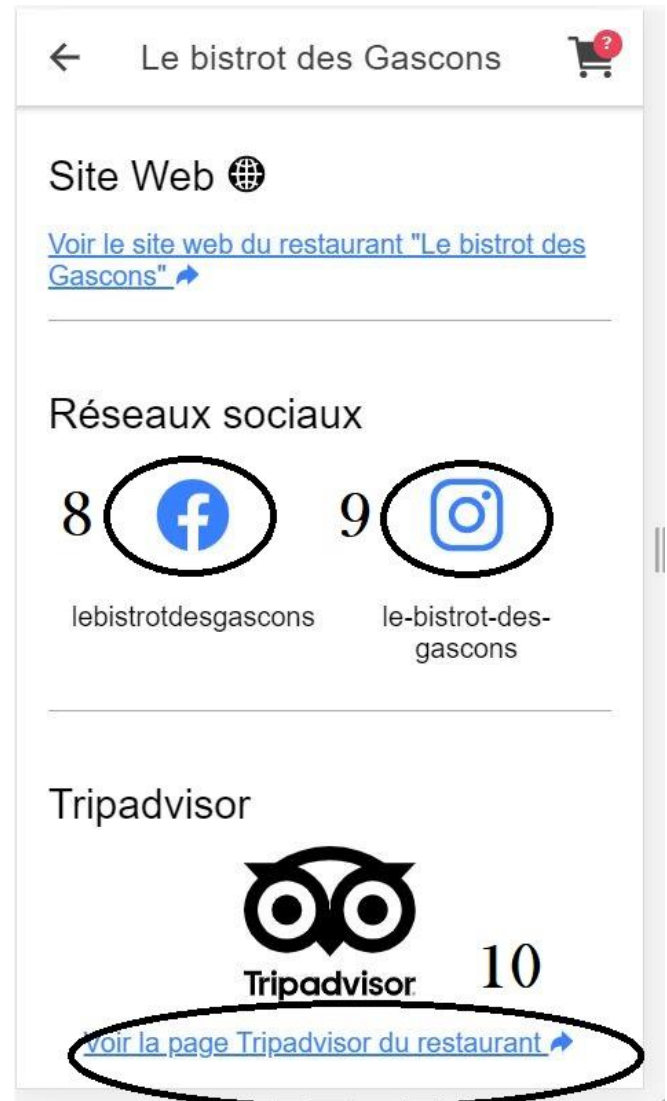
## Détail Restaurant :



**6.** Ce bouton donne accès à l'emplacement du restaurant via « Google Maps ».

**7.** Ce bouton permet de contacter le restaurant partenaire sélectionné.

**8.** Ce bouton donne accès à la page Facebook du restaurant sélectionné. (Si elle existe)



**9.** Ce bouton donne accès à la page Instagram du restaurant sélectionné. (Si elle existe)

**10.** Ce bouton donne accès à la page TripAdvisor du restaurant.



## Page Bateau :

 Bateau 



*Le Catamaran de Fred*

### Saphir

En pêche côtière ou en pêche au large, le catamaran aider de ses moteurs saura vous épauler.


 PLUS D'INFOS




Ce bouton permet d'afficher des détails supplémentaires sur le partenaire sélectionné.




La page bateau donne des informations sur les bateaux avec lesquels nous sommes associés.

## Détail Bateau :

 Saphir




### Informations générales



8 places30 m3Catamaran

### Description :

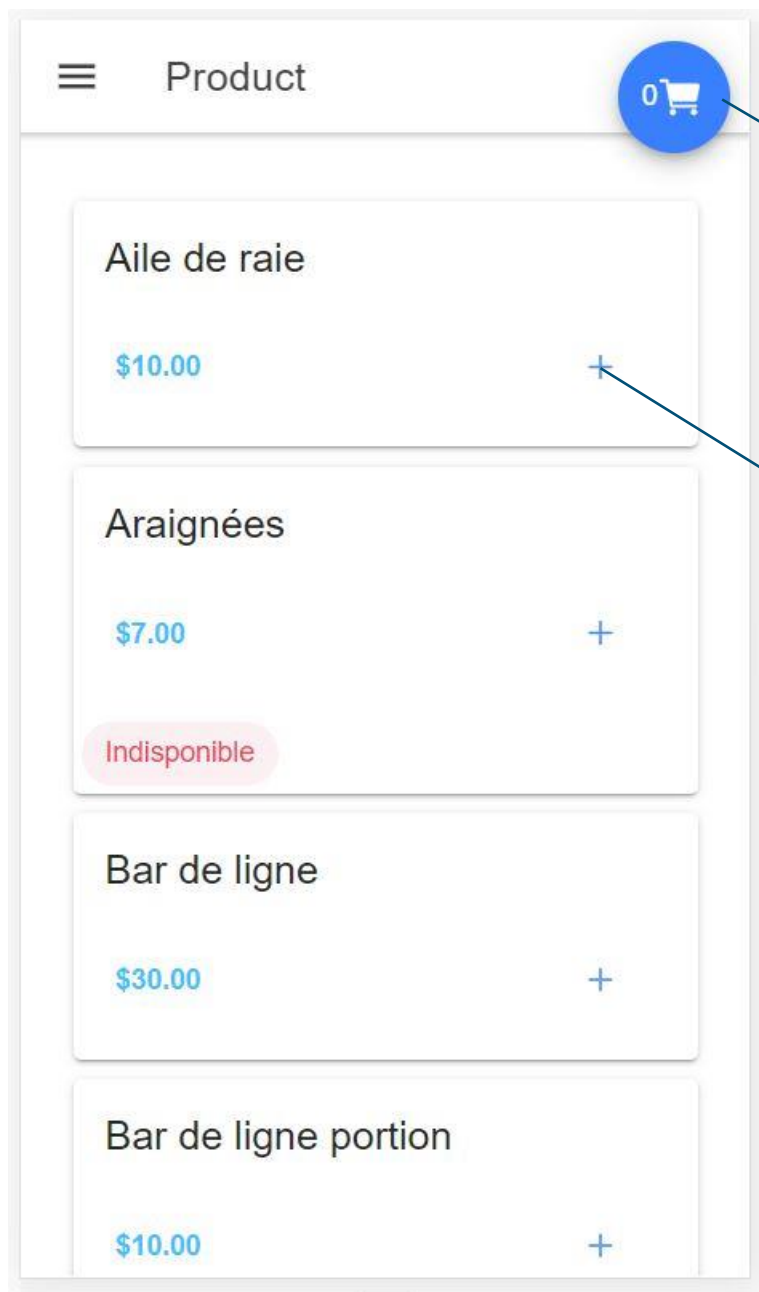
Tantôt bateau de pêche , tantôt bateau de croisière le catamaran du capitaine Frédéric est multi-tâche. Ses 2 puissants moteur vous garantissent de rentrer à l'heure quelque soit votre programme. A la fois client fidèle de Thibault et fournisseur aguerri vous pouvez compter sur Fred.



**Ce bouton vous permet d'accéder au contact (mail et téléphone) du bateau sélectionné.**

**La page détail bateau vous permet d'avoir des informations supplémentaires sur notre partenaire et vous offre également le moyen de le contacter.**

## Page Produit & Promo :

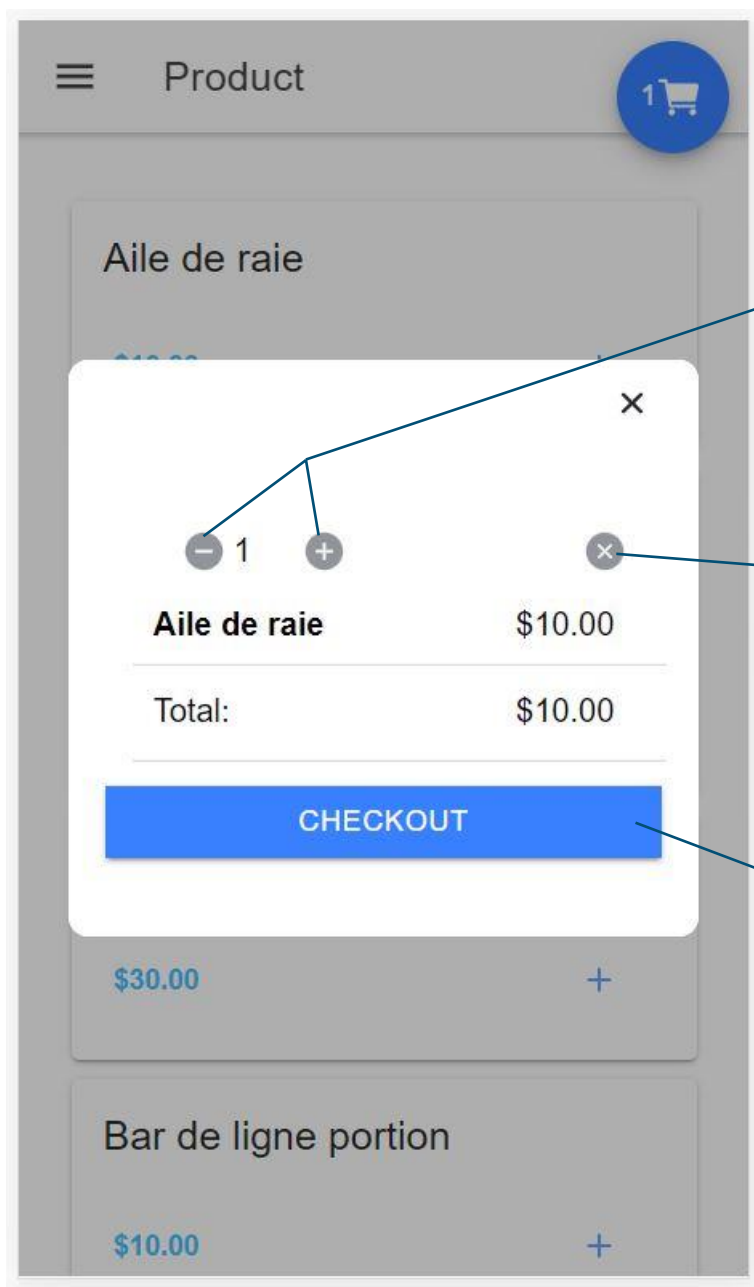


Ce bouton vous permet d'accéder à votre panier.

Ce bouton vous permet d'ajouter le produit correspondant à votre panier.

La page Produit & Promo vous permet de sélectionner les produits frais que vous désirez et de les ajouter au panier pour finaliser l'achat.

## Le panier :



Ces boutons vous permettent respectivement d'augmenter ou réduire la quantité du produit sélectionné.

Ce bouton vous permet de retirer le produit de la commande.

Ce bouton vous permet de finaliser la commande.

Après avoir cliqué sur l'icône du panier, une fenêtre vous permettant de finaliser votre achat s'ouvre, lorsque vous validez le panier vous êtes redirigé vers la page de connexion.

## Page de connexion :

Email Adresse email

Mot de passe Mot de passe

MOT DE PASSE OUBLIÉ ?

CONNEXION

INSCRIPTION

Ou connectez-vous avec

FACEBOOK

GOOGLE

Ce bouton vous permet de valider votre connexion, si vos identifiants sont reconnus.

Ce bouton envoie un mail de validation à l'adresse Email indiquée.

Ces boutons vous permettent de vous connecter respectivement via Facebook ou Google.

La page connexion vous permet de vous identifier afin de valider votre commande.