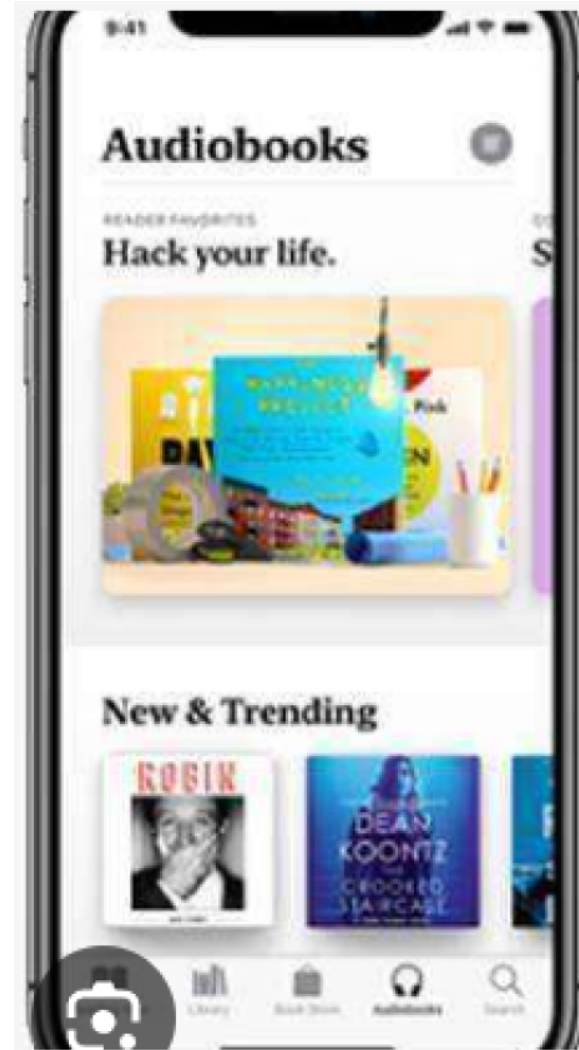


Marcel Sunyer y Eric Luque

Link Repo: https://github.com/MarcelSunyer/Project_Flutter

API: <https://developer.nytimes.com/docs/books-product/1/overview>

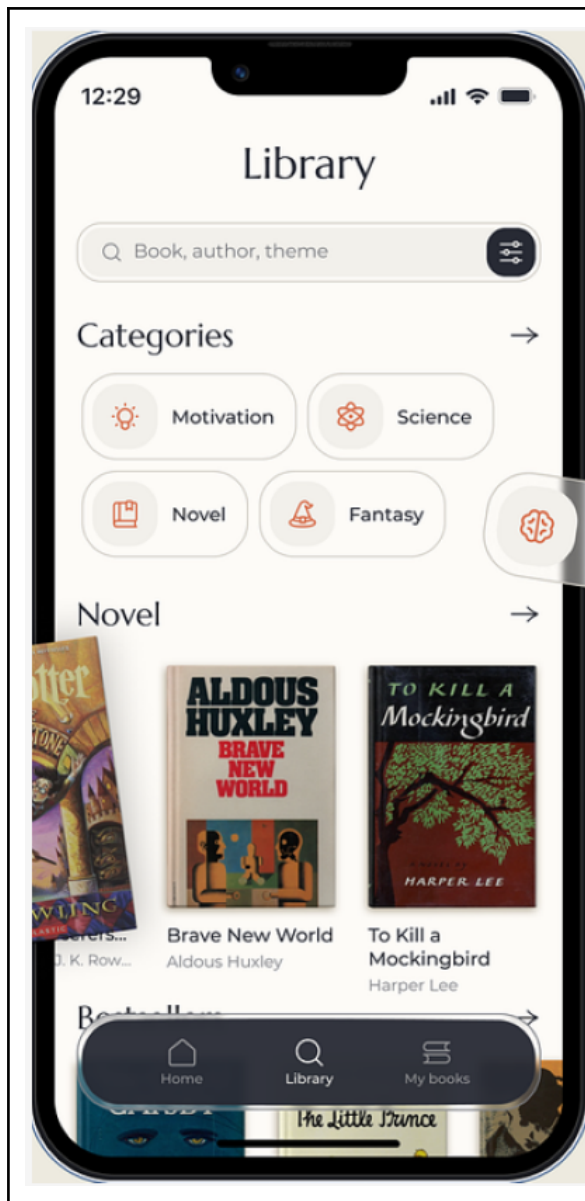
Description:



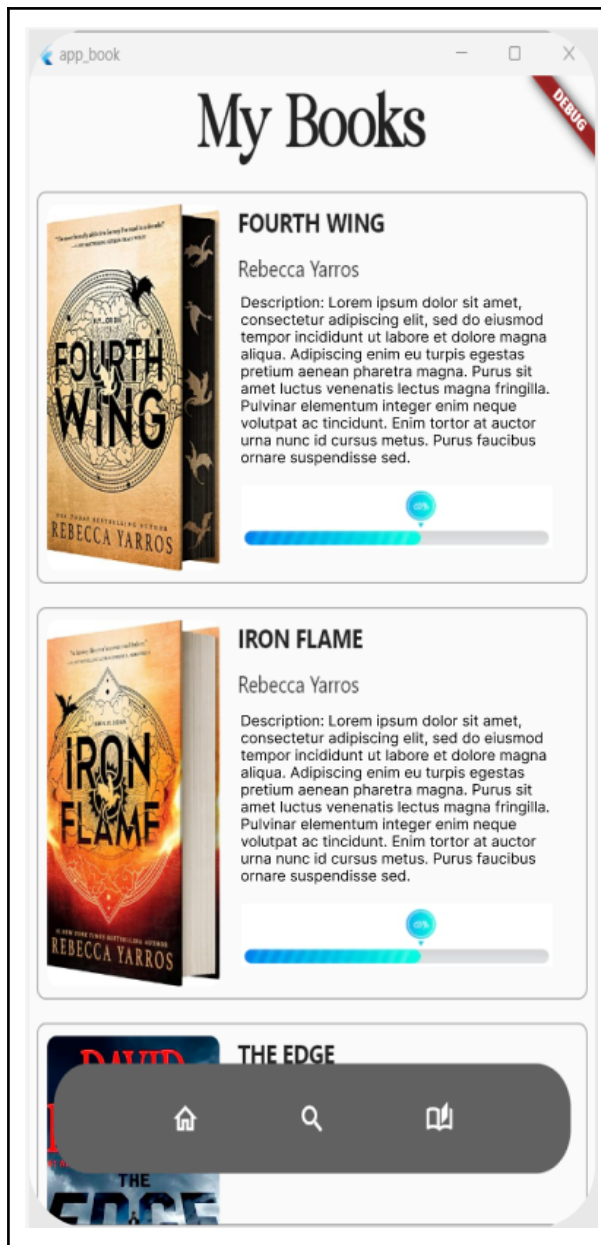
Esta pantalla será la “Home” y consta (de arriba a abajo) de una recomendación de lectura, una *row* de libros que esté relacionada con la temática que está leyendo el usuario y por último un cuadro con publicidad. Se puede acceder a ella también mediante el menú de la parte inferior.



Esta pantalla será la que se verá al buscar la información de un libro concreto dentro de las diferentes opciones. Podrás acceder a ella desde cualquier ventana que muestre libros, y te mostrará la información del libro al que has clicado.



Esta pantalla es la de “Library” accesible desde el menu de abajo. En esta pantalla se verá una *row* de categorías, y luego varias *rows* de diferentes categorías que pueden resultar de interés al usuario. En la parte superior estará un buscador.



Esta pantalla mostrará “My Books”. Será accesible desde el menú de la parte inferior. Se verá una columna con los libros que ha empezado a leer el usuario. Junto a estos libros habrá el nombre, escritor/a y una pequeña descripción. Junto a esto un *progressbar* que mostrará el % que lleva leído del libro.