

Guide de déploiement en local

- 1- cloner le projet
- 2- faire le pull de la branch develop/marcellin
- 3- exécuter la commande composer install
- 4- créer une base de données
- 5- Dupliquer le fichier .env-exemple puis le renommer .env
- 6- configurer connexion à la base de données dans ce fichier
- 7- une fois la configuration terminée, exécuter la commande

☐ php artisan migrate

☐ php artisan db:seed

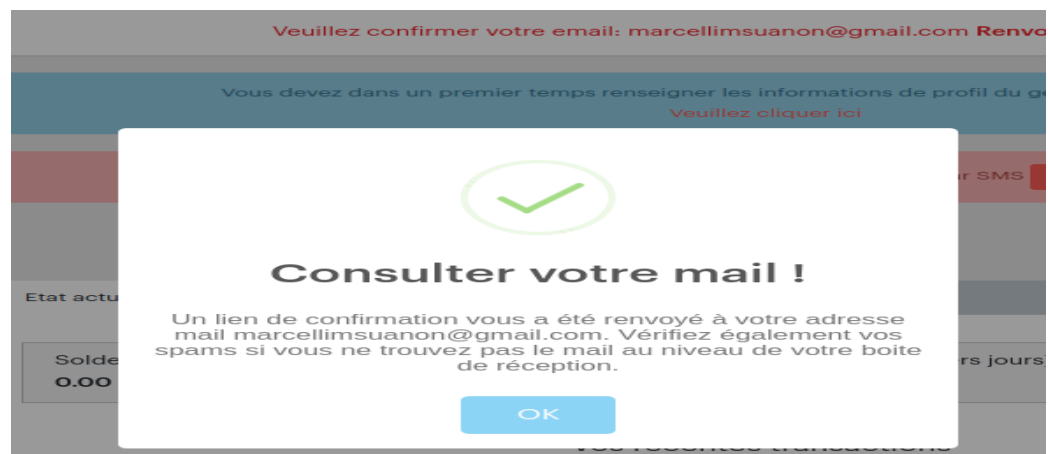
NB: Une fois qu'on s'enregistre sur la plateforme, le compte de l'utilisateur est débité de 50000.00.

Par ailleurs j'ai voulue intégrée l'api de pays Dunya pour le rechargement du compte utilisateur mais je me suis confronté à un soucis de confirmation de mon compte car je ne reçois pas le mail d'activation de compte afin de pouvoir continuer:

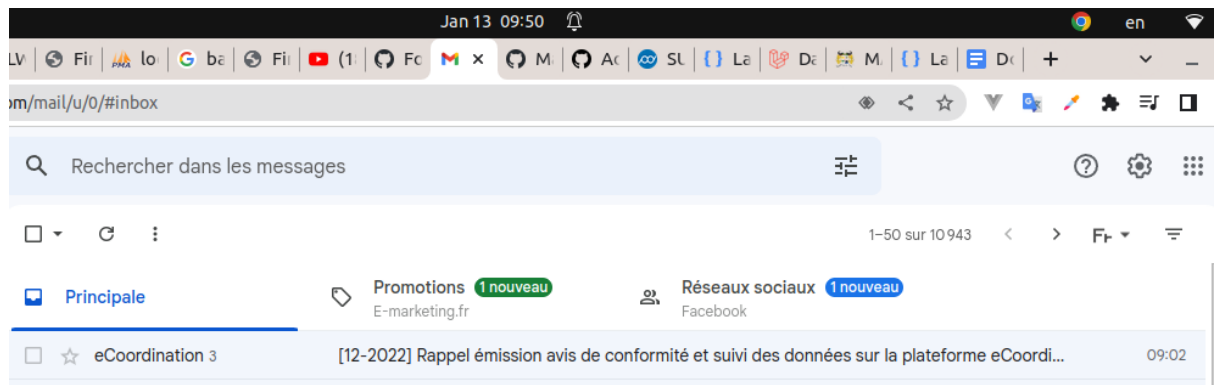


ici sont les étapes suivis:

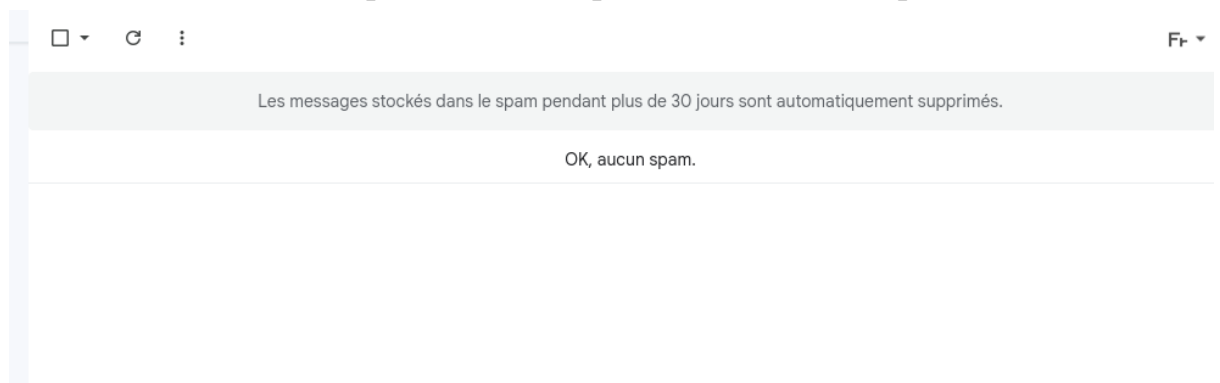
1. Je click sur [Renvoyer le mail](#)



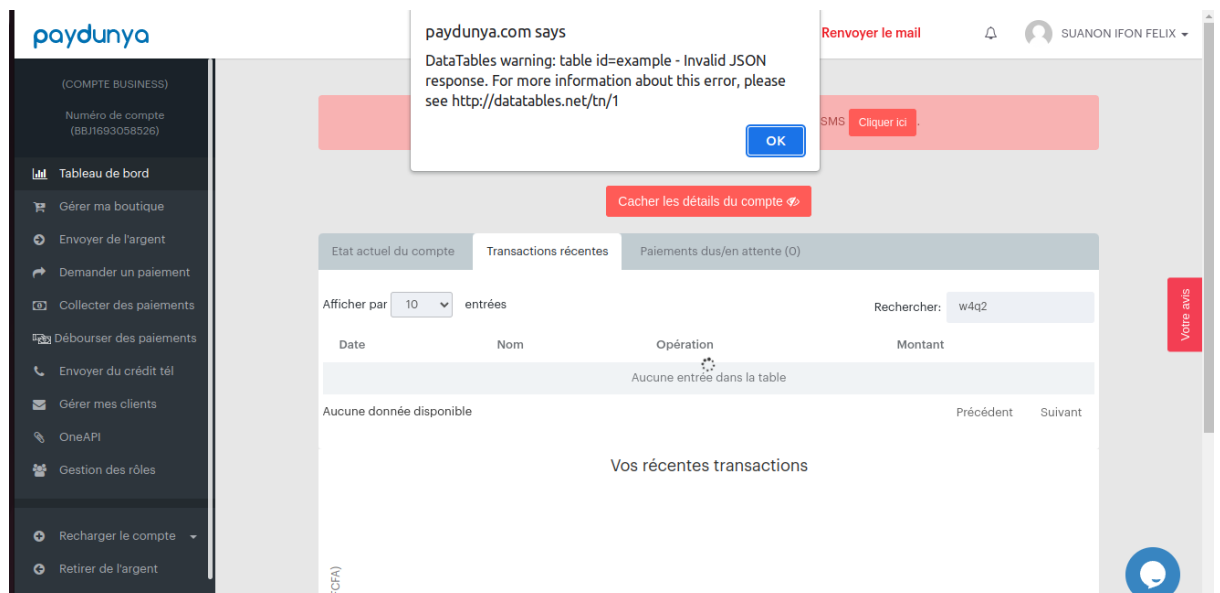
ici je reçois l'alert de succès d'envoi de mail



là c'est ma boîte de réception. Ainsi ce présente alors mon spam



2.



Mis à part le problème de réception de mail de confirmation de compte, quand je me déplace dans le dashboard cette erreur de datatable s'affiche en alerte.

