

Eduardo Cristerna

A01139550

Marcelo Cantú

A00813174

Zyanya Valdés

A01139628

Desarrollo de Aplicaciones Web

Manual de Usuario

Jeopardy

1. Ingresar nombre de usuario y contraseña



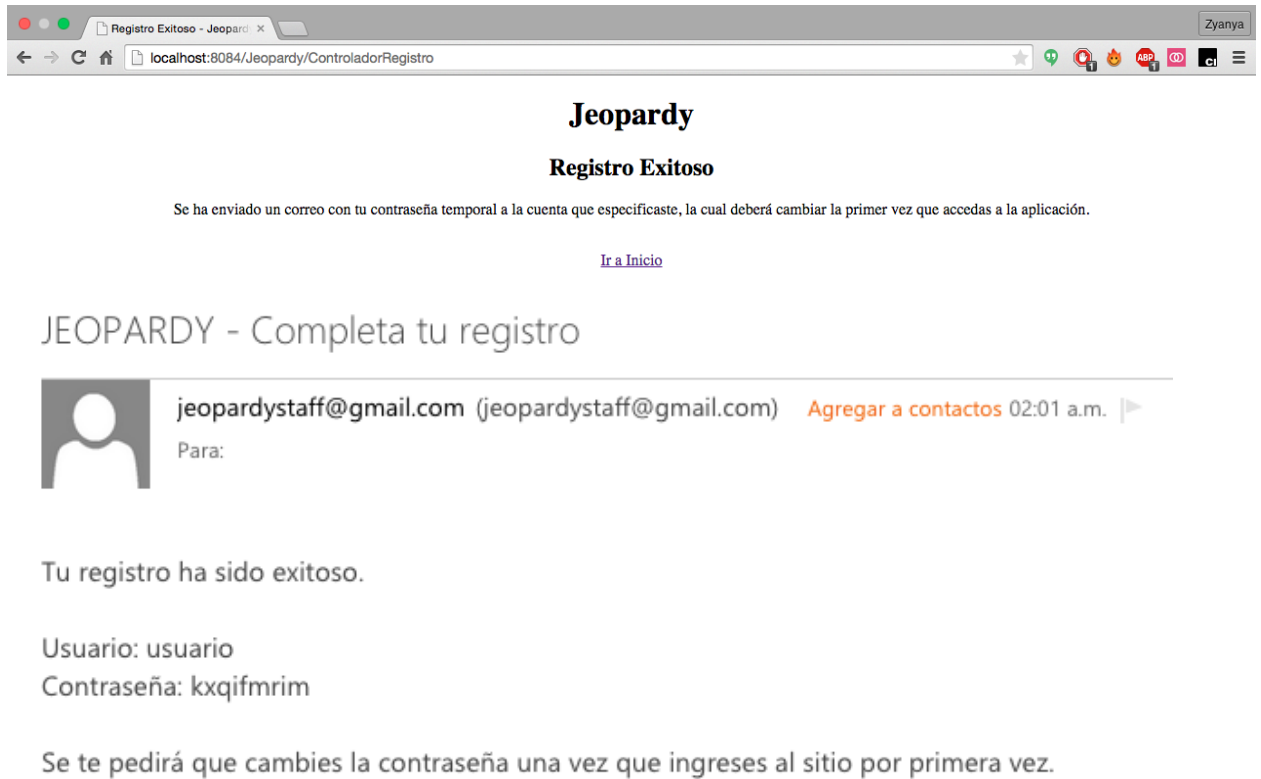
The screenshot shows a web browser window with the title "Login - Jeopardy". The address bar displays "localhost:8084/Jeopardy/login.jsp". The page content includes the heading "Jeopardy" and the subheading "Iniciar Sesión". Below these, there are two input fields: "Usuario :" and "Contraseña :". A button labeled "Iniciar Sesión" is positioned below the password field. At the bottom, there is a link labeled "Crear cuenta".

2. En caso de no contar con un nombre de usuario, realizar el registro.



The screenshot shows a web browser window with the title "Registro - Jeopardy". The address bar displays "localhost:8084/Jeopardy/registrar.jsp". The page content includes the heading "Jeopardy" and the subheading "Registro". Below these, there are two input fields: "Usuario :" and "E-mail :". The "Usuario :" field contains the text "usuario" and has a green checkmark icon to its right with the text "Este usuario está disponible". The "E-mail :" field contains the text "usuario@mail.com". A button labeled "Registrar" is positioned below the email field.

3. Ingresar al correo que se registró para recibir la contraseña asignada por el sistema.



4. La primera vez que se ingresa al sistema se requiere un cambio de contraseña.



5. A partir del menú principal se ofrecen las opciones de Administración, Juego, e Historial de Juegos.

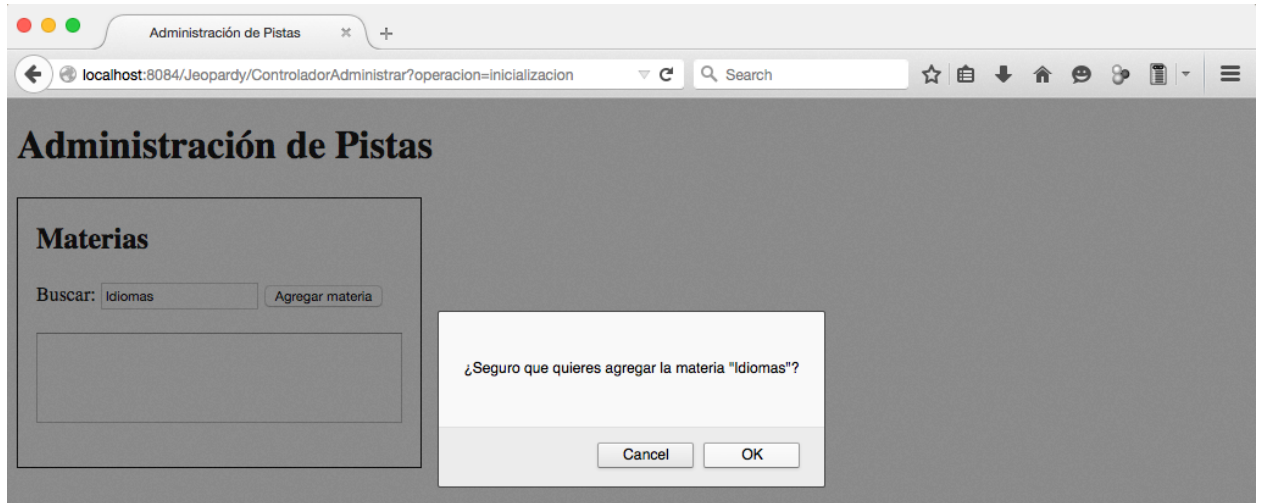


Jeopardy!

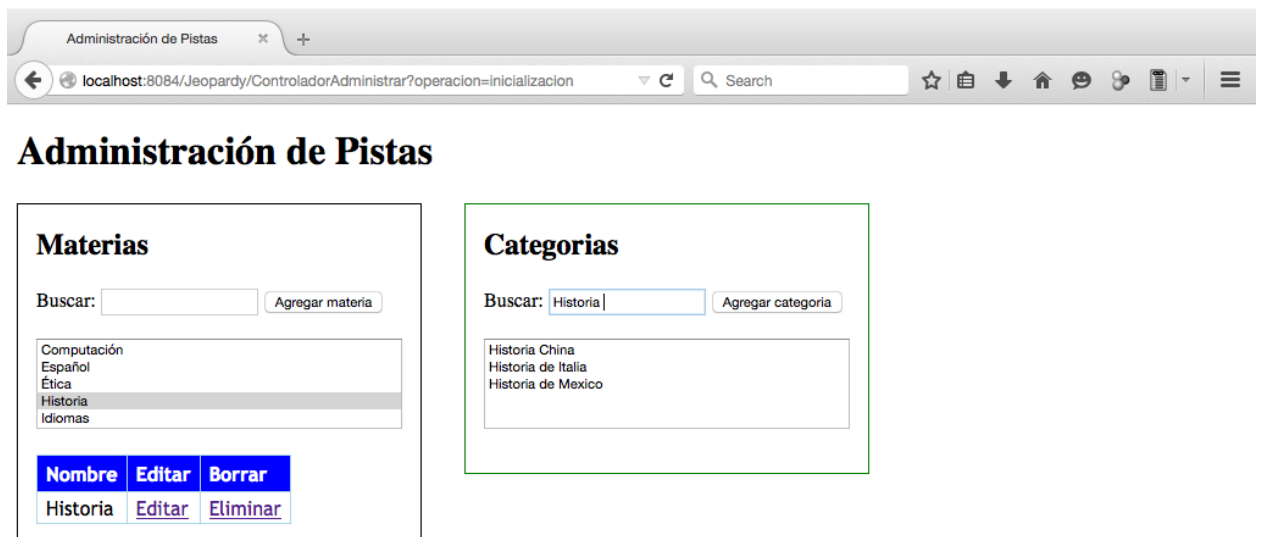


Administrador

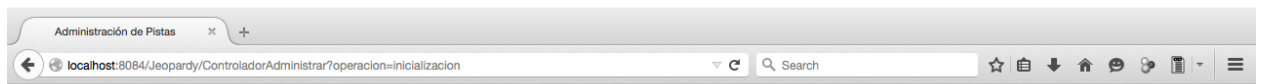
1. Aquí se permite al administrador agregar o editar materias



2. Al seleccionar una materia se puede editar el nombre, eliminar la materia o agregar y editar categorías.



3. De igual manera, se pueden editar las categorías o eliminarlas o agregar preguntas a cierta categoría



Administración de Pistas

Materias

Buscar: Agregar materia

Computación
Español
Ética
Historia
Idiomas

Nombre	Editar	Borrar
Historia	Editar	Eliminar

Categorías

Buscar: Agregar categoría

Historia China
Historia de Italia
Historia de Mexico
Mitología Egipcia
Mitología Griega

Nombre	Editar	Borrar
Historia de Italia	Editar	Eliminar

Preguntas

Buscar: ¿Quien es Tintoretto?

Respuesta:

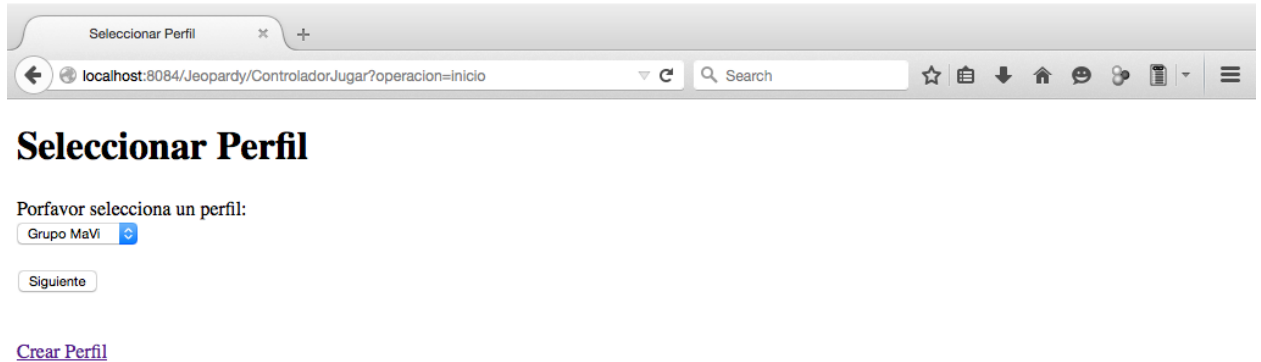
Considerado el último gran pintor renacentista y apodado Jacopo Robusti.

Puntos: 300

Agregar pregunta

Jugar

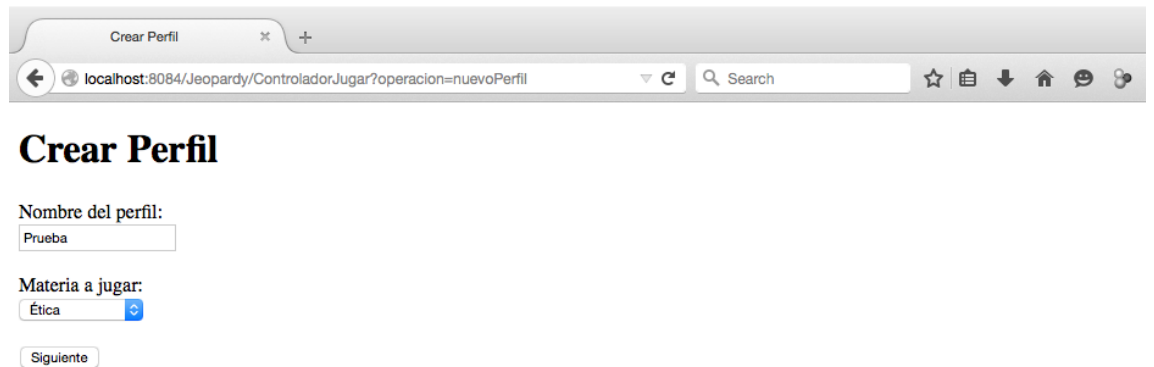
1. Se selecciona o se crea un perfil



The screenshot shows a web browser window with the title 'Seleccionar Perfil'. The address bar displays 'localhost:8084/Jeopardy/ControladorJugar?operacion=inicio'. The page content includes the heading 'Seleccionar Perfil', a prompt 'Porfavor selecciona un perfil:', a dropdown menu with 'Grupo MaVi' selected, a 'Siguiente' button, and a link labeled 'Crear Perfil'.

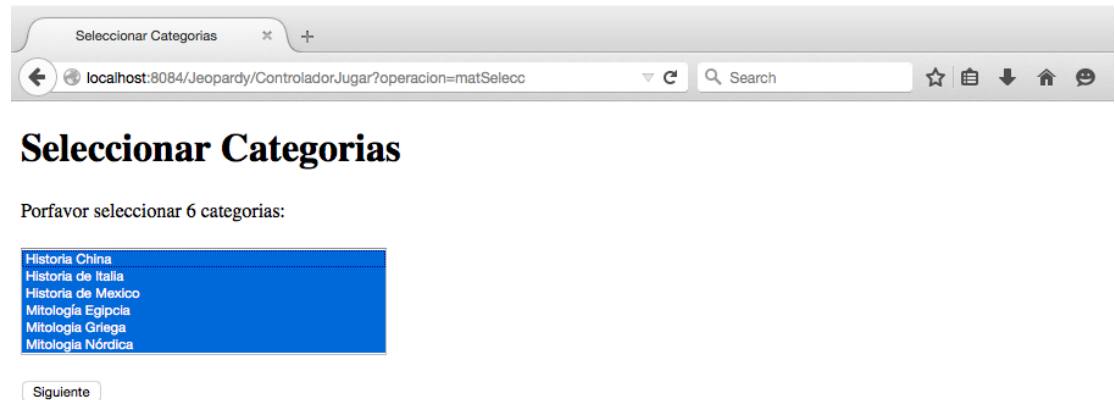
2. Crear Perfil

- a. Se escribe el nombre del perfil y la materia que se va a jugar



The screenshot shows a web browser window with the title 'Crear Perfil'. The address bar displays 'localhost:8084/Jeopardy/ControladorJugar?operacion=nuevoPerfil'. The page content includes the heading 'Crear Perfil', a label 'Nombre del perfil:' followed by a text input field containing 'Prueba', a label 'Materia a jugar:' followed by a dropdown menu with 'Ética' selected, and a 'Siguiente' button.

b. Se seleccionan las 6 categorías con las que se va a jugar



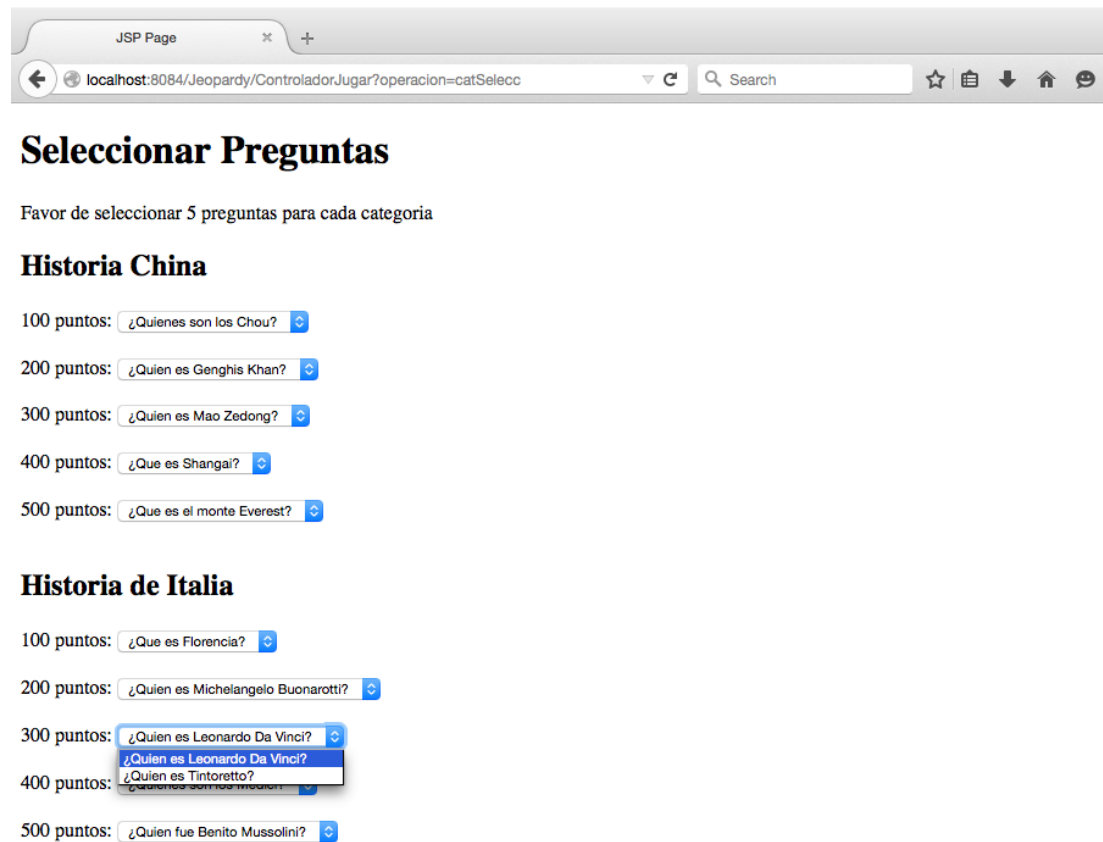
Seleccionar Categorías

Porfavor seleccionar 6 categorias:

- Historia China
- Historia de Italia
- Historia de Mexico
- Mitologia Egipcia
- Mitologia Griega
- Mitologia Nórdica

Siguiente

c. Se realiza la selección de preguntas (según las categorías seleccionadas) que se van a utilizar



Seleccionar Preguntas

Favor de seleccionar 5 preguntas para cada categoria

Historia China

100 puntos: ¿Quienes son los Chou?

200 puntos: ¿Quien es Genghis Khan?

300 puntos: ¿Quien es Mao Zedong?

400 puntos: ¿Que es Shangai?

500 puntos: ¿Que es el monte Everest?

Historia de Italia

100 puntos: ¿Que es Florencia?

200 puntos: ¿Quien es Michelangelo Buonarotti?

300 puntos: ¿Quien es Leonardo Da Vinci?

400 puntos: ¿Quien es Tintoretto?

500 puntos: ¿Quien fue Benito Mussolini?

d. Se agregan los jugadores que participarán en el juego

Seleccionar Jugadores

Jugador #1:

Jugador #2:

Jugador #3:

e. Iniciar juego

Jeopardy!

localhost:8084/Jeopardy/ControladorJugar?operacion=jugadoresSelecc

Historia

Historia de Italia	Historia de Mexico	Historia China	Mitologia Griega	Mitologia Nórdica	Mitologia Egipcia
100	100	100	100	100	100
200	200	200	200	200	200
300	300	300	300	300	300
400	400	400	400	400	400
500	500	500	500	500	500

Score

Eduardo	0
Zyanya	0
Marcelo	0

(Ver Reglas de Juego)

3. Utilizar un perfil existente

a. Seleccionar perfil que se va a utilizar

Seleccionar Perfil

Porfavor selecciona un perfil:

Prueba

Grupo MaVi

historiadores

Prueba

[Crear Perfil](#)

b. Escribir nombre de los jugadores que participarán en el juego pre-guardado.

Seleccionar Jugadores

Jugador #1:

Jugador #2:

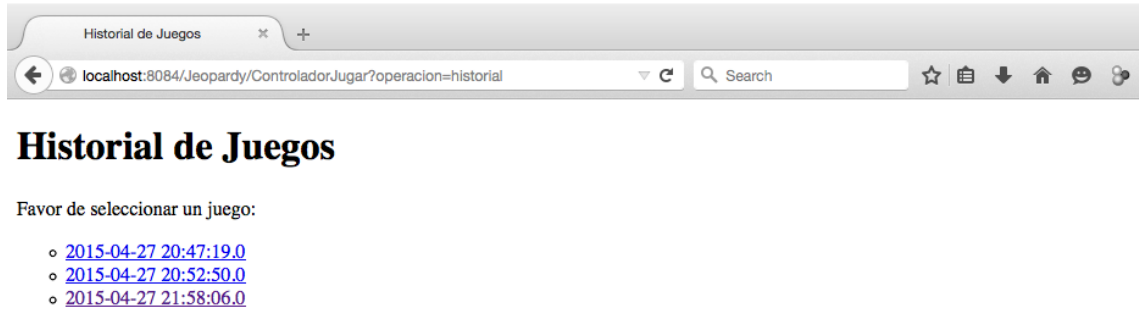
Jugador #3:

c. Iniciar juego

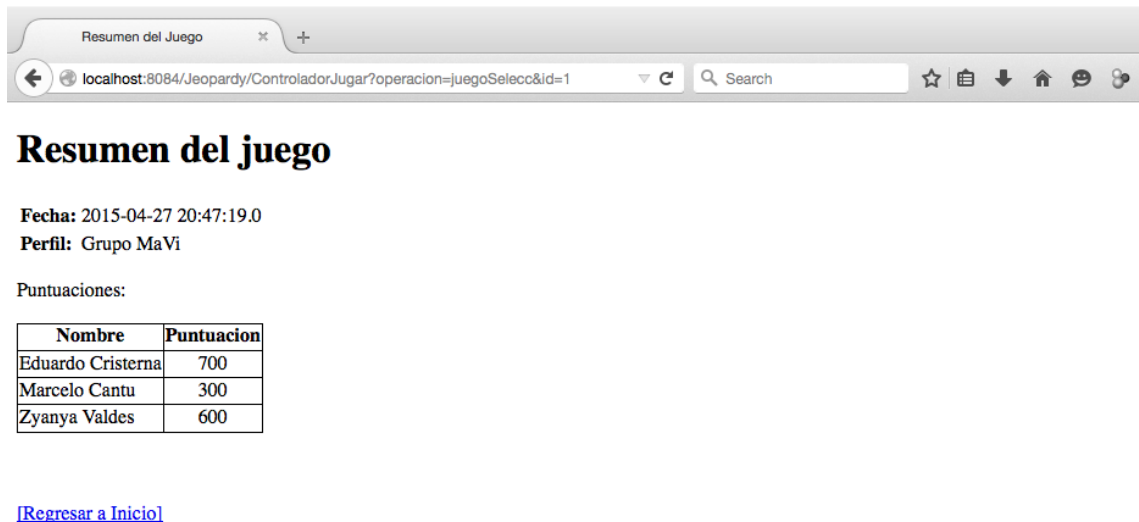
Historia						Score	
Historia de Italia	Historia de Mexico	Historia China	Mitologia Griega	Mitologia Nórdica	Mitologia Egipcia	Eduardo	0
100	100	100	100	100	100	Zyanya	0
200	200	200	200	200	200	Marcelo	0
300	300	300	300	300	300	<input type="button" value="Terminar Juego"/>	
400	400	400	400	400	400		
500	500	500	500	500	500		

Ver Historial

1. Seleccionar historial de juego que se quiere desplegar



2. Despliegue de Resultados



Reglas de Juego

- Cada jugador elige, por turnos, una casilla de pregunta de acuerdo a la categoría y los puntos posibles.

Historia						Score	
Historia de Italia	Historia de Mexico	Historia China	Mitologia Griega	Mitologia Nórdica	Mitologia Egipcia		
100	100	100	100	100	100	Eduardo	0
200	200	200	200	200	200	Zyanya	0
300	300	300	300	300	300	Marcelo	0
400	400	400	400	400	400	Terminar Juego	
500	500	500	500	500	500		

- Se deberá responder en forma de pregunta a la pista que se proporciona

Historia

Ver Pregunta



Conquistó desde China hasta Korea y creó el imperio más grande en la historia

Score

Eduardo	0
Zyanya	0
Marcelo	0

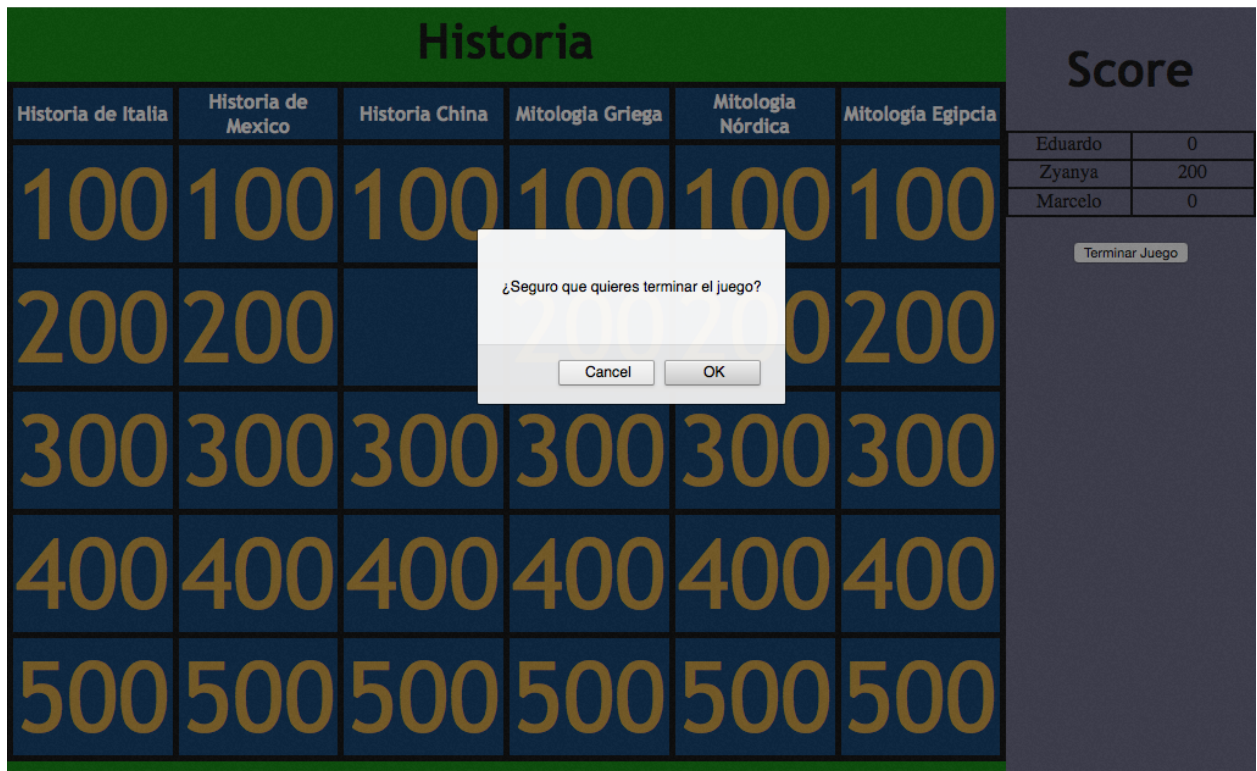
Terminar Juego

- El administrador del juego deberá seleccionar el jugador que contestó dicha pregunta y seleccionar si fue correcta o incorrecta

Historia		Score	
<p>¿Quien es Genghis Khan?</p> <p>Conquistó desde China hasta Korea y creó el imperio más grande en la historia</p> <p>¿Quién contestó?</p> <p>Eduardo</p> <p>¿Como contestó?</p> <p> </p>		Eduardo	0
		Zyanya	0
		Marcelo	0
		<p>Terminar Juego</p>	

- *Ganará aquel jugador que haya juntado la mayor cantidad de puntos.*

- Para dar término al juego se presionará el botón de “Terminar juego”



- Se ofrecerá un resumen del juego que será guardado dentro del Historial.



Resumen del juego

Fecha: 2015-04-27 22:14:51.0

Perfil: Prueba

Puntuaciones:

Nombre	Puntuacion
Eduardo	0
Zyanya	200
Marcelo	0

[\[Regresar a Inicio\]](#)