

# Roteiro Power BI - RHP

Padrão usado atualmente no desenvolvimento de Dashboards no RHP



# Guia

Essas são algumas boas práticas para seguir e deixar seu Dashboard no Padrão utilizado atualmente.

**01**

**Manual de utilização da Logo**

**02**

**Cores**

**03**

**Tipografia**

# 01

## Manual de utilização da Logo

- Logo Vertical
- Logo Horizontal
- Como não usar a Logo

**Logo Vertical**



**Logo Horizontal**



REAL

HOSPITAL PORTUGUÊS

**\*Não utilizar a logo dessa maneira**



# 02


## Cores

- Conheça as cores da logo
- Hexadecimal das cores usadas no Power BI
- Cor usada nos fundos
- Como importar o Tema

# Conheça as cores da logo



C100 M35 Y100 K30  
R0 G96 B52  
PANTONE 349C



C0 M100 Y100 K10  
R215 G25 B32  
PANTONE 1805C



C0 M19 Y100 K5  
R245 G198 B0  
PANTONE 7406C



C100 M100 Y25 K10  
R45 G39 B103  
PANTONE 288C



# Hexadecimal das Cores para usar no seu Dashboard


\*Tema do PBI para importação com a configuração das cores e as configurações dos visuais



\*Tutorial de como importar o tema na próxima página


**01**

HEX : #047857




**02**

HEX : #34D399



**03**

HEX : #10B981



**04**

**\*Cor usada no fundo**

HEX : #F2F2F2



# Como importar o Tema

## Exibição

Clicar na seta para expandir os Temas

## Clicar em procurar Temas

Escolha o tema baixado e importe



# 03

## Tipografia

- Fontes
- Modo de uso

# Tipografia

Poppins Light  
Poppins Regular  
Poppins Medium  
**Poppins Semibold**

01

Poppins

02

Segoe UI

\*Vem no Power BI

- **Exemplo de uso** com a poppins mas se aplica da mesma maneira para segoe ui

Dashboard | **Indicador de Consumo** -> Poppins Light + **Semibold**  
Dashboard | **Indicador de Consumo** -> Poppins Light + **Medium**