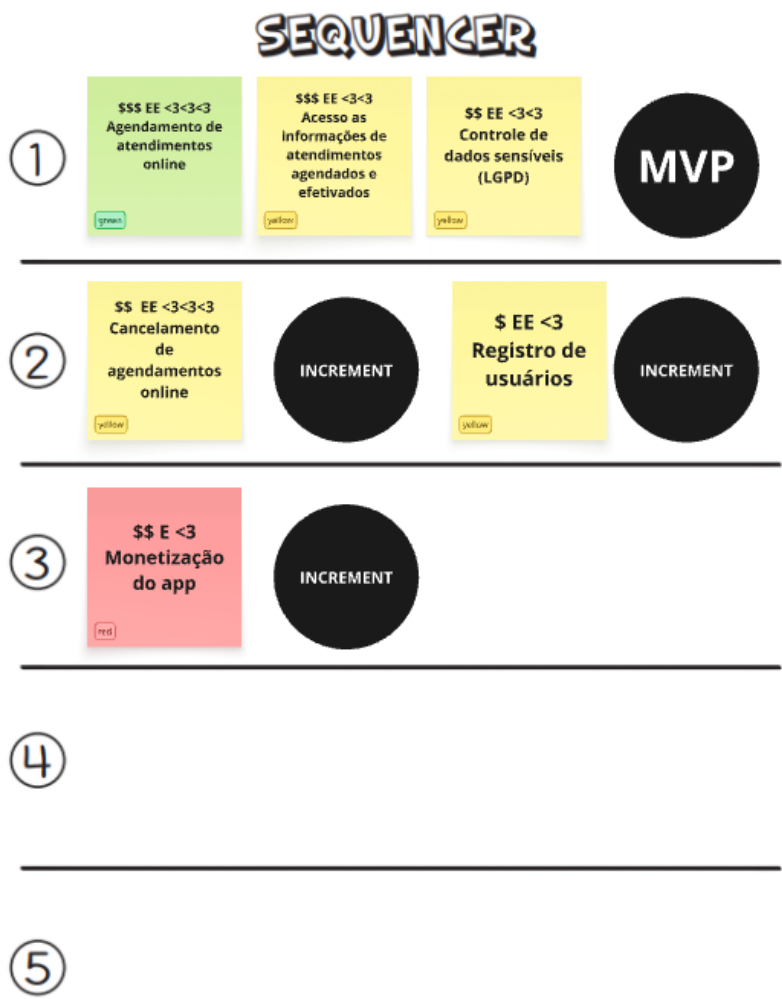
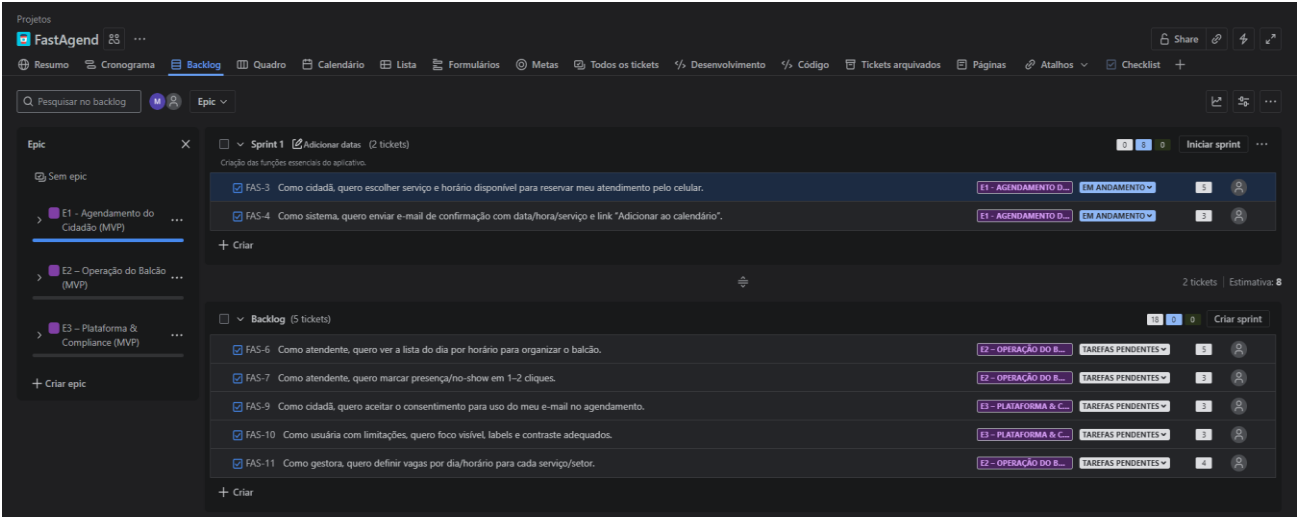


Sequenciador

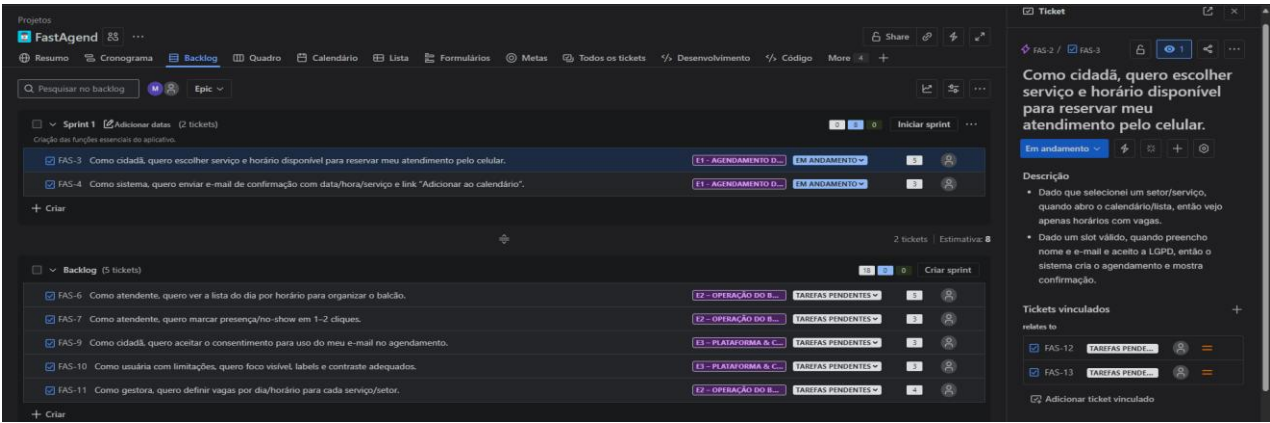
Sequencer



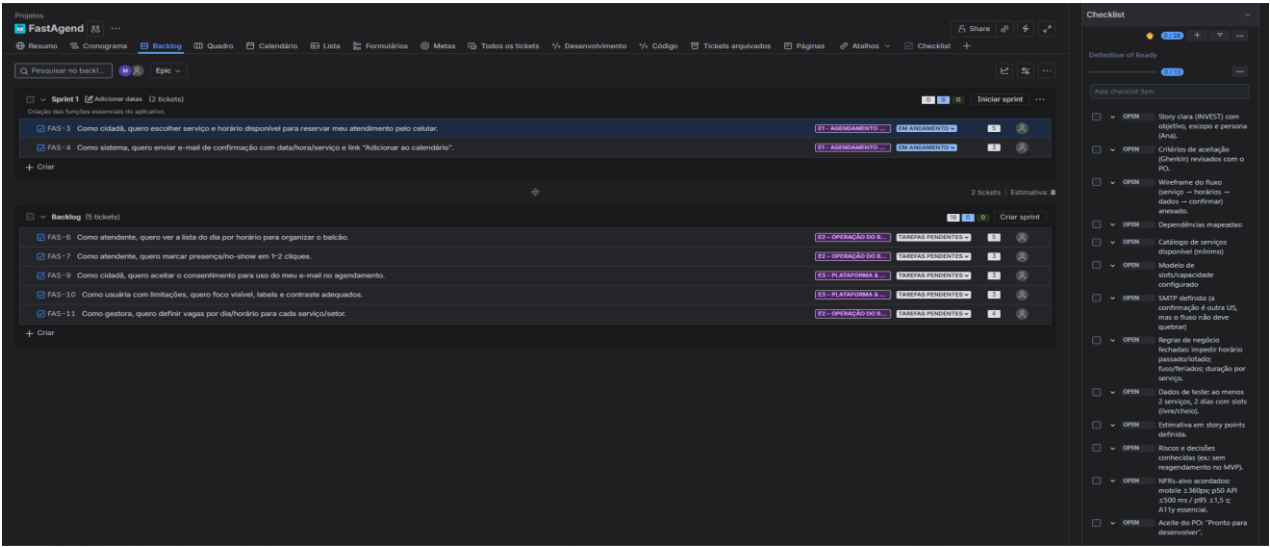
Product Backlog



Detalhamento da Sprint 1 – UH 3



Definition of Ready (DoR) - User History 3



Definition of Done (DoD) - User History 3

Resumo

Cronograma

Backlog

Quadro

Calendário

Lista

Formulários

Metas

Todos os tickets

Desenvolvimento

Código

Tickets arquivados

Relatório

Relatório

Checklist

Pesquisar no backlog...

Epic

Sprint 1 (Adicionar dados - 2 tickets)

Criação das funções essenciais do aplicativo.

FAS-3

Como cidadão, quero escolher serviço e horário disponível para reservar meu atendimento pelo celular.

EM AGENDAMENTO

EM AGENDAMENTO

1

FAS-4

Como sistema, quero enviar e-mail de confirmação com data/hora/serviço e link "Adicionar ao calendário".

EM AGENDAMENTO

EM AGENDAMENTO

1

Backlog (5 tickets)

2 tickets

Estimativa: 8

FAS-6

Como atendente, quero ver a lista do dia por horário para organizar o balcão.

EM AGENDAMENTO

EM AGENDAMENTO

1

FAS-7

Como atendente, quero marcar presença/no-show em 1-2 cliques.

EM AGENDAMENTO

EM AGENDAMENTO

1

FAS-9

Como cidadão, quero aceitar o consentimento para uso do meu e-mail no agendamento.

EM AGENDAMENTO

EM AGENDAMENTO

1

FAS-10

Como usuário com limitações, quero foco visual, labels e contraste adequados.

EM AGENDAMENTO

EM AGENDAMENTO

1

FAS-11

Como gestor, quero definir vagas por dia/horário para cada serviço/setor.

EM AGENDAMENTO

EM AGENDAMENTO

1

Definition of Done

Adicionar checklist item

1

2

3

4

5

6

7

8

9

10

11

12

13

14

15

16

17

18

19

20

21

22

23

24

25

26

27

28

29

30

31

32

33

34

35

36

37

38

39

40

41

42

43

44

45

46

47

48

49

50

51

52

53

54

55

56

57

58

59

60

61

62

63

64

65

66

67

68

69

70

71

72

73

74

75

76

77

78

79

80

81

82

83

84

85

86

87

88

89

90

91

92

93

94

95

96

97

98

99

100

Detalhamento da Sprint 1 – UH 4

Resumo

Cronograma

Backlog

Quadro

Calendário

Lista

Formulários

Metas

Todos os tickets

Desenvolvimento

Código

More

+

Pesquisar no backlog...

Epic

Sprint 1 (Adicionar dados - 2 tickets)

Criação das funções essenciais do aplicativo.

FAS-3

Como cidadão, quero escolher serviço e horário disponível para reservar meu atendimento pelo celular.

EM AGENDAMENTO

EM AGENDAMENTO

1

FAS-4

Como sistema, quero enviar e-mail de confirmação com data/hora/serviço e link "Adicionar ao calendário".

EM AGENDAMENTO

EM AGENDAMENTO

1

Backlog (5 tickets)

2 tickets

Estimativa: 8

FAS-6

Como atendente, quero ver a lista do dia por horário para organizar o balcão.

EM AGENDAMENTO

EM AGENDAMENTO

1

FAS-7

Como atendente, quero marcar presença/no-show em 1-2 cliques.

EM AGENDAMENTO

EM AGENDAMENTO

1

FAS-9

Como cidadão, quero aceitar o consentimento para uso do meu e-mail no agendamento.

EM AGENDAMENTO

EM AGENDAMENTO

1

FAS-10

Como usuário com limitações, quero foco visual, labels e contraste adequados.

EM AGENDAMENTO

EM AGENDAMENTO

1

FAS-11

Como gestor, quero definir vagas por dia/horário para cada serviço/setor.

EM AGENDAMENTO

EM AGENDAMENTO

1

Ticket

FAS-2 / FAS-4

1

...

Como sistema, quero enviar e-mail de confirmação com data/hora/serviço e link "Adicionar ao calendário".

Em andamento

...

Descrição

- Ao criar agendamento, enviar e-mail em até 1 min.
- Conteúdo: serviço, data, hora, endereço/orientações.
- Registrar log do envio.

Tickets vinculados

Adicionar ticket vinculado

Checklist

mostrar

Informações

Responsável, Categoria...

...

Automação

Execuções de regras

...

Checklist

Abri Checklist

...

Criado há 4 horas

Atualizado há 4 horas

Configurar

Definition of Ready (DoR) - User History 4

FastAgent

Resumo Cronograma Backlog Quadro Calendário Lista Formulários Metas Todos os tickets Desenvolvimento Código Tickets arquivados Páginas

Pesquisar no backlog

Epic

Sprint 1 Adicionar data (2 tickets)

Criação das funções essenciais do aplicativo.

FAS-3 Como usuário, quero escolher serviço e horário disponível para reservar meu atendimento pelo celular.

FAS-4 Como sistema, quero enviar e-mail de confirmação com data/hora/serviço e link "Adicionar ao calendário".

+ Criar

Backlog (5 tickets)

FAS-6 Como atendente, quero ver a lista do dia por horário para organizar o balcão.

FAS-7 Como atendente, quero marcar presença/no-show em 1-2 cliques.

FAS-9 Como usuário, quero aceitar o consentimento para uso do meu e-mail no agendamento.

FAS-10 Como usuário com limitações, quero foco visual, labels e contraste adequados.

FAS-11 Como gestora, quero definir vagas por dia/horário para cada serviço/setor.

+ Criar

Definition of Ready

Adicionar checklist item

OPIN

Story clara (INVEST) e critérios de aceite revisados com o PO.

OPIN

Conteúdo aprovado (assunto, remetente, corpo PT ou HTML).

OPIN

Template do e-mail definido (placeholders: {nome}, {servico}, {data}, {hora}, {endereco}).

OPIN

Decisão do calendário: link/urgente IC3 (status, data/hora, local, disponibilidade).

OPIN

Provedor SMTP definido (Mailtrap/SendGrid) e credenciais disponíveis.

OPIN

Catálogo pronto (SP/CRM) e/ou usar sandbox (ex: Mailtrap) no MVP.

OPIN

Mapa de dados do agendamento - e-mail (tema, formatação de data/hora).

OPIN

Política de email/entry definida (ex: até 3 tentativas exponenciais).

OPIN

Métricas alvo: envio em < 1 min pós clique; taxa de erro < 2% no piloto.

OPIN

Dados de teste preparados (1 agendamento válido, 1 e-mail inválido, 1 falha simulada).

OPIN

Estimativa em story points e aceite do PO: "Pronto para desenvolver".

Definition of Done (DoD) - User History 4

FastAgent

Resumo Cronograma Backlog Quadro Calendário Lista Formulários Metas Todos os tickets Desenvolvimento Código Tickets arquivados Páginas

Pesquisar no backlog

Epic

Sprint 1 Adicionar data (2 tickets)

Criação das funções essenciais do aplicativo.

FAS-3 Como usuário, quero escolher serviço e horário disponível para reservar meu atendimento pelo celular.

FAS-4 Como sistema, quero enviar e-mail de confirmação com data/hora/serviço e link "Adicionar ao calendário".

+ Criar

Backlog (5 tickets)

FAS-6 Como atendente, quero ver a lista do dia por horário para organizar o balcão.

FAS-7 Como atendente, quero marcar presença/no-show em 1-2 cliques.

FAS-9 Como usuário, quero aceitar o consentimento para uso do meu e-mail no agendamento.

FAS-10 Como usuário com limitações, quero foco visual, labels e contraste adequados.

FAS-11 Como gestora, quero definir vagas por dia/horário para cada serviço/setor.

+ Criar

Definition of Done

Adicionar checklist item

OPIN

Funcional

OPIN

As criar agendamento, sistema dispara e-mail em 5 min.

OPIN

E-mail contém serviço, data, hora, endereço e link "Adicionar ao calendário" (IC3) válido.

OPIN

Interatividade: o mesmo agendamento não gera e-mail duplicado (primeira/segunda tentativa).

OPIN

Status de envio: agendamento (sucesso/falha, tentativas, timestamp).

OPIN

Resposta: Retorno automático (ex: 3 tentativas) e fallback de logar/entrar se falhar.

OPIN

Tratamento de e-mail: multi-hora/sem hora correta falha e não repete imediatamente.

OPIN

Privacidade/Segurança (GDPR): Usar apenas nome e e-mail, sem IP em logs.

OPIN

Remetente e conteúdo: Remetente e conteúdo transparentes, incluir contato/suporte.

OPIN

UX/Conteúdo: Formatação legível em dispositivos; caracteres acentuados corretos (UTF-8).

OPIN

Dados no formato local (ex: YYYY-MM-DD HH:MM:SS) às 14:30.

OPIN

Documentação/Observabilidade: Log métricas (ex: tempo de envio, falha - primeiro, taxa de erro e tentativas).

OPIN

Logos mínimos (ex: do agendamento, remetente, status, data, hora, local).

Timeline – MVP + Incrementos

