



BLPaczka – Wtyczka Prestashop

INSTRUKCJA INSTALACJI

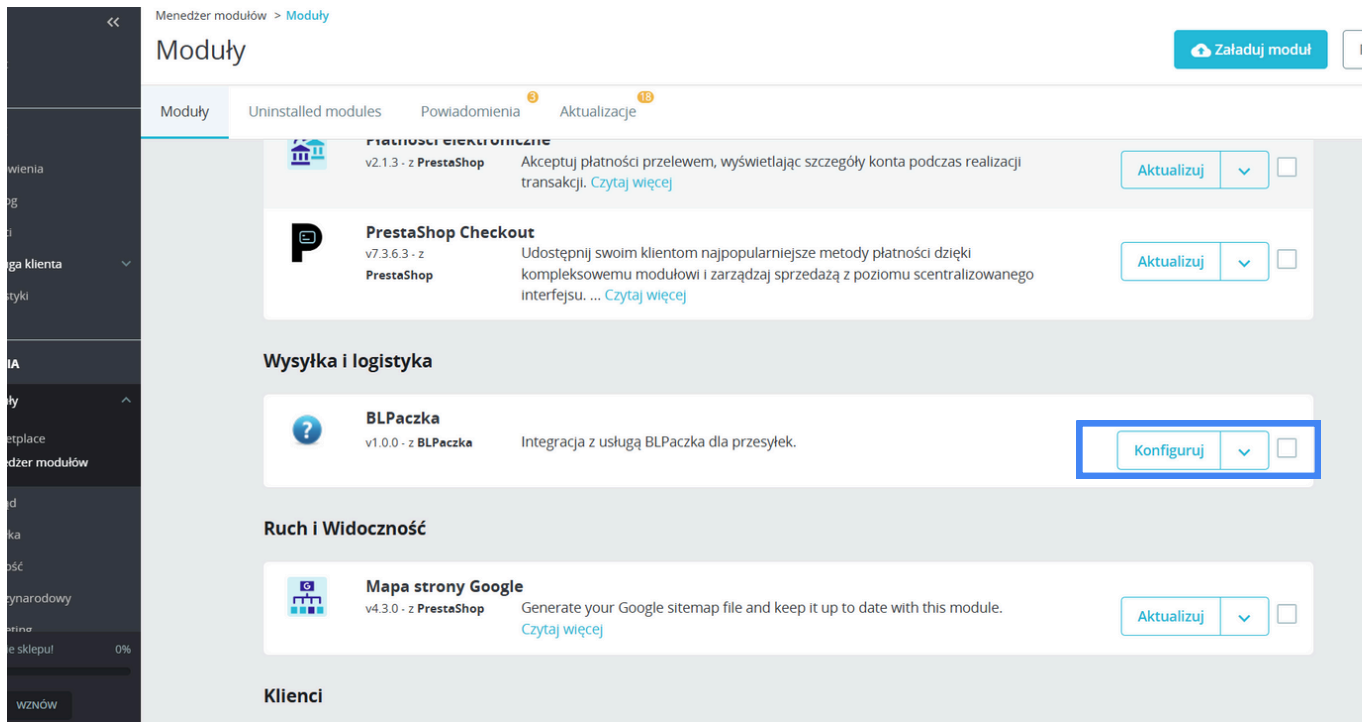
Wtyczka BLPaczka to narzędzie dedykowane do efektywnego zarządzania wysyłką w Twoim e-sklepie. Poniżej przedstawiamy szczegółową instrukcję krok po kroku dotyczącą procesu instalacji i konfiguracji wtyczki BLPaczki.

W razie jakichkolwiek uwag prosimy o kontakt na adres: **presta@blpaczka.com**.

Instalacja

1. Wyszukaj, zainstaluj i aktywuj wtyczkę BLPaczka **w marketplace Presta**.

2. Po instalacji, kliknij „**Konfiguruj**” widoczne w prawej części ekranu. Otworzy to okno z ustawieniami integracji. Ta sama strona jest także dostępna poprzez **Wysyłka** → **BLPaczka**.



3. Po wejściu w **Konfigurację** wpisz adres e-mail (**użyty przy rejestracji na BLPaczka**) oraz **wygenerowany klucz API**. Możesz tutaj także wybrać typ konta, które chcesz użyć – **konto standardowe** (blpaczka.com) lub **konto sandbox** (sandbox.blpaczka.com).

JAKA JEST RÓŻNICA POMIĘDZY BLPACZKA.COM ORAZ SANDBOX.BLPACZKA.COM?

BLPaczka.com jest to standardowy serwer do wysyłania paczek. Sandbox.blpaczka.com (w skrócie nazywana Sandbox) jest to serwer testowy, dostępny dla klientów w celu przetestowania nowych rozwiązań, automatyzacji i tym podobnych. Głównie używane przez developerów.

JAK UZYSKAĆ KLUCZ API?

Załóż konto na blpaczka.com.

Po wpisaniu wymaganych danych wygeneruj klucz API na stronie ustawień osobistych na blpaczka.com.

4. Na stronie konfiguracji można zapisać nie tylko autoryzację do konta. Po przewinięciu w dół dostępne jest **ustawienie domyślne paczek, terminów odbioru, dane nadawcy oraz mapowanie**.

The screenshot shows the 'Konfiguruj BLPaczka' interface. On the left is a dark sidebar with navigation links: 'Pulpit', 'SPRZEDAŻ' (Zamówienia, Katalog, Klienci, Obsługa klienta, Statystyki), 'ULEPSZENIA' (Moduły, Marketplace, Menedżer modułów), and 'KONFIGURUJ' (Wygląd, Wysyłka, Płatność, Międzynarodowy, Marketing). The main area is titled 'Konfiguruj BLPaczka' and contains a 'Domyślna paczka' section. This section includes input fields for 'Waga paczki' (10), 'Długość paczki' (30), 'Szerokość paczki' (30), and 'Wysokość paczki' (5). There is also a 'Zawartość paczki' field with the value 'test123 zawartość'. Below these are two checked checkboxes: 'Paczka sortowalna' and 'Nie zamawiaj podjazdu'. At the bottom, the 'Przybycie kuriera za (dni)' field is set to 3. Navigation buttons at the top right include 'Wstecz', 'Tłumacz', 'Sprawdź aktualizacje', and 'Zarządzaj za'.

5. **Skonfiguruj** domyślną **paczkę** – **dane** te **będą automatycznie przypisywane do każdego** nowego **zamówienia**, co **przyspieszy proces** zamawiania paczek. Wypełnienie tych pól nie jest obowiązkowe, jednak ich pozostawienie pustymi będzie wymagało ręcznego uzupełniania informacji dla każdego zamówienia.

This screenshot is identical to the one above, showing the 'Konfiguruj BLPaczka' interface with the 'Domyślna paczka' configuration page. A blue rectangular box highlights the title 'Domyślna paczka' at the top of the configuration section.

6. **Skonfiguruj dane nadawcy** – dane wysyłane są do BLPaczki. Wypełnienie ich nie jest wymagane, nie licząc pola kraj nadawcy, który **musi być** ustawiony na „PL”.

Konfiguruj BLPaczka

Dane nadawcy

Imię i nazwisko
David Kowalski
Enter the sender's full name

Nazwa firmy
Nafowa
Enter the sender's company name

Adres email
david.kowalski@gmail.com
Enter the sender's email address

Ulica
Ujazdowskie
Enter the sender's street

Nr domu
1
Enter the sender's house number

Nr lokalu
3
Enter the sender's apartment number

Kod pocztowy
00-583
Enter the sender's postal code

Miasto
Warszawa
Enter the sender's city

*Kraj nadawcy
PL

7. **Mapowanie** – to **lista kurierów** widocznych dla klienta. W tej sekcji można również **przypisać mapę punktów odbioru** dla kurierów, którzy jej wymagają (np. Orlen Paczka) lub oferują ją opcjonalnie (np. Poczta).

Konfiguruj BLPaczka

Mapowanie

Prestashop BLP/DPD
FedEx
Wybierz kuriera BLPaczka

Orlen
ORLEN Paczka
Wybierz kuriera BLPaczka

☐ Użyj mapy

paczkomaty
Paczkomaty Eco
Wybierz kuriera BLPaczka

☐ Użyj mapy

inpost Kurier
inPost
Wybierz kuriera BLPaczka

Poczta bez punktów
Poczta Polska
Wybierz kuriera BLPaczka

☐ Użyj mapy

Poczta Punkty
DHL
Wybierz kuriera BLPaczka

☒ Użyj mapy

8. Przewoźnicy są pobierani bezpośrednio z **Wysyłka** → **Przewoźnicy**.

ID	Nazwa	Logo	Czas przesyłki	Wyświetlany
10	Prestashop BLP/DPD		Odbiór w sklepie	✓
12	Orien		Dostawa następnego dnia!	✓
3	My cheap carrier		Buy more to pay less!	✗
4	My light carrier		The lighter the cheaper!	✗
13	paczkomaty		tak	✓
8	Inpost Kurier		2	✓
9	Poczta bez punktów		3	✓
11	Poczta Punkty		2	✓
14	Inpost COD		2	✓

9. Punkt na mapie **nie może być odznaczony, jeśli jest wymagany przez przewoźnika**.

10. To wszystko po stronie ustawień — teraz tylko czekać, aż użytkownik zamówi paczkę.

11. Podczas składania zamówienia widoczne są dostępne metody, w tym mapy punktów. **Mapa otwiera się automatycznie na podstawie kodu pocztowego wpisanego w zamówieniu**.

3 SHIPPING METHOD

Method	Time	Cost
Poczta Punkty	2	Free
Prestashop BLP/DPD	Pick up in-store	Free
Orien	Delivery next day!	
Poczta bez punktów	3	
Zagranica	5	
paczkomaty	tak	
Inpost Kurier	2	

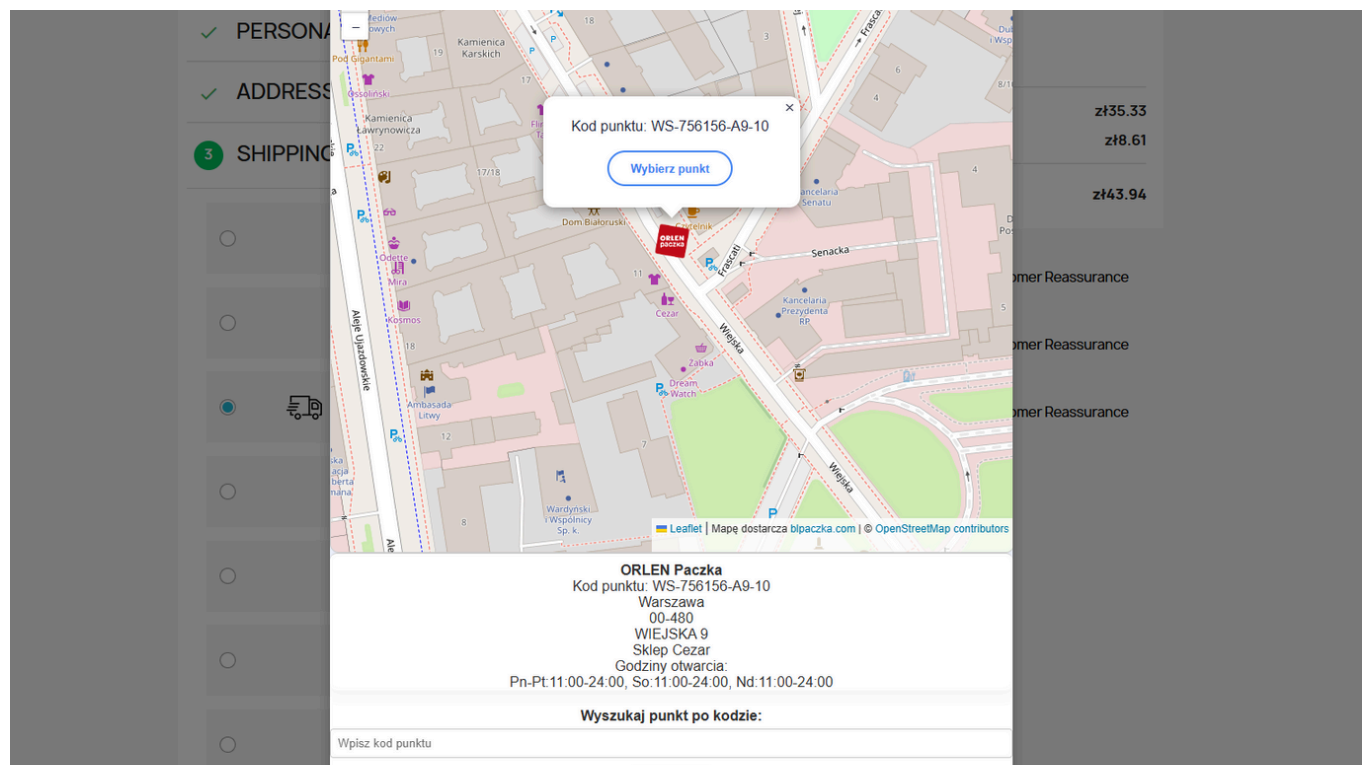
SELECT PICKUP POINT

Shipping: zł8.61
Total (tax incl.): zł43.94

Security policy (edit with the Customer Reassurance module)
Delivery policy (edit with the Customer Reassurance module)

Map overlay showing delivery location in Warsaw.

10. Po wybraniu punktu należy kliknąć „**Wybierz punkt**”.



11. W zakładce “**Zamówienia**” dodano nową kolumnę – **BLPaczka**.

Zamówienia

Zamówienia

Stopa konwersji

0%

30 DNI

Porzucone koszyki

0

DZISIAJ

Srednia wartosc zamówienia

0,00 zł

30 DNI

Zysk netto na Wizytę

0,00 zł















30 DNI

Zamówienia (47)


Działania masowe

ID	Indeks	Nowy klient	Dostawa	Klient	Razem	Płatność	Wyświetlany	Data	BLPaczka
<input type="checkbox"/>	<input type="text" value="Szukaj"/>	<input type="text" value="Szukaj ind"/>	<input type="text" value="Szukaj ind"/>	<input type="text" value="Szukaj klię"/>	<input type="text" value="Szukaj wa"/>	<input type="text" value="Szukaj płatr"/>	<input type="text" value="Szukaj płatr"/>	<input type="text" value="Szukaj płatr"/>	
<input type="checkbox"/>	47	MBEJHOFWC	Tak	Polska	32,13 zł	Bank transfer	Oczekiwanie na płatność przelewem	2024-12-17 14:22:16	Szybkie zamówienie - ORI
<input type="checkbox"/>	46	SDKVRCDVU	Tak	Polska	71,00 zł	Bank transfer	Wysłane	2024-12-11 14:18:26	Zamówienie ✓
<input type="checkbox"/>	45	INNXLGYAZ	Nie	Polska	24,64 zł	Bank transfer	Wysłane	2024-11-29 09:02:21	Zamówienie ✓
<input type="checkbox"/>	44	QSSEVJDQF	Nie	Polska	35,33 zł	Bank transfer	Wysłane	2024-11-29 09:01:57	Zamówienie ✓
<input type="checkbox"/>	43	SZGJBUMJQ	Nie	Polska	50,33 zł	Bank transfer	Wysłane	2024-11-29 08:50:52	Zamówienie ✓
<input type="checkbox"/>	42	KZKGSBXIY	Tak	Polska	35,52 zł	Payments by check	Wysłane	2024-11-19 12:21:35	Zamówienie ✓
<input type="checkbox"/>	41	IHBWXDNDDU	Nie	Polska	47,33 zł	Bank transfer	Wysłane	2024-11-19 08:20:06	Zamówienie ✓
<input type="checkbox"/>	40	HDQGGKPARC	Tak	Polska	47,33 zł	Bank transfer	Wysłane	2024-11-18 11:04:16	Zamówienie ✓
<input type="checkbox"/>	39	XGMPPBGQHB	Tak	Rumunia	33,52 zł	Bank transfer	Wysłane	2024-11-18 09:16:11	Zamówienie ✓
<input type="checkbox"/>	38	GALGRAQXC	Tak	Polska	27,87 zł	Bank transfer	Wysłane	2024-11-18 09:01:47	Zamówienie ✓


10. Umożliwia ona **szybkie złożenie zamówienia** lub **pobranie etykiety**, jeśli paczka została wcześniej zamówiona.

Data	BLPaczka 	Akcje
<div><div>Fron </div><div>To </div></div>		<div> Szukaj</div>
2024-12-17 14:22:16	<div>Szybkie zamówienie - ORLEN Paczka </div>	<div></div>
2024-12-11 14:18:26	<div>Zamówienie </div>	<div><div></div><div></div></div>
2024-11-29 09:02:21	<div>Zamówienie </div>	<div><div></div><div></div></div>

11. Można również **zamówić lub pobrać etykiety masowo** (w formacie A4 lub A6). Wystarczy zaznaczyć odpowiednie przesyłki i wybrać odpowiednią opcję z menu „Działania masowe”.

 Pulpit

SPRZEDAŻ

 Zamówienia


Zamówienia


Faktury


Druki kredytowe


Druk wysyłki

Koszyki zakupowe

 Katalog

 Klienci

 Obsługa klienta


 Statystyki

Zamówienia

Zamówienia


Stopa konwersji
0% 30 DNI


Zamówienia (47)


Działania masowe 

Zmień Status zamówienia

Otwórz w nowych kartach

Szybkie zamówienie BLPaczka 

Pobierz etykiety BLPaczka  - A6[LBL]

Pobierz etykiety BLPaczka  - A4

Dostawa

Klient

Szukaj klie

Polska

12. W szczegółach zamówień widoczne są nowe pola związane z wysyłką przez **BLPaczkę**: **dane paczki** (pobrane automatycznie z ustawień w punkcie 5), **dane nadawcy** (z punktu 6) oraz **dane odbiorcy**, w tym wybrany punkt, jeśli dotyczy.

#47 MBEJHOFWC od Anna Zachara 02.10.2024 2024-12-17 w 14:22:16 Zaloguj się

BLPaczka

Przewoźnik

ORLEN Paczka

Forma płatności

Skarobnia

Wybierz formę płatności

☒ Nie zamawiaj podjazdu

Dzień przejazdu kuriera

17.01.2025

Godzina od której kurier może przyjechać

07:00

Podaj godzinę od której kurier może przyjechać

Godzina do której kurier może przyjechać

22:00

Podaj godzinę do której kurier może przyjechać

Paczka

Typ paczki

Paczka

Wybierz typ paczki

Pobranie (w zł)

Ubezpieczenie (w zł)

☒ Paczka sortowalna

Waga paczki

0.300000

Podaj wagę paczki

Długość paczki

30

Podaj długość paczki

Szerokość paczki

30

Podaj szerokość paczki

Wysokość paczki

5

Podaj wysokość paczki

Zawartość paczki

Nadawca

Imię i nazwisko

David Kowalski

Podaj imię i nazwisko nadawcy

Nazwa firmy

Naftowa

Podaj nazwę firmy nadawcy

Nr telefonu

123 321 123

Enter the sender's phone number

Adres email

david.kowalski@gmail.com

Enter the sender's email address

Ulica

Ujazdowska

Enter the sender's street

Nr domu

1

Enter the sender's house number

Nr lokalu

Enter the sender's apartment number

Kod pocztowy

00-583

Enter the sender's postal code

Miasto

Warszawa

Enter the sender's city

Sender's country

PL

Odbiorca

Punkt odbioru

LG-022352-T2-00

Podaj punkt odbioru (kliknij dwa razy aby otworzyć mapę)

Imię i nazwisko

Anna Z

Podaj imię i nazwisko odbiorcy

Nazwa firmy

Podaj nazwę firmy odbiorcy

Nr telefonu

666666666

Enter the recipient's phone number

Adres email

@o2.pl

Enter the recipient's email address

Adres email do powiadomien

Enter the recipient's email address for notifications

Test powiadomienia

Podaj test powiadomienia odbiorcy

Ulica

osiedle

Enter the recipient's street

Nr domu

11

Enter the recipient's house number

Nr lokalu

2

Enter the recipient's apartment number

Kod pocztowy

00-000

Enter the recipient's postal code

Miasto

Bielsztyn

Enter the recipient's city

Recipient's country

PL

13. Można tutaj również **wycenić paczkę**, **złożyć zamówienie** lub je **anulować**, jeśli zajdzie taka potrzeba. **W przypadku anulowania możliwe jest ponowne zamówienie paczki z tej samej strony, bez konieczności tworzenia nowego zamówienia.**

Płatność

Międzynarodowy

Marketing

AGURUJ

Preferencje

Zaawansowane

Wzrost sklepu 0%

WZNOW

Zakończ wprowadzanie

Paczka

Typ paczki

Paczka

Wybierz typ paczki

Pobranie (w zł)

Ubezpieczenie (w zł)

☒ Paczka sortowalna

Waga paczki

0.300000

Podaj wagę paczki

Długość paczki

30

Podaj długość paczki

Szerokość paczki

30

Podaj szerokość paczki

Wysokość paczki

5

Podaj wysokość paczki

Zawartość paczki

test123 zawartość

Podaj zawartość paczki

Wyceni przesyłkę

Nadaj przesyłkę

1

Enter the sender's house number

3

Enter the sender's apartment number

00-583

Enter the sender's postal code

Warszawa

Enter the sender's city

PL

Sender's country