

Generic Shop – Just another web shop (skleptest.pl)

Specyfikacja opisu wymagań w oparciu o listę komponentów, których sprawne i dynamiczne działanie jest podstawowym celem osiągnięcia sukcesu oczekiwanego przez zleceniodawcę i inwestora w środowiskach przeglądarek : **Microsoft Edge, Google Chrome**

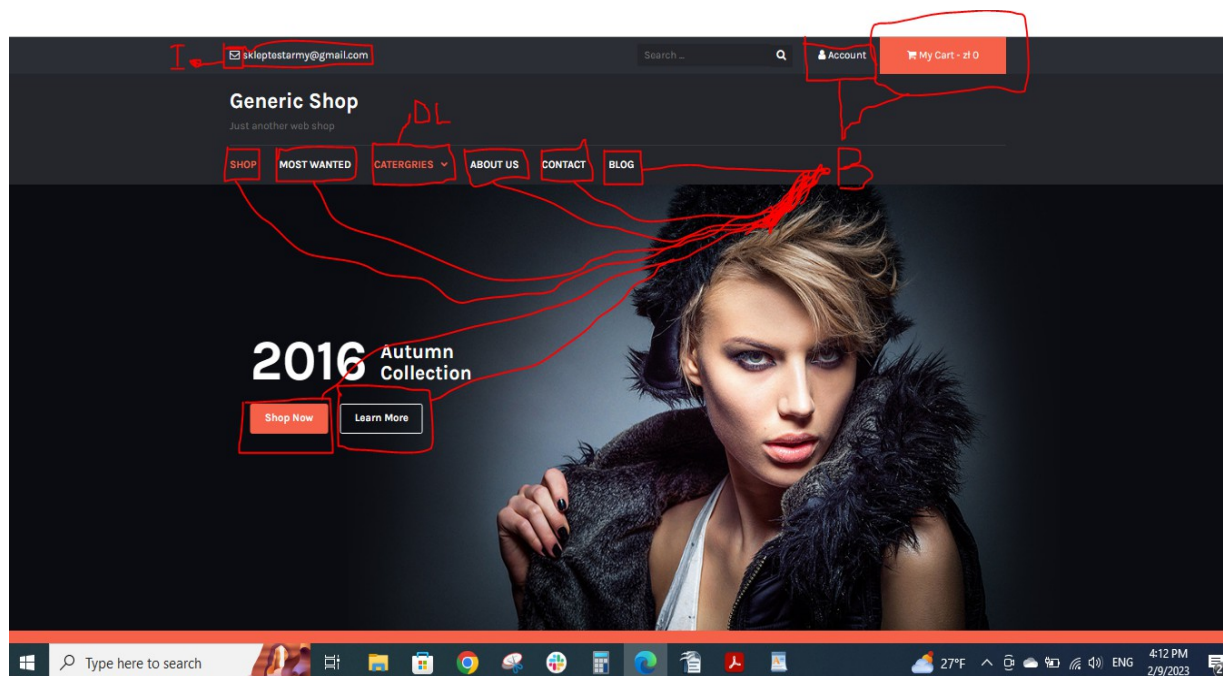
STRONA GŁÓWNA:

Aplikacja umożliwia zakupy w postaci 2 równoległych ścieżek dla:

A. niezalogowanego i niezarejestrowanego klienta

B. klienta zarejestrowanego i zalogowanego

- wszystkie podstrony dostępne dla użytkownika oraz możliwości nawigacyjne pomiędzy stronami. Oczekuje się, że na stronie nie będzie nieaktywnych lub niedziałających podstron.
- **B= buttons** – zgodnie z projektem makiet poniżej wyrozniamy: **'Account'** prowadzi to rejestracji nowego użytkownika lub zalogowania już istniejącego; **'My Cart'** otwiera bezpośrednio koszyk zakupowy i zwraca informacje 'your cart is currently empty' w przypadku nie wybrania/dodania żadnego produktu; **'Shop'** powrót do strony głównej sklepu; **'Most Wanted'** - wyświetla najbardziej popularne produkty; **'About Us'** – informacje o sklepie/firmie typu 'kim jesteśmy' i 'jaka jest nasza misja/cel działania'; **'Contact'** – formularz kontaktowy wraz z danymi kontaktowymi jak telefon, lokalizacja stacjonarna; **'Blog'** – artykuły, wpisy związane z profilem prowadzonej działalności w tym przypadku będą dotyczyły mody – porad w co się ubrać na daną okazję itd.; **'Shop Now'** – przeniesienie do podstrony umożliwiającej dokonanie zakupu wraz z wyselekcjonowaną propozycją najbardziej popularnych produktów; **'Learn More'** – wybieramy jeśli chcielibyśmy poznać więcej szczegółów na temat (w tym przypadku) jesiennej kolekcji roku 2016 oraz jak zamówić i jak 'to' (sklep) działa
- **DL = dropdown list** – **'CATEGORIES'** rozwija listę, umożliwia bezpośrednie przeniesienie do następujących podstron: **'All', 'Shirts', 'Featured', 'Trends', 'Scarfs', 'Shoes', 'Tops', 'Blouse', 'Jeans', 'Dresses'**
- **I = icon** – ikona 'koperty' wraz z adresem po naciśnięciu pozwala napisanie i wysłanie emaila do sklepu



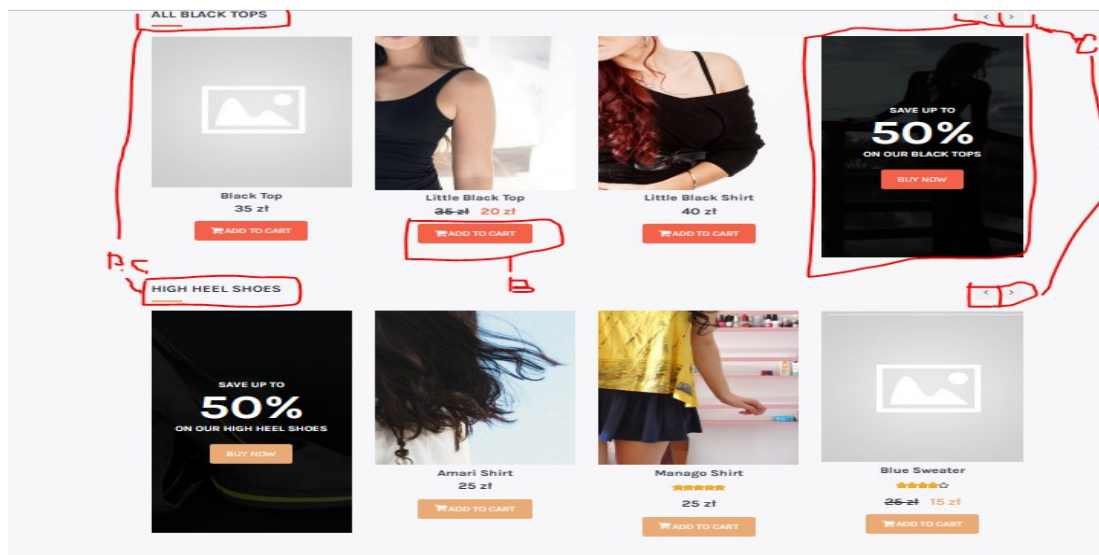
KATEGORIE PRODUKTOW

-wszystkie kategorie odpowiednio pogrupowane – naciskając na dany produkt odpowiedniej kategorii – nawigowani jesteśmy ze strony głównej do oddzielnej strony grupy produktów zgodnie z wzorem makietu poniżej

PC= Product Category

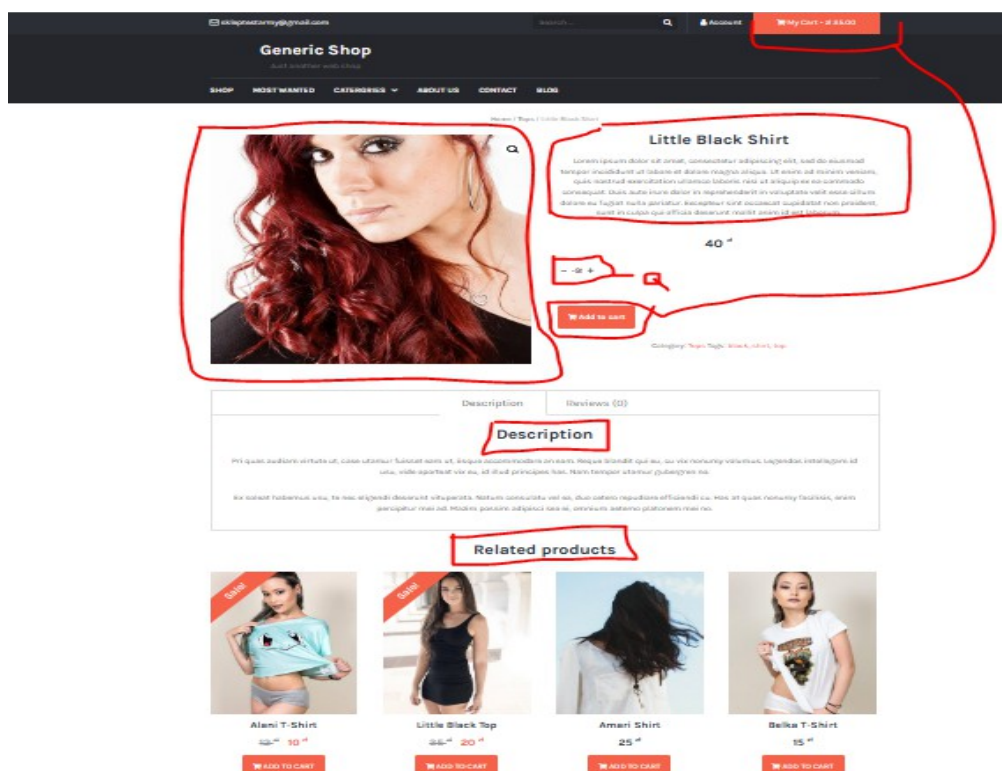
C=Carousel – naciśnięcie strzałek w lewo lub prawo to przewijanie galerii obrazów

B=button



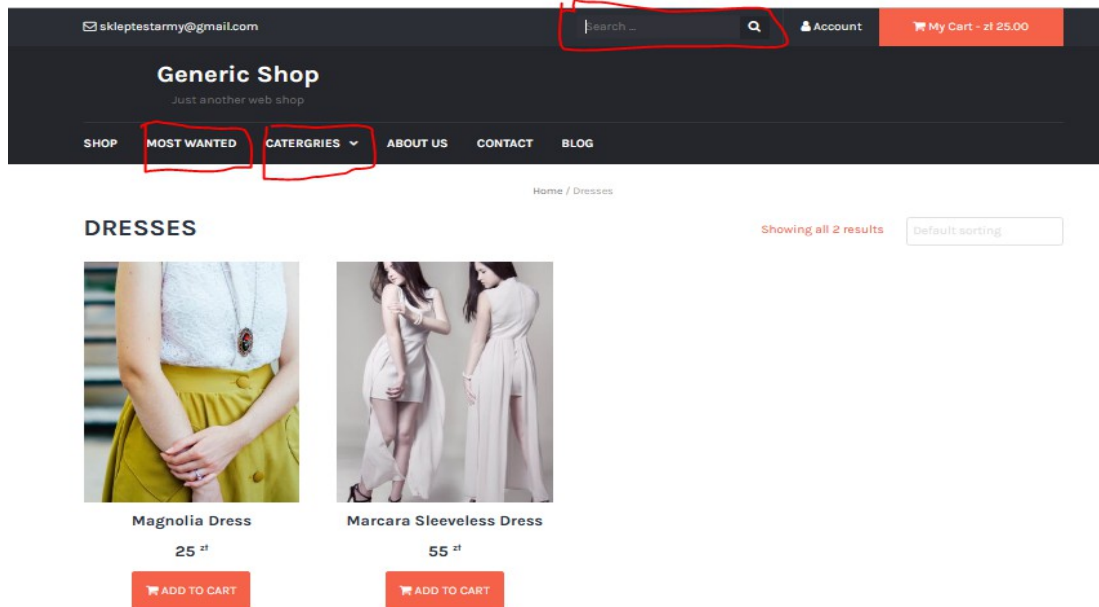
SZCZEGÓŁOWE STRONY PRODUKTOW

- każda strona szczegółowa produktu posiada swoje specyficzne elementy, takie jak m.in. **tytuł strony/nazwa produktu**, **opis produktu**, **zdjęcia (powiększanie zdjęć)**, **powiązane produkty** i inne dodatkowe informacje związane z produktem, **dobanie do koszyka**, **zwiększenie/zmniejszenie ilości**



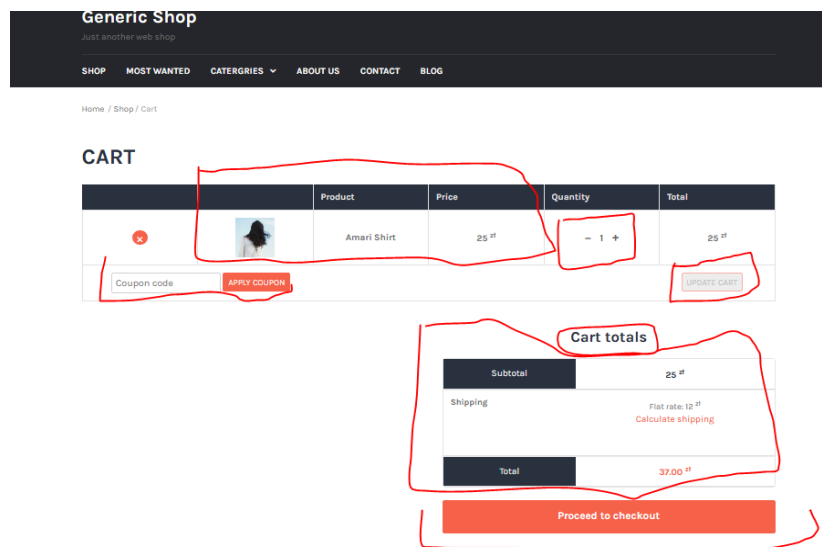
WYSZUKIWARKA

wyszukiwanie po słowach kluczowych, ich fragmentach oraz kombinacjach słów.



KOSZYK

Jedna z głównych funkcjonalności aplikacji, gdzie odbywa się dodanie produktu do koszyka, sprawdzenie, czy produkt poprawnie wyświetla się koszyku (zdjęcie, opis, cena), przekierowanie z koszyka na stronę produktu, podsumowanie zamówienia (cena), kody rabatowe, darmowa dostawa, linki do płatności itp.



PRZEJSCIE DO KASY

Dostępne na 2 różne sposoby

1. Wykonanie akcji przez zarejestrowanego i zalogowanego użytkownika
2. Dokonanie zakupu przez nie posiadającego konta użytkownika – gdzie dodatkowo można je założyć podczas procesu finalizowania zakupów

Jednocześnie wraz z opcją formularza dostawy i wyborem rodzaju płatności

HOME / SHOP / CHECKOUT

CHECKOUT

Returning customer?
Click here to login

Have a coupon?
Click here to enter your code

Billing details

First name *

Last name *

Company name

Country *

Poland

Street address *

House number and street name

Apartment, suite, unit etc. (optional)

Postcode / ZIP *

Town / City *

Phone *

Email address *

Create an account?

☐ Ship to a different address?

Order notes
Notes about your order, e.g. special notes for delivery.

Your order

Product	Total
Amari Shirt x 1	25 ^{zł}
Subtotal	25 ^{zł}
Shipping	Flat rate: 12 ^{zł}
Total	37.00 ^{zł}

☒ Direct bank transfer

Make your payment directly into our bank account. Please use your Order ID as the payment reference. Your order will not be shipped until the funds have cleared in our account.

☐ Check payments

☐ Cash on delivery

☐ PayPal

Return to shopping

PLACE ORDER

PLATNOSC – Potwierdzenie zamówienia

- Proces płatności jest często zintegrowany z systemami zewnętrznych dostawców (BLIK, Paypal, Przelewy24, SzybkiePrzelewy itp.) - do wyboru jest również 'płatność przy odbiorze'

SHOP MOST WANTED CATEGORIES ▾ ABOUT US CONTACT BLOG

Home / Shop / Checkout

ORDER RECEIVED

Thank you. Your order has been received.

ORDER NUMBER: 4787

DATE: February 7, 2023

TOTAL: 37.00 ^{zł}

PAYMENT METHOD: Cash on delivery

Pay with cash upon delivery.

Order details

Product	Total
x 1	25 ^{zł}
Subtotal:	25 ^{zł}
Shipping:	12 ^{zł} via flat rate
Payment method:	Cash on delivery
Total:	37.00 ^{zł}

Print

Aplikacja poza opisanymi funkcjonalnościami ma spełniać wymagania pod względem:

- **Responsywności** od 800x600 do 1920x1080

- **Wydajności** – usługi odpowiadają w czasie poniżej 200ms, serwer aplikacji musi być dostępny przy obciążeniu 100 użytkowników jednocześnie

- **Bezpieczeństwa** – aplikacja posiada ważny certyfikat, secure connection settings TLS 1.3

Wymagania 'Responsywności', 'Wydajności', 'Bezpieczeństwa' – testujemy/sprawdzamy/badamy za pomocą 'Developer Tools' danej przeglądarki, które można włączyć m.in. klikając 'F12' na klawiaturze