

Faculdade de Tecnologia de Presidente Prudente
Análise e Desenvolvimento de Sistemas - AMS
Técnicas Avançadas em Programação Web e Mobile

Trabalho Prático 1 – Front-End
Xhopii - Sistema WEB E-commerce

O Trabalho Prático 1 consistem em implementar o *Front-End* de um Sistema WEB de E-commerce: Xhopii. Nas aulas anteriores, a interface de visualização de um produto já foi implementada, agora você e sua dupla devem implementar a interface “completa” desse sistema.

O Trabalho deve ser realizado em DUPLA

ENTREGAR: Por meio da plataforma Teams até o dia: 27/09/2025

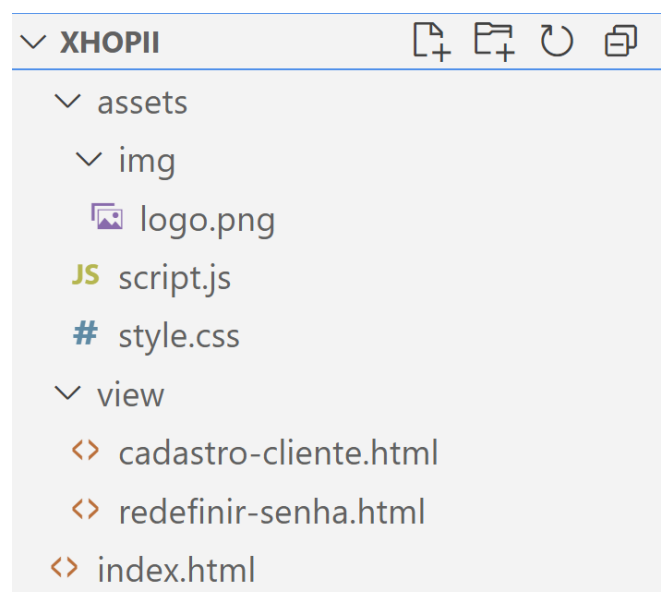
Tecnologias utilizadas: Você deve obrigatoriamente utilizar a Linguagem de Marcação (HTML), Linguagem de Estilo (CSS) e Linguagem de Script (*JavaScript*). O framework *Bootstrap* só poderá ser utilizado para implementação do efeito carrossel, para estilização utilize CSS implementado por você e seu grupo. Além disso, utilize o Git e GitHub como controle de versão. A seguir é descrita as tecnologias obrigatórias que devem ser utilizadas:

- ✓ Linguagem de Marcação (HTML) - **Obrigatório**
 - HTML Semântico - **Obrigatório**
- ✓ Linguagem de Estilo (CSS)
 - *FlexBox* – **Obrigatório**
 - *Grid Layout* – **Obrigatório (Não visto em aula, pesquisar!)**
- ✓ Framework *Bootstrap* (**SOMENTE PARA O EFEITO CARROSEL**)
 - Efeito Carrossel - **Obrigatório**
- ✓ Framework *Git e GitHub*
 - Controle de versão do projeto - **Obrigatório**

Interfaces (Front-End): As interfaces apresentadas nesse documento devem ser implementadas com alta fidelidade sem fortes modificações que desfraternizem o design. As Interfaces que devem ser implementadas são:


- ✓ Login - **Obrigatório**
- ✓ Redefinição de Senha - **Obrigatório**
- ✓ Home - **Obrigatório**
- ✓ Cadastrar Cliente - **Obrigatório**
- ✓ Cadastrar Funcionário - **Obrigatório**
- ✓ Cadastrar Produto – **Obrigatório**
- ✓ Cadastrar Cupom de desconto - **Obrigatório**
- ✓ Cadastrar Loja - **Obrigatório**
- ✓ Visualizar Clientes - **Obrigatório**
- ✓ Visualizar Funcionários - **Obrigatório**
- ✓ Visualizar Produtos – **Obrigatório**
- ✓ Visualizar Loja – **Obrigatório**
- ✓ Visualizar Cupom de desconto - **Obrigatório**
- ✓ Visualizar um Produto específico (Já implementada em atividades anteriores)
- ✓ **FIQUE ATENTO NOVAS INTERFACES PODEM SER SOLICITADAS DURANTE O DECORRER DO DESENVOLVIMENTO DO TP1**
- ✓ **AS INTERFACES DEVEM SER IMPLEMENTADAS IDENTICAMENTE AOS DESIGN, ENTRETANTO AJUSTES PODEM E PEQUENAS MODIFICAÇÕES PODEM SER REALIZADAS**

Organização obrigatória das pastas do projeto, siga o exemplo:



A seguir são apresentados os Design das Interfaces que devem ser implementadas:

Interface de Login: Ao clicar em ESQUECI MINHA SENHA deve redirecionar para a página de REDEFINIÇÃO DE SENHA. Ao clicar em ENTRE deve redirecionar para a página de HOME.

 Xhopii

Entre




Precisa de ajuda?

Login

ENTRE

[Esqueci minha senha](#) [Fazer login com SMS](#)

OU

 Facebook  Google  Apple

Novo na Xhopii? [Cadastrar](#)

ATENDIMENTO AO CLIENTE

[Central de Ajuda](#)
[Como Comprar](#)
[Métodos de Pagamento](#)
[Garantia Xhopii](#)
[Devolução e Reembolso](#)
[Fale Conosco](#)
[Ouvidoria](#)

SOBRE A XHOPII

[Sobre Nós](#)
[Políticas Xhopii](#)
[Política de Privacidade](#)
[Programa de Aliados da Xhopii](#)
[Seja um Entregador Xhopii](#)
[Ofertas Relâmpago](#)
[Xhopii Blog](#)
[Impressa](#)

PAGAMENTO


SIGA-NOS

 Instagram
 Twitter
 Facebook
 YouTube



ATENDIMENTO AO CLIENTE





© 2023 Xhopii. Todos os direitos acadêmicos reservados

Interface de Redefinir Senha: Ao clicar em ENVIAR deve redirecionar para a página de HOME. Ao clicar na seta esquerda deve redirecionar para a página de LOGIN.

 Xhopii

Redefinir senha

Precisa de ajuda?

←

Redefinir senha

ENVIAR

ATENDIMENTO AO CLIENTE

[Central de Ajuda](#)
[Como Comprar](#)
[Métodos de Pagamento](#)
[Garantia Xhopii](#)
[Devolução e Reembolso](#)
[Fale Conosco](#)
[Ouvidoria](#)

SOBRE A XHOPII

[Sobre Nós](#)
[Políticas Xhopii](#)
[Política de Privacidade](#)
[Programa de Aliados da Xhopii](#)
[Seja um Entregador Xhopii](#)
[Ofertas Relâmpago](#)
[Xhopii Blog](#)
[Impressa](#)

PAGAMENTO


SIGA-NOS

 Instagram
 Twitter
 Facebook
 YouTube


ATENDIMENTO AO CLIENTE






© 2023 Xhopii. Todos os direitos acadêmicos reservados

Interface de Home Page: Ao clicar em um dos PRODUTOS descobertas do dia redirecionar para a página de PRODUTO. Ao clicar em SAIR deve redirecionar para a página de LOGIN. Atenção a HOME PAGE possui um efeito carrossel de imagens (Xhopii mês do consumidor e outros três imagens promocionais), esse efeito deve ser implementado utilizando Bootstrap ou JavaScript.



Interface de Cadastro de Cliente: Permite entrada de dados para futuro cadastro de clientes.

 **Xhopii**

Sair

Home Cadastro Cliente Cadastro Funcionário Cadastro Produto Ver Clientes Ver Funcionários Ver Produtos

Cadastrar Cliente

Selecionar foto de perfil:








Escolher arquivo






Nenhum arquivo escolhido




CADASTRAR

ATENDIMENTO AO CLIENTE
Central de Ajuda
Como Comprar
Métodos de Pagamento
Garantia Xhopii
Devolução e Reembolso
Fale Conosco
Ouvidoria

SOBRE A XHOPII
Sobre Nós
Políticas Xhopii
Política de Privacidade
Programa de Aíllados da Xhopii
Seja um Entregador Xhopii
Ofertas Relâmpago
Xhopii Blog
Impresa


PAGAMENTO
  
  


SIGA-NOS
 Instagram
 Twitter
 Facebook
 YouTube


ATENDIMENTO AO CLIENTE




© 2023 Xhopii. Todos os direitos acadêmicos reservados

Interface de Cadastro de Funcionários: Permite entrada de dados para futuro cadastro de funcionários.

 **Xhopii**

Sair

HomeCadastro ClienteCadastro FuncionárioCadastro ProdutoVer ClientesVer FuncionáriosVer Produtos

Cadastrar Funcionário

Nome

Sobrenome

CPF

dd/mm/aaaa

Telefone

Cargo / Função

Salário

Email

Senha

Selecionar foto de perfil:

Escolher arquivo

Nenhum arquivo escolhido

CADASTRAR

ATENDIMENTO AO CLIENTE

Central de Ajuda

Como Comprar

Métodos de Pagamento

Garantia Xhopii

Devolução e Reembolso

Fale Conosco

Ouvidoria

SOBRE A XHOPII

Sobre Nós

Políticas Xhopii

Política de Privacidade

Programa de Aliados da Xhopii

Seja um Entregador Xhopii

Ofertas Relâmpago

Xhopii Blog

Imprensa

PAGAMENTO



SIGA-NOS

 Instagram

 Twitter

 Facebook

 YouTube

 LinkedIn

ATENDIMENTO AO CLIENTE




 Google Play

 App Store

© 2023 Xhopii. Todos os direitos acadêmicos reservados

Interface de Cadastro de Produtos: Permite entrada de dados para futuro cadastro de Produtos.

 **Xhopii**

Sair

HomeCadastro ClienteCadastro FuncionárioCadastro ProdutoVer ClientesVer FuncionáriosVer Produtos

Cadastrar Produto

Nome

Fabricante

Descrição

Valor

Quantidade

Selecionar foto do produto:

Escolher arquivo

Nenhum arquivo escolhido

CADASTRAR

ATENDIMENTO AO CLIENTE

Central de Ajuda

Como Comprar

Métodos de Pagamento

Garantia Xhopii

Devolução e Reembolso

Fale Conosco

Ouvidoria

SOBRE A XHOPII

Sobre Nós

Políticas Xhopii

Política de Privacidade

Programa de Aliados da Xhopii

Seja um Entregador Xhopii

Ofertas Relâmpago

Xhopii Blog

Imprensa

PAGAMENTO



SIGA-NOS

 Instagram

 Twitter

 Facebook

 YouTube

 LinkedIn

ATENDIMENTO AO CLIENTE

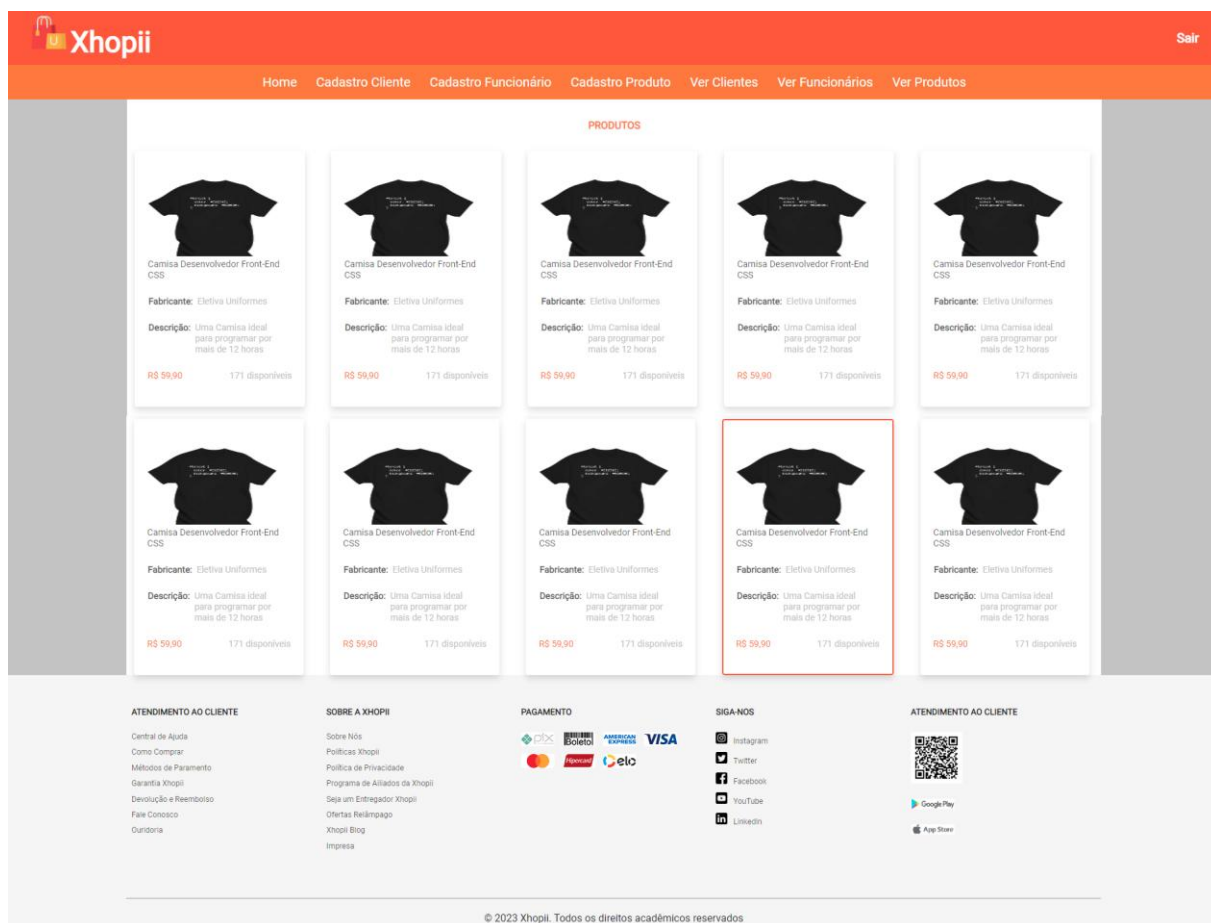


 Google Play

 App Store

© 2023 Xhopii. Todos os direitos acadêmicos reservados

Interface de Visualização de Produtos: Permite visualizar todos os produtos existentes na plataforma de E-commerce.



Interface de Produto: Permite visualizar um único produto. Já implementada durante as aulas da disciplina.

