



SimpleOrder

SimpleOrder Manuale Utente

Versione 2020.2.1

Sommario

Funzionamento	3
Responsive Design	4
Login Utente	5
Ordini Utente	6
Conto Utente	7
Login Admin	8
Pannello Admin	9
Gestione Tavoli	10
Visualizza Conto	11
Tavoli liberi/occupati	12
Ordini	13
Gestione Menù	14

Funzionamento

L'utente può ordinare direttamente dalla WebApp senza scaricare app di terze parti connettendosi al sito del ristorante.

Su ogni tavolo ci sarà il numero del tavolo con la relativa password (che verrà generata di volta in volta tramite l'apposita pagina di amministrazione quando verrà liberato il tavolo).

Il cliente inserisce il numero e la password nell'app e può cominciare ad ordinare; gli ordini arriveranno al ristorante in tempo reale sempre tramite l'apposita pagina di amministrazione.

La pagina di amministrazione permette di:

- Creare o eliminare un tavolo (ogni tavolo ha un numero identificativo, una password per accedervi generata automaticamente ed il numero di posti).
- Visualizzare il conto dei tavoli.
- Controllare e gestire i tavoli liberi ed occupati.
- Controllare i vari ordini dei vari tavoli.
- Creare e modificare il menù.

Il fine dell'app è di limitare al minimo i contatti con i clienti e gli spostamenti da parte dei camerieri.


I tavoli sono protetti da password criptate e salvate nel database che cambiano ad ogni nuovo cliente.

L'admin è protetto da password criptata.

Il logo, nome e colori principali dell'app possono essere cambiati dal Webmaster, così come l'aggiunta di nuove funzionalità nell'app.

Responsive Design

La WebApp è stata progettata per supportare tutti i dispositivi attualmente in commercio, da smartphone a pc e tablet:



nome tavolo


password

Login Reset

Sei admin? Accedi [qui](#)

SimpleOrder made by Marco Lo Pinto
Icon made by Freepik (flaticon.com)

© SimpleOrder



nome tavolo

password

Login Reset

Sei admin? Accedi [qui](#)


SimpleOrder made by Marco Lo Pinto
Icon made by Freepik (flaticon.com)

© SimpleOrder

Login Utente

E' la pagina principale, dove l'utente inserisce il nome del tavolo e la password fornita al cliente.

Se si vuole accedere alla pagina di login dell'admin, c'è il pulsante apposito in basso con su scritto "qui".



nome tavolo

password

Login Reset

Sei admin? Accedi [qui](#)

SimpleOrder made by Marco Lo Pinto
Icon made by Freepik (flaticon.com) © SimpleOrder

Ordini Utente

Dopo essersi autenticato, l'utente può ordinare dal menù interattivo, specificando il numero di portate per un determinato piatto e premendo "Ordina". Il simbolo del carrello della spesa conta il numero di piatti ordinati e, se premuto, porta alla pagina del conto, per vedere in tempo reale la spesa totale.

[Logout](#)

[Ordina](#)



Primo

Pasta alla carbonara.....14€ x [Ordina](#)

Ottima pasta da mangiare e gustare insieme agli amici con un acqua

Pasta in bianco.....24€ x [Ordina](#)

Ottima pasta (con poco e nulla, leggera) da mangiare e gustare insieme agli amici con un acqua

Pasta alla amatriciana.....18€ x [Ordina](#)

Ottima pasta da mangiare e gustare insieme a tutti, testo di prova per la lunghezza

Secondo

Carne di vitella.....11€ x [Ordina](#)

La migliore sul mercato

Carne di manzo.....11€ x [Ordina](#)

Dolci

Tiramisu.....12€ x [Ordina](#)

Ottimo dolce da mangiare e gustare insieme agli amici con un acqua

Conto Utente

La pagina del conto permette di vedere in tempo reale la spesa totale.

Logout

Spesa



[Torna agli ordini](#)

Sei il tavolo: 100

Pasta alla carbonara (x1)	14 €
Pasta alla amatriciana (x1)	18 €
Carne di vitella (x1)	11 €
Tiramisu (x1)	12 €
Carne di vitella (x1)	11 €
<hr/>	
Totale	66 €

Login Admin

E' la pagina dove l'amministratore si autentica, inserendo il nome e la password (vengono generate dal Webmaster).



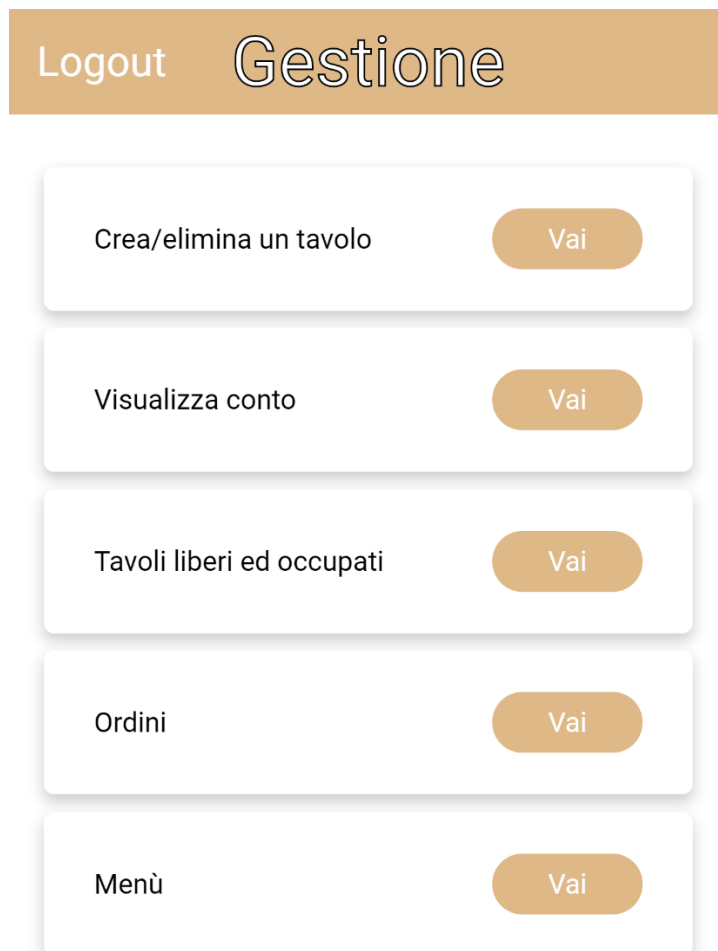
Vuoi ordinare? Accedi [qui](#)

SimpleOrder made by Marco Lo Pinto
Icon made by Freepik (flaticon.com)

© SimpleOrder

Pannello Admin

E' la pagina in cui l'admin può scegliere di eseguire le varie operazioni disponibili: creare o eliminare un tavolo, visualizzare i conti dei tavoli occupati generandone il conto, gestire i tavoli liberi ed occupati, controllare gli ordini dei clienti e gestire il menù.



Gestione Tavoli

E' la pagina in cui l'admin può creare o eliminare un tavolo, specificando il nome del tavolo ed i posti.

[Logout](#) **Gestione**

[Torna indietro](#)

[Genera](#) [Reset](#)

Tavoli

100 (occupato)
posti: 4

Elimina

103 (libero)
posti: 2

Elimina

SimpleOrder made by Marco Lo Pinto
Icon made by Freepik (flaticon.com)

© SimpleOrder

Visualizza Conto

E' la pagina in cui l'admin può visualizzare il conto di un tavolo e la relativa password che è servita al cliente per autenticarsi.

Logout Gestione Logout Gestione

[Torna indietro](#)

*Solo i tavoli che sono occupati dai clienti potranno generare il conto.

cerca tavolo...

Nome	Password	Genera Conto*
100	UDjFXx7A	Vai
103	Pr4J7jQh	Vai

[Torna indietro](#)

Tavolo: 100

Pasta alla carbonara (x1)..... 14 €
Pasta alla amatriciana (x1)..... 18 €
Carne di vitella (x1)..... 11 €
Tiramisu (x1)..... 12 €
Carne di vitella (x1)..... 11 €
Totale..... 66 €

Tavoli liberi/occupati

E' la pagina in cui l'admin può cercare i tavoli liberi ed occupati (attraverso il campo "cerca tavolo..." specificando il nome del tavolo). E' una pagina importante poiché, cliccando su "Usa" di un tavolo, lo si rende disponibile al cliente, generando automaticamente una nuova password (che può essere vista nella pagina visualizza conto). Se si rimuove un tavolo occupato, quest'ultimo non sarà più disponibile al cliente.

Logout

Gestione

[Torna indietro](#)

Premendo "Usa" su un tavolo, si genera una nuova password per quel tavolo, così da poter essere usato da un nuovo cliente (mostrando la password)

cerca tavolo...

Tavoli liberi

103, posti: 2

Usa

Premendo "Rimuovi" su un tavolo, quest'ultimo non sarà più occupato

Tavoli occupati

100, posti: 4

Rimuovi

SimpleOrder made by Marco Lo Pinto
Icon made by Freepik (flaticon.com)

© SimpleOrder

Ordini

E' la pagina in cui l'admin può vedere gli ordini dai vari tavoli, in ordine decrescente di tempo. Si può impostare ogni quanti secondi aggiornare la lista degli ordini (default: ogni 15 secondi).

[Logout](#) **Gestione**

[Torna indietro](#)

Aggiorna ogni secondi [Set](#)

Tavolo: 100 (x1)
Carne di vitella
2020-02-28 11:33:07

Tavolo: 100 (x1)
Tiramisu
2020-02-20 12:55:47

Tavolo: 100 (x1)
Carne di vitella
2020-02-20 12:55:45

Tavolo: 100 (x1)
Pasta alla amatriciana
2020-02-20 12:55:43

Tavolo: 100 (x1)
Pasta alla carbonara
2020-02-20 12:55:40

SimpleOrder made by Marco Lo Pinto
Icon made by Freepik (flaticon.com)

© SimpleOrder

Gestione Menù

E' la pagina in cui l'admin può creare e modificare il menù: il pulsante "Modifica" nei vari piatti permette di modificare il nome, la descrizione ed il costo del piatto, il pulsante "Elimina Categoria" permette di eliminare la categoria ed il pulsante "Aggiungi alla Categoria" permette di aggiungere un piatto alla categoria. E' possibile generare una nuova categoria scrivendo il nome della nuova categoria in "nome categoria" e premendo su "Genera".

[Logout](#)

Gestione

[Torna indietro](#)

[Genera](#) [Reset](#)

Primo

Pasta alla carbonara	14€	Modifica
Ottima pasta da mangiare e gustare insieme agli amici con un acqua		
Pasta alla amatriciana	18€	Modifica
Ottima pasta da mangiare e gustare insieme a tutti, testo di prova per la lunghezza		
Pasta in bianco	24€	Modifica
Ottima pasta (con poco e nulla, leggera) da mangiare e gustare insieme agli amici con un acqua		

[Elimina Categoria](#) [Aggiungi alla Categoria](#)

Secondo

Carne di manzo	11€	Modifica
-----------------------------	-----	--------------------------