


MEMORIA WEB FINAL



MARCOS BLAYA 3DG

PROTOTIPOS BAJA FIDELIDAD

Los prototipos de baja fidelidad son representaciones simples y esquemáticas de la interfaz de usuario de un sitio web o una aplicación. Están diseñados para comunicar ideas de manera rápida y económica, sin preocuparse por detalles visuales o de diseño.

Prototipo del Encabezado:

El prototipo incluiría un esquema básico del encabezado con un título, un logotipo y un menú de navegación simple, representado por enlaces de texto.

Prototipo de la Sección de Proyectos:

Cada proyecto se representaría con un cuadro rectangular que contiene el título y una breve descripción. Los proyectos estarían dispuestos en una cuadrícula para mostrar varios ejemplos en una sola vista.

Prototipo de la Sección de Información del Creador:

Se incluirían cuadros simples con títulos y descripciones de las cualidades del creador. Cada cuadro podría tener un icono o una ilustración para representar la cualidad.


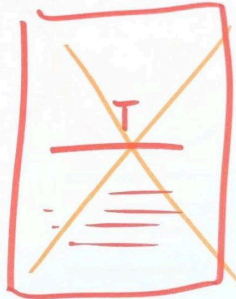
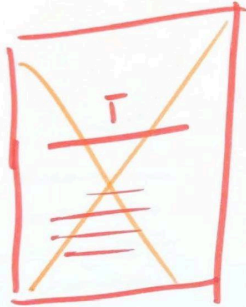
Prototipo de la Sección de Disciplinas de Diseño:

Se utilizarían imágenes simples o iconos para representar cada disciplina de diseño, como branding, editorial y packaging. Cada imagen estaría acompañada de un título que describe la disciplina.

Prototipo del Pie de Página:


Se representaría una sección simple con información de contacto, como un formulario de contacto básico y detalles como número de teléfono y dirección de correo electrónico.

PROYECTOS

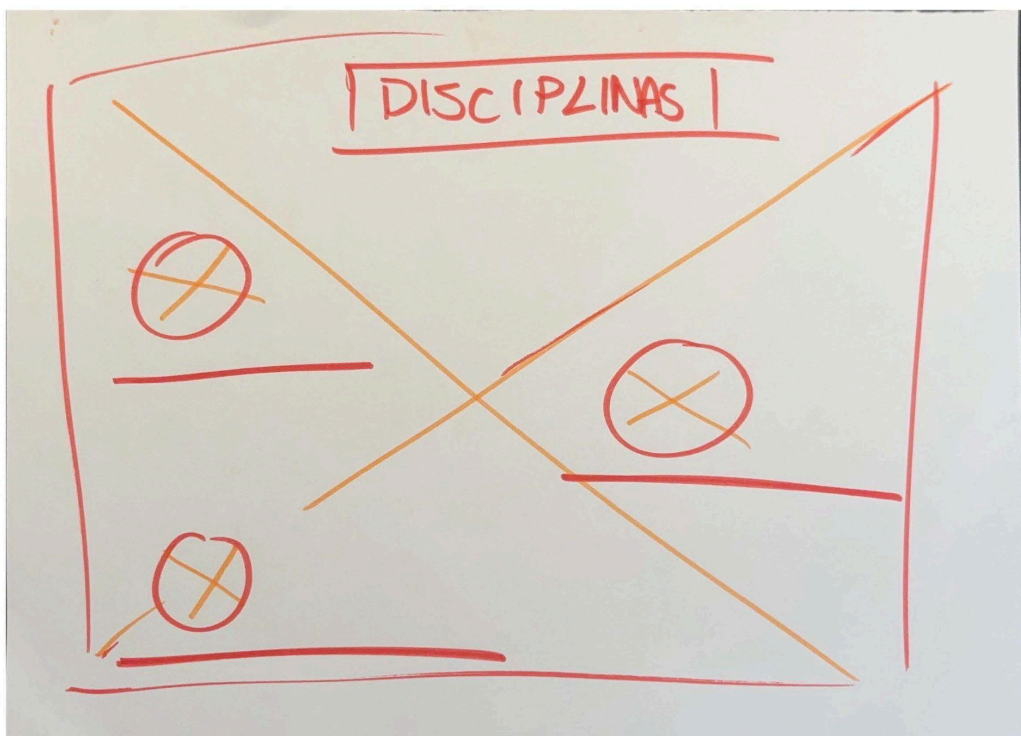
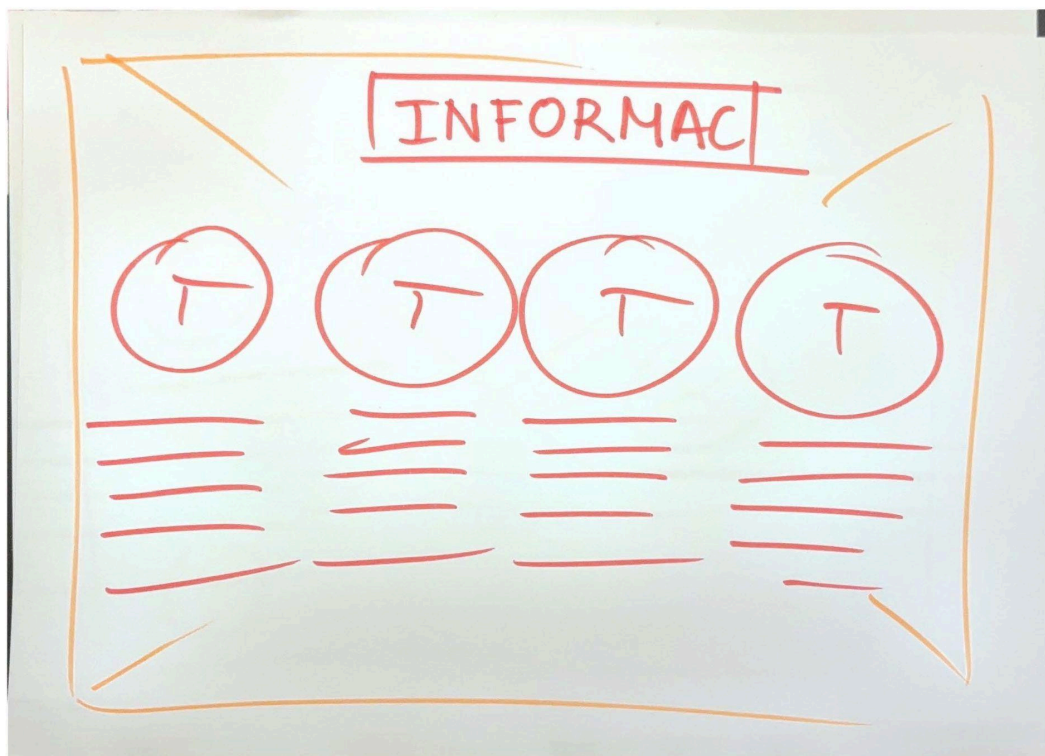


LOGO

NOMBRE+AI



PROYECTOS



GUÍA DE ESTILO

Una guía de estilo es un documento que establece las pautas de diseño y las reglas de uso para garantizar la coherencia visual y la identidad de una marca o proyecto. Aquí tienes un esquema básico para crear una guía de estilo para el sitio web proporcionado:

LOGO:



TIPOGRAFÍA:

Títulos: **POPINS**, tamaño variable

Cuerpo de texto: **POPINS**, Sans Serif, 16px

PRIMARIO:



#480101

SECUNDARIO:



#FFFDFC

IMAGENES:



FONDO:



Se mantiene la misma estructura y estilo en todas las páginas del sitio web.

Se utilizan los colores, tipografías e imágenes de manera coherente en todo el sitio.

Esta guía de estilo proporciona una base sólida para mantener la coherencia visual en el sitio web.

PROTOTIPOS BÁSICOS DE ALTA CALIDAD

Encabezado:

Incluye el logotipo, un menú de navegación y un botón de menú desplegable para dispositivos móviles.



PROYECTOS

Sección de Proyectos:

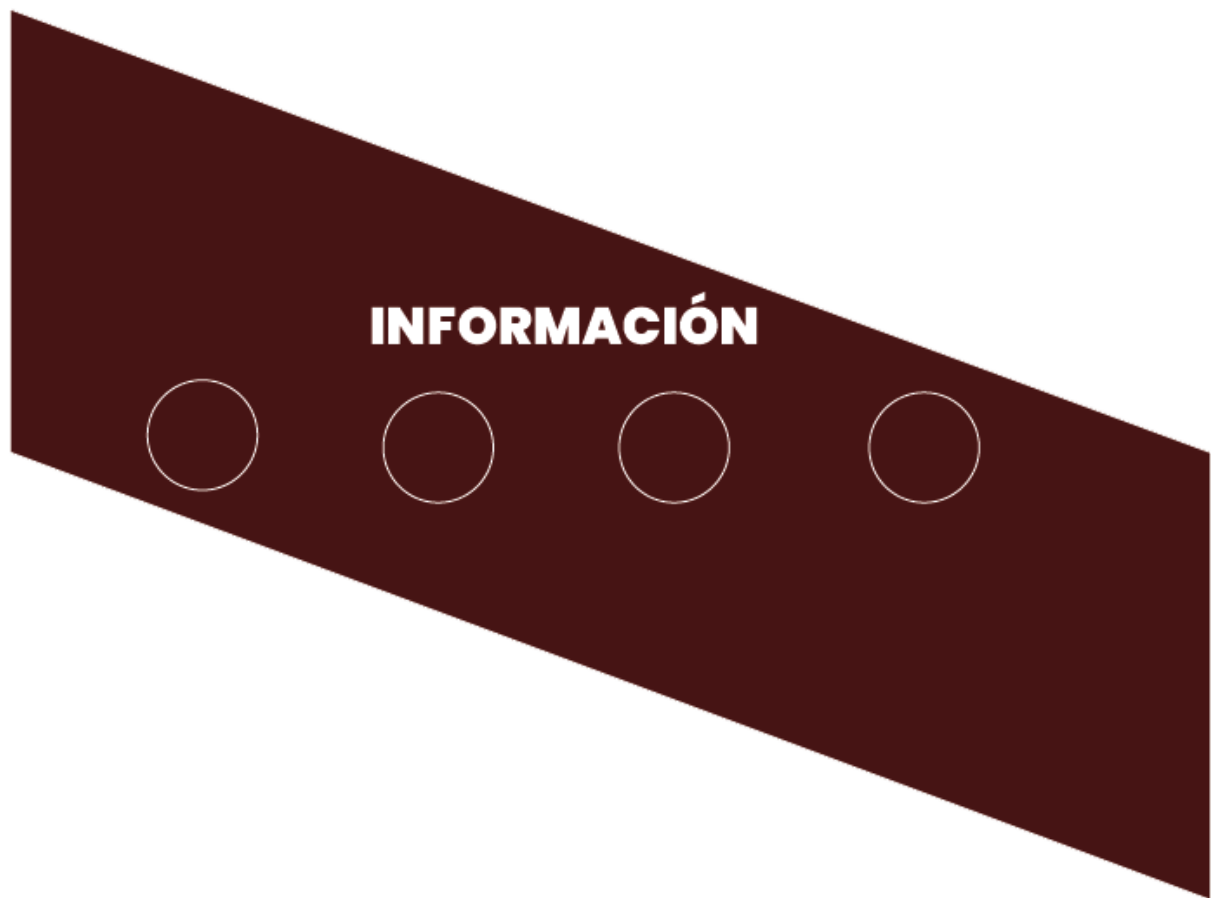
Presenta una selección de proyectos destacados con imágenes representativas y títulos, Que proporciona un botón o enlace para ver más proyectos.

PROYECTOS



Sección de Información:

Muestro mis cualidades (ambicioso, creativo, atento, crítico) con íconos y descripciones.



Sección de Disciplinas:

Muestro mis disciplinas (Brand, Packaging y Editorial)

