

enero

febrero

marzo

abril

mayo

junio

Limpiar filtros

Producto

Todas

Store

Todas

Resumen de Ventas

Venta Mensual

Hábitos de Consumo

Total Ventas

687594

Total Transacciones

149116

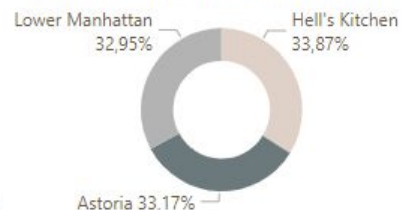
Promedio Precio por Transacción

4.61

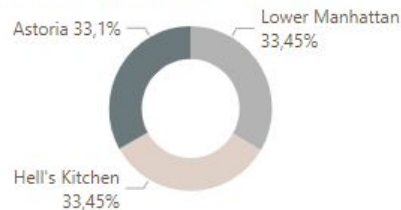
Total unidades de ventas

214470

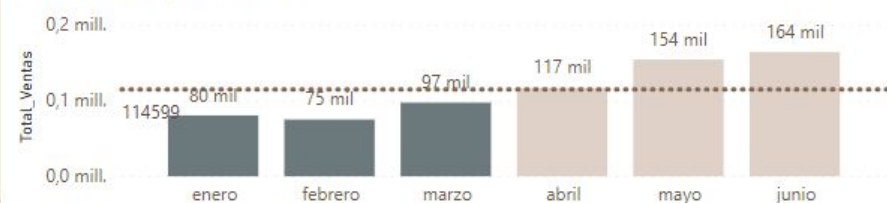
Total Ventas por ubicación de tiendas



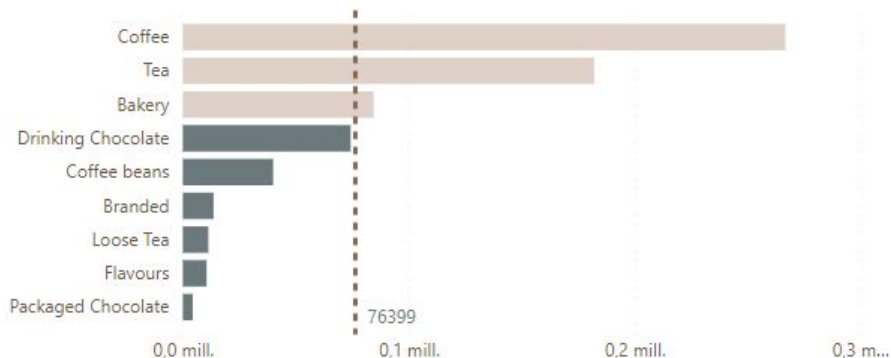
Distribución de cantidad por tiendas



Total_Ventas por Meses



Productos Mejor Vendidos



Detalles de venta de productos

| Categoría de Producto | Total Ventas | % Total Ven | Avg. unid. Precio | Unidades Vendidas |
|-----------------------|---------------|----------------|-------------------|-------------------|
| Coffee beans | 40008 | 5,82% | 22,82 | 1828 |
| Branded | 13607 | 1,98% | 18,22 | 776 |
| Loose Tea | 11302 | 1,64% | 9,34 | 1210 |
| Packaged Chocolate | 4400 | 0,64% | 9,03 | 487 |
| Drinking Chocolate | 74281 | 10,80% | 6,48 | 17457 |
| Coffee | 266843 | 38,81% | 4,57 | 89250 |
| Tea | 182128 | 26,49% | 4,01 | 69737 |
| Bakery | 84514 | 12,29% | 3,71 | 23214 |
| Flavours | 10511 | 1,53% | 1,55 | 10511 |
| Total | 687594 | 100,00% | 4,61 | 214470 |

Coffee shop



Resumen de Ventas

Venta Mensual

Hábitos de Consumo

enero

febrero

marzo

abril

mayo

junio

Limpiar filtros

Producto

Todas

Store

Todas

Total Ventas

687594

Total Transacciones

149116

Promedio Precio por Transacción

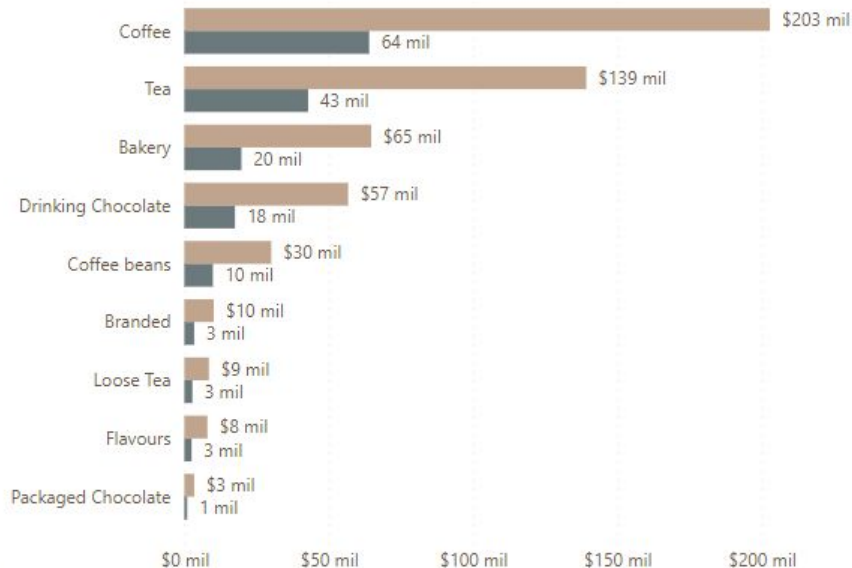
4.61

Total unidades de ventas

214470

Productos Mejor Vendidos

● Ventas Mes Anterior ● Ventas



Ventas_Encima_Media y Ventas_Debajo_Media por transaction_date



Detalles de venta de productos

| Categoría de Producto | Ventas_Mes_Actual | Ventas_Mes_Anterior | Crecimiento_Ventas |
|-----------------------|-------------------|---------------------|--------------------|
| Tea | \$182.128 | \$139.242 | 30,80 % |
| Packaged Chocolate | \$4.400 | \$3.410 | 29,03 % |
| Loose Tea | \$11.302 | \$8.507 | 32,86 % |
| Flavours | \$10.511 | \$8.001 | 31,37 % |
| Drinking Chocolate | \$74.281 | \$56.738 | 30,92 % |
| Coffee beans | \$40.008 | \$30.114 | 32,86 % |
| Total | \$687.594 | \$523.759 | 31,28 % |



Hora de compra de clientes

abril

| lunes | martes | miércoles | jueves | viernes | sábado | domingo |
|-------|--------|-----------|--------|---------|--------|---------|
| 1050 | 1040 | 2283 | 3421 | 3501 | 4153 | 4686 |
| 4752 | 4645 | 4898 | 4906 | 4960 | 5109 | 4963 |
| 5105 | 5244 | 4981 | 5230 | 5218 | 5048 | 5412 |
| 5245 | 4924 | 5016 | 4909 | 4964 | 5056 | 4791 |
| 5010 | 4887 | 4132 | 3188 | 3058 | 1144 | 1244 |
| 481 | 462 | | | | | |

| Hora | lunes | martes | miércoles | jueves | viernes | sábado | domingo |
|-------|-------|--------|-----------|--------|---------|--------|---------|
| 06:00 | 661 | 489 | 698 | 731 | 707 | 592 | 716 |
| 07:00 | 1992 | 1846 | 1873 | 1959 | 1989 | 1877 | 1892 |
| 08:00 | 2482 | 2783 | 2540 | 2389 | 2544 | 2438 | 2478 |
| 09:00 | 2494 | 2753 | 2527 | 2375 | 2707 | 2345 | 2563 |
| 10:00 | 2612 | 2846 | 2596 | 2570 | 2761 | 2551 | 2609 |
| 11:00 | 1478 | 1301 | 1468 | 1470 | 1405 | 1307 | 1337 |
| 12:00 | 1308 | 1126 | 1226 | 1307 | 1231 | 1279 | 1231 |
| 13:00 | 1267 | 1152 | 1311 | 1317 | 1199 | 1187 | 1281 |
| 14:00 | 1376 | 1224 | 1257 | 1341 | 1265 | 1226 | 1244 |
| 15:00 | 1319 | 1254 | 1270 | 1323 | 1295 | 1287 | 1231 |
| 16:00 | 1355 | 1227 | 1272 | 1406 | 1257 | 1287 | 1289 |
| 17:00 | 1302 | 1232 | 1235 | 1311 | 1226 | 1178 | 1261 |
| 18:00 | 1077 | 957 | 1118 | 1125 | 1149 | 1019 | 1053 |
| 19:00 | 846 | 872 | 836 | 970 | 886 | 846 | 836 |
| 20:00 | 74 | 140 | 83 | 60 | 80 | 91 | 75 |

Top 5 de Café más vendido

| Producto | Categoría | Categoría | Ventas | Ventas Mes Anterior | Evolución |
|--------------------------|-----------|-----------------------|----------|---------------------|-----------|
| Latte | Coffee | Barista Espresso | \$18.408 | \$14.040 | 31,11 % |
| Latte Rg | Coffee | Barista Espresso | \$17.988 | \$13.640 | 31,88 % |
| Jamaican Coffee River Lg | Coffee | Premium brewed coffee | \$17.580 | \$13.392 | 31,27 % |
| Brazilian Lg | Coffee | Organic brewed | \$17.360 | \$13.200 | 30,92 % |
| Total | | | \$88.308 | \$67.400 | 31,02 % |

Top 5 de Té más vendido

| Producto | Categoría | Categoría | Ventas | Ventas Mes Anterior | Evolución |
|--------------------------|-----------|-------------------|----------|---------------------|-----------|
| Morning Sunrise Chai Lg | Tea | Brewed Chai tea | \$17.384 | \$13.108 | 32,62 % |
| Spicy Eye Opener Chai Lg | Tea | Brewed Chai tea | \$13.212 | \$10.125 | 30,49 % |
| Peppermint Lg | Tea | Brewed herbal tea | \$13.050 | \$9.915 | 31,62 % |
| English Breakfast Lg | Tea | Brewed Black tea | \$12.927 | \$9.900 | 30,58 % |
| Total | | | \$69.308 | \$52.747 | 31,40 % |

Top 5 de Pan más vendido

| Producto | Categoría | Categoría | Ventas | Ventas Mes Anterior | Evolución |
|-------------------------|-----------|-----------|----------|---------------------|-----------|
| Chocolate Chip Biscotti | Bakery | Biscotti | \$7.696 | \$5.844 | 31,69 % |
| Chocolate Croissant | Bakery | Pastry | \$12.401 | \$9.524 | 30,21 % |
| Croissant | Bakery | Pastry | \$7.816 | \$5.952 | 31,32 % |
| Jumbo Savory Scone | Bakery | Scone | \$8.135 | \$6.301 | 29,11 % |
| Total | | | \$44.018 | \$33.717 | 30,55 % |