

MAROB

ITALIAN CUISINE

MaRoB

Creación página web MaRoB by
Marc Ricart López y Roberto Irlés Abascal.

~

"Nos gusta probar y aprobar"

Tabla de contenidos

Objetivos	2
Descripción.....	3
Roles y reparto	4
Planificación	5
Desarrollo/Wireframes	7
Marc Ricart – Index y Menú	7
Roberto Irlles – Galería y Ubicación.....	8
Pruebas	9
Problemas	10

Objetivos

- Crear una presencia en línea para el restaurante que atraiga a clientes potenciales.
- Proporcionar información detallada sobre el restaurante, incluyendo su menú, ubicación, y galería de fotos.
- Tener una estética “premium” para atraer una clientela objetiva más adecuada a lo que el restaurante nos pide.
- Realización de la estética completa de la página para la empresa MaRoB junto al diseño del logotipo comercial.
- Exclusividad en un diseño de menú que no se haya visto antes y sea innovador a la par que sencillo de comprender para los nuevos clientes.

Descripción

- MaRoB, restaurante de cocina gourmet italiana, ubicado en Calle de los Herreros, 11, Jaén, es un restaurante que busca con nuestra ayuda, el desarrollo de su página web para atraer a más público y ganar renombre empresarial.
- Menú en línea con descripciones detalladas de los platos y precios.
- Galería de imágenes del restaurante, el personal y los platos destacados.
- Utilización de HTML, CSS y una pizca necesaria de JavaScript para aumentar la escalabilidad de la página, atrayendo también público desde distintos dispositivos.
- Contamos con dos programadores encargados de esta página: Roberto Irlles y Marc Ricart. Los cuales se han encargado de todo el diseño, programación, realización de la documentación y tienen la responsabilidad completa sobre la página web.

Roles y reparto

Reparto de tareas de Marc Ricart López:

- Index y Menú.
- Paleta de colores.
- Logotipo del sitio.
- Nombre del restaurante.
- Documentación.

Reparto de tareas de Roberto Irles Abascal:

- Galería y Ubicación.
- Optimización de la página para diferentes dispositivos.
- Creación GitHub.
- Logotipo del sitio.
- Nombre del restaurante.

Planificación

Tiempos ideales:

23/01/2024 – 26/01/2024:

Creación de la estructura general de la página junto al header con menú y el footer (presentes en todos los html).

26/01/2024 – 08/01/2024:

Rellenado de cada html y css de las páginas.

08/01/2024 – 11/02/2024:

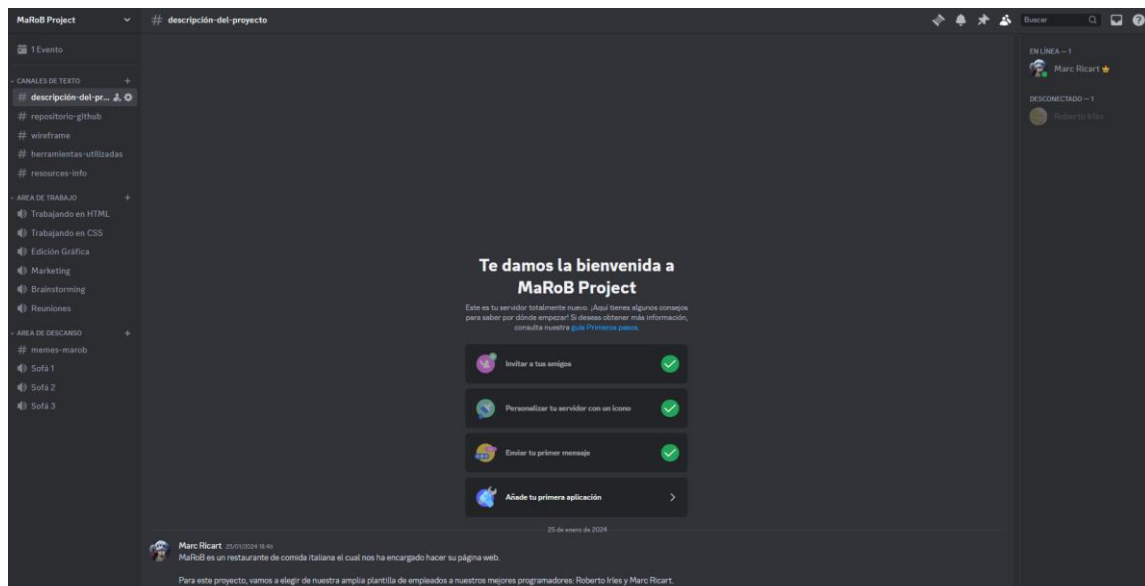
Testeo de la página y corrección de errores.

11/02/2024 – 18/02/2024:

Rellenado de la documentación y retoques finales.

Herramientas utilizadas:

- **Discord** – Comunicación
- **GitHub** – Repositorio proyecto
- **Uizard** – Wireframe
- **Adobe** – Paleta de colores
- **GIMP** – Edición imágenes
- **Fontawesome** – Iconos
- **Google Fonts** – Fuentes



Discord de MaRoB, en el cual nos comunicamos para mayor efectividad de cara al proyecto



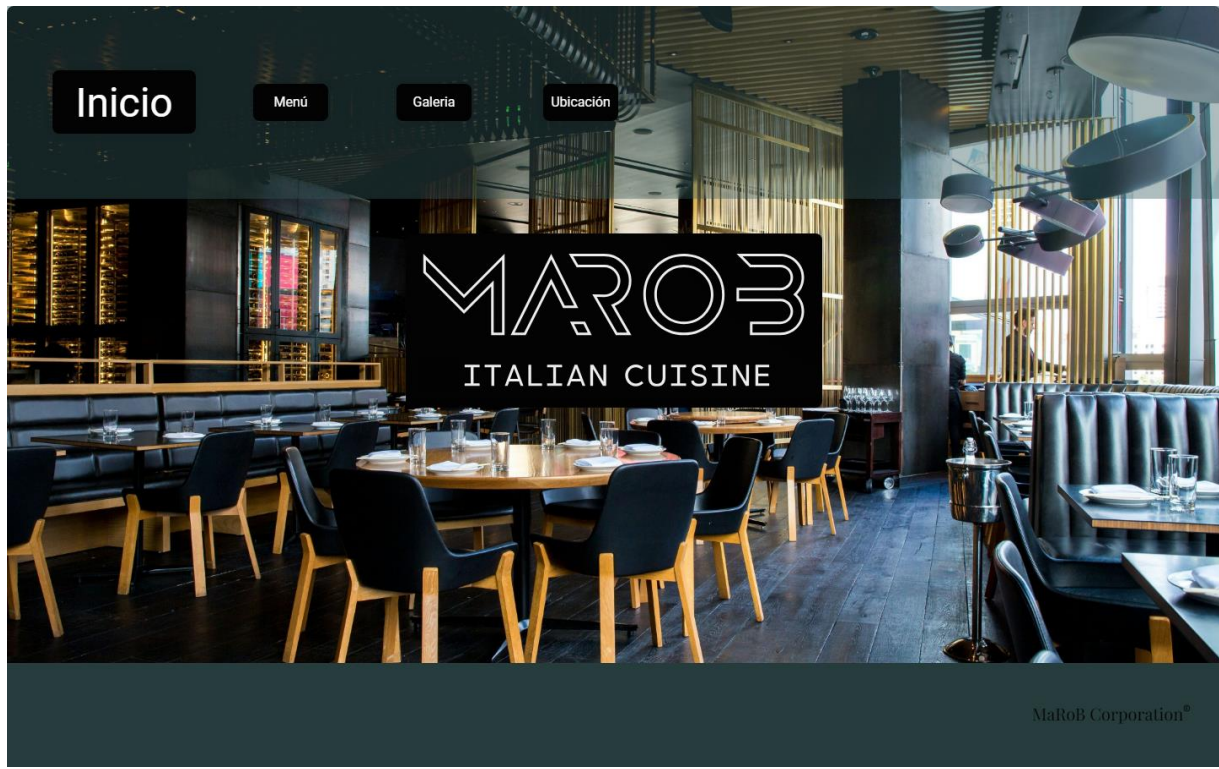
Evento de presentación agendado en nuestro medio de comunicación



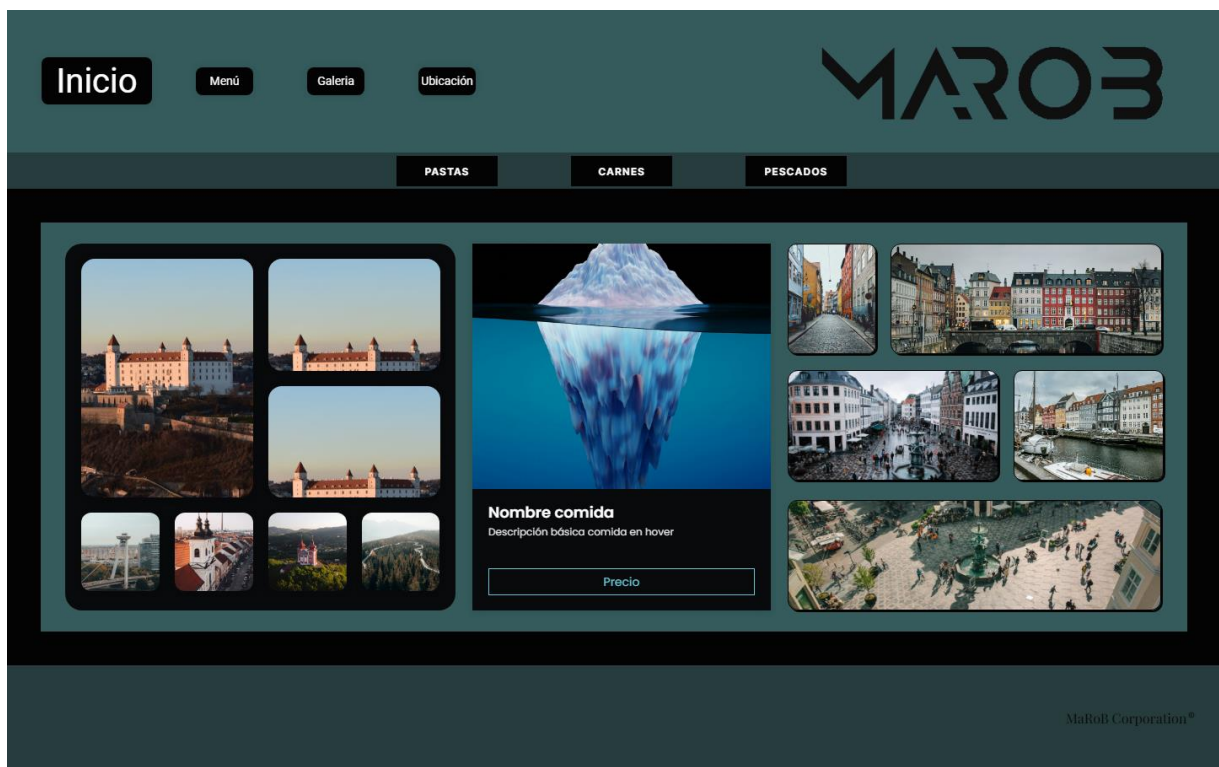
Nuestra paleta de colores

Desarrollo/Wireframes

Marc Ricart – Index y Menú



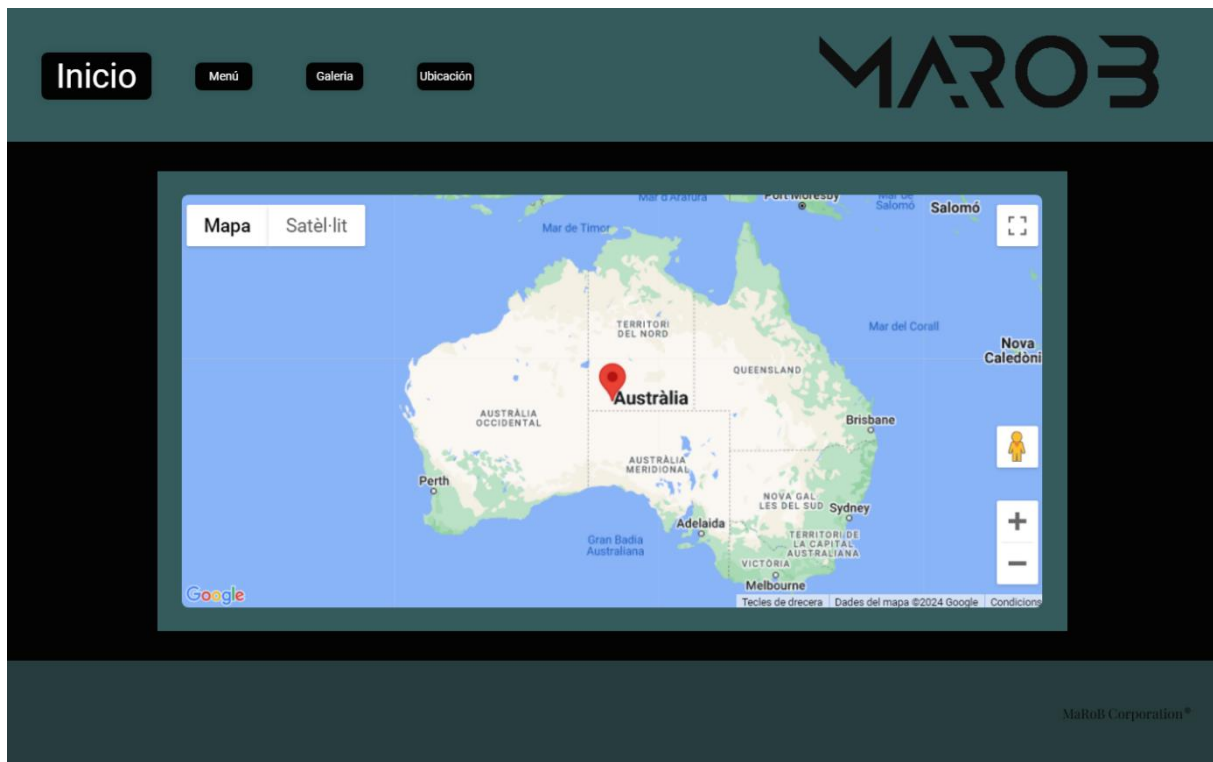
La idea principal tanto del index como del menú era ésta, con el paso del tiempo se ha ido modificando y ha acabado como está a día de hoy, aunque en mi opinión, la idea se ha mantenido bastante bien y mi primera idea no ha distado tan lejos de como ha acabado. He ampliado un poco el menú de la carta, hemos modificado de forma conjunta el footer y el header ya que lo veíamos un poco vacío de contenido y por último he decidido cambiar el fondo del apartado derecho del menú pero conservado su arquitectura.



Roberto Irles – Galería y Ubicación



Los diseños de galería y ubicación son fueron dispares cuanto menos. La ubicación era un diseño simple y no muy difícil de hacer, la galería sin embargo fue algo más complejo pues buscaba hacer algo bonito a la vista pero que no estuviera cargado, que fuera fácil de entender mas no simple. Al final estos fueron los diseños utilizados con algún que otro matiz.



Pruebas

Prueba de teclado en la página web sin problemas.

KEYBOARD TEST

Completed

0

Issues in 0 components

Step 3 of 3

Back

End test

Prueba de links sin problemas.

Processing <https://marcrrl.github.io/LM-Proyecto/index.html>

Go to [the results](#).

For reliable link checking results, check [HTML validity](#) and [CSS validity](#) first.

Back to the [link checker](#).

Status: Done. Document processed in 9.03 seconds.

```
Parsing...
done (191 lines in 0.00 seconds).

Checking link https://marcrrl.github.io/LM-Proyecto/public/ubicacion.html
HEAD https://marcrrl.github.io/LM-Proyecto/public/ubicacion.html  fetched in 1.09 seconds

Checking link https://marcrrl.github.io/LM-Proyecto/public/galeria.html
HEAD https://marcrrl.github.io/LM-Proyecto/public/galeria.html  fetched in 1.04 seconds

Checking link https://marcrrl.github.io/LM-Proyecto/resources/images/LogotipoInverted.png
HEAD https://marcrrl.github.io/LM-Proyecto/resources/images/LogotipoInverted.png  fetched in 1.09 seconds

Processed in 9.03 seconds.
```

Results

Links

Valid links!

Problemas

Ha habido problemas con la creación del menú ya que la idea principal es muy tediosa de hacer y hemos tenido que introducir muchísimo contenido ya que no sabemos una forma mejor de hacerlo, si se quiere introducir un plato nuevo o cambiar uno existente, hay que recorrer muchas líneas de código.