



How to Install and Run the Game?

“해당 게임을 하기 위해서는 두 가지 조건이 필요합니다!”



Android OS



API 26 이상(Android 11 이상)

만 맞춰진다면 어디서든 플레이를 할 수 있습니다.

1. apk 파일 다운

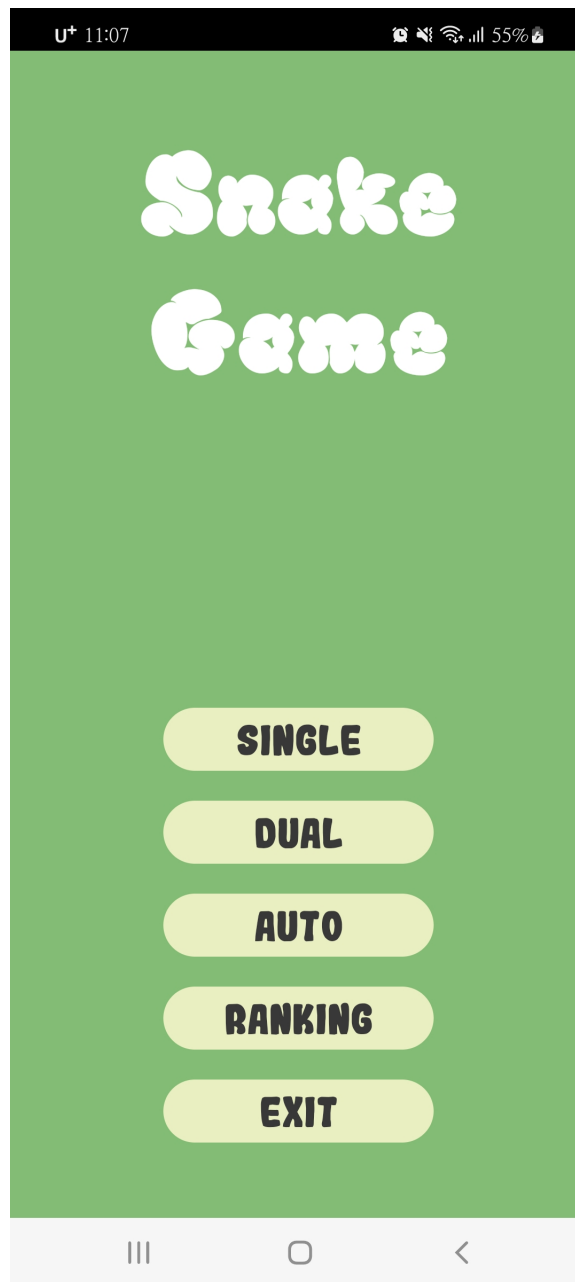
<https://s3-us-west-2.amazonaws.com/secure.notion-static.com/d0fce317-3947-468a-b98a-3815e67f5468/snakeGame.zip>

파일을 다운 받아 압축을 풀고, 안드로이드 기기에서 apk파일을 다운 받아 주세요. (깃헙에서도 받을 수 있어요!)

손쉽게 설치가 완료됩니다.

2. 애플리케이션 실행

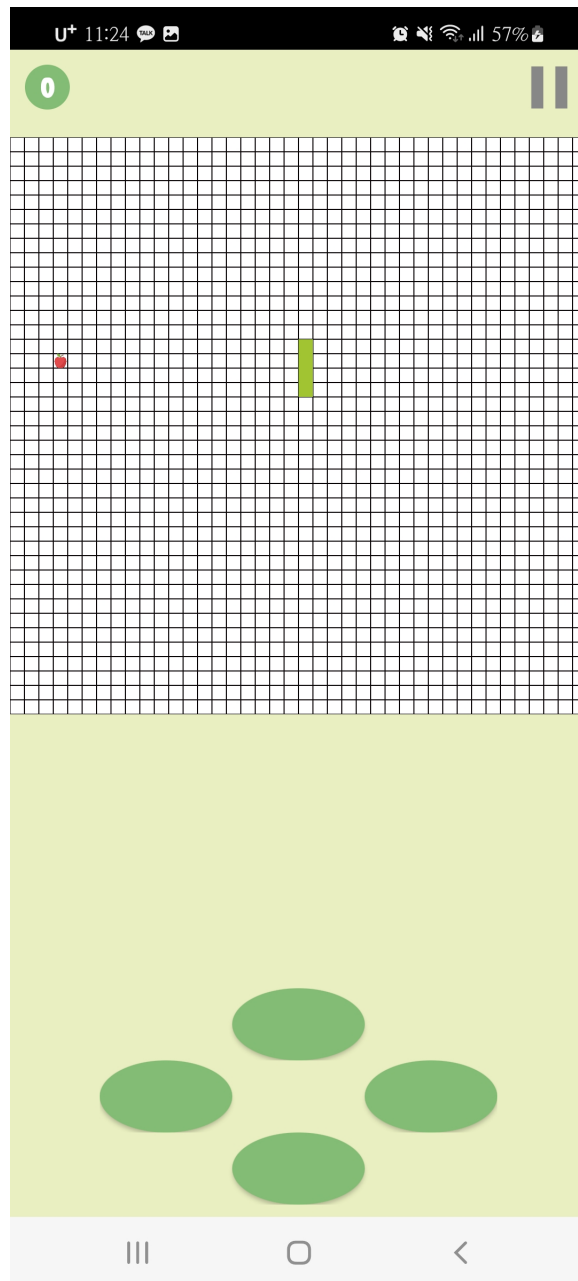
2.1 메인 화면



SINGLE, DUAL, AUTO 중 하나의 버튼을 눌러 원하는 모드로 게임을 시작할 수 있어요.

2.2 SINGLE

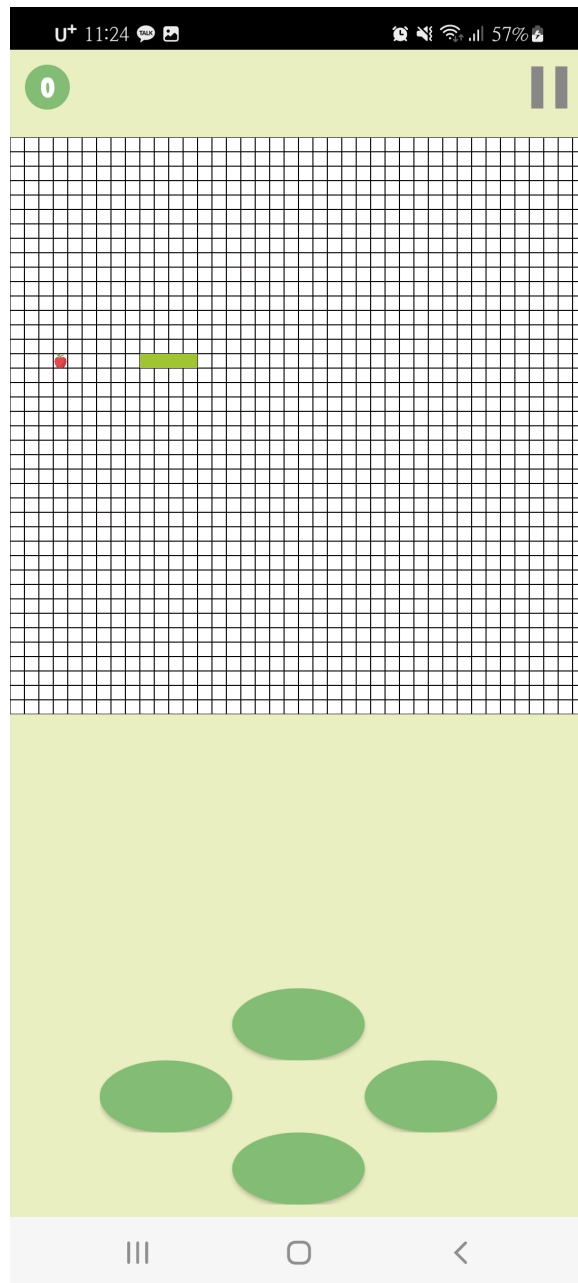
작고 귀여운 뱀이 기다리고 있습니다. 사과가 빨리 먹고 싶네요.



2.2.1 사과 먹기


아래의 방향키를 조작해 사과에게 다가갑시다.

조심하세요! 벽에 부딪히거나, 자기 자신과 부딪치면 귀엽고 작은 뱀은 죽고 맙니다.




2.2.2 점수 업!

그새 사과를 두 개나 먹어서 뱀이 길어졌네요, 점수는 왼쪽 위에서 볼 수 있어요!



2.2.3 잠깐 쉬어갈까요?

뱀이 지쳤어요. 잠시 쉬어가요. 우측 상단의  버튼으로 잠시 멈출 수 있어요.

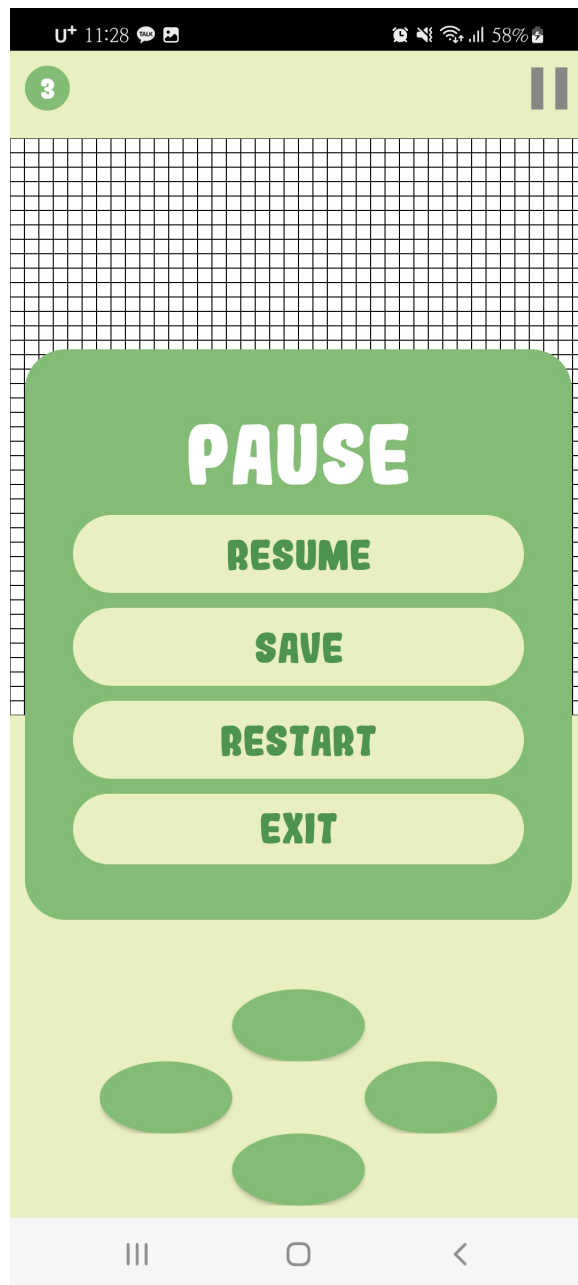
Resume으로 게임을 재개하거나,

Save로 오래 쉬거나,

Restart로 새 뱀과 함께 새 게임을 시작하거나,

Exit로 메인 화면으로 돌아가거나,

하나를 선택해주세요.

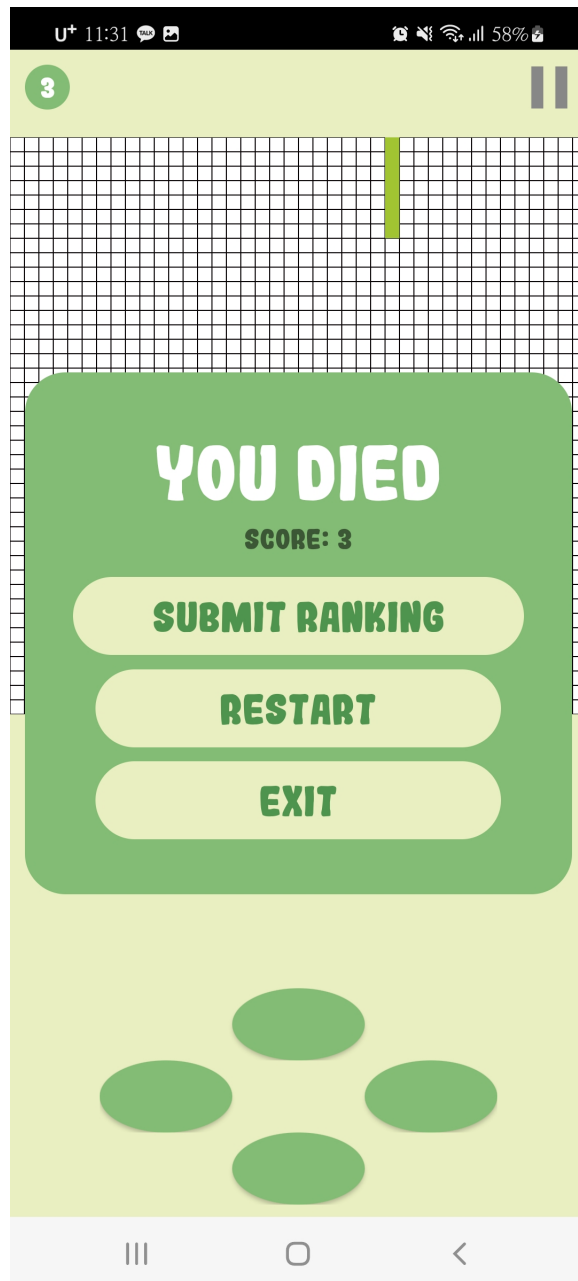


2.2.4 아이코

아이고, 죽어버렸네요.

뱀은 죽어서 가죽을 남길까요? 이름을 남길까요?

Submit Ranking으로 뱀을 애도해주세요.



2.3 Ranking

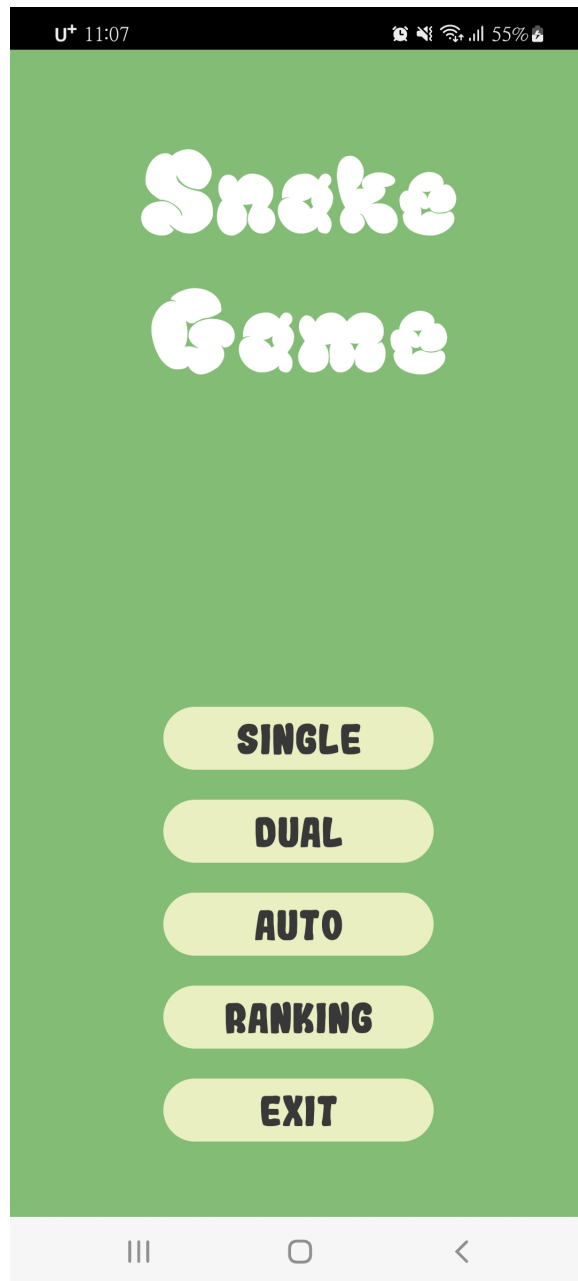
점수는 메인 화면의 **Ranking**에서도 볼 수 있어요.

멋지지 않나요?



2.4 Load


잘 쉬었다 왔나요? 여기서 **Load**를 눌러 마저 여행을 떠나요!



2.5 DUAL

이번에는 작고 귀여운 뱀이 무려 두 마리예요!

늘어난 뱀의 개수만큼 공간도 넓고 사과도 많아요. 와!



2.5.1 점수 업?

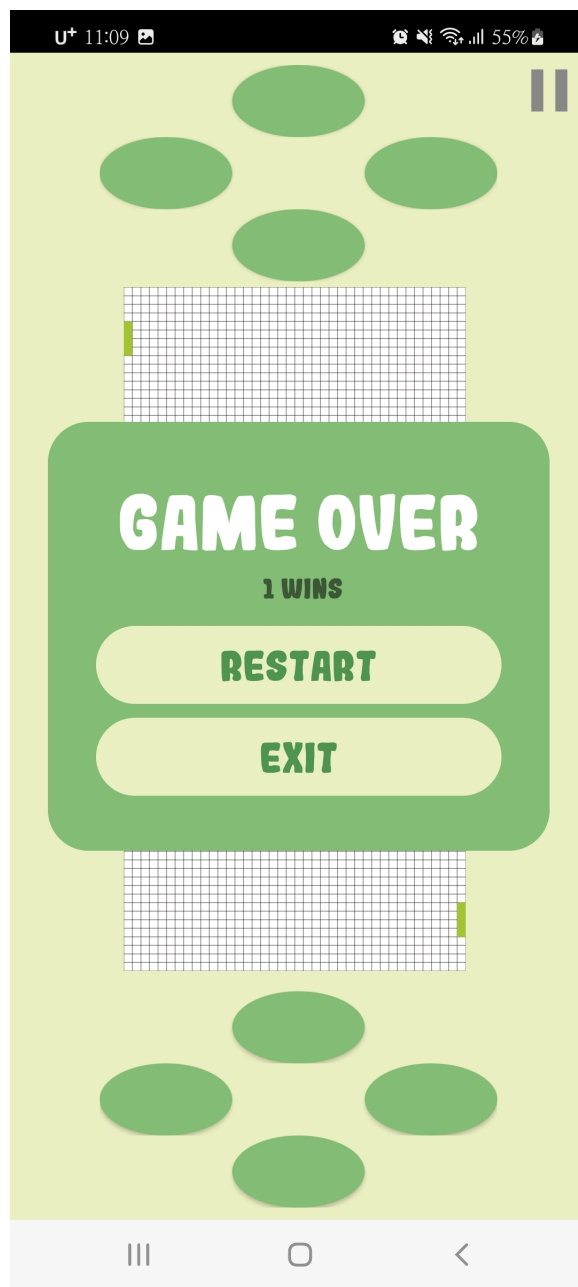
뱀이 한 마리였던 때와는 달리 사과를 몇 개 먹었는지 확인할 필요가 없어요.

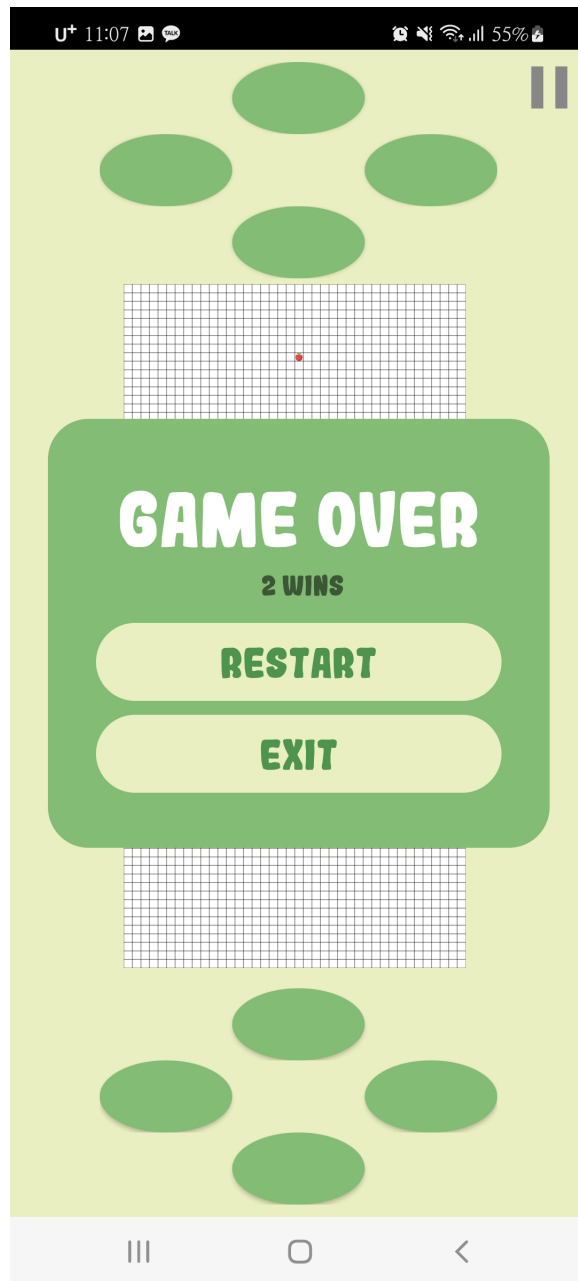
어차피 다른 뱀이 죽으면 남은 사과는 전부 남은 뱀의 차지겠죠?

끝까지 살아남아서 모든 사과를 쟁취해봐요!

2.5.2 욕심은 금물!

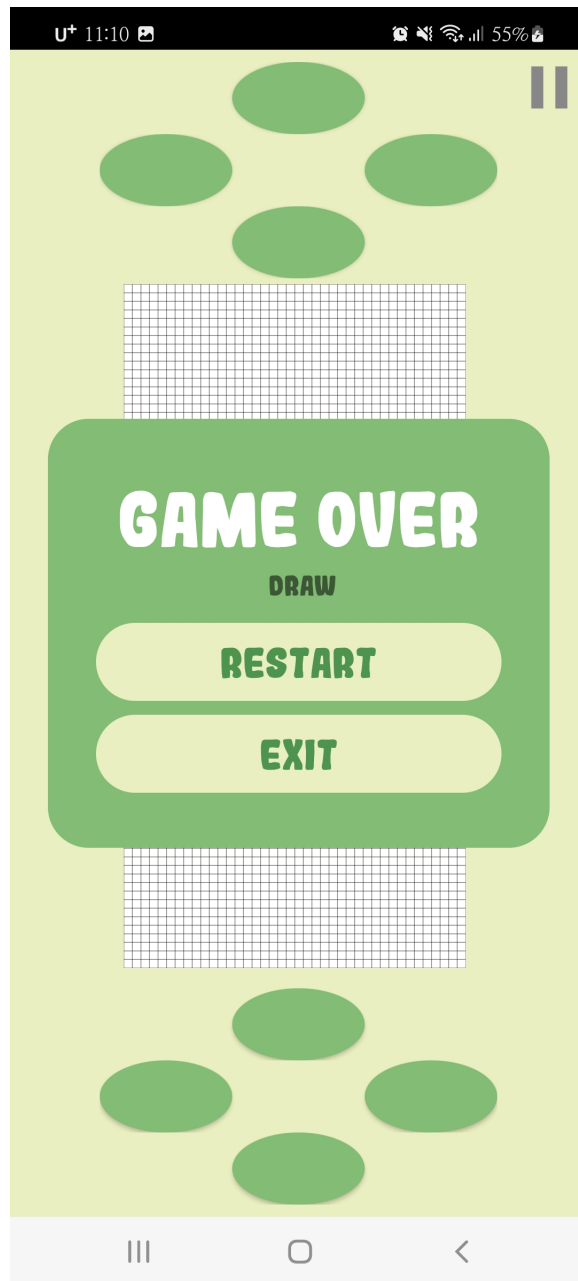
그렇지만 욕심은 금물! 너무 급하게 움직이다가는 죽을 수도 있으니깐요.
오래 살아남는 걸 목표로 움직여봅시다.





어라? 두 뱀이 동시에 죽었나요?

이렇게 되면 아무도 사과를 차지하지 못하겠군요...

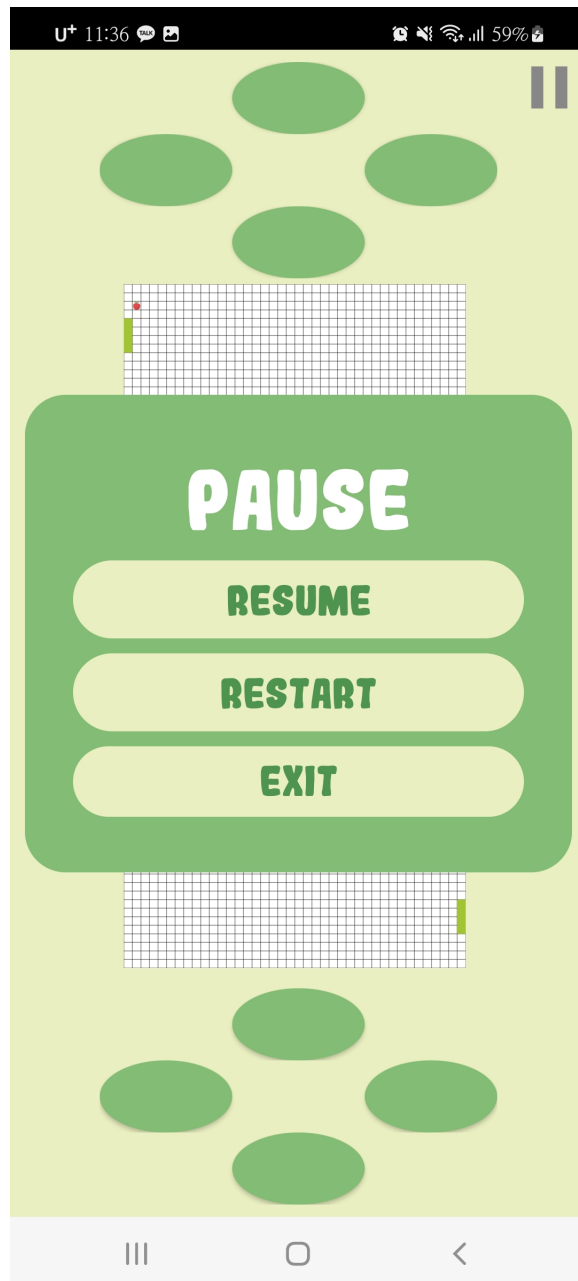


2.5.3 일시 정지

여기서도 잠시 쉴 수 있어요.

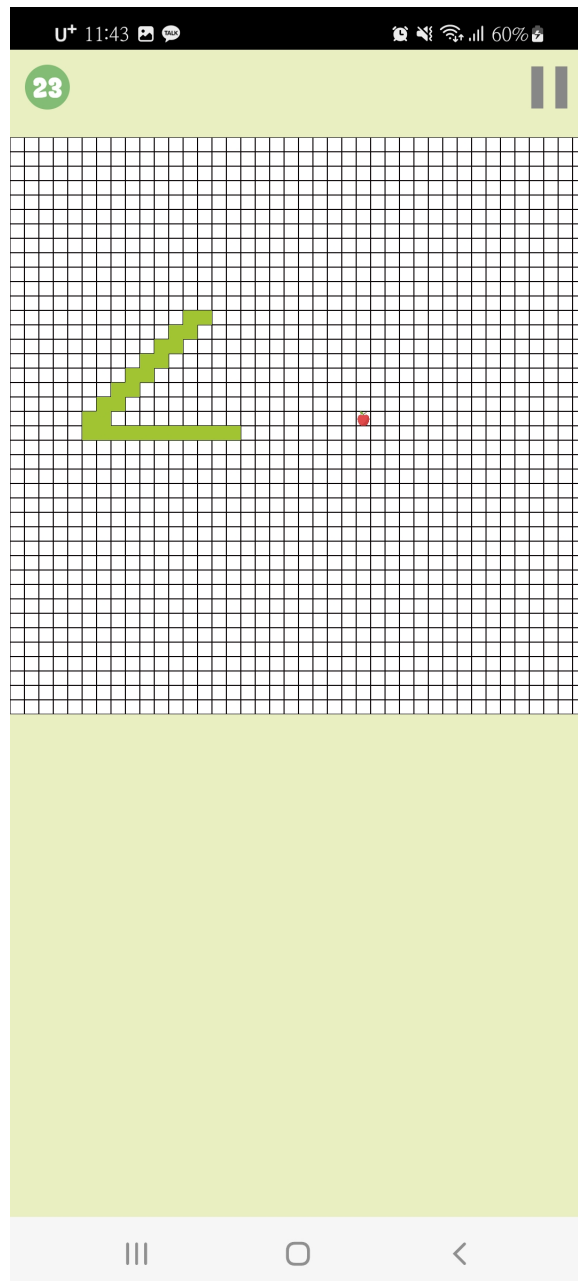
그렇지만 **SAVE**로 오래 쉬다 올 수는 없죠.

저 둘은 지금 치열한 전투 중이니까요!



2.6 AUTO

이번에는 한 마리예요. 작고 귀여운 뱀이 사과를 찾아 스스로 움직입니다.
뱀이 사과를 얼마나 야무지게 먹는지 한 번 구경해볼까요?

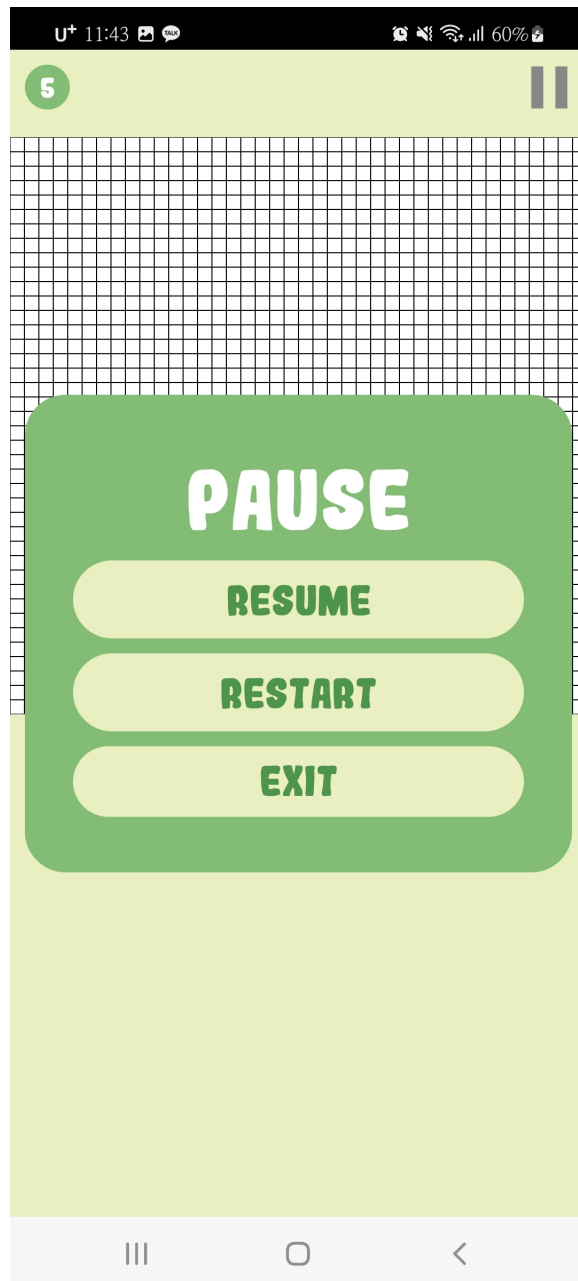


2.6.1 일시 정지

잠시 쉬어갈 수 있어요.

그렇지만 역시 **SAVE**는 불가능합니다.

작고 귀여운 뱀의 사과 파티를 끝까지 확인해보는 게 어떨까요?



2.6.2 아이코

아주 많은 사과를 먹고 죽었군요!

아쉽게도 **Ranking**에 기록되지는 못해요.

SINGLE 모드에서 정정당당히 실력으로 승부해봅시다!

