

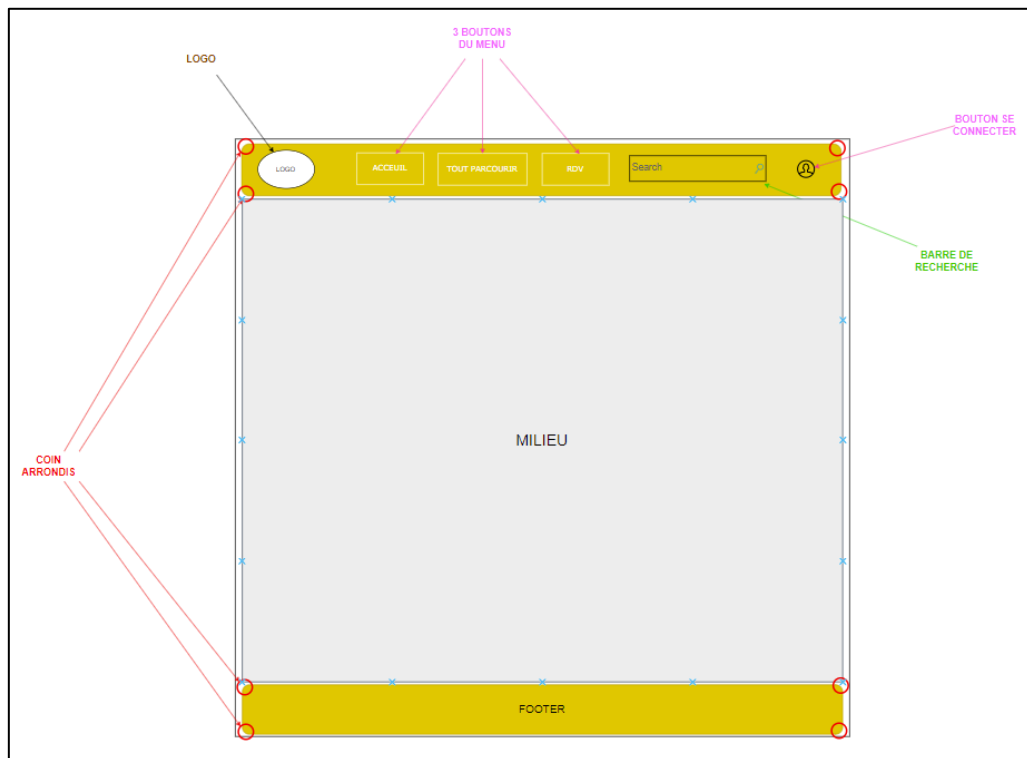
Francois BARBEROT

Margaux DE LANGOT

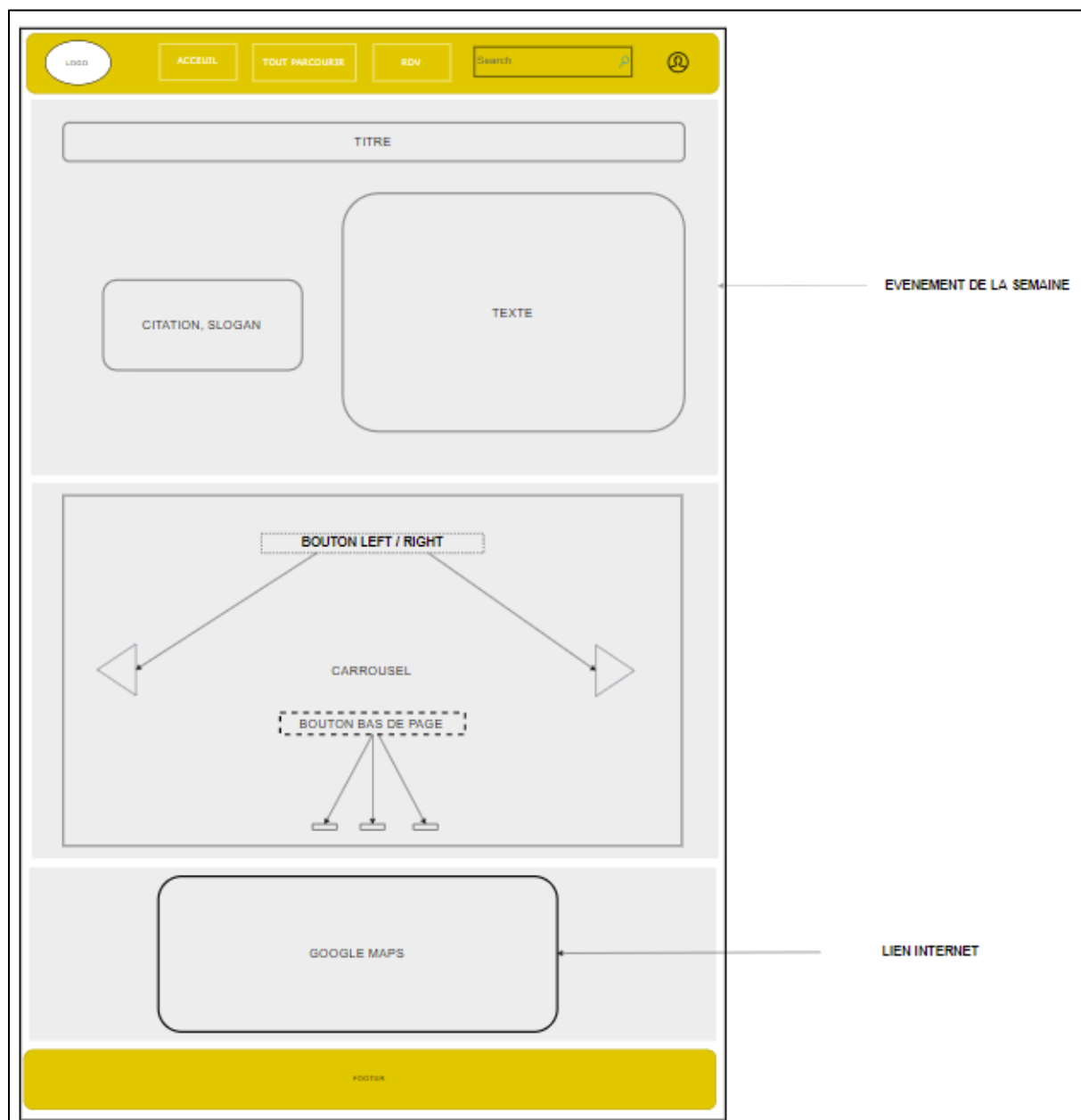
Pierre SIMOND

WIREFRAMES PROJET Piscine - 2022

I/ BASE DE LA MAJORITE DES WIREFRAMES DE NOTRE PROJET :



II/ PAGE D'ACCEUIL :

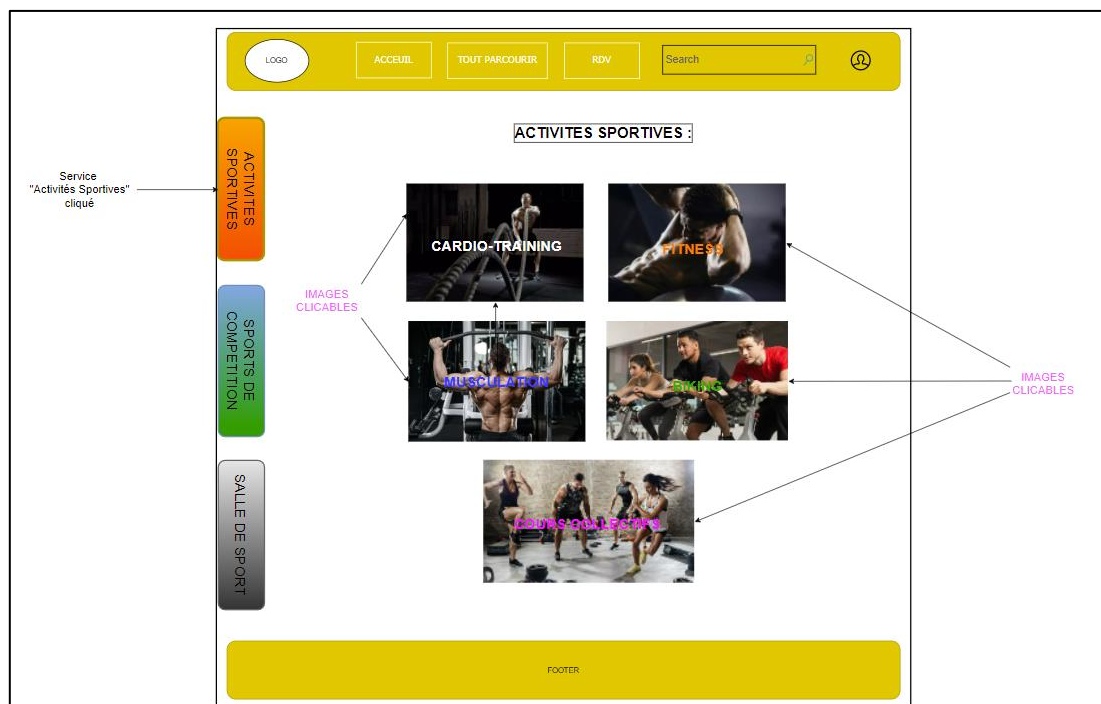


III/ TOUT PARCOURIR :

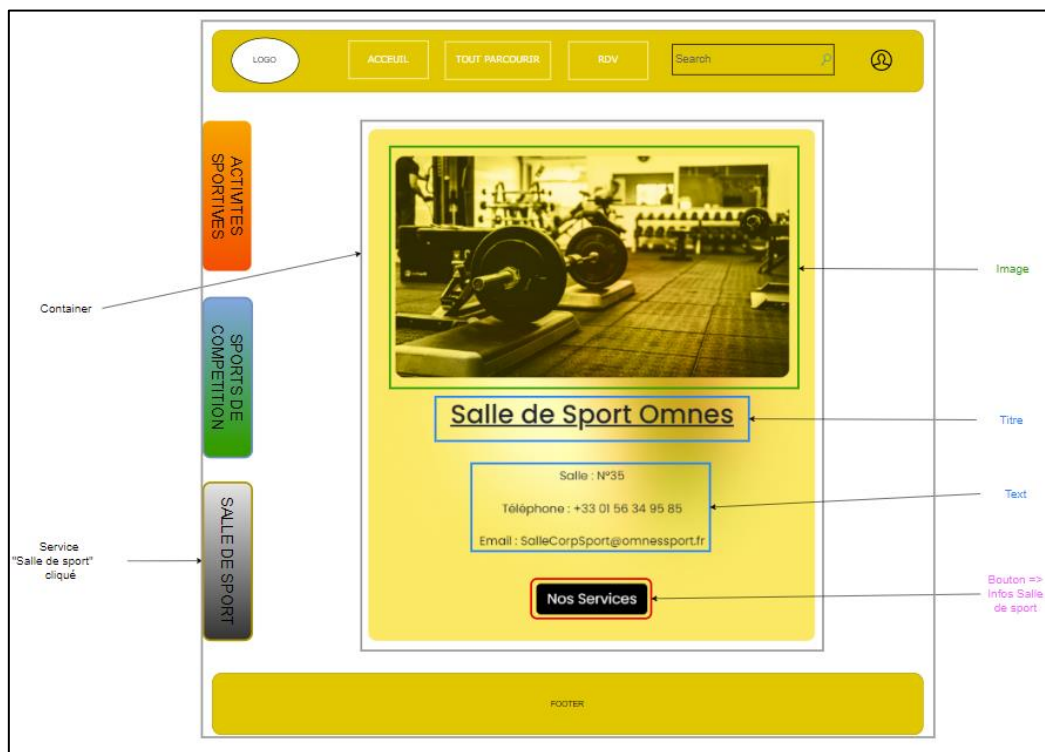
A. TOUT PARCOURIR : Sports de Compétitions



B. TOUT PARCOURIR : Activités Sportives

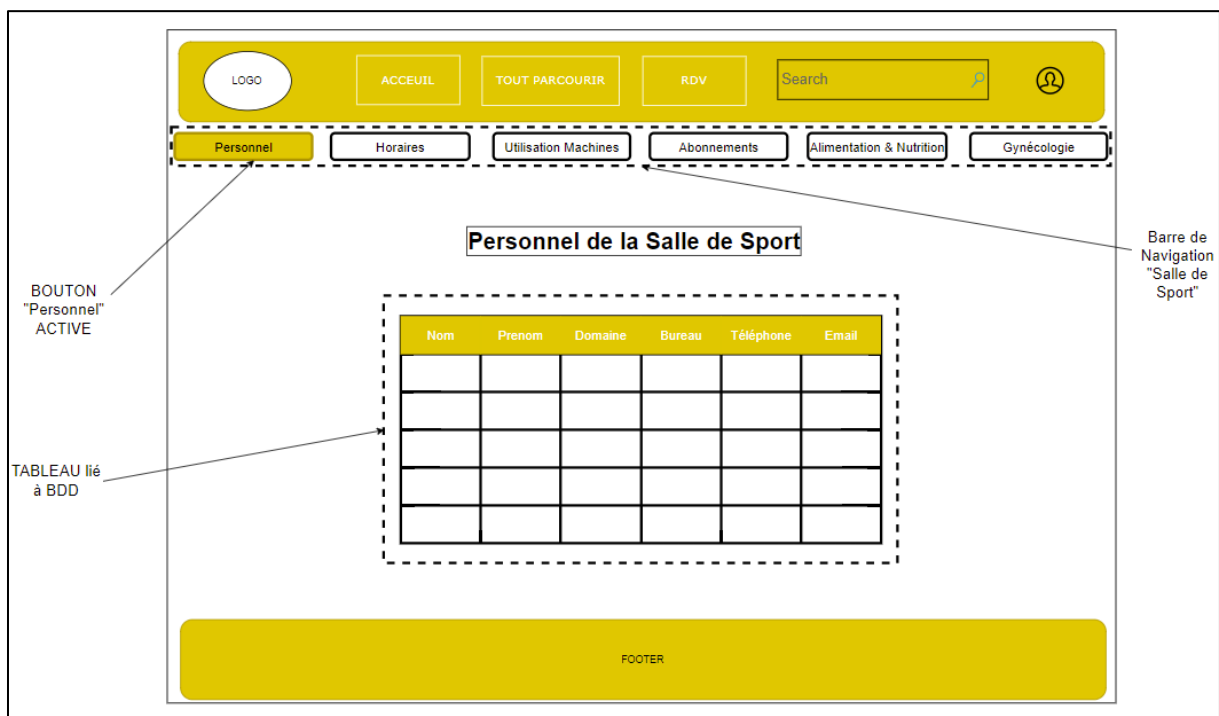


C. TOUT PARCOURIR : Salle de sport



Après avoir cliquer sur le bouton « NOS SERVICES », la personne accède aux informations de la salle de sport, à savoir : Le personnel, les horaires, les abonnements, les informations sur l'utilisation des machines, des conseils sur l'alimentation et la nutrition ainsi que sur la gynécologie

i. SALLE DE SPORT / Personnel de la salle :



ii. SALLE DE SPORT / Horaires de la salle :

The screenshot shows the 'Horaires de la Salle de Sport' page. The top navigation bar is yellow and contains a logo, 'ACCEUIL', 'TOUT PARCOURIR', 'RDV', a search bar, and a user icon. Below this is a secondary navigation bar with buttons for 'Personnel', 'Horaires' (highlighted), 'Utilisation Machines', 'Abonnements', 'Alimentation & Nutrition', and 'Gynécologie'. The main content area is titled 'Horaires de la Salle de Sport' and features a table for 'Horaires Salle OmniSport 2021 - 2022'. The table lists activities like Biking, Musculation, Cardio-Training, and Cours Collectifs across days of the week and time slots. Annotations include: 'BOUTON "Horaires" ACTIVE' pointing to the 'Horaires' button; 'Barre de Navigation "Salle de Sport"' pointing to the secondary navigation bar; and 'Horaires Hebdomadaires Fixes' pointing to the table. Below the table is a box for 'Informations Supplémentaires' and a yellow footer with 'FOOTER'.

Horaires Salle OmniSport 2021 - 2022

	LUNDI	MARDI	MERCREDI	JEUDI	VENREDI
7h30					
8h00		Biking	Musculation	Biking	
8h30					
9h00	Cardio-Training			Musculation	Biking
9h30					
10h00		Fitness			
10h30					
11h00	Musculation		Cours Collectifs		Cardio-Training
11h30					
12h00					
13h30	Fitness		Fitness		Musculation
14h00		Musculation		Cours Collectifs	
14h30					
15h00					
15h30					
16h00	Biking		Cardio-Training		
16h30					
17h00	Musculation	Cours Collectifs		Cardio-Training	Fitness
17h30					
18h00					

Informations Supplémentaires

FOOTER

iii. Abonnements :

The screenshot shows the 'TARIFS ET ABONNEMENTS' page. The top navigation bar is yellow and contains a logo, 'ACCEUIL', 'TOUT PARCOURIR', 'RDV', a search bar, and a user icon. Below this is a secondary navigation bar with buttons for 'Personnel', 'Horaires', 'Utilisation Machines', 'Abonnements' (highlighted), 'Alimentation & Nutrition', and 'Gynécologie'. The main content area is titled 'TARIFS ET ABONNEMENTS' and features four subscription cards. The first card, 'CLASSIQUE', is highlighted with a green border and shows a price of 19,95€ (first month) and 29,95€/mois (subsequent months), with an adhesion fee of 49€ and a 12-month engagement. The other three cards are 'SANS ENGAGEMENT', 'ETUDIANT', and '16-20 ANS'. Annotations include: 'BOUTON "Abonnements" ACTIVE' pointing to the 'Abonnements' button; 'Lorsque l'on passe la souris sur la forme' pointing to the 'CLASSIQUE' card; 'Informations (normalement "cachées")' pointing to the price details on the 'CLASSIQUE' card; '4 icons' pointing to the icons on the four cards; and '4 forms' pointing to the four cards. The footer is yellow and contains 'FOOTER'.

TARIFS ET ABONNEMENTS

CLASSIQUE

19,95€

Le premier mois puis 29,95€/mois

Adhésion OmnesSport 49€

Engagement 12 mois

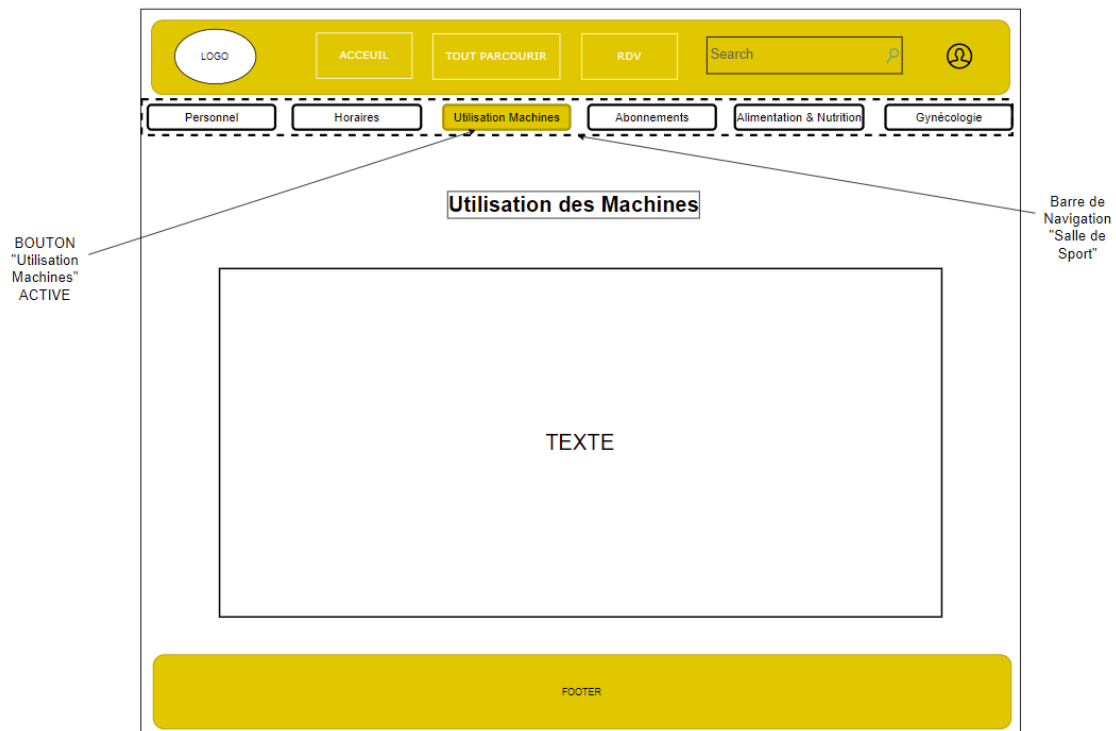
SANS ENGAGEMENT

ETUDIANT

16-20 ANS

FOOTER

iv. Utilisation des machines



v. Alimentation et nutrition

Pour cette wireframe, on utilise la même wireframe que l'utilisation des machines sauf que le bouton change, le titre ainsi que le texte.

vi. Gynécologie

Pour cette wireframe, on utilise la même wireframe que l'utilisation des machines sauf que le bouton change, le titre ainsi que le texte.

WIREFRAME : AFFICHAGE DES INFORMATIONS COACHS

LOGO

ACCEUIL

TOUT PARCOURIR

RDV

Search

ACTIVITE SPORTIVE :

MUSCULATION



Prénom NOM

COACH DE

SALLE

Téléphone : +33

Email :

Tous les		

PRENDRE RDV

COMMUNIQUER AVEC LE COACH

VOIR SON CV

FOOTER

IV/ RDV

LOGO


ACCEUIL

TOUT PARCOURIR

RDV

Search

MON RENDEZ-VOUS



Prénom NOM

COACH DE

BUREAU N°

Téléphone : +33

Email :

RDV le : à 00 h 00 min

Adresse
Ville
Code Postal

INFORMATIONS SUPPLEMENTAIRES RDV

BOUTON ANNULER

FOOTER

V/ Connexion & Incription :

A. Connexion

The wireframe for the login page features a yellow header bar with a 'LOGO' placeholder, navigation buttons for 'ACCEUIL', 'TOUT PARCOURIR', and 'RDV', a search bar, and a user profile icon. The main content area is centered and contains a login form with the following elements: two buttons for 'BOUTON "connection"' and 'BOUTON "inscription"', two input fields for 'email' and 'mdp' each preceded by a 'LOGO' icon, a yellow 'BOUTON "se connecter"' button, and a link for 'BOUTON "mdp oublié"'. A yellow footer bar contains the word 'FOOTER'.

B. Inscription

The wireframe for the registration page features a yellow header bar with a 'LOGO' placeholder, navigation buttons for 'ACCEUIL', 'TOUT PARCOURIR', and 'RDV', a search bar, and a user profile icon. The main content area is centered and contains a registration form with the following elements: two buttons for 'BOUTON "connection"' and 'BOUTON "inscription"', three input fields for 'name', 'email', and 'mdp' each preceded by a 'LOGO' icon, and a yellow 'BOUTON "Valider"' button. A yellow footer bar contains the word 'FOOTER'.

VI/ COMPTES :

A. COMPTE CLIENT

i. Informations Personnelles

LOGO

ACCEUIL

TOUT PARCOURIR

RDV

Search

LOGO

PROFIL CLIENT

BOUTON 1 : Informations

BOUTON 1 : Mes Rendez-vous

NOM

INPUT / OUTPUT

Prénom

INPUT / OUTPUT

Téléphone :

INPUT / OUTPUT

Email :

INPUT / OUTPUT

Adresse :

INPUT / OUTPUT

Code Postal

INPUT / OUTPUT

Ville

INPUT / OUTPUT

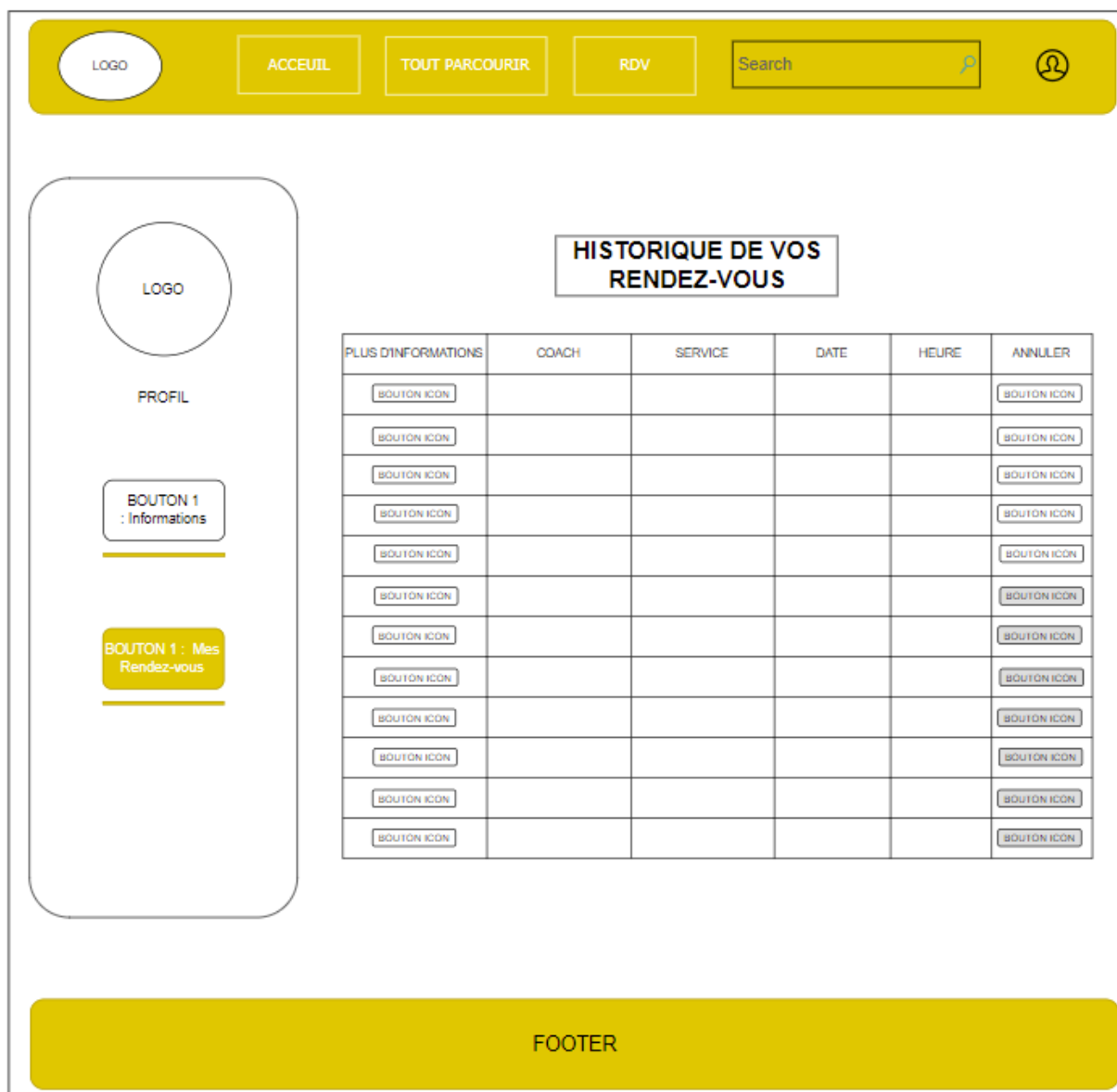
Mot de Passe

INPUT / OUTPUT

BOUTON enregistrer

FOOTER

ii. Mes Rendez-vous



B. COMPTE COACH

i. Informations Personnelles

LOGO

ACCEUIL

TOUT PARCOURIR

RDV

Search

PHOTO COACH

PROFIL COACH

BOUTON 1 : Informations

BOUTON 1 : Mes Rendez-vous

NOM

INPUT / OUTPUT

Prénom

INPUT / OUTPUT

Domaine

INPUT / OUTPUT

Téléphone :

INPUT / OUTPUT

Email :

INPUT / OUTPUT

Bureau

INPUT / OUTPUT

Mot de Passe

INPUT / OUTPUT

BOUTON enregistrer

FOOTER

ii. Mes Rendez-vous

LOGO

ACCEUIL

TOUT PARCOURIR

RDV

Search 🔍

PHOTO COACH

PROFIL COACH

BOUTON 1 : Informations

BOUTON 1 : Mes Rendez-vous

HISTORIQUE DE VOS RENDEZ-VOUS

NOM	PRENOM	DATE	HEURE	TELEPHONE	EMAIL

FOOTER

C. COMPTE ADMIN

i. Créer Coach

LOGO

ACCEUIL

TOUT PARCOURIR

RDV

Search

LOGO ADMIN

PROFIL ADMIN

BOUTON 1 :
Ajouter Coach

BOUTON 2 :
Disponibilités

BOUTON 3 :
Supprimer Coach

BOUTON : Images

NOM

INPUT

Prénom

INPUT

Domaine

INPUT

Téléphone :

INPUT

Email :

INPUT

Bureau

INPUT

Mot de Passe

INPUT

BOUTON Ajouter Coach

FOOTER

ii. Ajouter des Disponibilités

[illegible]

iii. Supprimer Coach

LOGO

ACCEUIL

TOUT PARCOURIR

RDV

Search

LOGO ADMIN

PROFIL ADMIN

BOUTON 1 :
Ajouter Coach

BOUTON 2 :
Disponibilités

BOUTON 3 :
Supprimer Coach

ID	NOM	PRENOM	DOMAINE

ID :

BOUTON :
Supprimer Coach

FOOTER

VII/ PAIEMENT :

LOGO

ACCEUIL

TOUT PARCOURIR

RDV

Search

RESUME

NOM DU COACH :

OUTPUT

PRENOM DU COACH :

OUTPUT

DOMAINE

OUTPUT

TELEPHONE

OUTPUT

MAIL

OUTPUT

HEURE DE DEPART :

OUTPUT

HEURE DE FIN :

OUTPUT

JOUR DU RDV :

OUTPUT

PRIX

OUTPUT

PAIEMENT

NOM

INPUT

NUMERO DE CARTE

INPUT

MOIS

ANNEE

INPUT

INPUT

CVV

INPUT

FOOTER

VIII/ MESSAGERIE

