

Nama	: Maria Fransiska Giawa
Email	: mariafransiskagiawa@gmail.com
No HP	: 082273282438

Aplikasi yang diuji: Website <https://myskill.id/>

Spesifikasi skenario pengujian yang meliputi:

1. Registration of new users.
2. Login and logout process.
3. Password change.
4. User session management.

### **Pengujian Sistem:**

Pengujian sistem terhadap sistem aplikasi instagram dilakukan dengan menggunakan tools katalon. katalon studio merupakan salah satu alat otomatisasi pengujian perangkat lunak yang mudah digunakan untuk melakukan tes pada aplikasi web, mobile, desktop, maupun API.

#### **1. Registrasi Of new Users (TS\_RU\_01)**

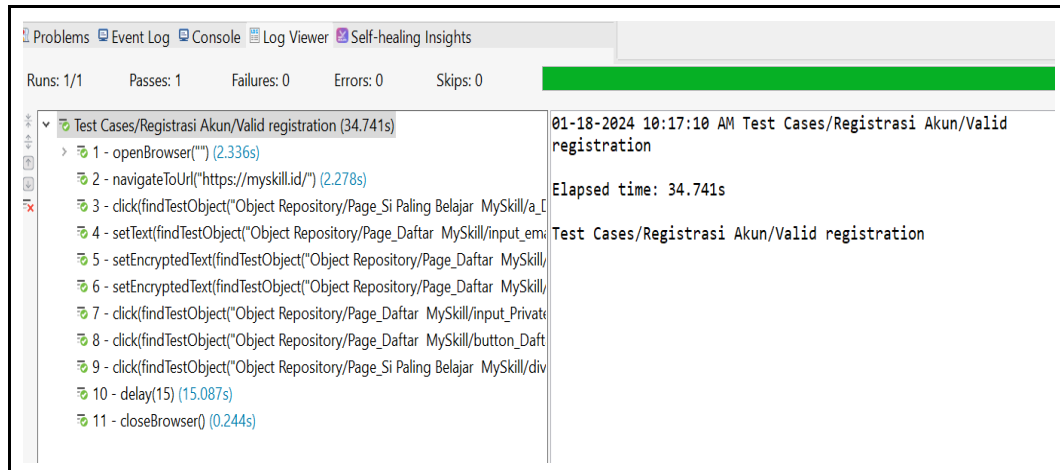
##### **- Kasus uji positif**

<b>Nomor Kasus Uji</b>	:	TC_RU_01_1
<b>Topik</b>	:	Registrasi akun dengan email, password, dan konfirmasi password yang valid
<b>Deskripsi</b>	:	Test case ini bertujuan untuk menguji apakah pengguna dapat melakukan registrasi akun dengan email, password, dan konfirmasi password yang valid
<b>Inputan</b>	:	Email: giawamaria395@gmail.com Password: fransiska123 Konfirmasi Password: fransiska123

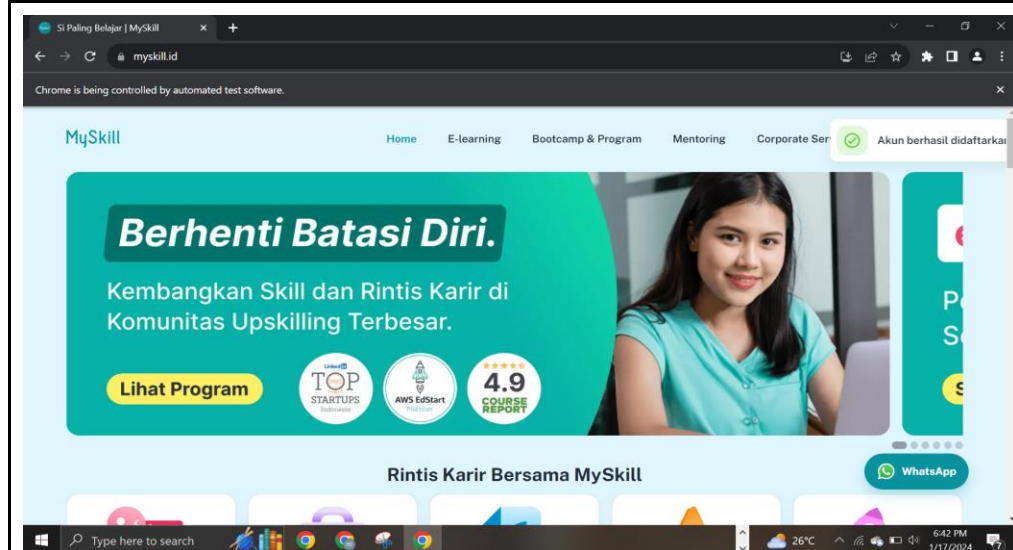
<b>Step Test Case</b>	:	<ol style="list-style-type: none"> <li>1. Buka browser link halaman MySkill.id</li> <li>2. Pilih button `Daftar`</li> <li>3. Masukkan email yang valid `giawamaria395@gmail.com`</li> <li>4. Masukkan password yang valid `fransiska123`</li> <li>5. Masukkan konfirmasi password yang valid `fransiska123`</li> <li>6. Pilih button `Daftar`</li> </ol>
<b>Hasil</b>	:	Pengguna berhasil melakukan registrasi akun pada sistem

- **Proses Pengujian:**

Scrip Test Case:				
Item	Object	Input	Output	De
✖ 1 - Open Browser		""		
✖ 2 - Navigate To Url		"https://myskill.id/"		
✖ 3 - Click	a_Daftar			
✖ 4 - Set Text	input_email	"giawamaria395@gmail."		
✖ 5 - Set Encrypted Text	input_password	"2BMhfH5fbFA4px80eU"		
✖ 6 - Set Encrypted Text	input_confirmPassword	"9NLz+4tGZcQ="		
✖ 7 - Click	label_Konfirmasi Password			
✖ 8 - Set Encrypted Text	input_confirmPassword	"2BMhfH5fbFA4px80eU"		
✖ 9 - Click	input_PrivateSwitchBase-input mui-style-1n			
✖ 10 - Click	button_Daftar			
✖ 11 - Click	div_HomeE-learningBootcamp ProgramMe			
✖ 12 - Delay		15		
✖ 13 - Close Browser				
<b>Status:</b>				



## Output:



## Kesimpulan

Test case berhasil dijalankan dan mendapatkan hasil yang diharapkan yaitu pengguna berhasil mendaftarkan akun.

## - Kasus Uji Positif

Nomor Kasus Uji	:	TC_RU_01_2
Topik	:	Registrasi akun dengan email valid serta password dan konfirmasi password menggunakan satu kombinasi dan kurang dari 12 char
Deskripsi	:	Test case ini bertujuan untuk menguji apakah pengguna dapat registrasi kedalam sistem dengan

		menginputkan email valid dimana password dan konfirmasi password hanya terdiri dari satu kombinasi dan kurang dari 12 char
<b>Inputan</b>	:	Email: giawaalbertus720@gmail.com Password: albertus konfirmasi password: albertus
<b>Step Test Case</b>	:	<ol style="list-style-type: none"> <li>1. Buka browser link halaman MySkill.id</li> <li>2. Pilih button `Daftar`</li> <li>3. Masukkan email yang valid `giawaalbertus720@gmail.com`</li> <li>4. Masukkan password yang valid `123456`</li> <li>5. Masukkan konfirmasi password yang valid `123456`</li> <li>6. Pilih button `Daftar`</li> </ol>
<b>Expected Result</b>	:	Pengguna dapat mendaftarkan akun ke dalam sistem

### Proses Pengujian :

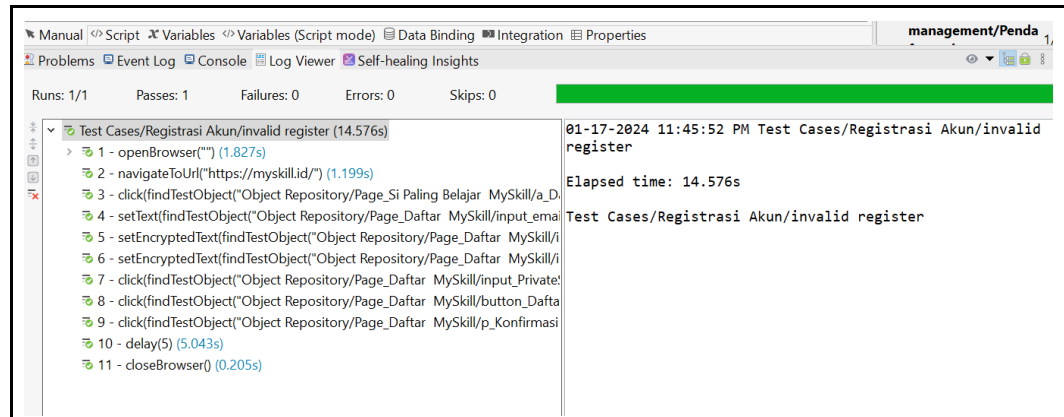
Scrip Test Case:																																																																
<div> <div> <div>+</div> Add         </div> <div> <div>🔍</div> Recent keywords         </div> <div> <div>🗑️</div> Delete         </div> <div> <div>↕</div> Move up         </div> <div> <div>↕</div> Move down         </div> <div> <div>🏷️</div> Edit tags         </div> <div> <div>⚙️</div> Set default view         </div> </div> <table> <tr> <th>Item</th><th>Object</th><th>Input</th><th>Output</th><th>Description</th></tr> <tr> <td>→ 1 - Open Browser</td><td></td><td>""</td><td></td><td></td></tr> <tr> <td>→ 2 - Navigate To Url</td><td></td><td>"https://myskill.id/"</td><td></td><td></td></tr> <tr> <td>→ 3 - Click</td><td>a_Daftar</td><td></td><td></td><td></td></tr> <tr> <td>→ 4 - Set Text</td><td>input_email_1 (1)</td><td>"giawaalbertus720@gmail.com"</td><td></td><td></td></tr> <tr> <td>→ 5 - Set Encrypted Text</td><td>input_password_1</td><td>"aeHFOx8jV/A="</td><td></td><td></td></tr> <tr> <td>→ 6 - Set Encrypted Text</td><td>input_confirmPassword_1</td><td>"aeHFOx8jV/A="</td><td></td><td></td></tr> <tr> <td>→ 7 - Click</td><td>input_PrivateSwitchBase-</td><td></td><td></td><td></td></tr> <tr> <td>→ 8 - Click</td><td>button_Daftar_1</td><td></td><td></td><td></td></tr> <tr> <td>→ 9 - Click</td><td>div_Akun berhasil didaftarkan</td><td></td><td></td><td></td></tr> <tr> <td>→ 10 - Delay</td><td></td><td>10</td><td></td><td></td></tr> <tr> <td>→ 11 - Close Browser</td><td></td><td></td><td></td><td></td></tr> </table>					Item	Object	Input	Output	Description	→ 1 - Open Browser		""			→ 2 - Navigate To Url		"https://myskill.id/"			→ 3 - Click	a_Daftar				→ 4 - Set Text	input_email_1 (1)	"giawaalbertus720@gmail.com"			→ 5 - Set Encrypted Text	input_password_1	"aeHFOx8jV/A="			→ 6 - Set Encrypted Text	input_confirmPassword_1	"aeHFOx8jV/A="			→ 7 - Click	input_PrivateSwitchBase-				→ 8 - Click	button_Daftar_1				→ 9 - Click	div_Akun berhasil didaftarkan				→ 10 - Delay		10			→ 11 - Close Browser				
Item	Object	Input	Output	Description																																																												
→ 1 - Open Browser		""																																																														
→ 2 - Navigate To Url		"https://myskill.id/"																																																														
→ 3 - Click	a_Daftar																																																															
→ 4 - Set Text	input_email_1 (1)	"giawaalbertus720@gmail.com"																																																														
→ 5 - Set Encrypted Text	input_password_1	"aeHFOx8jV/A="																																																														
→ 6 - Set Encrypted Text	input_confirmPassword_1	"aeHFOx8jV/A="																																																														
→ 7 - Click	input_PrivateSwitchBase-																																																															
→ 8 - Click	button_Daftar_1																																																															
→ 9 - Click	div_Akun berhasil didaftarkan																																																															
→ 10 - Delay		10																																																														
→ 11 - Close Browser																																																																
<b>Status:</b>																																																																



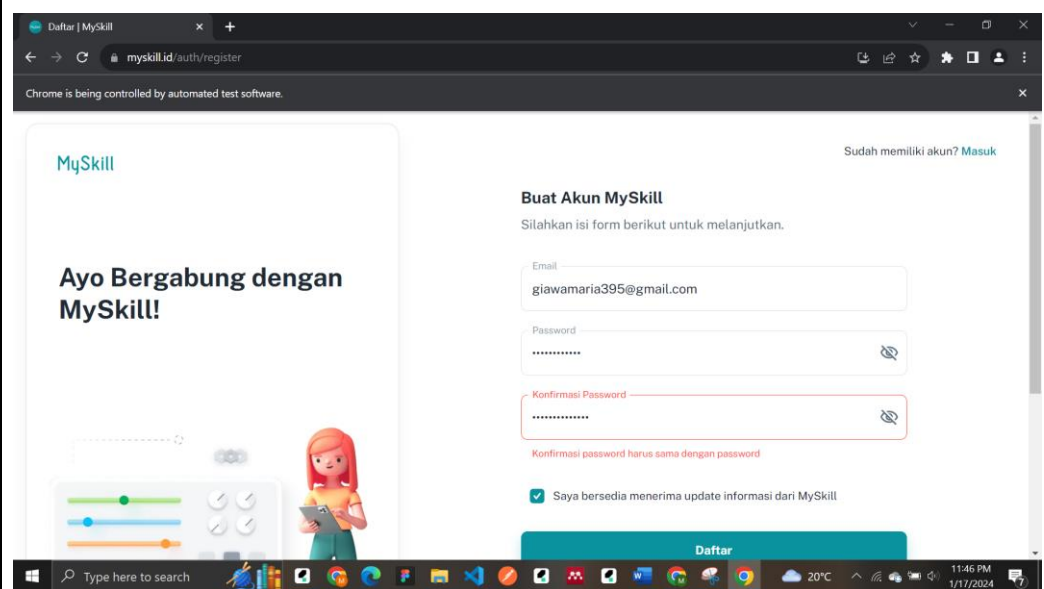
		invalid konfirmasi password.
<b>Deskripsi</b>	:	Test case ini bertujuan untuk menguji apakah pengguna dapat registrasi kedalam sistem dengan memasukkan email valid, password valid, dan invalid password
<b>Inputan</b>	:	Email: giawamaria395@gmail.com Password: fransiska123 Konfirmasi password: Fransiskaa1234
<b>Step Test Case</b>	:	<ol style="list-style-type: none"> <li>1. Buka browser link halaman MySkill.id</li> <li>2. Pilih button `Daftar`</li> <li>3. Masukkan email yang valid `giawamaria395@gmail.com`</li> <li>4. Masukkan password yang valid `fransiska123`</li> <li>5. Masukkan konfirmasi password yang valid `Fransiskaa1234`</li> <li>6. Pilih button `Daftar`</li> </ol>
<b>Hasil</b>	:	Pengguna diharapkan gagal mendaftarkan akun

- **Proses Pengujian:**

Scrip Test Case:																																																			
<div> <div> Add Recent keywords Delete Move up Move down Edit tags Set default view </div> <table> <tr> <th>Item</th><th>Object</th><th>Input</th><th>Output</th></tr> <tr> <td>→ 1 - Open Browser</td><td></td><td>""</td><td></td></tr> <tr> <td>→ 2 - Navigate To Url</td><td></td><td>"https://myskill.id/"</td><td></td></tr> <tr> <td>→ 3 - Click</td><td>a_Daftar</td><td></td><td></td></tr> <tr> <td>→ 4 - Set Text</td><td>input_email</td><td>"giawamaria395@gmail.com"</td><td></td></tr> <tr> <td>→ 5 - Set Encrypted Text</td><td>input_password</td><td>"2BMhfH5fbFA4px80eU"</td><td></td></tr> <tr> <td>→ 6 - Set Encrypted Text</td><td>input_confirmPassword</td><td>"2BMhfH5fbFC3ObcxFe"</td><td></td></tr> <tr> <td>→ 7 - Click</td><td>input_PrivateSwitchBase</td><td></td><td></td></tr> <tr> <td>→ 8 - Click</td><td>button_Daftar</td><td></td><td></td></tr> <tr> <td>→ 9 - Click</td><td>p_Konfirmasi password</td><td></td><td></td></tr> <tr> <td>→ 10 - Delay</td><td></td><td>5</td><td></td></tr> <tr> <td>→ 11 - Close Browser</td><td></td><td></td><td></td></tr> </table> </div>				Item	Object	Input	Output	→ 1 - Open Browser		""		→ 2 - Navigate To Url		"https://myskill.id/"		→ 3 - Click	a_Daftar			→ 4 - Set Text	input_email	"giawamaria395@gmail.com"		→ 5 - Set Encrypted Text	input_password	"2BMhfH5fbFA4px80eU"		→ 6 - Set Encrypted Text	input_confirmPassword	"2BMhfH5fbFC3ObcxFe"		→ 7 - Click	input_PrivateSwitchBase			→ 8 - Click	button_Daftar			→ 9 - Click	p_Konfirmasi password			→ 10 - Delay		5		→ 11 - Close Browser			
Item	Object	Input	Output																																																
→ 1 - Open Browser		""																																																	
→ 2 - Navigate To Url		"https://myskill.id/"																																																	
→ 3 - Click	a_Daftar																																																		
→ 4 - Set Text	input_email	"giawamaria395@gmail.com"																																																	
→ 5 - Set Encrypted Text	input_password	"2BMhfH5fbFA4px80eU"																																																	
→ 6 - Set Encrypted Text	input_confirmPassword	"2BMhfH5fbFC3ObcxFe"																																																	
→ 7 - Click	input_PrivateSwitchBase																																																		
→ 8 - Click	button_Daftar																																																		
→ 9 - Click	p_Konfirmasi password																																																		
→ 10 - Delay		5																																																	
→ 11 - Close Browser																																																			
Status:																																																			



## Output:



## Kesimpulan:

Test case yang telah dibuat berhasil dijalankan dan mendapatkan hasil yang diharapkan yaitu pengguna tidak dapat masuk kedalam mendaftarkan akun dan menampilkan pesan error `Konfirmasi password harus sesuai dengan password`.

## 2. Login and logout process (TS\_LO\_02)

### - Kasus uji positif

Nomor Kasus Uji	:	TC_LO_02_1
Topik	:	Login dengan email dan password yang valid

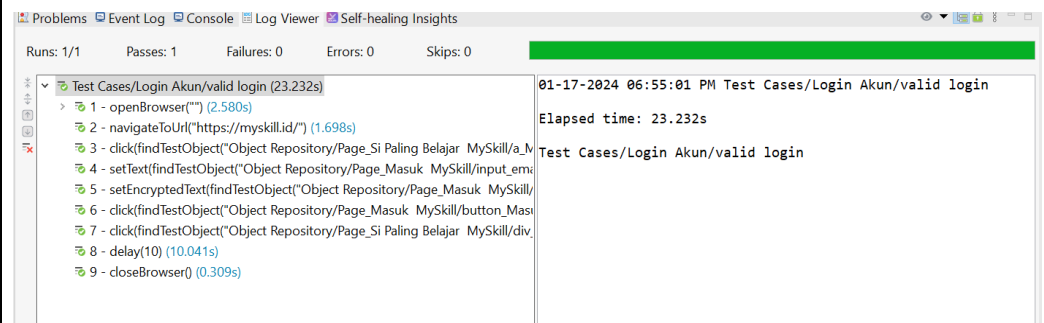
<b>Deskripsi</b>	:	Test case ini bertujuan untuk menguji apakah pengguna dapat masuk kedalam sistem dengan menggunakan email dan password yang valid
<b>Inputan</b>	:	Email: giawamaria395@gmail.com Password: fransiska123
<b>Step Test Case</b>	:	<ol style="list-style-type: none"> <li>1. Buka browser link halaman MySkill.id</li> <li>2. Pilih button `Masuk` pada sistem</li> <li>3. Masukkan email yang valid `giawamaria395@gmail.com`</li> <li>4. Masukkan password yang valid `fransiska123`</li> <li>5. Pilih button `Masuk`</li> </ol>
<b>Hasil</b>	:	Pengguna diharapkan berhasil masuk kedalam sistem

### Proses Pengujian:

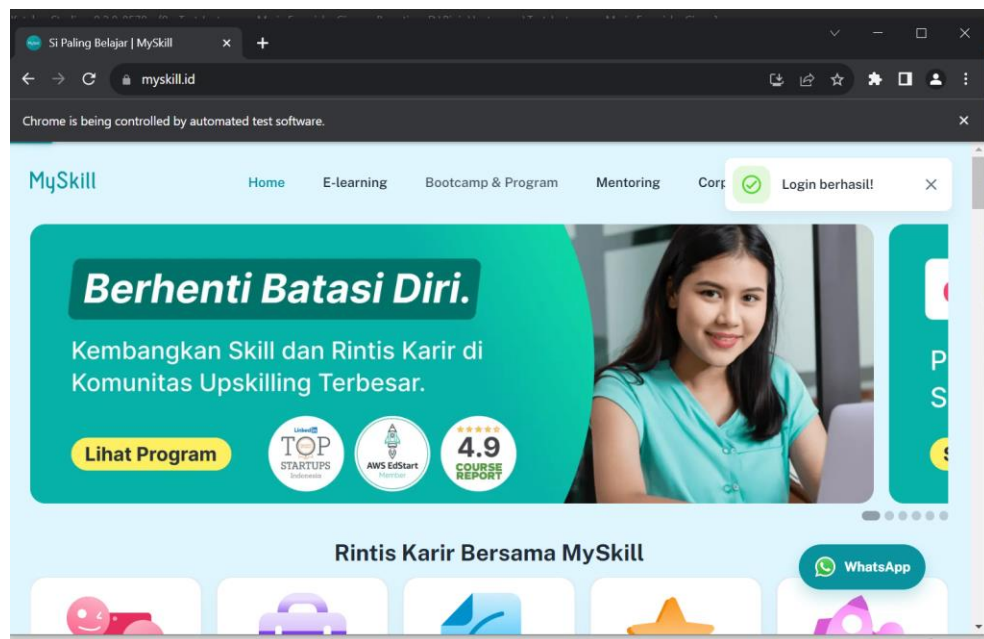
Scrip Test Case:			
Item	Object	Input	Output
→ 1 - Open Browser		""	
→ 2 - Navigate To Url		"https://myskill.id/"	
→ 3 - Click	a_Masuk		
→ 4 - Set Text	input_email	"giawamaria395@gmail.com"	
→ 5 - Set Encrypted Text	input_password	"2BMhfH5fbFA4px80eU"	
→ 6 - Click	button_Masuk		
→ 7 - Click	div_HomeE-learningBoot		
→ 8 - Delay		10	
→ 9 - Close Browser			



## Status:



## Output:



## Kesimpulan:

Test case yang telah dibuat berhasil dijalankan dan mendapatkan hasil yang diharapkan yaitu pengguna berhasil login kedalam sistem.

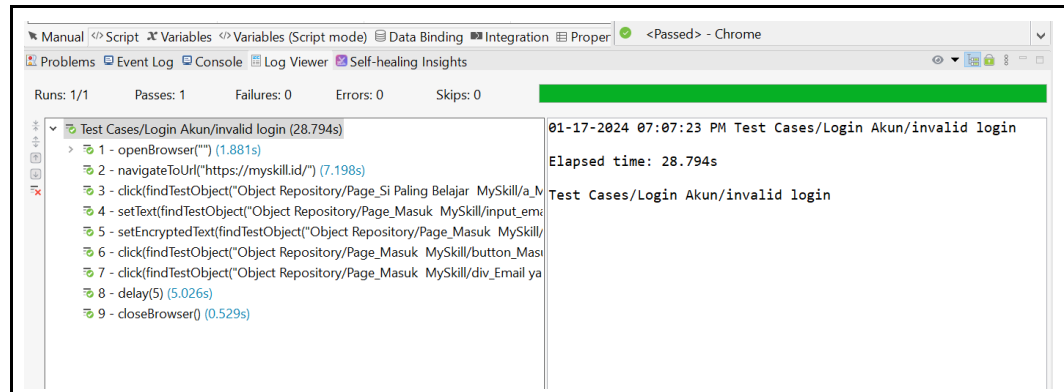
## - Kasus uji Negatif

Nomor Kasus Uji	:	TC_LO_02_2
Topik	:	Login dengan invalid email dan invalid password

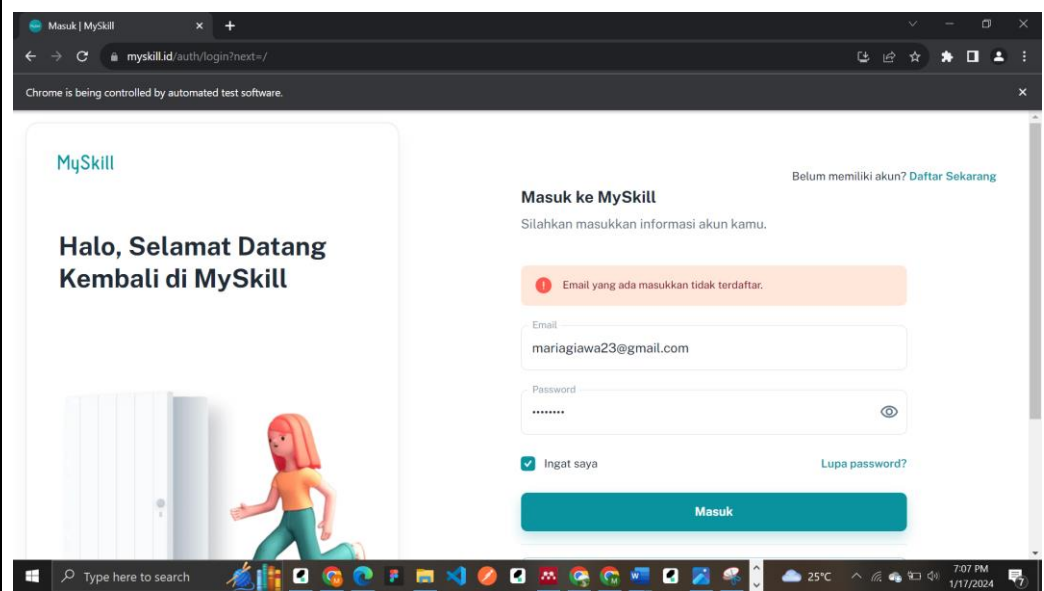
<b>Deskripsi</b>	:	Test case ini bertujuan untuk menguji apakah pengguna dapat login kedalam sistem dengan menginputkan invalid email dan invalid password
<b>Inputan</b>	:	Email: Password
<b>Step Test Case</b>	:	<ol style="list-style-type: none"> <li>1. Buka browser link halaman MySkill.id</li> <li>2. Pilih button `Masuk` pada sistem</li> <li>3. Masukkan email yang invalid `mariagiawa23@gmail.com`</li> <li>4. Masukkan password yang invalid `siska123`</li> <li>5. Pilih button `Masuk`</li> </ol>
<b>Hasil</b>	:	Pengguna diharapkan gagal masuk kedalam sistem

### Proses Pengujian:

Scrip Test Case:			
<div> <div> <div>+</div> <div>Add</div> </div> <div> <div>⌚</div> <div>Recent keywords</div> </div> <div> <div>🗑</div> <div>Delete</div> </div> <div> <div>↑</div> <div>Move up</div> </div> <div> <div>↓</div> <div>Move down</div> </div> <div> <div>✎</div> <div>Edit tag</div> </div> </div>			
Item	Object	Input	O
→ 1 - Open Browser		""	
→ 2 - Navigate To Url		"https://myskill.id/"	
→ 3 - Click	a_Masuk		
→ 4 - Set Text	input_email	"mariagiawa23@gmail.co	
→ 5 - Set Encrypted Text	input_password	"tk6r0Fhw6WTdhYkPuNC	
→ 6 - Click	button_Masuk		
→ 7 - Click	div_Email yang ada masi		
→ 8 - Delay		5	
→ 9 - Close Browser			
<b>Status:</b>			



## Output:



## Kesimpulan:

Test case yang telah dibuat berhasil dijalankan dan mendapatkan hasil yang diharapkan yaitu pengguna tidak dapat masuk kedalam sistem dan menampilkan pesan error `Email yang ada masukkan tidak terdaftar`.

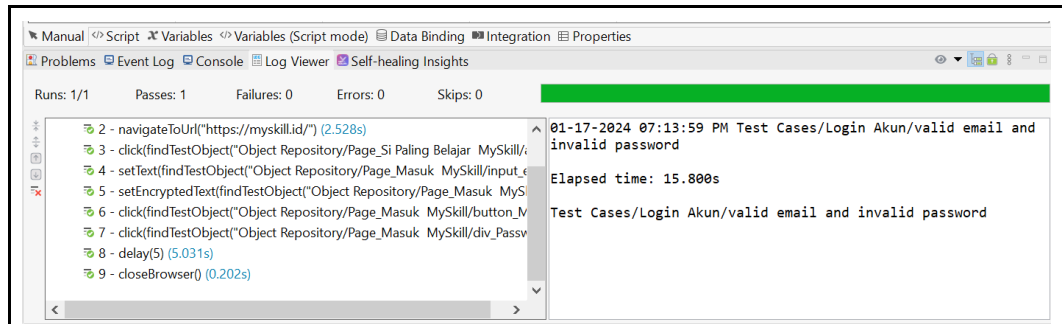
## - Kasus uji negatif

Nomor Kasus Uji	:	TC_LO_02_03
Topik	:	Login dengan email valid dan password invalid

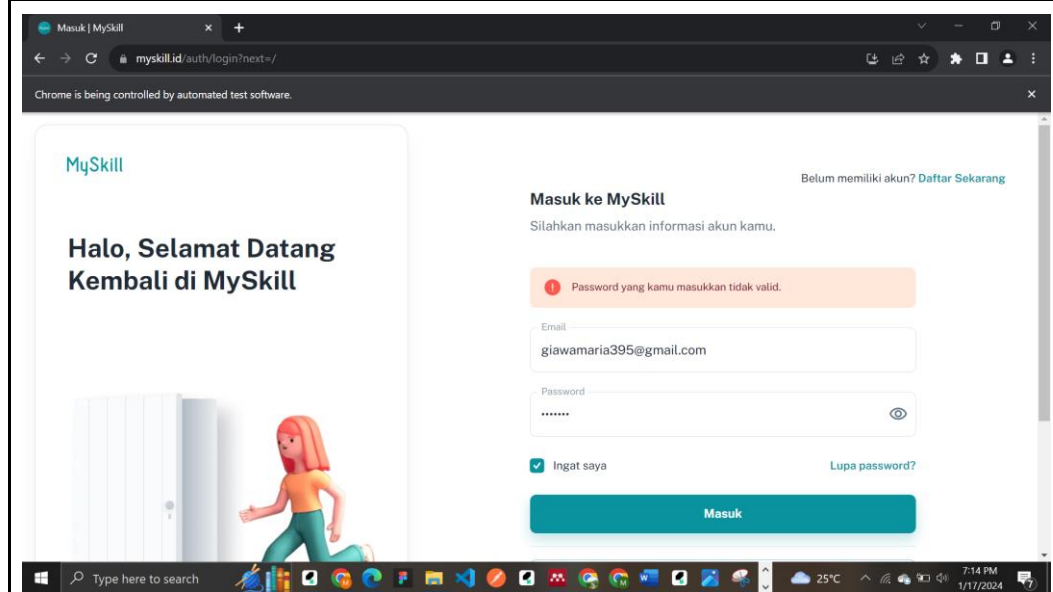
<b>Deskripsi</b>	:	Test case ini bertujuan untuk menguji apakah pengguna dapat login kedalam sistem dengan menginputkan email valid dan password invalid
<b>Inputan</b>	:	email: <a href="mailto:giawamaria395@gmail.com">giawamaria395@gmail.com</a> password : ria#123
<b>Step Test Case</b>	:	<ol style="list-style-type: none"> <li>1. Buka browser link halaman MySkill.id</li> <li>2. Pilih button `Masuk` pada sistem</li> <li>3. Masukkan email yang valid `giawamaria395@gmail.com`</li> <li>4. Masukkan password yang invalid `siska123`</li> <li>5. Pilih button `Masuk`</li> </ol>
<b>Hasil</b>	:	Pengguna diharapkan gagal masuk kedalam sistem

### Proses Pengujian:

Scrip Test Case:																																																			
<div> <span>⊕ Add</span> <span>▼</span> <span>🕒 Recent keywords</span> <span>▼</span> <span>🗑 Delete</span> <span>⬆ Move up</span> <span>⬇ Move down</span> <span>✎ Edit tags</span> <span>⚙ Set c</span> </div> <table> <tr> <th>Item</th><th>Object</th><th>Input</th><th>Output</th></tr> <tr> <td>✖ 1 - Open Browser</td><td></td><td>""</td><td></td></tr> <tr> <td>✖ 2 - Navigate To Url</td><td></td><td>"https://myskill.id/"</td><td></td></tr> <tr> <td>✖ 3 - Click</td><td>a_Masuk</td><td></td><td></td></tr> <tr> <td>✖ 4 - Set Text</td><td>input_email</td><td>"giawamaria395@gmail.</td><td></td></tr> <tr> <td>✖ 5 - Set Encrypted T</td><td>input_password</td><td>"UY2nA2YssEk="</td><td></td></tr> <tr> <td>✖ 6 - Click</td><td>button_Masuk</td><td></td><td></td></tr> <tr> <td>✖ 7 - Click</td><td>div_Password yang kamu</td><td></td><td></td></tr> <tr> <td>✖ 8 - Delay</td><td></td><td>5</td><td></td></tr> <tr> <td>✖ 9 - Close Browser</td><td></td><td></td><td></td></tr> <tr> <td></td><td></td><td></td><td></td></tr> <tr> <td></td><td></td><td></td><td></td></tr> </table>				Item	Object	Input	Output	✖ 1 - Open Browser		""		✖ 2 - Navigate To Url		"https://myskill.id/"		✖ 3 - Click	a_Masuk			✖ 4 - Set Text	input_email	"giawamaria395@gmail.		✖ 5 - Set Encrypted T	input_password	"UY2nA2YssEk="		✖ 6 - Click	button_Masuk			✖ 7 - Click	div_Password yang kamu			✖ 8 - Delay		5		✖ 9 - Close Browser											
Item	Object	Input	Output																																																
✖ 1 - Open Browser		""																																																	
✖ 2 - Navigate To Url		"https://myskill.id/"																																																	
✖ 3 - Click	a_Masuk																																																		
✖ 4 - Set Text	input_email	"giawamaria395@gmail.																																																	
✖ 5 - Set Encrypted T	input_password	"UY2nA2YssEk="																																																	
✖ 6 - Click	button_Masuk																																																		
✖ 7 - Click	div_Password yang kamu																																																		
✖ 8 - Delay		5																																																	
✖ 9 - Close Browser																																																			
<b>Status:</b>																																																			



## Output:



## Kesimpulan :

Test case yang telah dibuat berhasil dijalankan dan mendapatkan hasil yang diharapkan yaitu pengguna tidak dapat masuk kedalam sistem dan menampilkan pesan error `Password yang kamu masukkan tidak valid`.

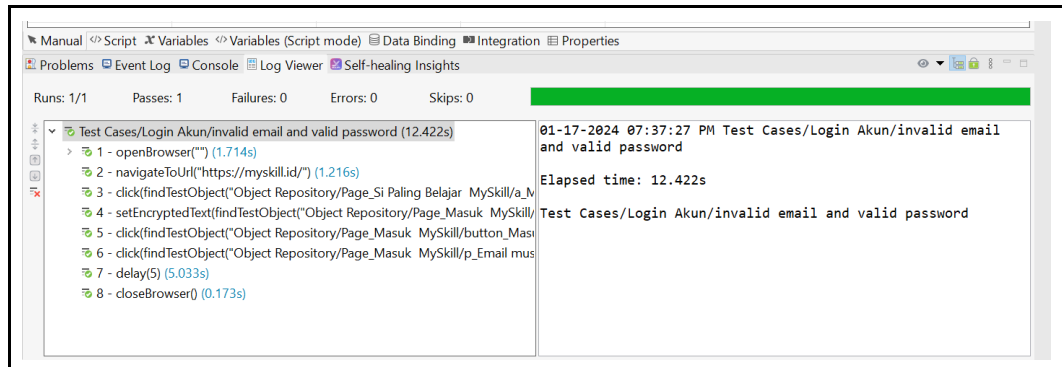
## - Kasus uji Negatif

<b>Nomor Kasus Uji</b>	:	TC_LO_02_04
<b>Topik</b>	:	Login dengan email invalid dan password valid
<b>Deskripsi</b>	:	Test case ini bertujuan untuk menguji apakah pengguna dapat login kedalam sistem dengan

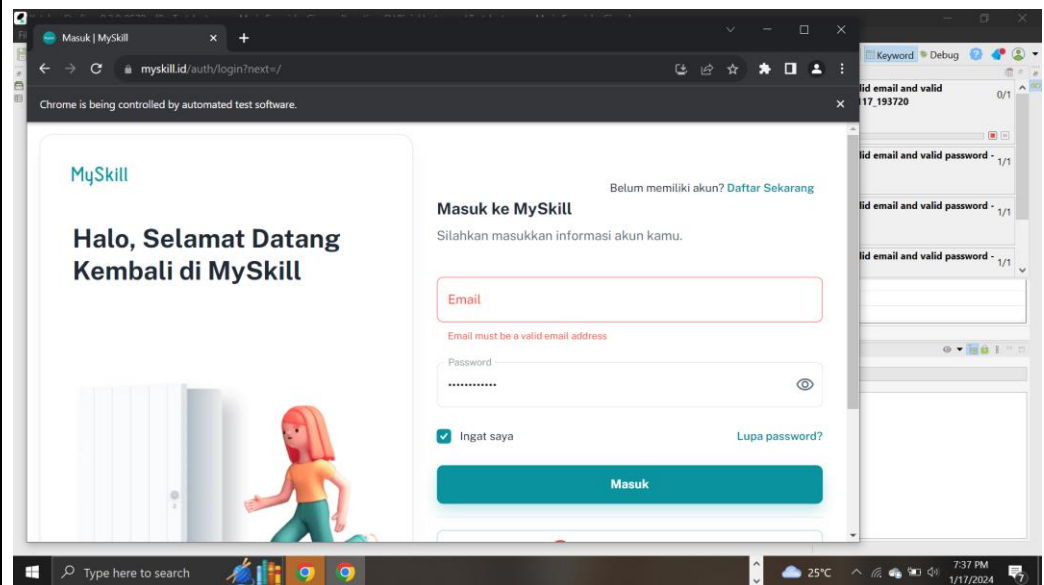
		menginputkan email invalid dan password valid
<b>Inputan</b>	:	email: `` password : `fransiska123`
<b>Step Test Case</b>	:	<ol style="list-style-type: none"> <li>1. Buka browser link halaman MySkill.id</li> <li>2. Pilih button `Masuk` pada sistem</li> <li>3. Masukkan email yang invalid ``</li> <li>4. Masukkan password yang valid `fransiska123`</li> <li>5. Pilih button `Masuk`</li> </ol>
<b>Hasil</b>	:	Pengguna diharapkan gagal masuk kedalam sistem

### Proses Pengujian:

Scrip Test Case:				
Item	Object	Input	Output	Des
→ 1 - Open Browser		""		
→ 2 - Navigate To Url		"https://myskill.id/"		
→ 3 - Click	a_Masuk			
→ 4 - Set Encrypted Text	input_password	"2BMhfH5fbFA4px80eU"		
→ 5 - Click	button_Masuk			
→ 6 - Click	p_Email must be a valid e			
→ 7 - Delay		5		
→ 8 - Close Browser				
<b>Status:</b>				



## Output:



## Kesimpulan:

Test case yang telah dibuat berhasil dijalankan dan mendapatkan hasil yang diharapkan yaitu pengguna tidak dapat masuk kedalam sistem dan menampilkan pesan error `Email must be a valid email address`.

### 3. Password change (TS\_PC\_03)

- Kasus uji positif

<b>Nomor Kasus Uji</b>	:	TC_PC_03_1
<b>Topik</b>	:	Mengubah password akun pengguna
<b>Deskripsi</b>	:	Test case ini bertujuan untuk menguji apakah pengguna berhasil mengubah password akun dengan inputan valid password lama, password baru dan konfirmasi password
<b>Inputan</b>	:	Password lama: fransiska123 Password baru: fransiska12345 Konfirmasi password baru: fransiska12345
<b>Step Test Case</b>	:	<ol style="list-style-type: none"><li>1. Buka browser link halaman MySkill.id</li><li>2. Pilih button `Masuk` pada sistem</li><li>3. Masukkan email yang valid `giawamaria395@gmail.com`</li><li>4. Masukkan password yang valid `fransiska123`</li><li>5. Pilih button `Masuk`</li><li>6. Pilih icon pengguna yang ada pada bagian kanan header</li><li>7. Pilih menu `Profil`</li><li>8. Masukkan password lama yang valid `fransiska123`</li><li>9. Masukkan password baru yang valid `fransiska12345`</li><li>10. Masukkan konfirmasi password `fransiska12345`</li><li>11. Pilih button `Ubah Password`</li></ol>



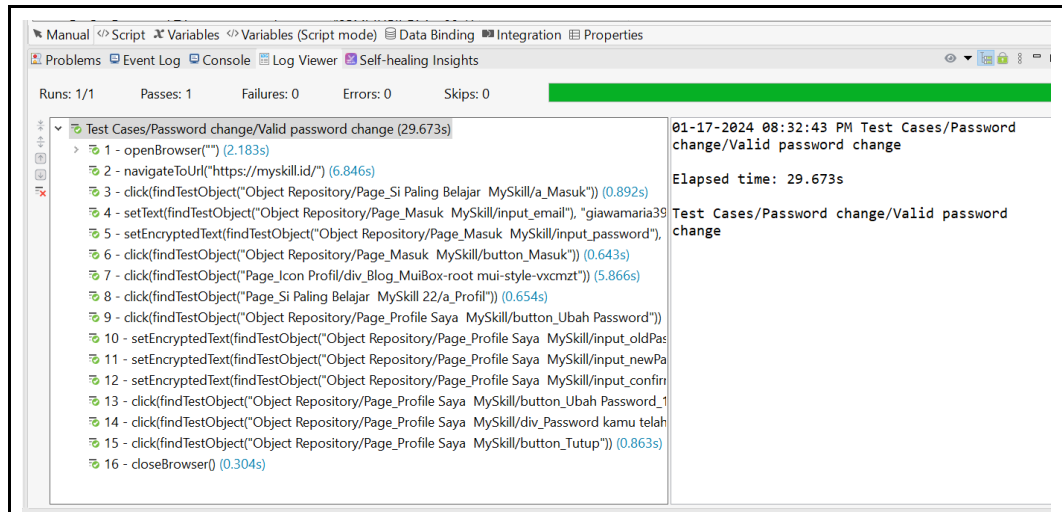
<b>Hasil</b>	:	Pengguna berhasil mengubah password akun pengguna
--------------	---	---

### Proses Pengujian:

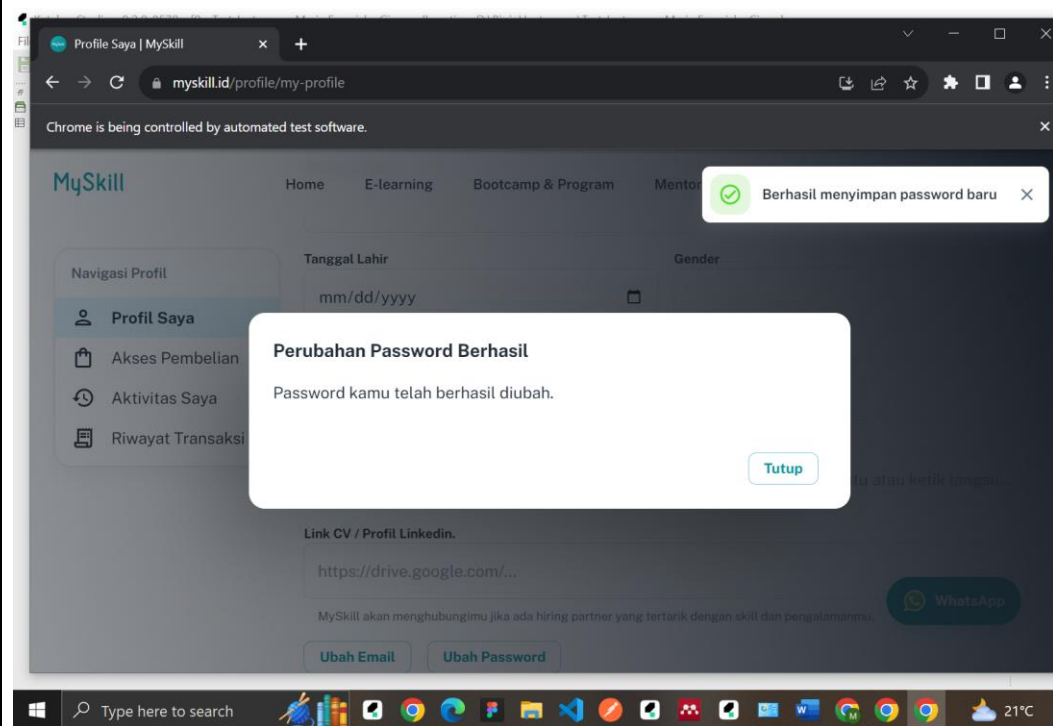
#### Scrip Test Case:

<div> ★ Start Page   ★ Studio Walkthrough   change password   Valid password change × </div> <div> ⊕ Add   ⌚ Recent keywords   🗑 Delete   ⬆ Move up   ⬇ Move down   📄 Edit tags   ⚙ Set defa </div>			
Item	Object	Input	Output
→ 1 - Open Browser		""	
→ 2 - Navigate To Url		"https://myskill.id/"	
→ 3 - Click	a_Masuk		
→ 4 - Set Text	input_email	"giawamaria395@gmail.com"	
→ 5 - Set Encrypted Text	input_password	"2BMhfH5fbFA4px80eU7"	
→ 6 - Click	button_Masuk		
→ 7 - Click	div_Blog_MuiBox-root m		
→ 8 - Click	a_Profil		
→ 9 - Click	button_Ubah Password		
→ 10 - Set Encrypted Text	input_oldPassword	"2BMhfH5fbFA4px80eU7"	
→ 11 - Set Encrypted Text	input_newPassword	"2BMhfH5fbFA4t8M8k7vc"	
→ 12 - Set Encrypted Text	input_confirmNewPassword	"2BMhfH5fbFA4t8M8k7vc"	
→ 13 - Click	button_Ubah Password_		
→ 14 - Click	div_Password kamu telah		
→ 15 - Click	button_Tutup		
→ 16 - Close Browser			

#### Status:



## Output:



## Kesimpulan:

Test case diatas berhasil dijalankan dan mendapatkan hasil yang diharapkan yaitu pengguna berhasil mengubah password akun.

- **Kasus uji Negatif**

<b>Nomor Kasus Uji</b>	:	TC_PC_03_2
<b>Topik</b>	:	Mengubah password akun pengguna
<b>Deskripsi</b>	:	Test case ini bertujuan untuk menguji apakah pengguna berhasil mengubah password akun dengan inputan valid password lama, password baru dan invalid konfirmasi password
<b>Inputan</b>	:	Password lama: fransiska123 Password baru: fransiska12345 Konfirmasi password baru: fransiska12344
<b>Step Test Case</b>	:	<ol style="list-style-type: none"> <li>1. Buka browser link halaman MySkill.id</li> <li>2. Pilih button `Masuk` pada sistem</li> <li>3. Masukkan email yang valid `giawamaria395@gmail.com`</li> <li>4. Masukkan password yang valid `fransiska123`</li> <li>5. Pilih button `Masuk`</li> <li>6. Pilih icon pengguna yang ada pada bagian kanan header</li> <li>7. Pilih menu `Profil`</li> <li>8. Masukkan password lama yang valid `fransiska123`</li> <li>9. Masukkan password baru yang valid `fransiska12345`</li> <li>10. Masukkan invalid konfirmasi password `fransiska12344`</li> <li>11. Pilih button `Ubah Password`</li> </ol>

Hasil	:	Pengguna diharapkan gagal mengubah password akun pengguna
-------	---	---

Proses Pengujian:

Scrip Test Case:

Item	Object	Input	O
✖ 1 - Open Browser		""	
✖ 2 - Navigate To Url		"https://myskill.id/"	
✖ 3 - Click	a_Masuk		
✖ 4 - Set Text	input_email	"giawamaria395@gmail."	
✖ 5 - Set Encrypted Text	input_password	"2BMhfH5fbFA4px80eU"	
✖ 6 - Click	button_Masuk		
✖ 7 - Click	div_Blog_MuiBox-root m		
✖ 8 - Click	a_Profil		
✖ 9 - Click	button_Ubah Password		
✖ 10 - Set Encrypted Text	input_oldPassword	"2BMhfH5fbFA4px80eU"	
✖ 11 - Set Encrypted Text	input_newPassword	"2BMhfH5fbFA4t8M8k7vc"	
✖ 12 - Set Encrypted Text	input_confirmNewPasswo	"2BMhfH5fbFA4t8M8k7vc"	
✖ 13 - Click	button_Ubah Password_		
✖ 14 - Click	p_Konfirmasi password k		
✖ 15 - Delay		10	
✖ 16 - Close Browser			

Status:

ManualScriptVariablesVariables (Script mode)Data BindingIntegrationProperties

ProblemsEvent LogConsoleLog ViewerSelf-healing Insights

Runs: 1/1Passes: 1Failures: 0Errors: 0Skips: 0

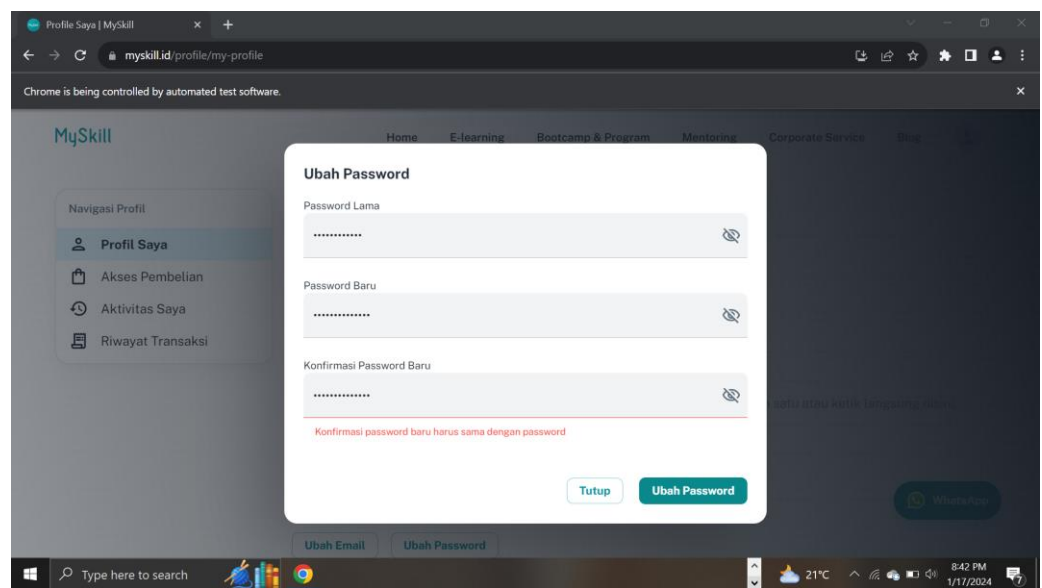
Test Cases/Password change/invalid password change (34.320s)

01-17-2024 08:42:12 PM Test Cases/Password change/invalid password change

Elapsed time: 34.320s

Test Cases/Password change/invalid password change

## Output:



## Kesimpulan :

Test case yang telah dibuat berhasil dijalankan dan mendapatkan hasil yang diharapkan yaitu pengguna tidak dapat masuk kedalam sistem dan menampilkan pesan error `Konfirmasi password baru harus sama dengan password`.

## 4. User session management (TS\_PC\_04)

### - Kasus uji positif

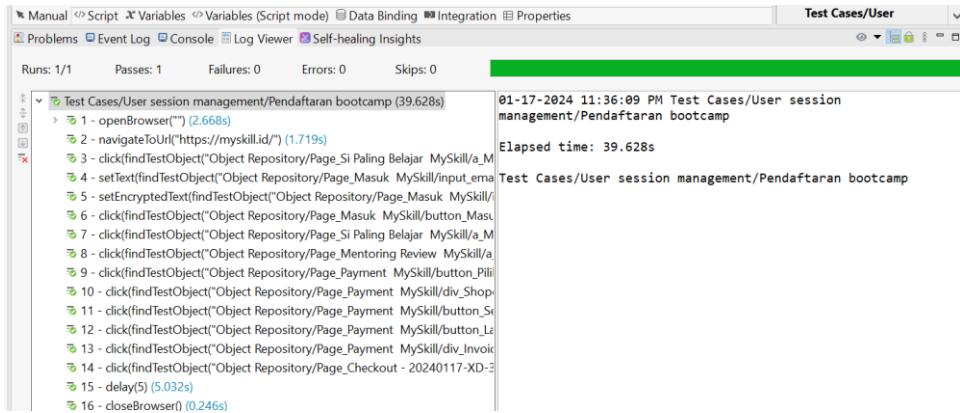
<b>Nomor Kasus Uji</b>	:	TC_PC_04_1
<b>Topik</b>	:	Melakukan proses pembelian mentoring
<b>Deskripsi</b>	:	Test case ini bertujuan untuk menguji apakah pengguna dapat melakukan pembelian course mentoring dengan memilih metode pembayaran yang sesuai
<b>Inputan</b>	:	Username : giawamaria395@gmail.com Password : fransiska123

		Kata kunci : fungsionalitas
<b>Step Test Case</b>	:	<ol style="list-style-type: none"> <li>1. Buka browser link halaman MySkill.id</li> <li>2. Pilih button `Masuk` pada sistem</li> <li>3. Masukkan email yang valid `giawamaria395@gmail.com`</li> <li>4. Masukkan password yang valid `fransiska123`</li> <li>5. Pilih button `Masuk`</li> <li>6. Pilih menu mentoring</li> <li>7. Pilih kursus mentor yang dibeli</li> <li>8. Plih metode pembayaran</li> <li>9. Pilih button `Selanjutnya`</li> <li>10. Plih button `Lanjut Bayar`</li> </ol>
<b>Hasil</b>	:	Pengguna berhasil melakukan pembelian course mentoring

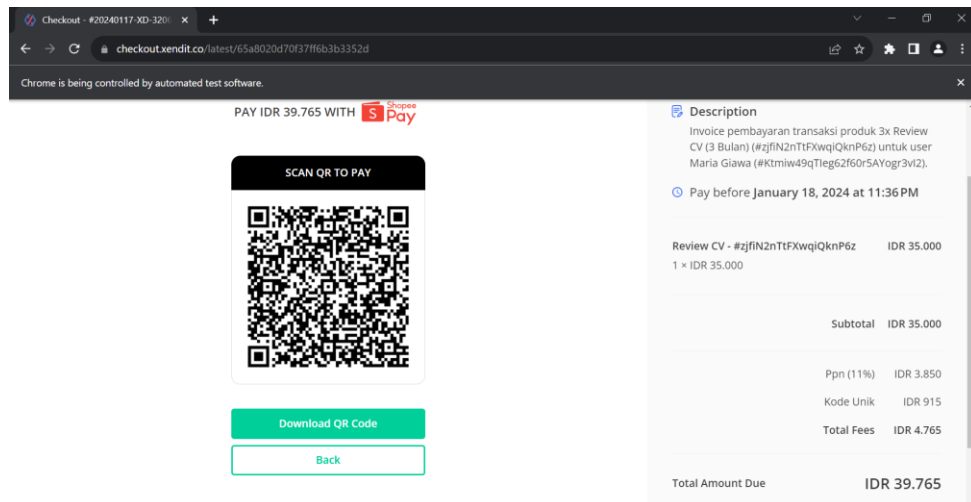
### Proses Pengujian:

Scrip Test Case:				
Add Recent keywords Delete Move up Move down Edit tags Set default view Add to test suite				
Item	Object	Input	Output	Description
→ 1 - Open Browser		""		
→ 2 - Navigate To Url		"https://myskill.id/"		
→ 3 - Click	a_Masuk			
→ 4 - Set Text	input_email	"giawamaria395@gmail.com"		
→ 5 - Set Encrypted Text	input_password	"2BMhfH5fbFA4px80eU"		
→ 6 - Click	button_Masuk			
→ 7 - Click	a_Mentoring			
→ 8 - Click	a_Daftar Sekarang			
→ 9 - Click	button_Pilih Metode Pembayaran			
→ 10 - Click	div_ShopeePay SPayLater			
→ 11 - Click	button_Selanjutnya			
→ 12 - Click	button_Lanjut Bayar			
→ 13 - Click	div_Invoice berhasil dibuat, mengalihkan ke...			
→ 14 - Click	div_Scan QR to payDownload QR CodeBack			
→ 15 - Delay		5		
→ 16 - Close Browser				

## Status:



## Output:



## Kesimpulan:

Test case yang telah dibuat berhasil dijalankan dan mendapatkan hasil yang diharapkan yaitu tampilan virtual account atau QR code pembayaran dan deskripsi pembayaran

## Kesimpulan:

Berdasarkan hasil pengujian perangkat lunak yang dilakukan pada aplikasi myskill menggunakan tool katalon studio, dapat disimpulkan sistem di aplikasi myskill telah berfungsi dengan baik. Semua test case yang telah dibuat dan diuji berhasil dijalankan tanpa ada error yang menunjukkan kemungkinan skenario yang terjadi. Berdasarkan hasil

pengujian, ditemukan bahwa field password di aplikasi myskill kurang kuat. Hal ini dapat meningkatkan risiko terjadinya peretasan akun. Oleh karena itu, disarankan untuk mengatur agar password harus terdiri dari beberapa kombinasi dan lebih dari 12 char.