



TAREA #2

PORTAFOLIO

PROFESIONAL

María Jiménez Mejías

Tarea número 1 Portafolio Profesional

Estudiante:
Maria Jimenez Mejias

Universidad CENFOTEC

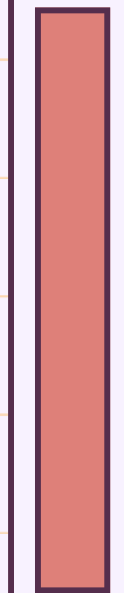
Curso:
Portafolio Profesional


Profesor:
FRANCISCO JOSE JIMENEZ BONILLA



INDÍCE


04	Introducción
05	Perfil profesional
06	Logotipo, slogan y favicon
07	Fuentes a utilizar
08	Colores a utilizar
09	Misión y visión
10	Valores
11	Contacto
12	Conclusión





INTRODUCCIÓN

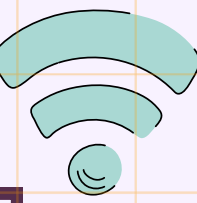
En la actualidad el mundo laboral es completamente competitivo y el área del desarrollo de software no es la excepción, la elaboración de una imagen web que sea personal y completamente profesional se ha convertido en una herramienta bastante importante para lograr destacar entre las diferentes personas que se pueden encontrar laborando en esta área, por eso, en esta tarea vamos a aprender sobre los diversos elementos que conforman mi imagen web personal, analizando desde mis valores fundamentales, hasta mi perfil profesional.



PERFIL PROFESIONAL

Técnica en software especializada en el desarrollo Full-Stack con experiencia en CSS, C#, C++, Java, .Net. Además cuento con experiencia sólida que abarca tanto el manejo de base de datos tanto racionales como no relacionales.

LOGOTIPO:



LOGOTIPO, SLOGAN Y FAVICON

LOGOTIPO



SLOGAN

“Desarrollando nuestro futuro”

FAVICON WEB



FUENTES A UTILIZAR

TÍTULOS

En el caso de este portafolio web, la fuente que se utilizará para títulos debido a lo versátil que puede ser, su legibilidad y que brinda una apariencia estética elegante será Montserrat.

“HOLA”

PARRÁFOS

Debido a que es una fuente bastante amigable con el usuario, legible, versátil, es fácil de utilizar por su disponibilidad en google fonts, elegante y se integra bien conjunto con Montserrat, en párrafos, se hará uso de Open Sans.

“HOLA”



COLORES A UTILIZAR



NOTA

Se hará uso de colores neutros como el blanco y el negro, para mantener la frescura y estabilidad de los colores del portafolio.

15%

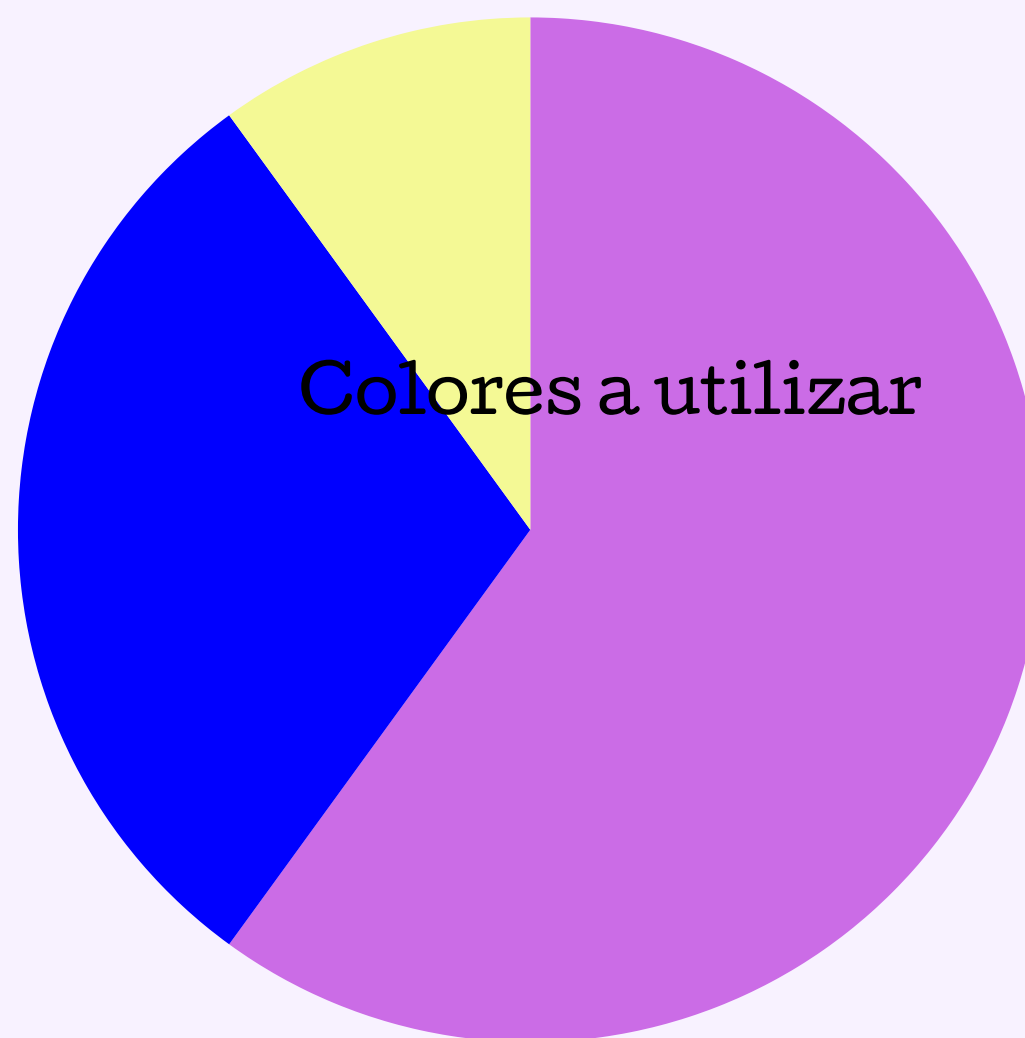
AMARILLO:

Fue seleccionado por su significado de alegría y optimismo, de igual forma, por ser un color complementario del morado.

30%

AZUL:

Este fue seleccionado debido a su significado de profesionalidad, confianza y honor.



60%

MORADO

Este color fue seleccionado por su significado de nobleza, ya que pretendo ser alguien con bastante ética profesional en el ámbito labora, de igual forma porque también es un color que representa creatividad

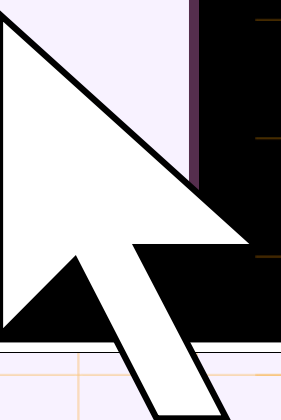
MISIÓN Y VISIÓN

MISIÓN

Brindar proyectos tecnológicos de alta calidad a los clientes, con un firme compromiso a trabajar de forma colaborativa. Además, con una gran disponibilidad para aprender sobre nuevas tecnologías y habilidades, superando mis propias expectativas, obstáculos y cumpliendo nuevas metas.

VISIÓN

Contribuir al éxito de los equipos mediante la entrega de proyectos tecnológicos con soluciones innovadoras y eficientes, identificando las diferentes oportunidades que me permitan obtener un aprendizaje continuo, colaborando de manera proactiva dentro de la empresa para su mejora constante y sostenida.



VALORES


01 Responsabilidad

02 Ética

03 Colaboración

04 Empatía


05 Calidad



CONTACTO



(506) 7253-0551




mariangi1231@gmail.com



www.mariajimenezme.com



<https://www.linkedin.com/in/maria-de-los-a-jim%C3%A9nez-2399212a0>



CONCLUSIÓN

En esta tarea he aprendido sobre la importancia de los diferentes puntos o elementos y como influyen en la creación de un portafolio web, ya que se ha analizado los diferentes aspectos como la misión, la visión, los valores personales, las fuentes que se utilizarán en el mismo, sus colores e inclusive nuestro perfil profesional, lo que nos permite en sí lograr re-ordenar nuestras ideas para poder realizar a futuro nuestro trabajo de una manera más ordenada.