

# Dashboard de Análises de Vacinações COVID-19 por País.

País

Todos

Período

02/12/2020



29/03/2022



Mês

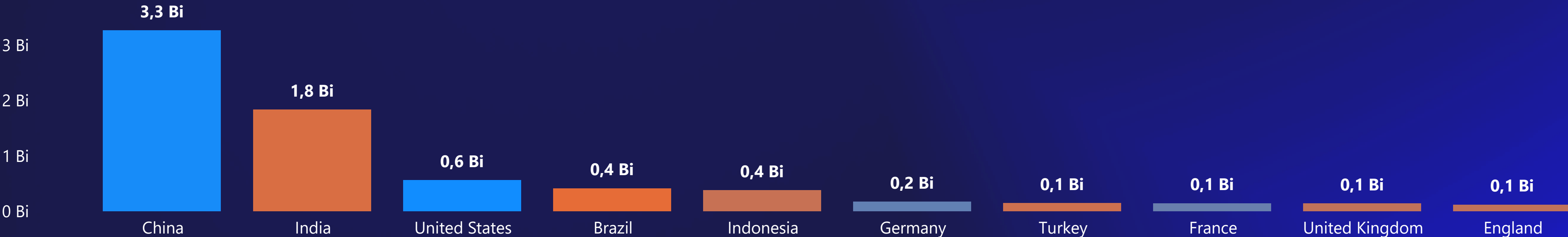
Todos

## Taxa de Vacinação por 100 habitantes



## TOP 10 PAÍSES

Máximo de total\_vaccinations



# Dashboard de Análises de Vacinações COVID-19 por País.

País

Todos

Período

02/12/2020



29/03/2022

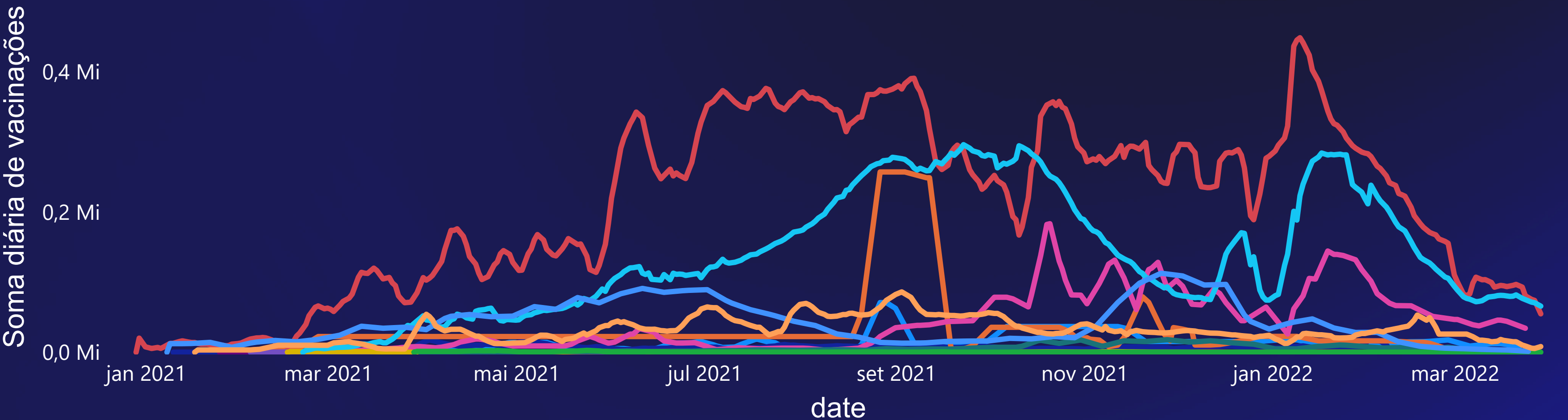


Mês

Todos

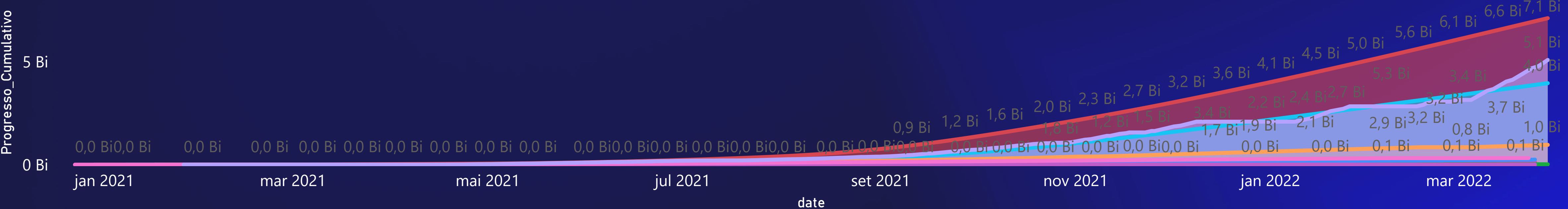
## Soma diária de vacinações por data e Países

Países ● Afghanistan ● Albania ● Algeria ● Andorra ● Angola ● Anguilla ● Antigua ... ● Argentina ● Armenia ● Aruba ● Australia ● Austria



## Progresso Cumulativo por data e Países

Países ● Afghanistan ● Albania ● Algeria ● Andorra ● Angola ● Anguilla ● Antigua and Barbuda ● Argentina ● Armenia ● Aruba ● Australia ● Austria ● Azerbaijan ● Bahamas ● Bahrain ● Bangladesh



# Dashboard de Análises de Vacinações COVID-19 por País.

País

Todos

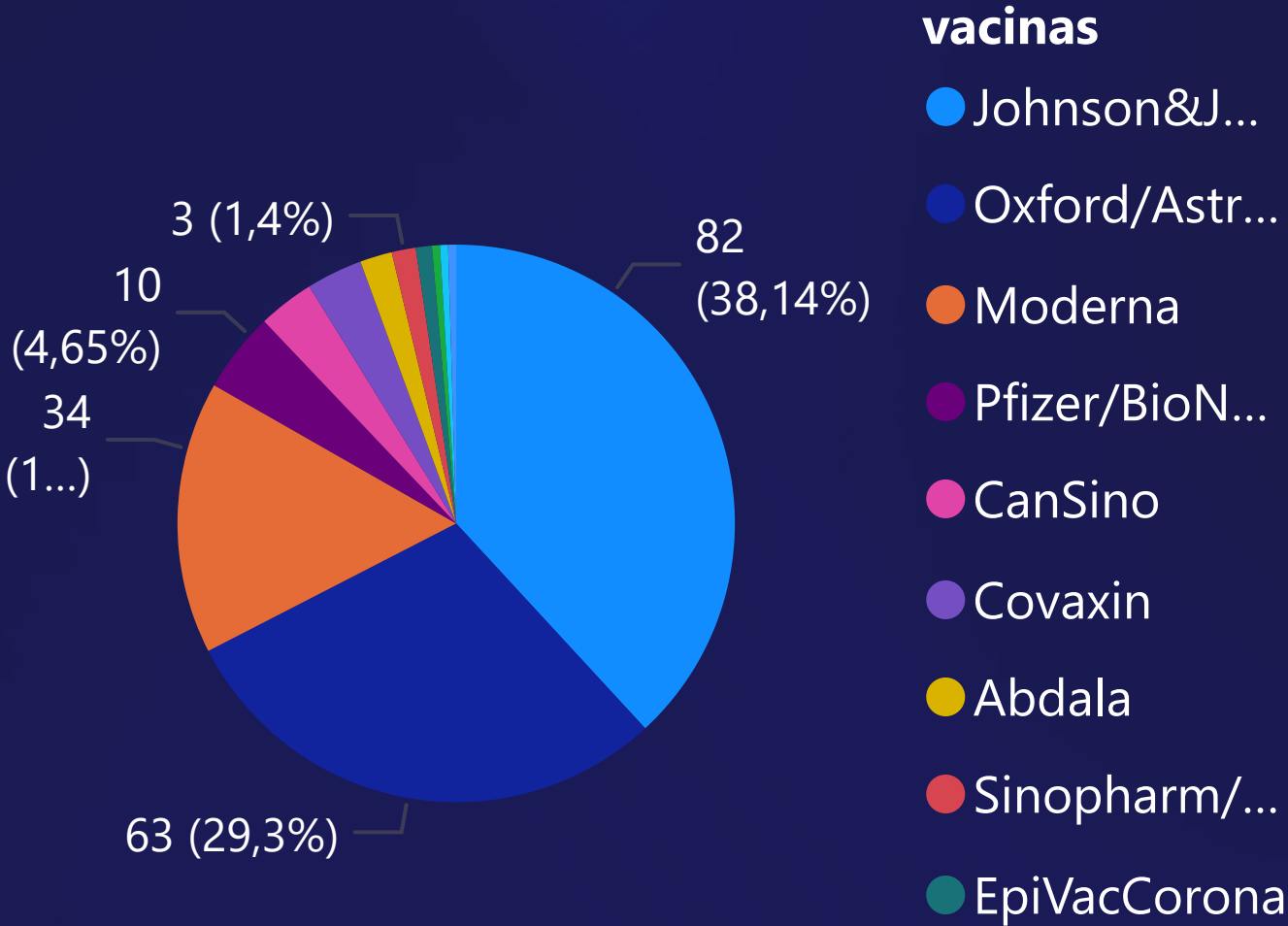
Período

14/12/2020 02/06/2021

Mês

Todos

## Contagem de Países por Vacinas



## Taxa de Vacinação completa por 100 habitantes

Países	Pessoas vacinas a cada 100 habitantes
Argentina	6,79
Austria	17,34
Bangladesh	2,51
Belgium	20,43
Brazil	10,67
Cambodia	12,14
Canada	6,11
Chile	42,81
Colombia	6,51
Czechia	15,03
Denmark	21,94
Dominican Republic	10,97
England	39,69
France	17,47
Germany	19,72
Greece	20,78
Hungary	38,74
India	3,14
Indonesia	3,93
Israel	55,52
Italy	20,86
Japan	3,52
Malaysia	3,44
Total	55,52

## Total de Vacinações por 100 Habitantes Até jun/2021

230,68