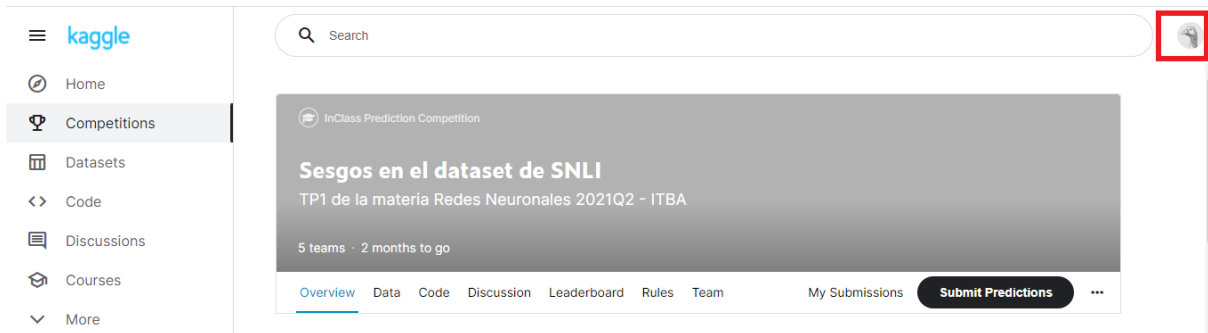
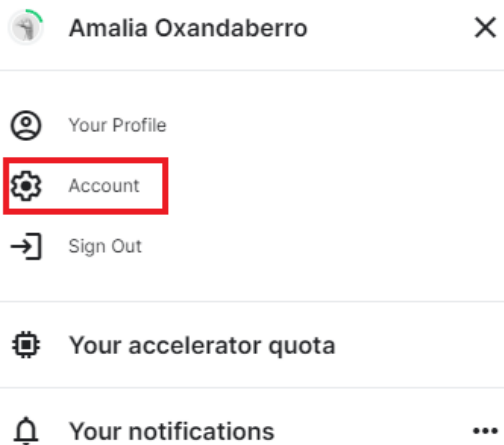


El trabajo fue realizado en Google Colaboratory, pasando los datos directamente desde kaggle a collab. Para poder correr el código se deben seguir los siguientes pasos:

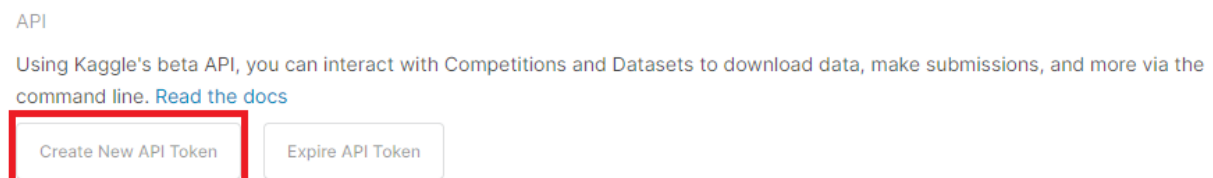
1. Entrar a Kaggle y hacer click en el icono que aparece en la esquina superior derecha



2. Clickear en la opción "account".



3. Clickear en la opción "Create New API Token". Esto descargará un archivo .json.



4. Descargar las notebooks, subirlas a Google Drive y abrirlas con Google Colab.
5. Al correr el código, una de las celdas solicita que se elija un archivo: al elegir el archivo .json descargado en el punto 3, los datos quedan cargados al colab y se pueden ejecutar el resto de las celdas normalmente.

