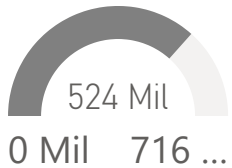
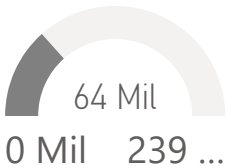


Performance das vendas - plano de metas 2025

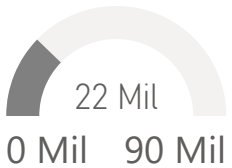
YTD - Meta de venda faturamento



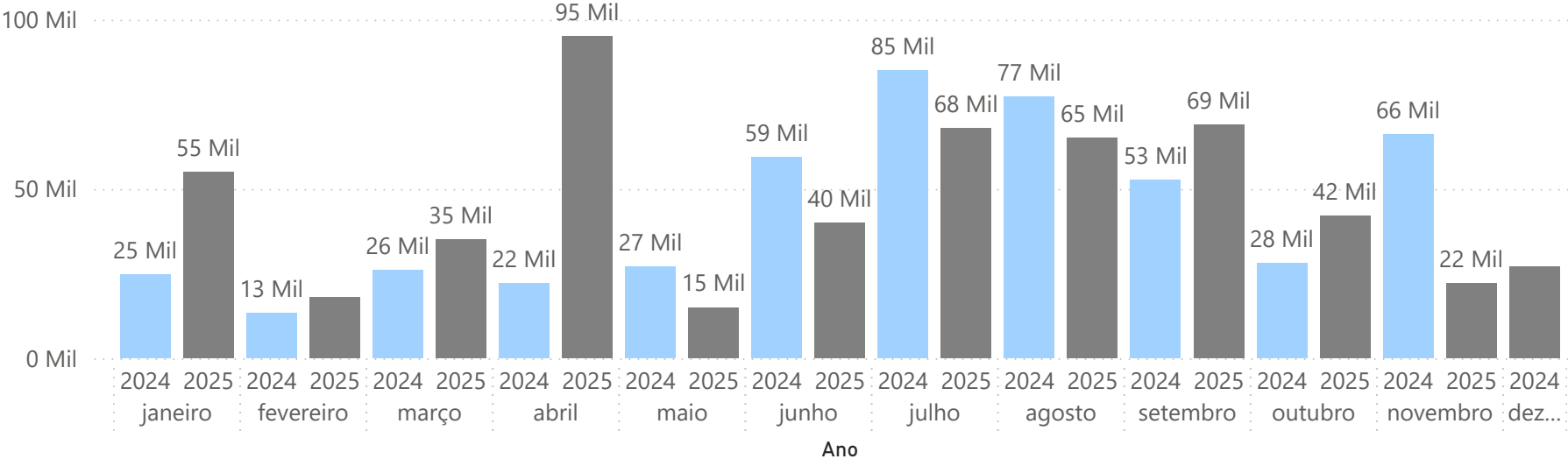
Q4 - Meta de venda faturamento



Mês atual - Meta de venda faturamento

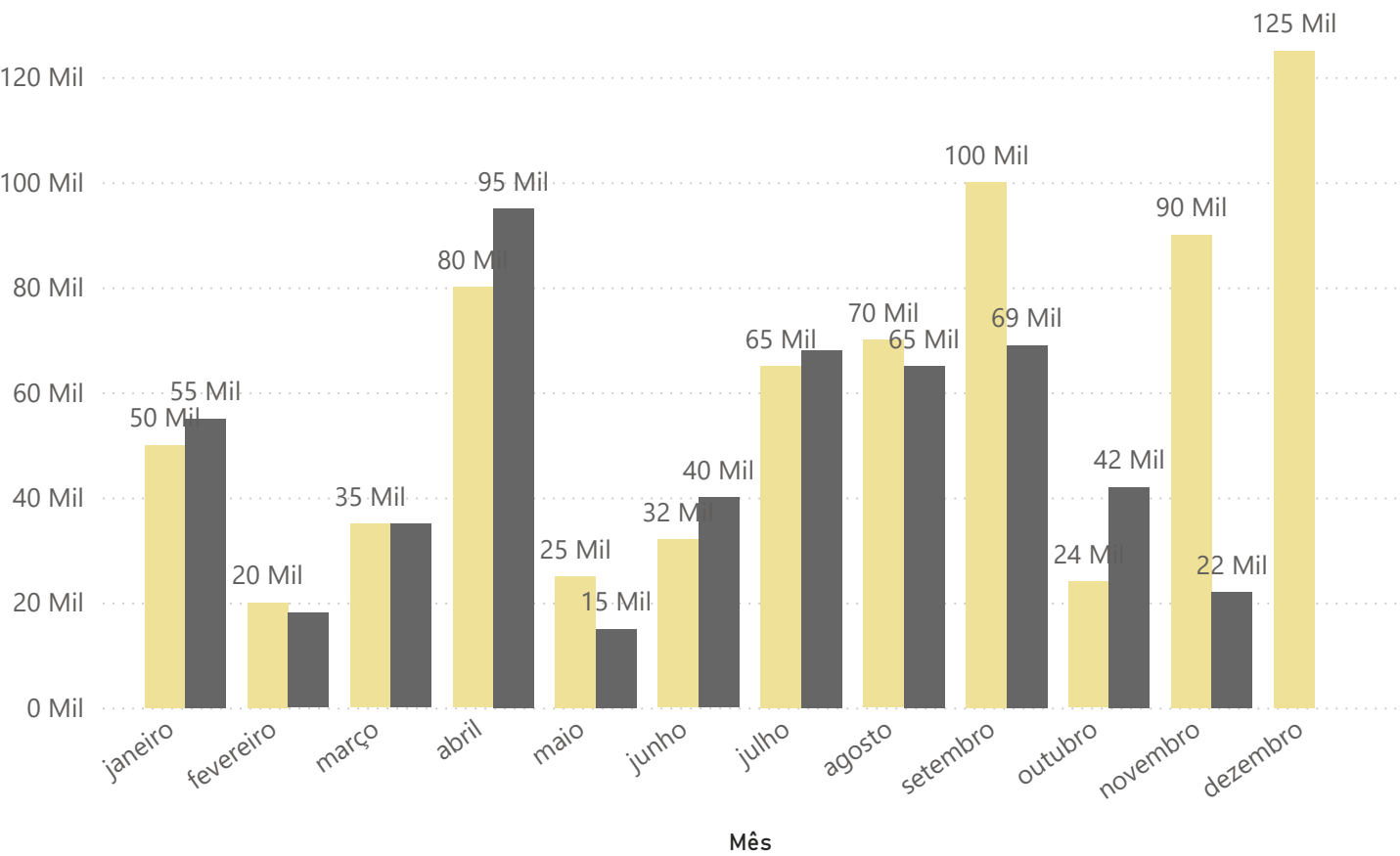


Faturamento comparativo com ano anterior



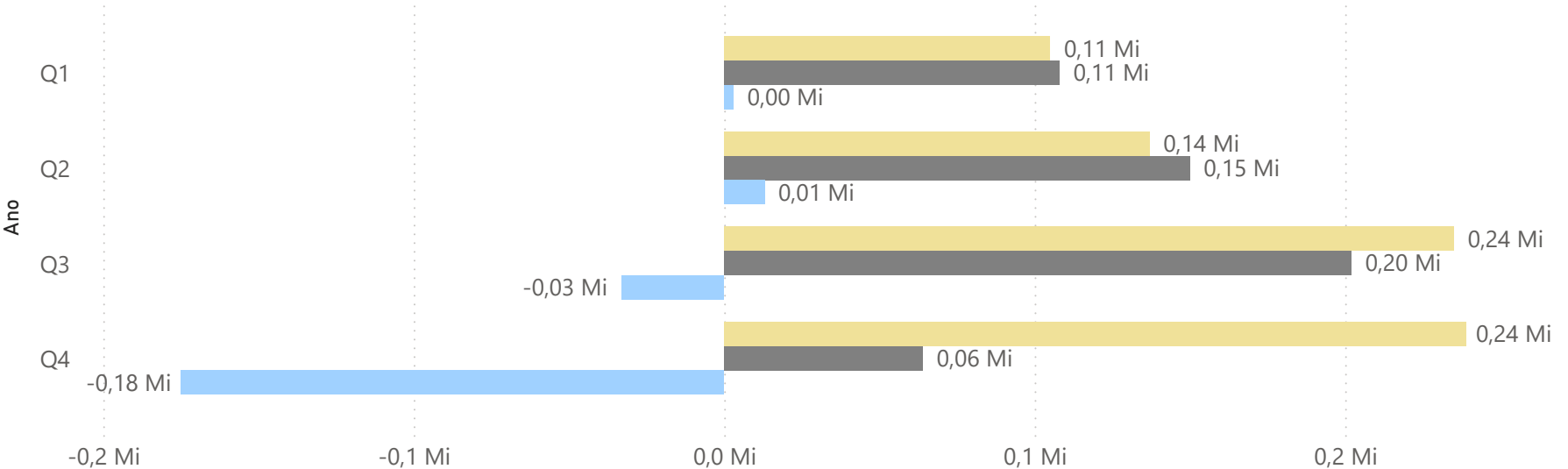
Faturamento 2025

● Meta ● Realizado



Faturamento por quarter

● Meta ● Realizado ● Variação



Ranking de vendas 2022 a 2024

Vendedor

- ☐ Carla Souza
- ☐ Eduardo Pires
- ☐ João Martins
- ☐ Patrícia Gomes
- ☐ Rafael Lima

Categoria por faturamento

Categoria	Valor	% rep.	Ranking
Louças	367.518,21	22,21%	5
Revestimentos	363.591,38	21,98%	4
Argamassas e Rejuntas	319.149,02	19,29%	3
Tintas	311.102,91	18,80%	2
Porcelanatos	293.139,51	17,72%	1

Categoria por quantidade

Categoria	Qtd.	% rep.	Ranking
Revestimentos	401	22,49%	5
Argamassas e Rejuntas	396	22,21%	4
Tintas	376	21,09%	3
Porcelanatos	319	17,89%	2
Louças	291	16,32%	1

Categoria

- ☐ Argamassas e Rejuntas
- ☐ Louças
- ☐ Porcelanatos
- ☐ Revestimentos
- ☐ Tintas

Produto por faturamento

Produto	Valor	Valor	Ranking
Tinta Látex Cinza 18L	176.926,72	176.926,72	20
Revestimento Cerâmico Branco 30x30	150.692,04	150.692,04	19
Rejunte Cinza 1kg	118.404,92	118.404,92	18
Argamassa Interna 20kg	112.677,94	112.677,94	17
Cuba de Apoio Oval	109.598,53	109.598,53	16
Revestimento Cerâmico Marmorizado 60x60	107.310,35	107.310,35	15
Pia de Mármore Sintético	100.228,68	100.228,68	14
Porcelanato Acetinado 60x60	99.759,18	99.759,18	13
Tinta Acrílica Branca 18L	76.745,07	76.745,07	12
Porcelanato Marmorizado Importado	75.766,72	75.766,72	11
Vaso Sanitário com Caixa Acoplada	75.719,99	75.719,99	10
Porcelanato Polido 80x80	62.586,90	62.586,90	9
Tinta Premium Lavável 18L	57.431,12	57.431,12	8
Porcelanato Premium Italiano 100x100	55.026,71	55.026,71	7
Revestimento Cerâmico Bege 40x40	54.034,89	54.034,89	6
Revestimento Premium Italiano 90x90	51.554,10	51.554,10	5
Argamassa Externa 20kg	44.806,36	44.806,36	4
Vaso Sanitário Convencional	44.472,51	44.472,51	3
Rejunte Branco 1kg	43.259,80	43.259,80	2
Torneira Gourmet Inox Premium	37.498,50	37.498,50	1

Produto por quantidade

Produto	Qtd.	% rep.	Ranking
Tinta Látex Cinza 18L	205	11,50%	20
Revestimento Cerâmico Marmorizado 60x60	157	8,81%	19
Rejunte Cinza 1kg	147	8,24%	18
Argamassa Interna 20kg	132	7,40%	17
Tinta Acrílica Branca 18L	119	6,67%	16
Porcelanato Acetinado 60x60	117	6,56%	15
Cuba de Apoio Oval	98	5,50%	14
Revestimento Cerâmico Branco 30x30	96	5,38%	13
Porcelanato Marmorizado Importado	82	4,60%	12
Rejunte Branco 1kg	79	4,43%	11
Revestimento Cerâmico Bege 40x40	77	4,32%	10
Pia de Mármore Sintético	74	4,15%	9
Revestimento Premium Italiano 90x90	71	3,98%	8
Porcelanato Premium Italiano 100x100	67	3,76%	7
Porcelanato Polido 80x80	53	2,97%	6
Tinta Premium Lavável 18L	52	2,92%	5
Vaso Sanitário Convencional	47	2,64%	4
Vaso Sanitário com Caixa Acoplada	45	2,52%	3
Argamassa Externa 20kg	38	2,13%	2
Torneira Gourmet Inox Premium	27	1,51%	1

Ano

- ☐ 2022
- ☐ 2023
- ☐ 2024

Trimestre

- ☐ Qtr 1
- ☐ Qtr 2
- ☐ Qtr 3
- ☐ Qtr 4

Mês

- ☐ janeiro
- ☐ fevereiro
- ☐ março
- ☐ abril
- ☐ maio

Faturamento por vendedor

Vendedor	Valor	%rep.	Ranking
Rafael Lima	446.053,50	26,96%	5
Carla Souza	428.457,83	25,90%	4
Eduardo Pires	294.073,22	17,77%	3
João Martins	250.631,51	15,15%	2
Patrícia Gomes	235.284,97	14,22%	1

Quantidade por vendedor

Vendedor	Qtd.	% rep.	Ranking
Rafael Lima	504	504	5
Carla Souza	460	460	4
João Martins	303	303	3
Eduardo Pires	278	278	2
Patrícia Gomes	238	238	1

Comissão recebida por vendedor

Vendedor	Valor	% rep.	Ranking
Rafael Lima	37.690,39	28,05%	5
Carla Souza	34.173,72	25,43%	4
Eduardo Pires	24.464,54	18,21%	3
João Martins	19.675,53	14,64%	2
Patrícia Gomes	18.360,17	13,66%	1

Análise histórica 2022 a 2024

Vendedor

Carla Souza

Eduardo Pires

João Martins

Patrícia Gomes

Rafael Lima

Categoria

Argamassas e Rejuntas

Louças

Porcelanatos

Revestimentos

Tintas

Ano

2022

2023

2024

Trimestre

Qtr 1

Qtr 2

Qtr 3

Qtr 4

Mês

janeiro

fevereiro

março

abril

maio

