

Money Manager



Prezentarea generală a aplicației

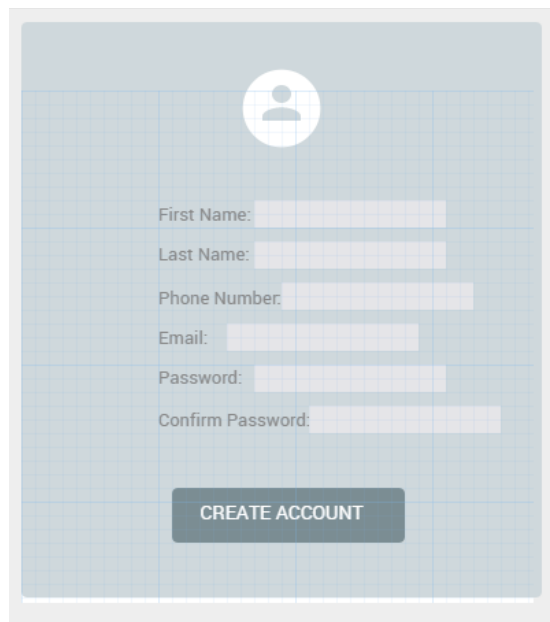
Money Manager este o aplicație Android adresată oricărui utilizator ce deține un Smartphone ajutându-l să țină o evidență cât mai precisă a cheltuielilor și veniturilor lunare pentru a învăța să -și gestioneze cât mai eficient și echilibrat resursele financiare.

Aplicația este dezvoltată în AndroidStudio + React Native și dispune de o interfață sugestivă și prietenoasă făcând navigarea facilă și plăcută.

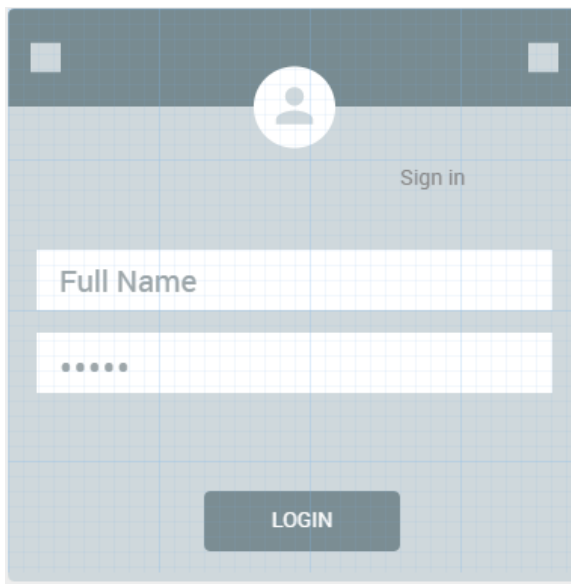
Explorarea aplicației

1. Etapa de înregistrare și autentificare

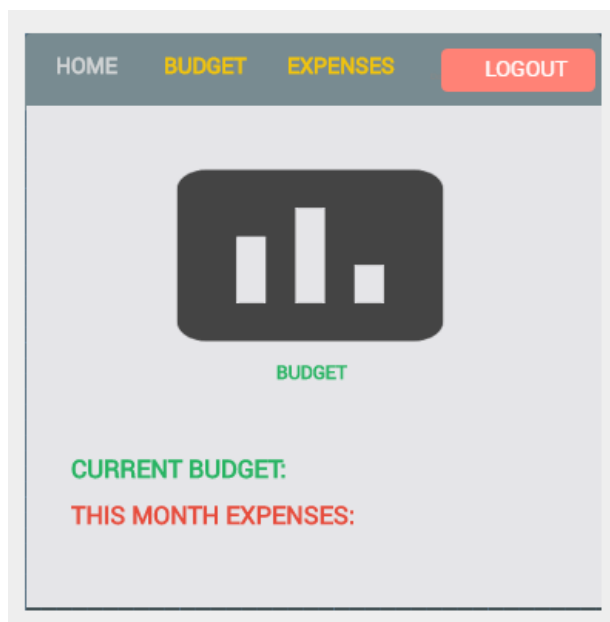
- Pentru a folosi aplicația, utilizatorul trebuie să își creeze un cont, introducând câteva date personale.



- După crearea cu succes a contului utilizatorul este direcționat către pagina de logare unde va trebui să introducă username-ul și parola.

A login form interface with a dark blue header bar containing a user icon and a 'Sign in' link. Below the header, there are two input fields: 'Full Name' and a password field represented by dots. A 'LOGIN' button is positioned at the bottom of the form.

2. Dacă pasul de logare a fost trecut cu succes, se redirecționează către pagina principală unde pot fi vizualizate următoarele informații:



2. Prin selectarea elementului BUDGET din meniul principal utilizatorul are posibilitatea de a-și introduce venitul lunar specificând data și valoarea acestuia. Acest venit se va aduna cu venitul deja existent și va fi vizibil în HOME(CURRENT BUDGET).

HOME BUDGET **EXPENSES** LOGOUT

View all incomes

DATE: DD/MM/YYYY

INSERT YOURS INCOMES

ADD INCOMES

3. O altă etapă este cea de adăugare a cheltuielilor lunare prin menționarea următoarelor date:

Accesând “View all expenses” utilizatorul va putea vizualiza toate cheltuielile din luna curentă și va putea exporta documentul în format Excel.

HOME **BUDGET** EXPENSES LOGOUT

View all expenses

DATE: DD/MM/YYYY

SELECT A CATEGORY: DROPDOWN

Or insert a new category:

EXPENSE:

COMMENT:

ADD EXPENSE

Export To Excel 2 records

Id	Date	Category	Expense	Comment	Action
1	20/10/20	Shopping	50.45	Books	Edit
2	22/10/20	Food	25.00	Fruits	Edit

4. Pentru a părăsi aplicația, utilizatorul va accesa butonul de LOGOUT.