

MANUALE AMMINISTRATORE

ASSOCIAZIONE

TournamentMaster - Guida Operativa Completa

Versione: 1.0.0

Data: 2026-01-10

Destinatari: Amministratori Associazioni di Pesca Sportiva

Indice

- 1. Primo Accesso
- 2. La Tua Dashboard
- 3. Gestione Tornei
- 4. Gestione Partecipanti
- 5. Gestione Giudici e Staff
- 6. Validazione Catture
- 7. Classifiche e Punteggi
- 8. Import/Export Dati
- 9. Archivio e Statistiche
- 10. Impostazioni Associazione
- 11. Risoluzione Problemi
- 12. Domande Frequenti

1. Primo Accesso

1.1 Accedere alla Piattaforma

1. Apri il browser e vai all'indirizzo della piattaforma
2. Clicca su "**Accedi**" in alto a destra
3. Inserisci Email e Password forniti dal Super Admin
4. Clicca "**Accedi**"

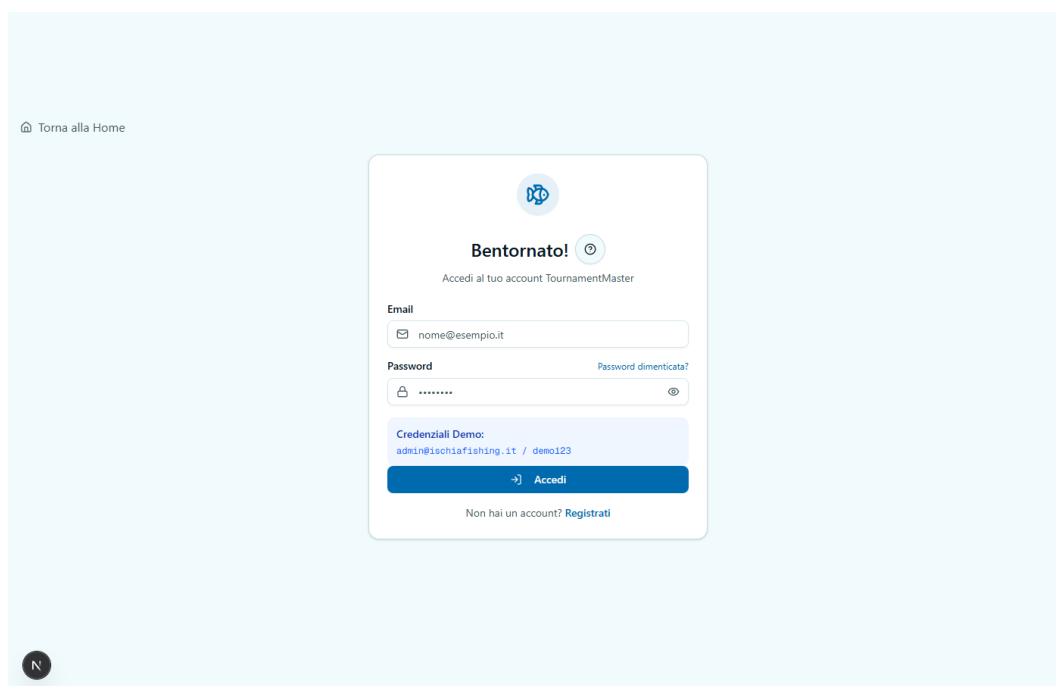


Figura 1.1 - Pagina di Login

1.2 Primo Accesso - Cambio Password

Al primo accesso ti verrà chiesto di cambiare la password temporanea, completare il profilo (nome, telefono, foto) e accettare i termini di servizio.

1.3 Recupero Password

Se hai dimenticato la password, clicca "Password dimenticata?" nella pagina di login, inserisci la tua email e controlla la casella (anche spam). Clicca il link ricevuto per impostare una nuova password.

2. La Tua Dashboard

Dopo il login, vedrai la Dashboard Amministratore con una panoramica completa delle attività della tua associazione.

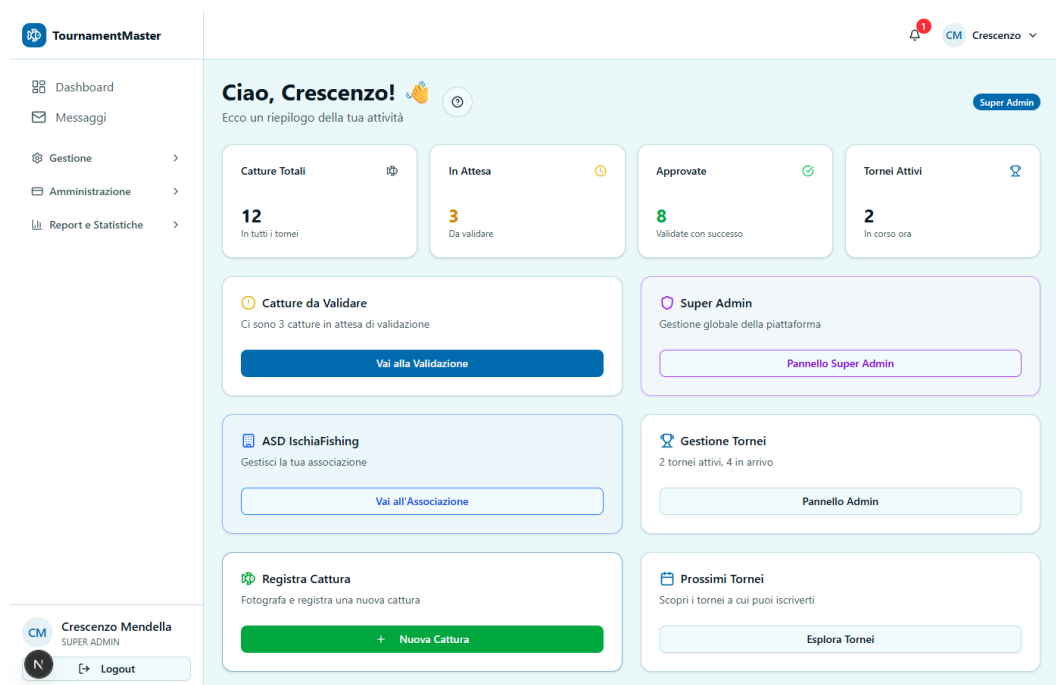


Figura 2.1 - Dashboard Amministratore

2.1 Panoramica Rapida

Sezione	Cosa Mostra
Tornei Attivi	Numero di tornei in corso
Iscrizioni Pendenti	Iscrizioni in attesa di approvazione
Catture da Validare	Catture in attesa di verifica
Partecipanti Totali	Numero utenti registrati

2.2 Menu Principale

- **Dashboard** - Panoramica generale
- **Tornei** - Gestione completa tornei
- **Utenti** - Gestione partecipanti e staff
- **Squadre** - Visualizza team registrati
- **Report** - Statistiche e analisi
- **Archivio** - Storico tornei passati
- **Impostazioni** - Configurazione associazione

3. Gestione Tornei

3.1 Lista Tornei

La pagina Tornei mostra tutti i tornei della tua associazione con filtri per stato, data e disciplina.

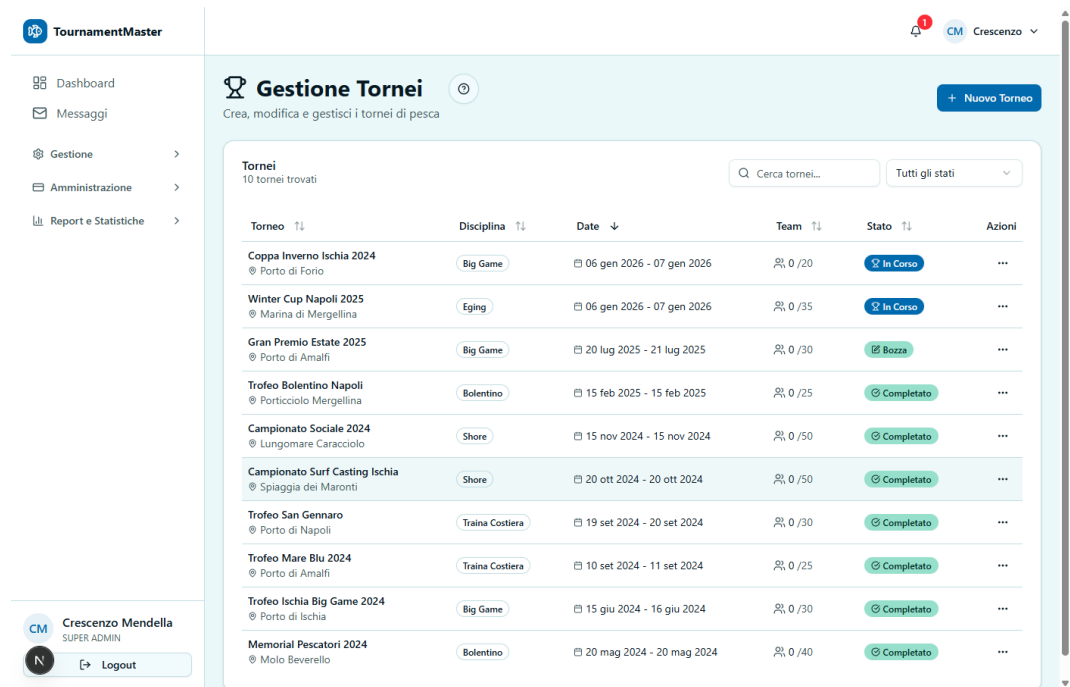


Figura 3.1 - Lista Tornei

3.2 Dettaglio Torneo

Cliccando su un torneo accedi alla vista dettagliata con tutte le informazioni e le azioni disponibili.

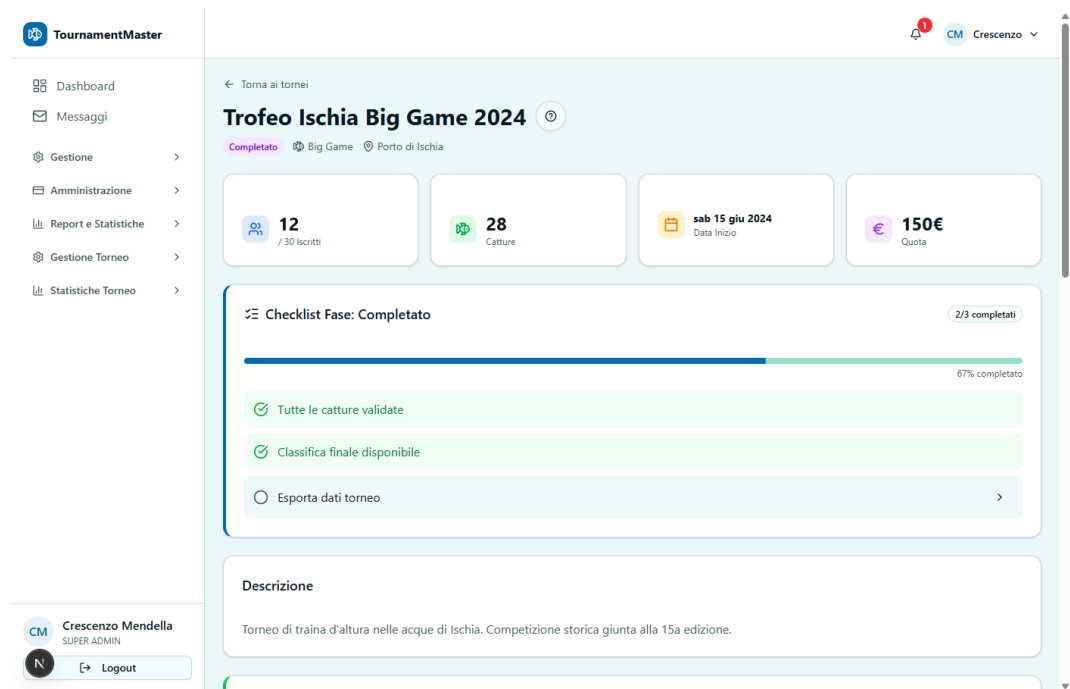


Figura 3.2 - Dettaglio Torneo

3.3 Creare un Nuovo Torneo

Percorso: Dashboard -> Tornei -> + **Nuovo Torneo**

I passaggi per creare un torneo sono:

1. **Informazioni Base:** Nome, Descrizione, Disciplina, Livello
2. **Date e Orari:** Inizio, Fine, Apertura/Chiusura Iscrizioni
3. **Location e Zone:** Localita, Zone di pesca (mappa o GeoJSON)
4. **Quote e Limiti:** Quota iscrizione, Max partecipanti, Membri per squadra
5. **Regolamento:** Peso minimo, Max catture, Specie ammesse

3.4 Stati del Torneo

Stato	Significato	Azioni
BOZZA	In fase di creazione	Modifica, Pubblica
PUBBLICATO	Visibile ma non iscrivibile	Apri iscrizioni
ISCRIZIONI APERTE	Si accettano iscritti	Chiudi iscrizioni
IN CORSO	Gara attiva	Registra catture, Concludi
COMPLETATO	Gara terminata	Genera report, Archivia

4. Gestione Partecipanti

4.1 Visualizzare gli Iscritti

Percorso: Tornei -> [Torneo] -> **Partecipanti**

The screenshot displays the 'Partecipanti' (Participants) page in the TournamentMaster application. The interface includes a sidebar with navigation links, a top navigation bar with user information, and a main content area. The main content area features a summary section with four cards: '12 Totale Iscritti', '12 Confermati', '0 In Attesa', and '1800€ Incassato'. Below this is a table titled 'Lista Partecipanti' showing 12 participants. The table columns are: #, Partecipante, Team / Barca, Club, Stato, Data Iscrizione, and Azioni. All participants are confirmed and have a registration date of 06 gen 2026, 20:04.

#	Partecipante	Team / Barca	Club	Stato	Data Iscrizione	Azioni
-	Giuseppe Marino g.marino@demo.it	Ticket To Ride Sea Hunter (12.5m)	-	Confermato	06 gen 2026, 20:04	...
-	Antonio Ferrara a.ferrara@demo.it	Ticket To Ride Sea Hunter (12.5m)	-	Confermato	06 gen 2026, 20:04	...
-	Salvatore Esposito s.esposito@demo.it	Ticket To Ride Sea Hunter (12.5m)	-	Confermato	06 gen 2026, 20:04	...
-	Francesco Romano f.romano@demo.it	Ticket To Ride Sea Hunter (12.5m)	-	Confermato	06 gen 2026, 20:04	...
-	Marco De Luca m.deluca@demo.it	FischinDream Dream Catcher (12.5m)	-	Confermato	06 gen 2026, 20:04	...
-	Giovanni Conte g.conte@demo.it	FischinDream Dream Catcher (12.5m)	-	Confermato	06 gen 2026, 20:04	...
-	Paolo Ricci p.ricci@demo.it	FischinDream Dream Catcher (12.5m)	-	Confermato	06 gen 2026, 20:04	...

Figura 4.1 - Lista Partecipanti

La tabella mostra nome, email, telefono, squadra/barca, stato iscrizione e stato pagamento.

4.2 Approvare/Rifiutare Iscrizioni

1. Clicca sulla riga del partecipante
2. Verifica i dati e documenti
3. Clicca **Approva** per confermare o **Rifiuta** con motivazione

4.3 Esportare Lista Partecipanti

Formati disponibili: Excel (.xlsx), CSV, PDF per stampa.

5. Gestione Giudici e Staff

5.1 Assegnare Giudici al Torneo

Percorso: Tornei -> [Torneo] -> Giudici

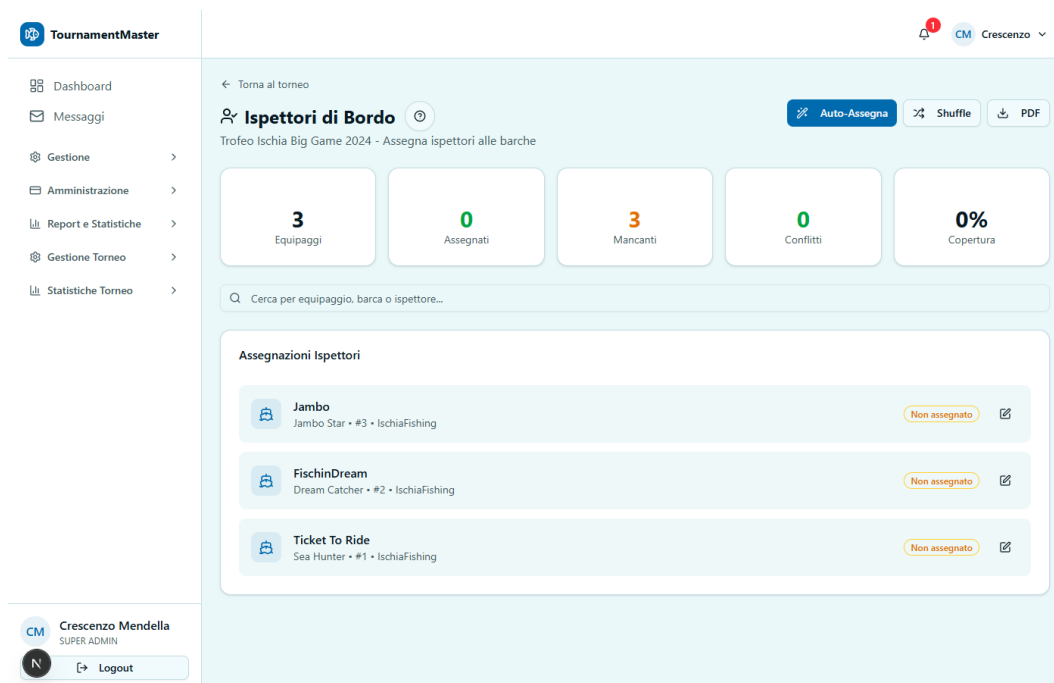


Figura 5.1 - Gestione Ispettori di Bordo

Per assegnare un giudice:

1. Clicca "+ Assegna Giudice"
2. Seleziona un utente con ruolo JUDGE dalla lista
3. Scegli il ruolo: Direttore di Gara, Giudice, o Ispettore
4. Clicca "Assegna"

5.2 Assegnare Ispettori alle Barche

Per tornei Drifting/Big Game, usa la matrice Barche x Ispettori. Trascina un ispettore sulla barca assegnata. Il sistema verifica che l'ispettore non sia della stessa società.

Suggerimento: Clicca "Stampa PDF Assegnazioni" per generare la lista ispettori con barca assegnata, contatti di emergenza e mappa zone.

6. Validazione Catture

6.1 Live Dashboard - Catture in Tempo Reale

Percorso: Tornei -> [Torneo] -> Live

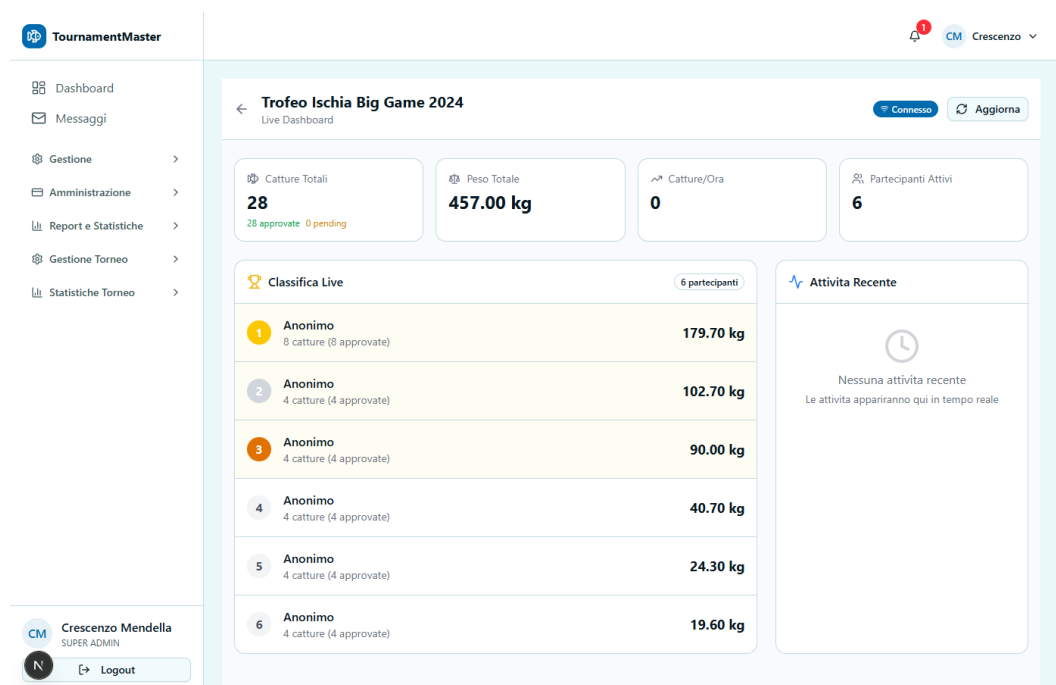


Figura 6.1 - Live Dashboard con Catture in Tempo Reale

Il Live Dashboard mostra in tempo reale la classifica, le statistiche e il feed delle attività durante la gara.

6.2 Validare una Cattura

Per ogni cattura vedrai:

- **Foto** - clicca per ingrandire
- **Dati** - peso, lunghezza, specie
- **GPS** - posizione sulla mappa
- **Orario** - quando è stata registrata
- **Pescatore** - chi l'ha registrata

6.3 Approvare o Rifiutare

Per approvare: Verifica foto, controlla GPS nella zona valida, clicca "Approva".

Per rifiutare: Clicca "Rifiuta", seleziona motivo (foto non valida, fuori zona, peso non verificabile, specie non ammessa), conferma.

7. Classifiche e Punteggi

7.1 Classifica Pubblica

La classifica pubblica è accessibile a tutti e mostra posizione, partecipante/squadra, punti totali, numero catture e peso totale.

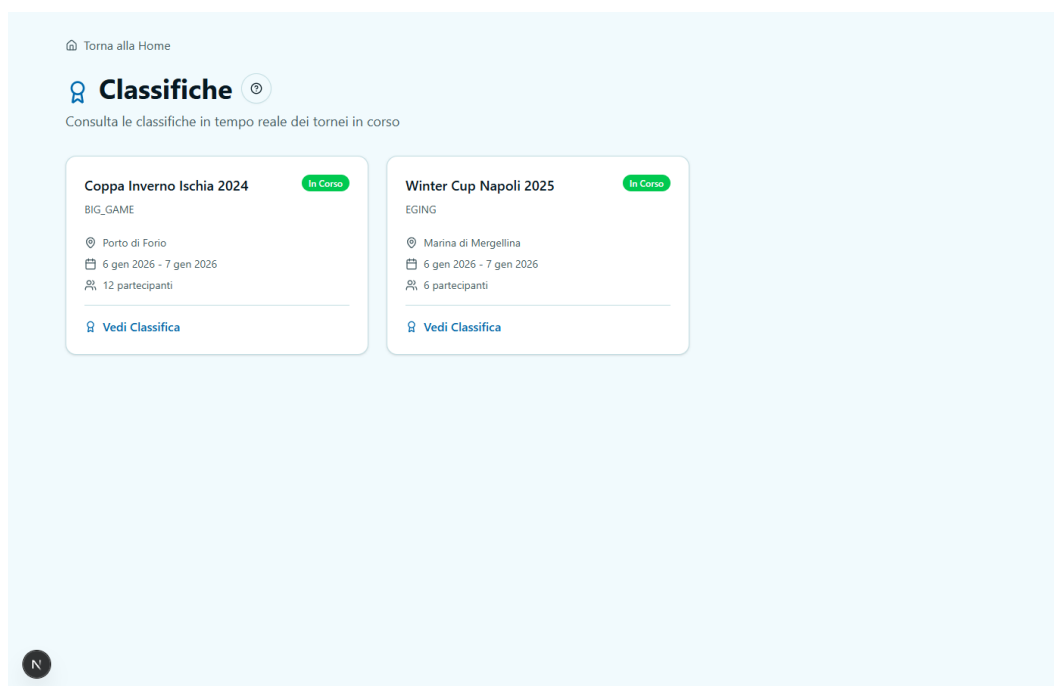


Figura 7.1 - Classifica Pubblica

7.2 Come si Calcolano i Punti

Il sistema calcola automaticamente: **Punti = Peso (kg) x 100 x Moltiplicatore Specie**

Esempio: Cattura 5.5 kg di Tonno (moltiplicatore 1.5) = $5.5 \times 100 \times 1.5 = 825$ punti

7.3 Generare Classifica PDF

Clicca "Esporta PDF" per generare un documento con intestazione associazione, logo, classifica completa, dettaglio catture e firma Direttore di Gara.

8. Import/Export Dati

8.1 Importare Partecipanti da Excel

1. Scarica il template Excel cliccando "Scarica Template"
2. Compila con Nome, Cognome, Email, Telefono, Squadra, Barca
3. Carica il file compilato
4. Rivedi l'anteprima e conferma

8.2 Esportare Dati

Dato	Formati	Uso
Partecipanti	Excel, CSV, JSON	Lista iscritti
Catture	Excel, CSV, JSON	Dettaglio catture
Classifica	Excel, CSV, JSON, PDF	Risultati
FIPSAS	Excel (formato federale)	Omologazione

9. Archivio e Statistiche

9.1 Archivio Storico

Percorso: Dashboard -> Archivio

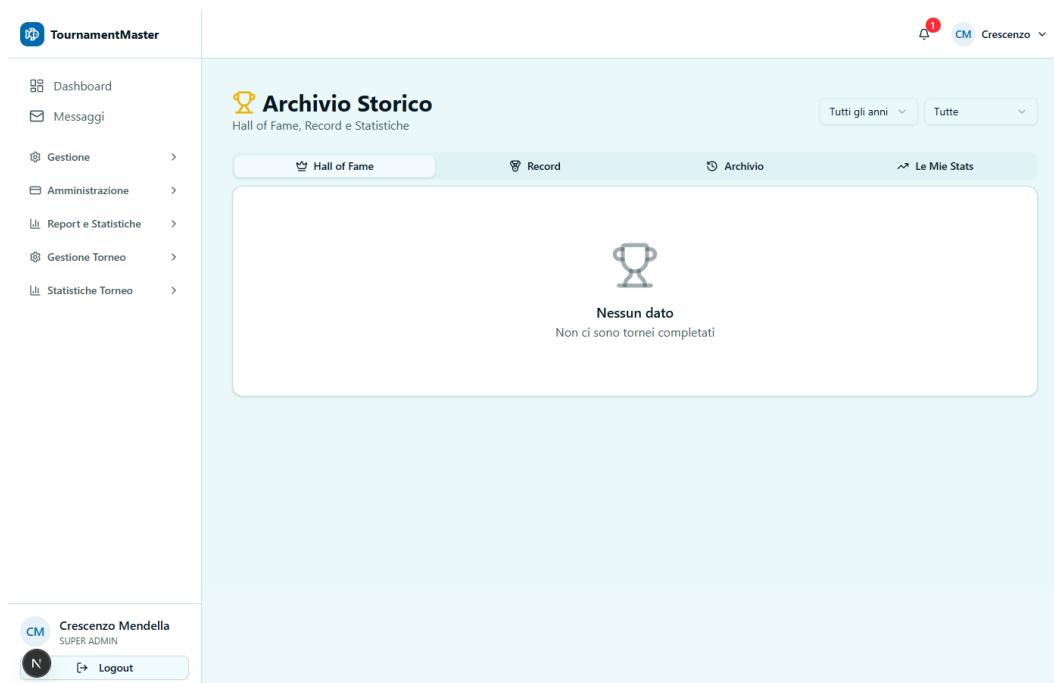


Figura 9.1 - Archivio Storico

L'archivio contiene tutti i tornei completati con classifica finale, statistiche e documenti.

9.2 Hall of Fame

Mostra i vincitori di tutti i tornei passati: Classifica Generale, Cattura Maggiore, Piu Catture. Filtrabile per anno e disciplina.

9.3 Record Associazione

Visualizza i record storici:

- Cattura piu grande (peso)
- Piu catture in un torneo
- Piu punti in un torneo
- Piu vittorie (partecipante)

10. Impostazioni Associazione

10.1 Gestione Utenti

Percorso: Impostazioni -> Utenti

TournamentMaster

Dashboard
Messaggi
Gestione
Amministrazione
Report e Statistiche
Gestione Torneo
Statistiche Torneo

Gestione Utenti
Gestisci gli utenti della piattaforma

Totale Utenti: 29
Attivi: 29
Admin: 3
Partecipanti: 23

Utenti Registrati
29 utenti trovati

Cerca utenti... Tutte le associazioni Tutti i ruoli

Utente	Contatti	Ruolo	FIPAS	Stato	Registrato	Azioni
CM Crescenzo Mendella ASD IschiaFishing	admin@ischiafishing.it +39 081 1234567	Super Admin	-	Attivo	06 gen 2026	...
VM Vincenzo Marino	marino@unitec.it	Super Admin	-	Attivo	06 gen 2026	...
MB Massimo Bottiglieri ASD IschiaFishing	presidente@ischiafishing.it +39 081 9876543	Presidente	-	Attivo	06 gen 2026	...
LB Luca Bianchi ASD IschiaFishing	giudice@ischiafishing.it +39 081 2345678	Giudice	-	Attivo	06 gen 2026	...
RM Raffaele Mazza Pesca Sportiva Napoli	r.mazza@pescanapolisport.it	Partecipante	-	Attivo	06 gen 2026	...
AR Antonio Russo Pesca Sportiva Napoli	a.russo@pescanapolisport.it	Partecipante	-	Attivo	06 gen 2026	...
VP Vincenzo Pinto Pesca Sportiva Napoli	v.pinto@pescanapolisport.it	Partecipante	-	Attivo	06 gen 2026	...

CM Crescenzo Mendella
SUPER ADMIN
Logout

Figura 10.1 - Gestione Utenti

Puoi vedere tutti gli utenti registrati, modificare ruoli (Partecipante, Giudice, Organizzatore), disattivare account e resettare password.

10.2 Messaggi e Comunicazioni

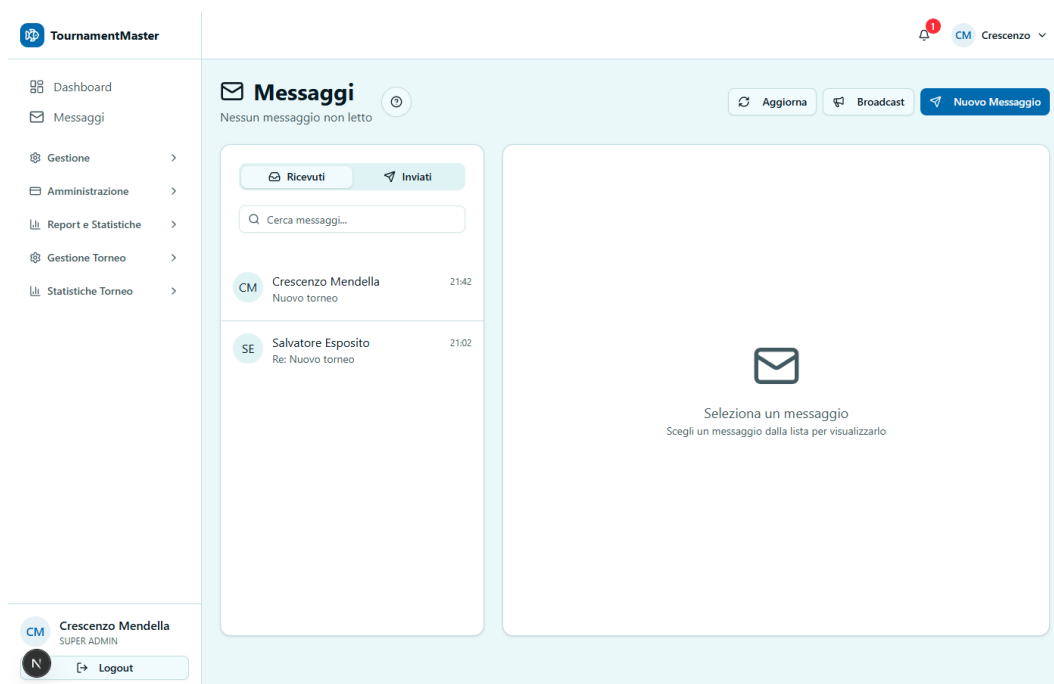


Figura 10.2 - Sistema Messaggi

Il sistema messaggi permette di comunicare con partecipanti e staff, inviare notifiche di massa e gestire le comunicazioni del torneo.

10.3 Pagina Pubblica Associazione

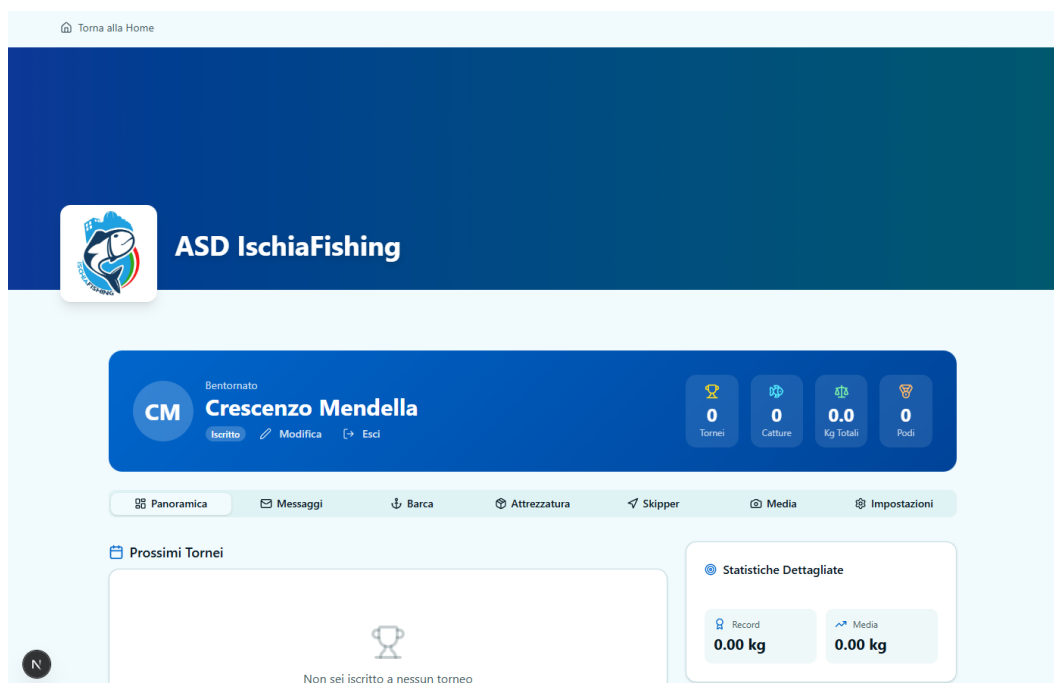


Figura 10.3 - Pagina Pubblica Associazione

La pagina pubblica mostra le informazioni della tua associazione, i tornei in programma e lo storico delle gare. Personalizzabile con logo, banner, colori e descrizione.

11. Risoluzione Problemi

Non riesco ad accedere

Clicca "Password dimenticata", controlla anche spam. Se non ricevi email, contatta il Super Admin.

Un partecipante non riesce a iscriversi

Verifica: iscrizioni aperte? Posti disponibili? Profilo completato? Documenti caricati?

La cattura non appare in classifica

Verifica: cattura approvata (stato APPROVED)? GPS nella zona valida? Specie ammessa?

Non posso avviare il torneo

Verifica: iscrizioni chiuse? Minimo partecipanti? Almeno un giudice assegnato?

Il PDF non si genera

Riprova dopo qualche secondo. Verifica che ci siano dati. Se persiste, contatta supporto.

12. Domande Frequenti

D: Posso gestire piu tornei contemporaneamente?

R: Si, non c'e limite al numero di tornei attivi.

D: I partecipanti possono iscriversi da soli?

R: Si, una volta pubblicato il torneo e aperte le iscrizioni.

D: Come gestisco i pagamenti?

R: Il sistema traccia lo stato. Il pagamento avviene offline (bonifico, contanti). Confermi manualmente.

D: Chi puo registrare le catture?

R: I partecipanti dalla loro app, oppure ispettori/giudici dal pannello.

D: Posso correggere una cattura gia approvata?

R: Si, vai su Catture -> [Cattura] -> Modifica. Solo admin e direttore.

D: Il PDF e valido per FIPSAS?

R: Usa l'export specifico "Formato FIPSAS" per la documentazione federale.

Glossario

Termine	Significato
Tenant	La tua associazione sulla piattaforma
TENANT_ADMIN	Il tuo ruolo di amministratore
Bozza (Draft)	Torneo non ancora pubblicato
Catch	Una cattura registrata
Strike	Un'abboccata/ferrata durante la pesca
Leaderboard	Classifica in tempo reale
GPS Validation	Verifica che la cattura sia nella zona
Homologation	Omologazione FIPSAS del risultato

Contatti Supporto

Email: supporto@tournamentmaster.it

Telefono: +39 XXX XXX XXXX

Orari: Lun-Ven 9:00-18:00

Hotline urgenze durante gare: +39 XXX XXX XXXX

Documento generato il 2026-01-10 - TournamentMaster v1.5.1