

# Relatório de IES

UNIVERSIDADE FEDERAL DO PARÁ  
**BELÉM**



# **INFORMAÇÕES TÉCNICAS DA EQUIPE INEP**

## **Instituto Nacional de Estudos e Pesquisas Educacionais Anísio Teixeira (INEP)**

Maria Inês Fini - Presidente

## **Diretoria de Avaliação da Educação Superior (DAES)**

Mariangela Abrão - Diretora

## **Coordenação-Geral de Controle de Qualidade da Educação Superior (CGCQES)**

Renato Augusto dos Santos - Coordenador-Geral

## **Coordenação-Geral do Enade (CGENADE)**

Rubens Campos de Lacerda Junior - Coordenador-Geral

## **Equipes Técnicas**

Andréia das Graças Jonas da Silva Atair Silva de Sousa

Caio Gedeon de Araujo

Carla Cristiane Gomes Mesquita

Davi Contente Toledo

Fabiana Paula Simões Cunha

Fernanda Cristina dos Santos Campos

Henrique Côrrea Soares Junior

Johanes Severo dos Santos

José Reynaldo de Salles Carvalho

Leandro de Castro Fiuza

Leticia Terreri Serra Lima

Luciana Fonseca de Aguiar Moraes

Marcelo Pardellas Cazzola

Marina Nunes Teixeira Soares

Paulo Roberto Martins Santana

Priscilla Bessa Castilho

Rafaella Bandeira Cabral Cunha

Roberto Ternes Arrial

Robson Quintilio

Rosilene Cerri

Suzi Mesquita Vargas

Ulysses Tavares Teixeira

Vanessa Cardoso Tomaz

## Apresentação

O INEP apresenta o relatório com os resultados do ENADE/2017 da:

- IES: UNIVERSIDADE FEDERAL DO PARÁ
- no Município de (o) BELÉM

O Relatório da IES, ora disponibilizado pelo Instituto de Estudos e Pesquisas Educacionais Anísio Teixeira (INEP), contém os resultados da aplicação do Exame Nacional de Desempenho dos Estudantes 2017 e do Questionário do Estudante ao qual os concluintes de cada um dos cursos incluídos no referido exame responderam *on-line* na página do INEP.

As informações que consubstanciam esse relatório possibilitarão aos dirigentes das IES uma visão ampla dos resultados do ENADE, gerados a partir da participação do conjunto dos cursos de sua IES.

As informações possibilitam comparações, entre outras, de IES que compartilham a mesma Organização Acadêmica, a mesma Categoria Administrativa, a mesma Grande Região do país e a mesma Unidade da Federação, traduzindo-se em subsídios fundamentais para a análise e avaliação das políticas institucionais de ensino, pesquisa e extensão.

O Exame Nacional de Desempenho dos Estudantes (ENADE) é um dos pilares da avaliação do Sistema Nacional de Avaliação da Educação Superior (SINAES), criado pela Lei nº. 10.861, de 14 de abril de 2004. Além do ENADE, os processos de Avaliação de Cursos de Graduação e de Avaliação Institucional constituem o 'tripé' avaliativo do SINAES; os resultados destes instrumentos avaliativos, reunidos, permitem conhecer, em profundidade, o modo de funcionamento e a qualidade dos cursos e Instituições de Educação Superior (IES) de todo o Brasil.

Em seus quatorze anos de existência, o ENADE passou por diversas modificações. Dentre as inovações mais recentes, estão o tempo mínimo de permanência do estudante na sala de aplicação da prova (por uma hora), adotado em 2013, e a obrigatoriedade de resposta ao Questionário do Estudante e a publicação do Manual do Estudante, adotadas em 2014, e o curso como unidade de análise em 2015. Até 2015, a unidade de análise era a combinação de Área IES e município. Ou seja, se a IES oferecesse curso na Área em vários *campi* na mesma cidade, a nota era calculada de forma agregada.

Os relatórios de análise dos resultados do ENADE/2017 mantiveram, a princípio, a estrutura adotada no ENADE/2016 com as inovações então introduzidas. Dentre essas, destacamos: (i) um relatório específico sobre o desempenho das diferentes áreas na prova de Formação Geral; (ii) uma análise do perfil dos coordenadores de curso; (iii) uma análise sobre a percepção de coordenadores de curso e de estudantes, sobre o processo de formação ao longo da graduação; (iv) uma análise do desempenho linguístico dos concluintes a partir das respostas discursivas na prova de Formação Geral.

Essas medidas adotadas fazem parte de um amplo processo de revisão e reflexão sobre os caminhos percorridos nestes quatorze primeiros anos do SINAES, a fim de aperfeiçoar os processos, instrumentos e procedimentos de aplicação e, por extensão, de qualificar a avaliação da educação superior brasileira, ampliando ainda sua visibilidade e utilização de resultados.

O ENADE constitui-se em um componente do Sistema Nacional de Avaliação da Educação Superior (SINAES) e visa a contribuir para a permanente melhoria da qualidade do ensino oferecido.

O INEP reafirma o caráter de complementaridade dos Relatórios de IES e de Cursos, o que impõe a necessidade de analisá-los à luz da identidade e da natureza de cada uma das Áreas do conhecimento, de modo a assegurar valor e sentido aos resultados apresentados e, por consequência, gerar o comprometimento da comunidade acadêmica com vista à consolidação de uma cultura de avaliação na graduação.

Brasília, agosto de 2018.

INSTITUTO NACIONAL DE ESTUDOS E PESQUISAS EDUCACIONAIS  
ANÍSIO TEIXEIRA

## 1- Introdução

O ENADE, como parte do SINAES (Sistema Nacional de Avaliação da Educação Superior), tem por objetivo aferir o desempenho dos estudantes, em relação aos conteúdos programáticos previstos nas diretrizes curriculares dos respectivos cursos de graduação, às suas habilidades para ajustamento às exigências decorrentes da evolução do conhecimento e às suas competências para compreender temas exteriores ao âmbito específico de sua profissão, ligados às realidades brasileira e mundial e a outras Áreas do conhecimento.

A avaliação do ENADE incluiu um grupo de estudantes selecionados: os concluintes. Concluintes são estudantes dos Cursos de Bacharelado ou Licenciatura que tenham expectativa de conclusão do curso até julho de 2018 ou que tenham cumprido oitenta por cento ou mais da carga horária mínima do currículo do curso da IES até o final das inscrições do Enade 2017; e também estudantes dos Cursos Superiores de Tecnologia que tenham expectativa de conclusão do curso até dezembro de 2017, ou que tenham cumprido setenta e cinco por cento ou mais da carga horária mínima do currículo do curso da IES até o final das inscrições do Enade 2017.

O ENADE foi operacionalizado por meio de três instrumentos: dois questionários (Questionário de Percepção sobre a Prova e Questionário do Estudante) e uma prova. A finalidade da aplicação do Questionário do Estudante foi a de compor o perfil dos estudantes, integrando informações do seu contexto às suas percepções sobre a Instituição de Ensino Superior (IES). A prova apresentou um Componente de Avaliação da Formação Geral, comum aos cursos de todas as Áreas e um Componente Específico de cada Área.

Todos os resultados foram obtidos com base no conjunto dos estudantes convocados e presentes no exame, portanto, podendo ser estendidos para o total de estudantes concluintes da IES, se não houver um viés na seleção de presença.

Embora cientes das limitações do instrumento, enquanto mecanismo de avaliação de curso, os dados gerados, tanto no que tange aos resultados da prova quanto à opinião dos estudantes, podem ser bastante úteis para orientar as ações pedagógicas e administrativas da IES, uma vez que contribuem significativamente para uma reflexão, interna com vista à melhoria da qualidade do ensino de graduação. Por esse motivo, solicitamos empenho no sentido de promover, no âmbito da IES, as discussões necessárias.

Esclarecemos que os relatórios sínteses de Área completos do ENADE/2017 estão à disposição da comunidade na Internet <http://portal.inep.gov.br/web/guest/relatorios>.

No quadro abaixo, apresenta-se o número de participantes dos cursos desta IES no Município em estudo e nos demais, em ordem alfabética, por Área avaliada no ENADE/2017.

**Quadro 1 - Número de participantes da IES por curso e Município - ENADE/2017**

<b>BELÉM - PA</b>	<b>Código Curso</b>	<b>População</b>	<b>Presentes</b>
GEOGRAFIA (LICENCIATURA)	11991	381	258
CIÊNCIAS SOCIAIS (LICENCIATURA)	11992	363	145
FILOSOFIA (LICENCIATURA)	11994	123	52
HISTÓRIA (LICENCIATURA)	11995	178	82
PEDAGOGIA (LICENCIATURA)	11996	509	415
MATEMÁTICA (LICENCIATURA)	11999	423	267
FÍSICA (BACHARELADO)	12000	23	21
ENGENHARIA CIVIL	12001	196	186
ARQUITETURA E URBANISMO	12002	96	65
ENGENHARIA MECÂNICA	12003	67	52
ENGENHARIA ELÉTRICA	12004	97	79
ENGENHARIA QUÍMICA	12006	69	58
QUÍMICA (BACHARELADO)	12007	15	14
FÍSICA (LICENCIATURA)	12022	75	60
CIÊNCIAS BIOLÓGICAS (LICENCIATURA)	12023	149	118
CIÊNCIA DA COMPUTAÇÃO (BACHARELADO)	12025	48	34
QUÍMICA (LICENCIATURA)	12026	66	42
CIÊNCIAS BIOLÓGICAS (BACHARELADO)	12027	23	13
ENGENHARIA DE ALIMENTOS	21850	39	39
LETRAS - INGLÊS	23777	88	76
LETRAS-PORTUGUÊS (LICENCIATURA)	27645	219	146
ENGENHARIA ELÉTRICA	53193	101	0
SISTEMAS DE INFORMAÇÃO	60886	87	72
MATEMÁTICA (LICENCIATURA)	86396	77	60
ENGENHARIA	87758	19	19
EDUCAÇÃO FÍSICA (LICENCIATURA)	104598	90	77
QUÍMICA (LICENCIATURA)	114892	24	22
ARTES VISUAIS (LICENCIATURA)	114907	55	40
MÚSICA (LICENCIATURA)	114950	67	59
LETRAS-PORTUGUÊS (LICENCIATURA)	115161	132	80
GEOGRAFIA (BACHARELADO)	311991	121	88
CIÊNCIAS SOCIAIS (BACHARELADO)	311992	122	62
FILOSOFIA (BACHARELADO)	311994	7	6
HISTÓRIA (BACHARELADO)	311995	12	11
ENGENHARIA AMBIENTAL	1113574	88	82
CIÊNCIAS BIOLÓGICAS (LICENCIATURA)	1148030	7	4
ENGENHARIA DA COMPUTAÇÃO	1179144	11	0
ENGENHARIA	1191473	8	8
<b>IES no Município</b>		<b>4275</b>	<b>2912</b>

<b>ABAIETUBA - PA</b>	<b>Código Curso</b>	<b>População</b>	<b>Presentes</b>
PEDAGOGIA (LICENCIATURA)	38276	435	361
FÍSICA (LICENCIATURA)	92851	29	29
LETRAS-PORTUGUÊS (LICENCIATURA)	114850	205	177
MATEMÁTICA (LICENCIATURA)	114853	72	52
Continua na página seguinte...			

<b>ABAETETUBA - PA</b>	<b>Código Curso</b>	<b>População</b>	<b>Presentes</b>
ENGENHARIA DE PRODUÇÃO	1110447	34	25
<b>IES no Município</b>		<b>775</b>	<b>644</b>

<b>ALTAMIRA - PA</b>	<b>Código Curso</b>	<b>População</b>	<b>Presentes</b>
PEDAGOGIA (LICENCIATURA)	12048	325	277
GEOGRAFIA (LICENCIATURA)	12052	39	31
CIÊNCIAS BIOLÓGICAS (LICENCIATURA)	18491	37	34
LETRAS-PORTUGUÊS (LICENCIATURA)	114876	54	44
LETRAS - INGLÊS	114877	12	9
ENGENHARIA FLORESTAL	114894	22	22
<b>IES no Município</b>		<b>489</b>	<b>417</b>

<b>ANANINDEUA - PA</b>	<b>Código Curso</b>	<b>População</b>	<b>Presentes</b>
ENGENHARIA	5001235	13	13
<b>IES no Município</b>		<b>13</b>	<b>13</b>

<b>BRAGANÇA - PA</b>	<b>Código Curso</b>	<b>População</b>	<b>Presentes</b>
MATEMÁTICA (LICENCIATURA)	12033	55	39
PEDAGOGIA (LICENCIATURA)	12061	299	261
HISTÓRIA (LICENCIATURA)	12065	118	109
CIÊNCIAS BIOLÓGICAS (LICENCIATURA)	18487	52	50
LETRAS-PORTUGUÊS (LICENCIATURA)	114874	64	58
LETRAS - INGLÊS	114875	40	32
<b>IES no Município</b>		<b>628</b>	<b>549</b>

<b>BREVES - PA</b>	<b>Código Curso</b>	<b>População</b>	<b>Presentes</b>
MATEMÁTICA (LICENCIATURA)	12044	135	118
PEDAGOGIA (LICENCIATURA)	12111	199	181
LETRAS-PORTUGUÊS (LICENCIATURA)	18490	126	116
<b>IES no Município</b>		<b>460</b>	<b>415</b>

<b>CAMETÁ - PA</b>	<b>Código Curso</b>	<b>População</b>	<b>Presentes</b>
PEDAGOGIA (LICENCIATURA)	12069	97	84
HISTÓRIA (LICENCIATURA)	12073	39	31
MATEMÁTICA (LICENCIATURA)	12074	34	29
LETRAS-PORTUGUÊS (LICENCIATURA)	114846	72	31
LETRAS - INGLÊS	114847	35	31
SISTEMAS DE INFORMAÇÃO	1180773	39	37
GEOGRAFIA (LICENCIATURA)	1194057	92	91
<b>IES no Município</b>		<b>408</b>	<b>334</b>

<b>CASTANHAL - PA</b>	<b>Código Curso</b>	<b>População</b>	<b>Presentes</b>
MATEMÁTICA (LICENCIATURA)	12035	97	88
PEDAGOGIA (LICENCIATURA)	12085	345	291
EDUCAÇÃO FÍSICA (LICENCIATURA)	21849	157	128
LETRAS-PORTUGUÊS (LICENCIATURA)	114857	155	134
Continua na página seguinte...			

<b>CASTANHAL - PA</b>	<b>Código Curso</b>	<b>População</b>	<b>Presentes</b>
SISTEMAS DE INFORMAÇÃO	1113582	122	90
ENGENHARIA DA COMPUTAÇÃO	1191240	10	10
<b>IES no Município</b>		<b>886</b>	<b>741</b>

<b>SOURÉ - PA</b>	<b>Código Curso</b>	<b>População</b>	<b>Presentes</b>
LETRAS - INGLÊS	95652	53	50
CIÊNCIAS BIOLÓGICAS (LICENCIATURA)	104640	43	42
<b>IES no Município</b>		<b>96</b>	<b>92</b>

<b>TUCURUÍ - PA</b>	<b>Código Curso</b>	<b>População</b>	<b>Presentes</b>
ENGENHARIA CIVIL	92859	42	39
ENGENHARIA ELÉTRICA	92861	72	40
ENGENHARIA MECÂNICA	114844	44	43
ENGENHARIA AMBIENTAL	1188707	26	26
ENGENHARIA DA COMPUTAÇÃO	1189138	15	15
<b>IES no Município</b>		<b>199</b>	<b>163</b>



## 2 - Síntese dos resultados da prova

O indicador, obtido a partir das notas dos estudantes na prova do ENADE, é o Conceito ENADE. Apresenta-se a seguir uma breve explicação sobre o cálculo do conceito.

### Conceito ENADE

O Conceito ENADE<sup>1</sup> tem como base um procedimento bastante estabelecido na estatística chamado afastamento padronizado. A nota final do curso depende de duas variáveis, a saber: o desempenho dos estudantes concluintes na Formação Geral e o desempenho dos estudantes concluintes no Componente Específico.

A nota final da IES, em um determinado curso, é a média ponderada da nota padronizada dos concluintes no Componente Específico e da nota padronizada dos concluintes na Formação Geral. A parte referente ao Componente Específico contribui com 75% da nota final, enquanto a referente à Formação Geral contribui com 25%, em consonância com o número de questões da prova, 30 e 10, respectivamente.

A seguir, são indicados os diferentes intervalos de notas possíveis e a distribuição dos cursos por conceito, correspondente a esses intervalos. Os conceitos utilizados no ENADE variaram de 1 a 5 e, à medida que esses valores aumentam, melhor é o desempenho no Exame.

Conceito ENADE	Notas finais
1	0,0 a 0,94
2	0,95 a 1,94
3	1,95 a 2,94
4	2,95 a 3,94
5	3,95 a 5,0
Sem Conceito	

<sup>1</sup>Para informações detalhadas sobre o cálculo do Conceito ENADE, veja Nota Técnica no endereço eletrônico: <http://portal.inep.gov.br/web/guest/documentos-e-legislacao13>.

Até 2014, o Conceito Enade era calculado para cada Unidade de Observação, constituída pelo conjunto de cursos que compõe uma área de avaliação específica do Enade, de uma mesma Instituição de Educação Superior (IES) em um determinado município. A partir de 2015, o Conceito Enade foi calculado para cada Curso de Graduação avaliado, conforme enquadramento pelas Instituições de Educação Superior, em uma das áreas de avaliação elencadas no artigo 1º da Portaria Normativa do MEC nº 8, de 26 de abril de 2017, de acordo com a metodologia explicitada na Nota Técnica nº 16/2018/CGCQES/DAES<sup>1</sup>. É importante notar que as provas do Enade podem apresentar diferentes níveis de dificuldade de ano para ano. Diferentemente de outras provas aplicadas pelo Inep, como o Saeb e o Enem, que utilizam a Teoria de Resposta ao Item (TRI), o que permite a comparação de diferentes edições, o Enade utiliza a Teoria Clássica dos Testes - TCT, o que não garante a comparabilidade entre edições do exame. A padronização para o cálculo do Conceito Enade garante a comparabilidade dentro de uma determinada área e para um determinado ano, nunca entre diferentes edições do Enade, e tampouco entre áreas do mesmo ano.

<sup>1</sup> [http://download.inep.gov.br/educacao\\_superior/enade/notas\\_tecnicas/2017/nota\\_tecnica\\_n16\\_2018\\_calculo\\_conceito-enade.pdf](http://download.inep.gov.br/educacao_superior/enade/notas_tecnicas/2017/nota_tecnica_n16_2018_calculo_conceito-enade.pdf)

O Quadro 2 apresenta a distribuição dos conceitos por Área avaliada desta IES no Município em estudo e nos demais, em ordem alfabética.

**Quadro 2 - Distribuição dos conceitos por curso e Município - ENADE/2017**

<b>BELÉM - PA</b>	<b>Código Curso</b>	<b>Conceito ENADE</b>
GEOGRAFIA (LICENCIATURA)	11991	2
CIÊNCIAS SOCIAIS (LICENCIATURA)	11992	3
FILOSOFIA (LICENCIATURA)	11994	2
HISTÓRIA (LICENCIATURA)	11995	3
PEDAGOGIA (LICENCIATURA)	11996	3
MATEMÁTICA (LICENCIATURA)	11999	2
FÍSICA (BACHARELADO)	12000	2
ENGENHARIA CIVIL	12001	3
ARQUITETURA E URBANISMO	12002	4
ENGENHARIA MECÂNICA	12003	3
ENGENHARIA ELÉTRICA	12004	3
ENGENHARIA QUÍMICA	12006	3
QUÍMICA (BACHARELADO)	12007	2
FÍSICA (LICENCIATURA)	12022	2
CIÊNCIAS BIOLÓGICAS (LICENCIATURA)	12023	2
CIÊNCIA DA COMPUTAÇÃO (BACHARELADO)	12025	4
QUÍMICA (LICENCIATURA)	12026	3
CIÊNCIAS BIOLÓGICAS (BACHARELADO)	12027	3
ENGENHARIA DE ALIMENTOS	21850	4
LETRAS - INGLÊS	23777	3
LETRAS-PORTUGUÊS (LICENCIATURA)	27645	4
ENGENHARIA ELÉTRICA	53193	SC
SISTEMAS DE INFORMAÇÃO	60886	3
MATEMÁTICA (LICENCIATURA)	86396	2
ENGENHARIA	87758	4
EDUCAÇÃO FÍSICA (LICENCIATURA)	104598	4
QUÍMICA (LICENCIATURA)	114892	2
ARTES VISUAIS (LICENCIATURA)	114907	2
MÚSICA (LICENCIATURA)	114950	2
LETRAS-PORTUGUÊS (LICENCIATURA)	115161	2
GEOGRAFIA (BACHARELADO)	311991	4
CIÊNCIAS SOCIAIS (BACHARELADO)	311992	2
FILOSOFIA (BACHARELADO)	311994	3
HISTÓRIA (BACHARELADO)	311995	5
ENGENHARIA AMBIENTAL	1113574	3
CIÊNCIAS BIOLÓGICAS (LICENCIATURA)	1148030	2
ENGENHARIA DA COMPUTAÇÃO	1179144	SC
ENGENHARIA	1191473	4

<b>ABAETETUBA - PA</b>	<b>Código Curso</b>	<b>Conceito ENADE</b>
PEDAGOGIA (LICENCIATURA)	38276	2
FÍSICA (LICENCIATURA)	92851	2
LETRAS-PORTUGUÊS (LICENCIATURA)	114850	2
MATEMÁTICA (LICENCIATURA)	114853	2
ENGENHARIA DE PRODUÇÃO	1110447	3

Continua na página seguinte...

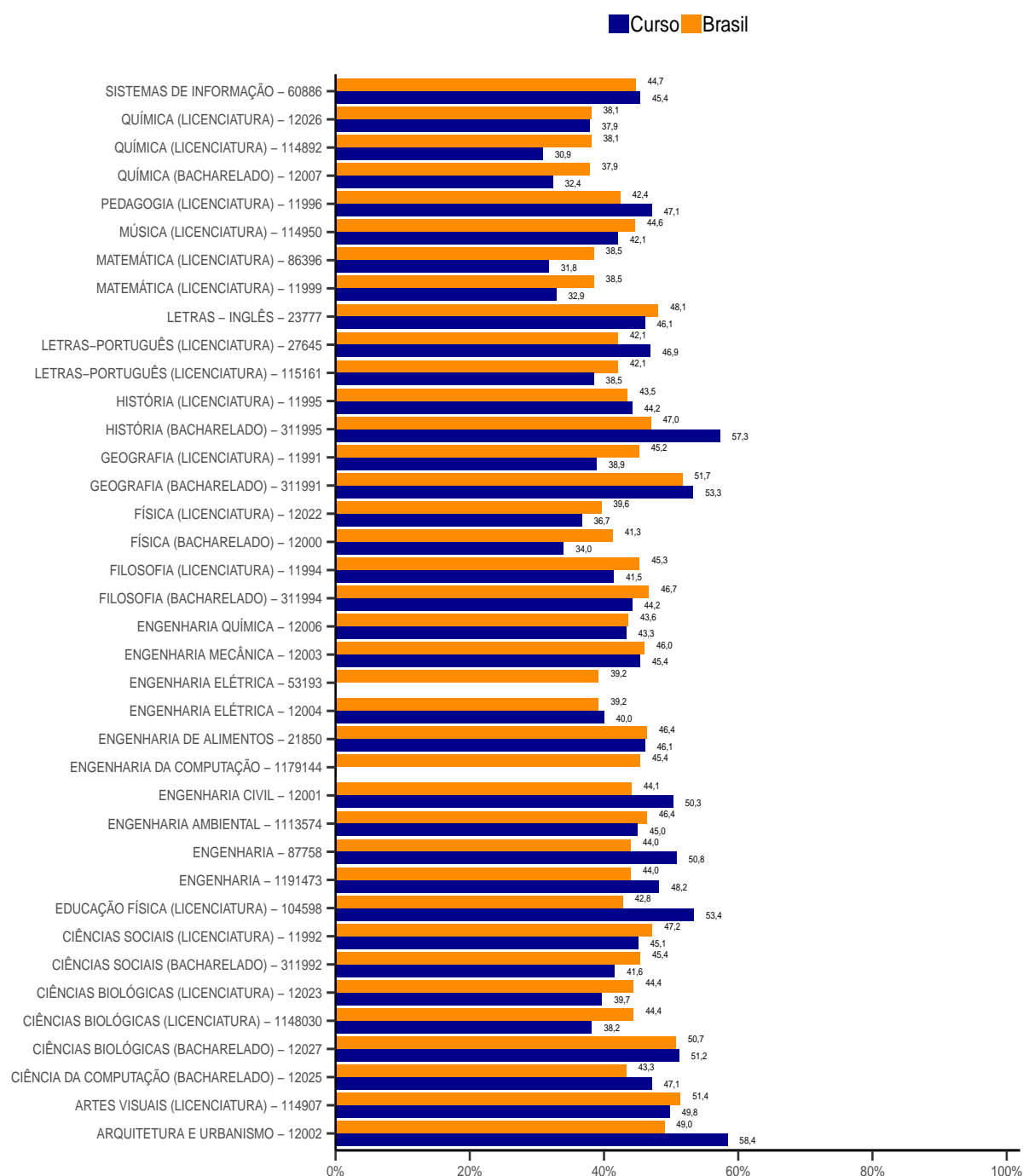
<b>ALTAMIRA - PA</b>	<b>Código Curso</b>	<b>Conceito ENADE</b>
<b>ALTAMIRA - PA</b>	<b>Código Curso</b>	<b>Conceito ENADE</b>
PEDAGOGIA (LICENCIATURA)	12048	2
GEOGRAFIA (LICENCIATURA)	12052	3
CIÊNCIAS BIOLÓGICAS (LICENCIATURA)	18491	2
LETRAS-PORTUGUÊS (LICENCIATURA)	114876	2
LETRAS - INGLÊS	114877	2
ENGENHARIA FLORESTAL	114894	3
<b>ANANINDEUA - PA</b>	<b>Código Curso</b>	<b>Conceito ENADE</b>
ENGENHARIA	5001235	2
<b>BRAGANÇA - PA</b>	<b>Código Curso</b>	<b>Conceito ENADE</b>
MATEMÁTICA (LICENCIATURA)	12033	2
PEDAGOGIA (LICENCIATURA)	12061	3
HISTÓRIA (LICENCIATURA)	12065	4
CIÊNCIAS BIOLÓGICAS (LICENCIATURA)	18487	4
LETRAS-PORTUGUÊS (LICENCIATURA)	114874	3
LETRAS - INGLÊS	114875	2
<b>BREVES - PA</b>	<b>Código Curso</b>	<b>Conceito ENADE</b>
MATEMÁTICA (LICENCIATURA)	12044	2
PEDAGOGIA (LICENCIATURA)	12111	2
LETRAS-PORTUGUÊS (LICENCIATURA)	18490	1
<b>CAMETÁ - PA</b>	<b>Código Curso</b>	<b>Conceito ENADE</b>
PEDAGOGIA (LICENCIATURA)	12069	3
HISTÓRIA (LICENCIATURA)	12073	2
MATEMÁTICA (LICENCIATURA)	12074	2
LETRAS-PORTUGUÊS (LICENCIATURA)	114846	1
LETRAS - INGLÊS	114847	2
SISTEMAS DE INFORMAÇÃO	1180773	2
GEOGRAFIA (LICENCIATURA)	1194057	3
<b>CASTANHAL - PA</b>	<b>Código Curso</b>	<b>Conceito ENADE</b>
MATEMÁTICA (LICENCIATURA)	12035	2
PEDAGOGIA (LICENCIATURA)	12085	3
EDUCAÇÃO FÍSICA (LICENCIATURA)	21849	4
LETRAS-PORTUGUÊS (LICENCIATURA)	114857	3
SISTEMAS DE INFORMAÇÃO	1113582	3
ENGENHARIA DA COMPUTAÇÃO	1191240	3
<b>SOURÉ - PA</b>	<b>Código Curso</b>	<b>Conceito ENADE</b>
LETRAS - INGLÊS	95652	2
CIÊNCIAS BIOLÓGICAS (LICENCIATURA)	104640	3

<b>TUCURUÍ - PA</b>	<b>Código Curso</b>	<b>Conceito ENADE</b>
ENGENHARIA CIVIL	92859	3
ENGENHARIA ELÉTRICA	92861	2
ENGENHARIA MECÂNICA	114844	2
ENGENHARIA AMBIENTAL	1188707	3
ENGENHARIA DA COMPUTAÇÃO	1189138	2

### 3 - Comparação das médias dos cursos da IES no município com as médias do Brasil

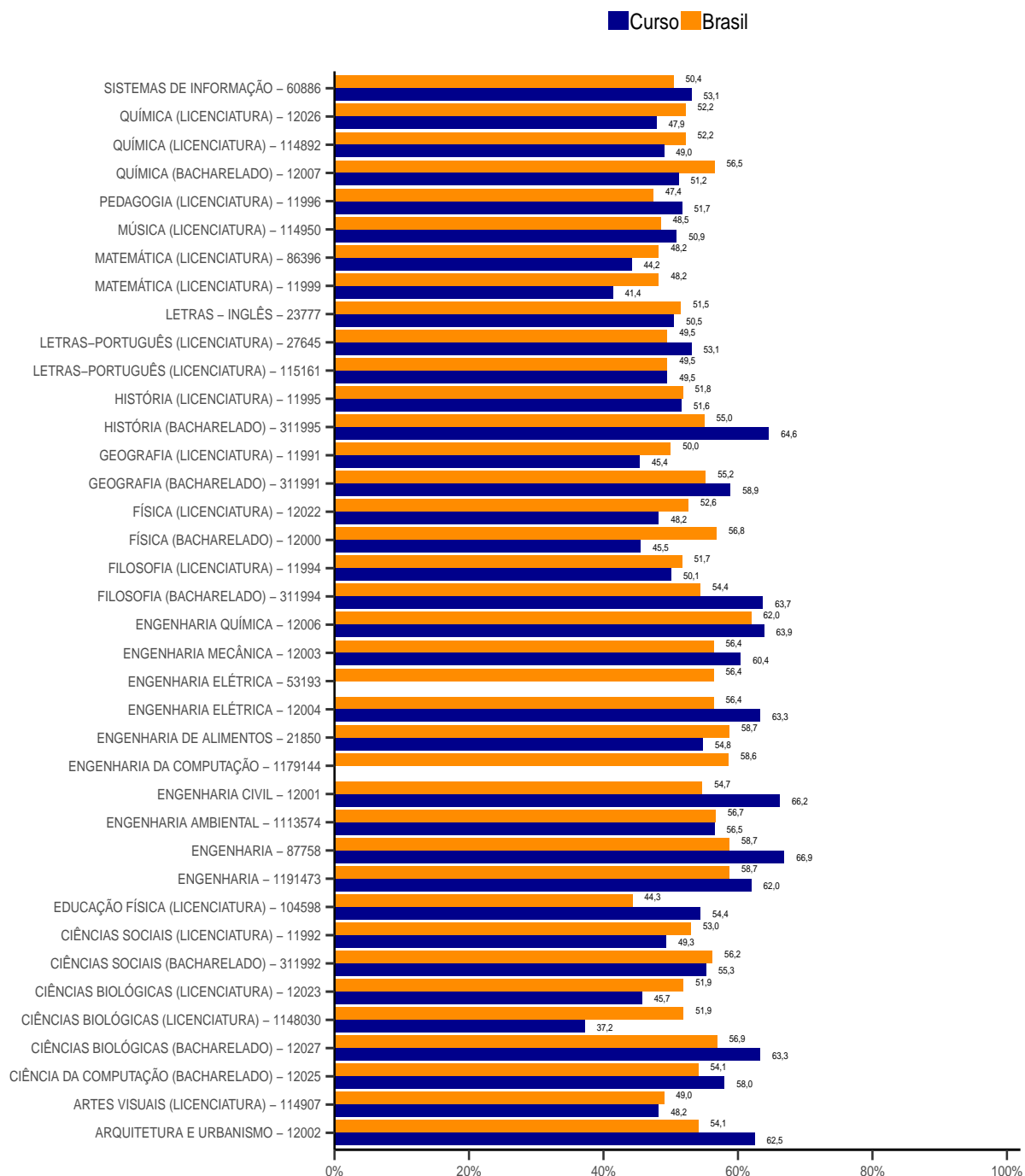
A seguir é comparado o desempenho dos cursos dessa IES neste Município com o desempenho dos estudantes de cada Área correspondente, avaliada no ENADE/2017 no Brasil como um todo. No Gráfico 1, considera-se a média geral na prova (para concluintes), no Gráfico 2, as médias obtidas no Componente de Formação Geral e, no Gráfico 3, consideram-se as médias no Componente de Conhecimento Específico das Áreas.

**Gráfico 1 - Comparação entre as médias dos cursos da IES no Município e a média do Brasil - estudantes concluintes - ENADE/2017**



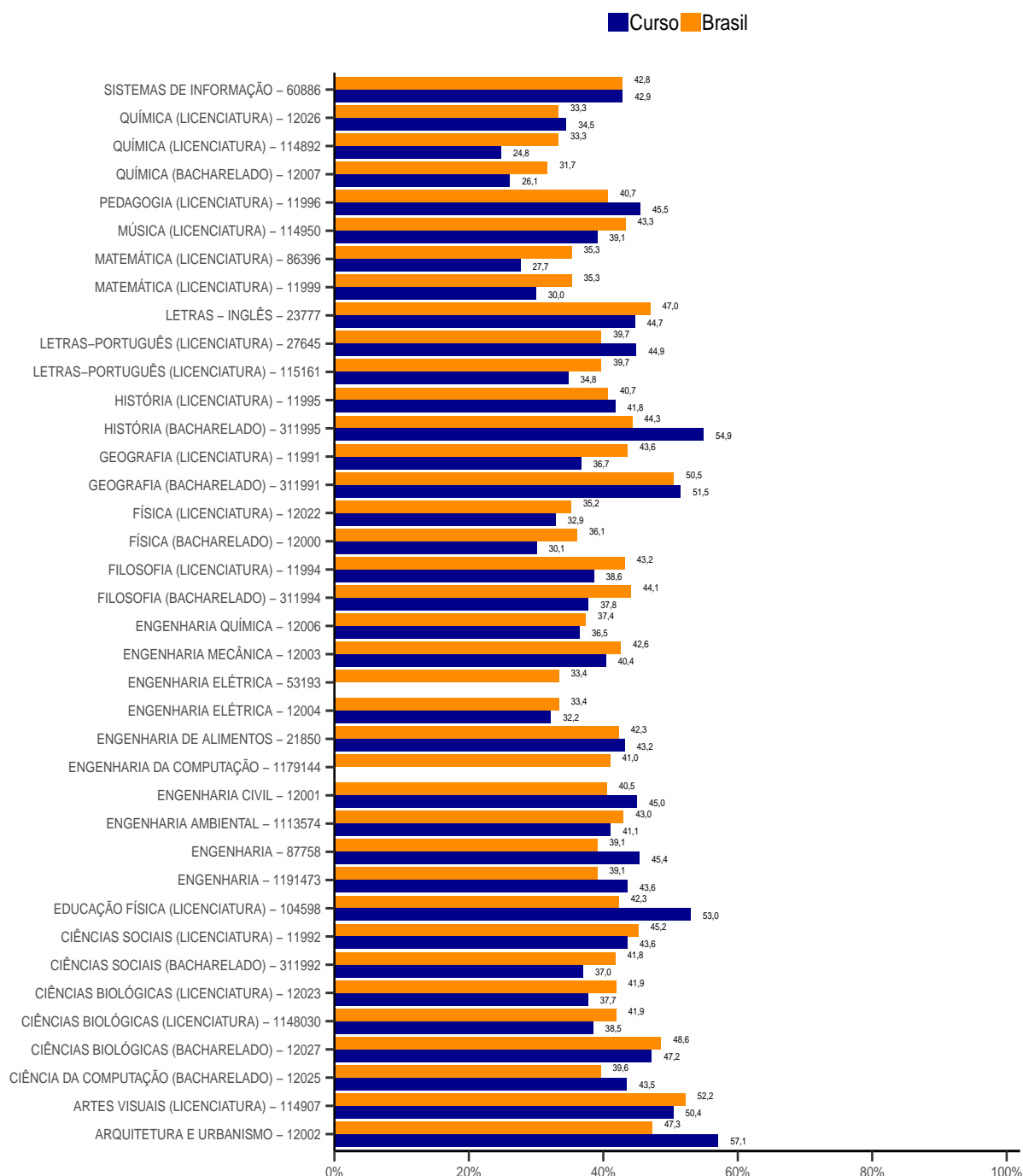
Para a comparação das notas no Componente de Formação Geral, apresentam-se, também, duas colunas com a média para o total de estudantes da IES e o total de estudantes do Brasil na Área, visto que todos fizeram a mesma prova.

**Gráfico 2 - Comparação entre as médias dos cursos da IES no Município e a média do Brasil, em Formação Geral - estudantes concluintes - ENADE/2017**



O mesmo foi feito com respeito às notas do Componente de Conhecimento Específico: apresentam-se, também, duas colunas com o total de estudantes da IES e o total de estudantes do Brasil na Área.

**Gráfico 3 - Comparação entre as médias dos cursos da IES no Município e a média do Brasil, no Componente de Conhecimento Específico - estudantes concluintes - ENADE/2017**





## 4 - Resultados do Questionário do Estudante

O Questionário do Estudante fornece informações sobre o perfil socioeconômico e cultural dos estudantes e a percepção dos mesmos sobre o ambiente de ensino-aprendizagem e a organização do curso, do currículo e da atividade docente.

Para esse relatório, foram selecionadas algumas questões relativas ao perfil dos estudantes e outras referentes à sua percepção sobre a IES.

Para cotejar a situação na IES, no Município, são, também, apresentados os percentuais na UF, na Grande Região, Categoria Administrativa e Organização Acadêmica da IES e os percentuais para o Brasil como um todo.

### Perfil dos estudantes da IES no Município.

**Tabela 1 - Distribuição percentual de estudantes da Área para o Curso, para a Unidade da Federação, para a Região, para a Categoria Administrativa, para a Organização Acadêmica e para o Brasil, segundo o curso, o sexo e a cor ou raça.**

#### GEOGRAFIA (LICENCIATURA) - 11991

Sexo: Feminino

Qual é a sua cor ou raça?	Curso	UF	Região	Cat. Adm.	Org. Acad.	Brasil
Branca.	6,7	6,4	5,8	14,9	17,6	19,4
Preta.	6,3	6,0	6,5	7,0	7,0	6,8
Amarela.	0,4	0,4	0,6	0,7	1,0	1,1
Parda.	39,5	29,9	35,7	23,3	22,7	21,8
Indígena.	0,4	0,4	0,5	0,5	0,4	0,3
Não quero declarar.	1,7	0,9	1,0	1,4	1,2	1,2

Sexo: Masculino

Qual é a sua cor ou raça?	Curso	UF	Região	Cat. Adm.	Org. Acad.	Brasil
Branca.	3,8	6,4	5,4	17,5	18,7	19,4
Preta.	7,6	11,5	8,3	8,2	7,7	7,4
Amarela.	1,7	1,1	1,4	1,0	1,0	1,0
Parda.	30,3	34,8	32,2	23,1	20,4	19,6
Indígena.	0,4	0,6	1,0	0,6	0,5	0,4
Não quero declarar.	1,3	1,5	1,6	1,9	1,8	1,6

#### CIÊNCIAS SOCIAIS (LICENCIATURA) - 11992

Sexo: Feminino

Qual é a sua cor ou raça?	Curso	UF	Região	Cat. Adm.	Org. Acad.	Brasil
Branca.	11,8	11,7	10,7	20,5	24,9	24,9
Preta.	16,9	22,1	22,2	13,8	12,5	12,5
Amarela.	0,7	1,3	1,1	0,3	0,3	0,4
Parda.	19,9	19,9	23,0	21,5	18,3	18,3
Indígena.	0,7	1,3	1,1	0,6	0,8	0,9
Não quero declarar.	0,7	1,3	1,1	2,2	2,3	2,3

Sexo: Masculino

Qual é a sua cor ou raça?	Curso	UF	Região	Cat. Adm.	Org. Acad.	Brasil
Branca.	8,8	7,4	7,8	14,6	17,4	17,9
Preta.	13,2	9,5	9,3	8,2	7,5	7,4
Amarela.	0,0	0,4	0,4	0,7	0,5	0,5
Parda.	22,1	20,8	19,6	14,4	12,6	12,3
Indígena.	0,0	0,0	0,0	0,3	0,3	0,3
Não quero declarar.	5,1	4,3	3,7	2,9	2,6	2,4

## FILOSOFIA (LICENCIATURA) - 11994

Sexo: Feminino

Qual é a sua cor ou raça?	Curso	UF	Região	Cat. Adm.	Org. Acad.	Brasil
Branca.	10,2	10,2	8,9	18,9	19,1	18,0
Preta.	4,1	4,1	3,0	6,2	5,2	4,3
Amarela.	4,1	4,1	3,5	1,4	1,2	1,0
Parda.	26,5	26,5	21,3	22,6	18,4	14,8
Indígena.	0,0	0,0	0,5	0,1	0,2	0,1
Não quero declarar.	0,0	0,0	1,0	2,7	2,3	1,9

Sexo: Masculino

Qual é a sua cor ou raça?	Curso	UF	Região	Cat. Adm.	Org. Acad.	Brasil
Branca.	6,1	6,1	8,4	17,7	23,1	27,3
Preta.	8,2	8,2	11,9	7,5	7,0	7,3
Amarela.	6,1	6,1	3,5	0,8	0,8	1,1
Parda.	26,5	26,5	31,2	18,5	18,9	20,2
Indígena.	2,0	2,0	2,5	0,4	0,6	0,9
Não quero declarar.	6,1	6,1	4,5	3,2	3,2	3,1

## HISTÓRIA (LICENCIATURA) - 11995

Sexo: Feminino

Qual é a sua cor ou raça?	Curso	UF	Região	Cat. Adm.	Org. Acad.	Brasil
Branca.	7,8	5,1	7,0	18,7	20,5	21,5
Preta.	9,1	7,9	8,2	10,3	8,9	8,1
Amarela.	2,6	1,9	1,8	1,1	1,0	1,0
Parda.	24,7	26,9	28,2	18,3	17,8	17,0
Indígena.	2,6	0,6	1,2	0,5	0,3	0,3
Não quero declarar.	2,6	1,5	2,0	2,4	2,3	2,2

Sexo: Masculino

Qual é a sua cor ou raça?	Curso	UF	Região	Cat. Adm.	Org. Acad.	Brasil
Branca.	10,4	8,3	6,6	17,7	20,6	21,9
Preta.	13,0	12,8	9,8	8,3	7,8	7,4
Amarela.	0,0	0,9	1,0	0,8	0,6	0,6
Parda.	24,7	30,6	29,7	18,4	17,1	16,9
Indígena.	0,0	0,9	1,7	0,6	0,4	0,4
Não quero declarar.	2,6	2,6	3,0	3,0	2,6	2,7

## PEDAGOGIA (LICENCIATURA) - 11996

Sexo: Feminino

Qual é a sua cor ou raça?	Curso	UF	Região	Cat. Adm.	Org. Acad.	Brasil
Branca.	11,9	11,1	13,1	26,1	39,7	43,7
Preta.	12,6	9,6	9,7	13,4	10,6	10,0
Amarela.	2,7	1,6	1,8	2,0	2,2	2,0
Parda.	56,3	58,5	57,8	43,8	38,4	36,0
Indígena.	0,2	0,7	1,0	0,8	0,4	0,4
Não quero declarar.	2,5	1,5	1,7	2,1	1,8	1,7

Sexo: Masculino

Qual é a sua cor ou raça?	Curso	UF	Região	Cat. Adm.	Org. Acad.	Brasil
Branca.	1,5	2,0	1,6	2,6	2,0	2,1
Preta.	4,2	2,7	2,3	2,4	1,2	1,0
Amarela.	0,2	0,3	0,3	0,1	0,1	0,1
Parda.	7,7	11,3	10,2	6,3	3,2	2,8
Indígena.	0,2	0,1	0,3	0,2	0,1	0,1
Não quero declarar.	0,0	0,4	0,3	0,4	0,2	0,2

## MATEMÁTICA (LICENCIATURA) - 11999

Sexo: Feminino

Qual é a sua cor ou raça?	Curso	UF	Região	Cat. Adm.	Org. Acad.	Brasil
Branca.	3,6	4,8	4,8	17,3	20,3	21,5
Preta.	4,8	3,3	4,3	5,2	4,5	4,5
Amarela.	0,4	0,4	0,8	1,3	1,3	1,4
Parda.	25,8	26,2	24,8	20,7	19,5	18,8
Indígena.	1,2	0,4	0,3	0,3	0,2	0,2
Não quero declarar.	2,4	1,1	1,5	1,3	1,0	0,9

Sexo: Masculino

Qual é a sua cor ou raça?	Curso	UF	Região	Cat. Adm.	Org. Acad.	Brasil
Branca.	9,1	7,9	8,2	16,6	18,9	19,8
Preta.	5,6	7,9	7,6	6,4	6,5	6,2
Amarela.	0,4	0,4	0,7	1,0	1,2	1,1
Parda.	45,6	46,0	44,6	28,1	24,8	24,0
Indígena.	0,4	0,1	0,3	0,1	0,2	0,2
Não quero declarar.	0,8	1,5	2,2	1,8	1,6	1,4

## FÍSICA (BACHARELADO) - 12000

Sexo: Feminino

Qual é a sua cor ou raça?	Curso	UF	Região	Cat. Adm.	Org. Acad.	Brasil
Branca.	0,0	0,0	0,0	14,3	16,2	16,0
Preta.	0,0	0,0	3,3	2,4	1,6	1,7
Amarela.	4,8	4,8	3,3	0,4	0,3	0,3
Parda.	9,5	9,5	6,7	7,0	5,9	6,2
Indígena.	0,0	0,0	0,0	0,0	0,0	0,0
Não quero declarar.	4,8	4,8	3,3	1,5	1,7	1,8

Sexo: Masculino

Qual é a sua cor ou raça?	Curso	UF	Região	Cat. Adm.	Org. Acad.	Brasil
Branca.	23,8	23,8	30,0	41,4	46,2	45,7
Preta.	9,5	9,5	10,0	3,1	2,5	2,7
Amarela.	9,5	9,5	6,7	0,9	1,2	1,1
Parda.	33,3	33,3	30,0	21,5	17,5	17,9
Indígena.	4,8	4,8	3,3	0,4	0,3	0,3
Não quero declarar.	0,0	0,0	3,3	7,0	6,7	6,4

## ENGENHARIA CIVIL - 12001

Sexo: Feminino

Qual é a sua cor ou raça?	Curso	UF	Região	Cat. Adm.	Org. Acad.	Brasil
Branca.	5,4	8,7	9,4	19,7	21,2	19,5
Preta.	2,2	2,1	1,8	1,5	1,5	1,7
Amarela.	0,0	0,9	1,2	1,0	1,1	1,2
Parda.	10,8	15,4	16,6	9,3	8,5	9,6
Indígena.	0,5	0,3	0,2	0,1	0,1	0,1
Não quero declarar.	0,5	0,8	0,8	1,3	0,8	0,6

Sexo: Masculino

Qual é a sua cor ou raça?	Curso	UF	Região	Cat. Adm.	Org. Acad.	Brasil
Branca.	23,8	22,2	21,6	38,5	41,3	39,3
Preta.	13,0	6,9	5,5	4,1	3,9	4,4
Amarela.	1,6	2,3	2,4	1,7	1,6	1,7
Parda.	39,5	39,1	38,8	19,5	17,7	20,0
Indígena.	0,0	0,0	0,3	0,1	0,2	0,2
Não quero declarar.	2,7	1,4	1,4	3,3	2,0	1,7

## ARQUITETURA E URBANISMO - 12002

Sexo: Feminino

Qual é a sua cor ou raça?	Curso	UF	Região	Cat. Adm.	Org. Acad.	Brasil
Branca.	21,5	28,2	21,2	43,3	50,1	47,4
Preta.	10,8	5,1	2,9	3,6	2,6	2,7
Amarela.	1,5	2,6	3,0	1,8	2,3	2,4
Parda.	30,8	32,9	30,6	18,5	14,4	15,5
Indígena.	0,0	0,0	0,1	0,1	0,1	0,1
Não quero declarar.	0,0	0,4	1,0	3,7	2,1	1,8

Sexo: Masculino

Qual é a sua cor ou raça?	Curso	UF	Região	Cat. Adm.	Org. Acad.	Brasil
Branca.	7,7	9,4	11,5	15,5	17,5	17,9
Preta.	3,1	2,1	3,5	2,0	1,7	2,0
Amarela.	1,5	0,9	1,2	0,5	0,6	0,7
Parda.	20,0	17,1	23,4	8,8	7,0	8,2
Indígena.	0,0	0,4	0,4	0,2	0,1	0,2
Não quero declarar.	3,1	0,9	1,2	2,0	1,3	1,1

## ENGENHARIA MECÂNICA - 12003

Sexo: Feminino

Qual é a sua cor ou raça?	Curso	UF	Região	Cat. Adm.	Org. Acad.	Brasil
Branca.	0,0	3,4	1,7	7,6	7,3	6,6
Preta.	0,0	0,0	0,4	0,5	0,6	0,6
Amarela.	0,0	0,0	0,4	0,2	0,2	0,3
Parda.	10,0	5,7	6,7	4,1	3,0	3,2
Indígena.	0,0	0,0	0,0	0,0	0,0	0,0
Não quero declarar.	0,0	0,0	0,4	0,7	0,4	0,3

Sexo: Masculino

Qual é a sua cor ou raça?	Curso	UF	Região	Cat. Adm.	Org. Acad.	Brasil
Branca.	28,0	22,3	21,8	54,6	59,6	56,1
Preta.	4,0	8,0	7,7	4,9	4,6	5,7
Amarela.	0,0	4,0	2,7	1,7	2,2	2,4
Parda.	52,0	53,7	56,3	20,5	18,6	21,9
Indígena.	0,0	0,0	0,2	0,2	0,2	0,2
Não quero declarar.	6,0	2,9	1,7	4,9	3,3	2,7

## ENGENHARIA ELÉTRICA - 12004

Sexo: Feminino

Qual é a sua cor ou raça?	Curso	UF	Região	Cat. Adm.	Org. Acad.	Brasil
Branca.	2,6	3,6	3,8	11,5	9,7	8,1
Preta.	1,3	0,5	0,7	1,4	1,0	1,1
Amarela.	0,0	0,0	0,7	0,7	0,6	0,5
Parda.	9,1	6,6	9,1	4,9	4,1	4,2
Indígena.	0,0	0,0	0,1	0,0	0,0	0,0
Não quero declarar.	0,0	0,0	0,3	0,9	0,6	0,4

Sexo: Masculino

Qual é a sua cor ou raça?	Curso	UF	Região	Cat. Adm.	Org. Acad.	Brasil
Branca.	23,4	21,3	23,0	45,8	51,3	49,4
Preta.	5,2	5,6	6,6	5,3	5,4	6,4
Amarela.	0,0	2,0	2,2	2,4	2,1	2,2
Parda.	51,9	55,8	50,8	23,1	21,9	24,6
Indígena.	1,3	0,5	0,1	0,2	0,1	0,2
Não quero declarar.	5,2	4,1	2,7	3,9	3,3	2,8

## ENGENHARIA QUÍMICA - 12006

Sexo: Feminino

Qual é a sua cor ou raça?	Curso	UF	Região	Cat. Adm.	Org. Acad.	Brasil
Branca.	14,0	14,0	17,2	33,2	38,6	39,6
Preta.	7,0	7,0	5,3	3,0	2,7	3,1
Amarela.	1,8	1,8	2,0	2,1	1,8	1,9
Parda.	19,3	19,3	20,5	11,0	9,9	11,6
Indígena.	0,0	0,0	0,0	0,1	0,1	0,1
Não quero declarar.	0,0	0,0	1,3	1,6	1,3	1,2

Sexo: Masculino

Qual é a sua cor ou raça?	Curso	UF	Região	Cat. Adm.	Org. Acad.	Brasil
Branca.	7,0	7,0	16,6	30,1	30,2	27,7
Preta.	8,8	8,8	4,0	2,7	2,6	2,6
Amarela.	1,8	1,8	0,7	1,3	1,2	1,2
Parda.	38,6	38,6	30,5	12,8	9,8	9,6
Indígena.	0,0	0,0	0,0	0,1	0,1	0,1
Não quero declarar.	1,8	1,8	2,0	2,0	1,7	1,5

## QUÍMICA (BACHARELADO) - 12007

Sexo: Feminino

Qual é a sua cor ou raça?	Curso	UF	Região	Cat. Adm.	Org. Acad.	Brasil
Branca.	7,1	7,1	24,5	38,1	40,2	39,8
Preta.	7,1	7,1	7,5	4,8	3,7	3,8
Amarela.	7,1	7,1	3,8	1,7	1,5	1,5
Parda.	28,6	28,6	30,2	14,7	12,7	13,0
Indígena.	0,0	0,0	0,0	0,1	0,1	0,1
Não quero declarar.	7,1	7,1	3,8	1,9	1,5	1,6

Sexo: Masculino

Qual é a sua cor ou raça?	Curso	UF	Região	Cat. Adm.	Org. Acad.	Brasil
Branca.	7,1	7,1	3,8	20,4	24,4	24,2
Preta.	7,1	7,1	3,8	3,7	3,5	3,6
Amarela.	0,0	0,0	0,0	0,4	0,7	0,7
Parda.	21,4	21,4	17,0	11,7	9,8	9,9
Indígena.	0,0	0,0	0,0	0,1	0,1	0,1
Não quero declarar.	7,1	7,1	5,7	2,2	1,9	1,8

## FÍSICA (LICENCIATURA) - 12022

Sexo: Feminino

Qual é a sua cor ou raça?	Curso	UF	Região	Cat. Adm.	Org. Acad.	Brasil
Branca.	0,0	3,0	5,6	11,6	12,7	13,1
Preta.	3,4	5,2	4,8	3,8	2,9	3,1
Amarela.	0,0	0,0	1,1	0,8	1,1	1,0
Parda.	22,4	21,6	22,2	13,9	11,4	12,8
Indígena.	0,0	0,0	0,0	0,0	0,1	0,0
Não quero declarar.	0,0	0,0	0,5	1,2	1,5	1,2

Sexo: Masculino

Qual é a sua cor ou raça?	Curso	UF	Região	Cat. Adm.	Org. Acad.	Brasil
Branca.	15,5	11,9	9,9	24,8	30,6	27,8
Preta.	6,9	8,2	7,2	7,7	6,5	7,0
Amarela.	1,7	0,7	2,7	1,4	1,3	1,5
Parda.	48,3	48,5	44,9	31,4	28,0	28,8
Indígena.	0,0	0,0	0,3	0,1	0,2	0,2
Não quero declarar.	1,7	0,7	0,8	3,3	3,7	3,6

## CIÊNCIAS BIOLÓGICAS (LICENCIATURA) - 12023

Sexo: Feminino

Qual é a sua cor ou raça?	Curso	UF	Região	Cat. Adm.	Org. Acad.	Brasil
Branca.	6,9	9,3	10,6	25,1	31,0	30,0
Preta.	12,9	7,0	7,2	8,7	7,4	7,4
Amarela.	0,9	1,5	1,8	1,5	1,6	1,7
Parda.	32,8	40,5	44,6	31,4	27,8	28,7
Indígena.	0,0	0,0	0,1	0,3	0,3	0,3
Não quero declarar.	0,9	2,4	1,5	2,5	2,4	2,1

Sexo: Masculino

Qual é a sua cor ou raça?	Curso	UF	Região	Cat. Adm.	Org. Acad.	Brasil
Branca.	6,9	8,6	7,6	10,2	12,5	12,4
Preta.	7,8	5,9	4,3	4,4	3,6	3,5
Amarela.	0,9	0,5	0,5	0,4	0,5	0,5
Parda.	28,4	23,8	21,1	13,7	11,3	11,9
Indígena.	0,0	0,0	0,1	0,2	0,2	0,1
Não quero declarar.	1,7	0,5	0,6	1,7	1,6	1,3

## CIÊNCIA DA COMPUTAÇÃO (BACHARELADO) - 12025

Sexo: Feminino

Qual é a sua cor ou raça?	Curso	UF	Região	Cat. Adm.	Org. Acad.	Brasil
Branca.	2,9	1,9	2,2	6,8	7,2	7,2
Preta.	0,0	0,6	0,7	0,9	0,7	0,7
Amarela.	0,0	0,0	0,0	0,5	0,4	0,4
Parda.	2,9	7,8	9,4	4,3	3,1	3,4
Indígena.	0,0	0,0	0,5	0,0	0,0	0,0
Não quero declarar.	2,9	0,6	0,5	0,4	0,4	0,3

Sexo: Masculino

Qual é a sua cor ou raça?	Curso	UF	Região	Cat. Adm.	Org. Acad.	Brasil
Branca.	44,1	31,2	27,8	50,5	57,1	54,1
Preta.	2,9	7,8	6,5	5,5	4,8	5,5
Amarela.	0,0	0,6	1,9	1,6	2,2	2,2
Parda.	35,3	44,8	47,7	24,2	20,1	22,5
Indígena.	0,0	0,6	0,7	0,2	0,3	0,3
Não quero declarar.	8,8	3,9	1,9	5,0	3,7	3,3



## QUÍMICA (LICENCIATURA) - 12026

Sexo: Feminino

Qual é a sua cor ou raça?	Curso	UF	Região	Cat. Adm.	Org. Acad.	Brasil
Branca.	2,5	6,4	10,5	23,5	27,8	26,4
Preta.	2,5	7,2	7,1	7,3	6,3	6,5
Amarela.	0,0	0,8	2,5	2,0	1,7	1,8
Parda.	27,5	30,4	36,5	26,9	22,2	24,2
Indígena.	0,0	0,0	0,0	0,2	0,1	0,1
Não quero declarar.	0,0	0,8	1,0	1,8	1,5	1,4

Sexo: Masculino

Qual é a sua cor ou raça?	Curso	UF	Região	Cat. Adm.	Org. Acad.	Brasil
Branca.	22,5	15,2	9,0	14,2	17,3	15,9
Preta.	10,0	7,2	4,6	5,5	4,6	4,9
Amarela.	2,5	2,4	1,5	1,0	1,2	1,1
Parda.	32,5	28,8	26,0	16,6	15,8	16,5
Indígena.	0,0	0,0	0,0	0,0	0,2	0,2
Não quero declarar.	0,0	0,8	1,3	1,0	1,2	1,0

## CIÊNCIAS BIOLÓGICAS (BACHARELADO) - 12027

Sexo: Feminino

Qual é a sua cor ou raça?	Curso	UF	Região	Cat. Adm.	Org. Acad.	Brasil
Branca.	8,3	8,3	16,2	32,8	39,7	38,0
Preta.	25,0	8,3	6,1	7,2	5,5	6,0
Amarela.	0,0	0,0	0,0	1,6	1,7	1,6
Parda.	25,0	41,7	40,4	20,0	17,2	18,3
Indígena.	0,0	3,3	0,7	0,4	0,3	0,3
Não quero declarar.	8,3	1,7	0,7	4,3	3,2	2,9

Sexo: Masculino

Qual é a sua cor ou raça?	Curso	UF	Região	Cat. Adm.	Org. Acad.	Brasil
Branca.	25,0	10,0	8,7	16,8	18,2	18,0
Preta.	0,0	1,7	2,9	3,7	3,0	3,1
Amarela.	0,0	0,0	0,7	0,6	0,6	0,6
Parda.	8,3	20,0	20,9	10,3	8,5	9,0
Indígena.	0,0	3,3	1,1	0,2	0,2	0,2
Não quero declarar.	0,0	1,7	1,4	2,1	1,9	1,8

## ENGENHARIA DE ALIMENTOS - 21850

Sexo: Feminino

Qual é a sua cor ou raça?	Curso	UF	Região	Cat. Adm.	Org. Acad.	Brasil
Branca.	10,3	10,3	15,7	43,4	49,1	49,0
Preta.	12,8	12,8	13,5	5,4	4,1	4,4
Amarela.	5,1	5,1	5,6	3,1	3,6	3,6
Parda.	43,6	43,6	37,1	21,7	17,3	17,6
Indígena.	0,0	0,0	0,0	0,3	0,2	0,2
Não quero declarar.	0,0	0,0	1,1	2,1	1,7	1,7

Sexo: Masculino

Qual é a sua cor ou raça?	Curso	UF	Região	Cat. Adm.	Org. Acad.	Brasil
Branca.	5,1	5,1	4,5	14,6	15,2	15,0
Preta.	2,6	2,6	3,4	1,0	1,0	1,1
Amarela.	0,0	0,0	0,0	0,8	1,1	1,1
Parda.	20,5	20,5	19,1	6,7	5,8	5,5
Indígena.	0,0	0,0	0,0	0,0	0,0	0,0
Não quero declarar.	0,0	0,0	0,0	0,9	0,9	0,9

## LETRAS - INGLÊS - 23777

Sexo: Feminino

Qual é a sua cor ou raça?	Curso	UF	Região	Cat. Adm.	Org. Acad.	Brasil
Branca.	15,3	11,0	12,2	18,6	25,0	26,1
Preta.	8,3	9,6	6,8	7,5	8,4	7,8
Amarela.	0,0	0,9	1,1	1,6	1,6	1,5
Parda.	31,9	39,9	42,8	32,5	28,7	27,2
Indígena.	0,0	0,0	0,0	0,5	0,4	0,3
Não quero declarar.	0,0	1,4	1,6	3,2	3,1	3,3

Sexo: Masculino

Qual é a sua cor ou raça?	Curso	UF	Região	Cat. Adm.	Org. Acad.	Brasil
Branca.	4,2	4,6	6,2	8,7	10,7	11,7
Preta.	5,6	4,6	4,1	5,3	5,1	5,1
Amarela.	0,0	0,5	0,3	0,6	0,7	0,6
Parda.	33,3	26,6	23,6	19,4	14,8	14,7
Indígena.	0,0	0,0	0,5	0,3	0,2	0,2
Não quero declarar.	1,4	0,9	0,8	1,8	1,3	1,4

## LETRAS-PORTUGUÊS (LICENCIATURA) - 27645

Sexo: Feminino

Qual é a sua cor ou raça?	Curso	UF	Região	Cat. Adm.	Org. Acad.	Brasil
Branca.	18,5	12,0	12,6	24,9	26,7	28,7
Preta.	14,1	9,0	8,3	10,4	11,3	10,5
Amarela.	1,5	2,0	1,9	2,0	1,9	1,9
Parda.	40,7	52,7	51,7	35,6	35,3	34,7
Indígena.	0,0	0,2	0,5	0,5	0,4	0,4
Não quero declarar.	2,2	2,1	1,9	2,9	2,4	2,3

Sexo: Masculino

Qual é a sua cor ou raça?	Curso	UF	Região	Cat. Adm.	Org. Acad.	Brasil
Branca.	7,4	3,5	3,9	7,6	7,2	7,4
Preta.	5,2	3,6	3,1	3,8	3,6	3,4
Amarela.	0,0	0,3	0,3	0,3	0,4	0,4
Parda.	8,9	13,4	14,8	10,9	9,6	9,4
Indígena.	0,0	0,4	0,5	0,3	0,2	0,2
Não quero declarar.	1,5	0,7	0,6	1,0	0,9	0,8

## ENGENHARIA ELÉTRICA - 53193

Sexo: Feminino

Qual é a sua cor ou raça?	Curso	UF	Região	Cat. Adm.	Org. Acad.	Brasil
Branca.	-	3,6	3,8	11,5	9,7	8,1
Preta.	-	0,5	0,7	1,4	1,0	1,1
Amarela.	-	0,0	0,7	0,7	0,6	0,5
Parda.	-	6,6	9,1	4,9	4,1	4,2
Indígena.	-	0,0	0,1	0,0	0,0	0,0
Não quero declarar.	-	0,0	0,3	0,9	0,6	0,4

Sexo: Masculino

Qual é a sua cor ou raça?	Curso	UF	Região	Cat. Adm.	Org. Acad.	Brasil
Branca.	-	21,3	23,0	45,8	51,3	49,4
Preta.	-	5,6	6,6	5,3	5,4	6,4
Amarela.	-	2,0	2,2	2,4	2,1	2,2
Parda.	-	55,8	50,8	23,1	21,9	24,6
Indígena.	-	0,5	0,1	0,2	0,1	0,2
Não quero declarar.	-	4,1	2,7	3,9	3,3	2,8

## SISTEMAS DE INFORMAÇÃO - 60886

Sexo: Feminino

Qual é a sua cor ou raça?	Curso	UF	Região	Cat. Adm.	Org. Acad.	Brasil
Branca.	2,8	3,9	4,0	8,2	9,2	8,1
Preta.	0,0	1,7	1,3	2,7	2,1	1,8
Amarela.	0,0	1,1	1,1	0,3	0,3	0,4
Parda.	2,8	14,2	12,2	9,0	6,2	6,0
Indígena.	0,0	0,0	0,1	0,0	0,0	0,0
Não quero declarar.	0,0	0,2	0,2	0,7	0,4	0,4

Sexo: Masculino

Qual é a sua cor ou raça?	Curso	UF	Região	Cat. Adm.	Org. Acad.	Brasil
Branca.	23,9	18,0	21,7	37,9	46,1	44,7
Preta.	7,0	6,2	6,3	5,8	6,3	7,1
Amarela.	1,4	1,1	1,9	1,7	2,0	2,1
Parda.	60,6	51,7	48,3	31,2	24,3	26,6
Indígena.	1,4	0,6	0,4	0,2	0,3	0,3
Não quero declarar.	0,0	1,3	2,4	2,5	2,7	2,5

## MATEMÁTICA (LICENCIATURA) - 86396

Sexo: Feminino

Qual é a sua cor ou raça?	Curso	UF	Região	Cat. Adm.	Org. Acad.	Brasil
Branca.	8,3	4,8	4,8	17,3	20,3	21,5
Preta.	1,7	3,3	4,3	5,2	4,5	4,5
Amarela.	0,0	0,4	0,8	1,3	1,3	1,4
Parda.	28,3	26,2	24,8	20,7	19,5	18,8
Indígena.	0,0	0,4	0,3	0,3	0,2	0,2
Não quero declarar.	3,3	1,1	1,5	1,3	1,0	0,9

Sexo: Masculino

Qual é a sua cor ou raça?	Curso	UF	Região	Cat. Adm.	Org. Acad.	Brasil
Branca.	1,7	7,9	8,2	16,6	18,9	19,8
Preta.	11,7	7,9	7,6	6,4	6,5	6,2
Amarela.	1,7	0,4	0,7	1,0	1,2	1,1
Parda.	41,7	46,0	44,6	28,1	24,8	24,0
Indígena.	0,0	0,1	0,3	0,1	0,2	0,2
Não quero declarar.	1,7	1,5	2,2	1,8	1,6	1,4

## ENGENHARIA - 87758

Sexo: Feminino

Qual é a sua cor ou raça?	Curso	UF	Região	Cat. Adm.	Org. Acad.	Brasil
Branca.	15,8	12,2	13,5	21,1	22,8	21,0
Preta.	0,0	3,7	3,3	2,2	2,2	2,3
Amarela.	0,0	0,0	0,4	0,7	1,3	1,4
Parda.	10,5	31,9	30,0	11,2	9,6	10,5
Indígena.	0,0	0,7	0,4	0,2	0,1	0,1
Não quero declarar.	0,0	2,7	1,9	1,6	1,3	1,1

Sexo: Masculino

Qual é a sua cor ou raça?	Curso	UF	Região	Cat. Adm.	Org. Acad.	Brasil
Branca.	26,3	11,2	13,0	36,4	37,7	37,0
Preta.	21,1	4,4	4,6	4,1	3,8	4,3
Amarela.	0,0	1,0	1,2	1,1	1,6	1,6
Parda.	26,3	30,5	29,6	18,1	16,7	17,9
Indígena.	0,0	1,4	0,8	0,3	0,2	0,2
Não quero declarar.	0,0	0,3	1,2	3,1	2,7	2,5

## EDUCAÇÃO FÍSICA (LICENCIATURA) - 104598

Sexo: Feminino

Qual é a sua cor ou raça?	Curso	UF	Região	Cat. Adm.	Org. Acad.	Brasil
Branca.	6,8	7,3	7,7	15,6	20,1	19,5
Preta.	5,5	6,0	3,7	6,8	5,1	4,7
Amarela.	0,0	1,9	1,3	1,5	1,1	1,1
Parda.	16,4	25,5	27,4	21,6	16,7	16,6
Indígena.	0,0	0,2	0,4	0,3	0,3	0,3
Não quero declarar.	0,0	0,6	0,7	1,3	0,7	0,6

Sexo: Masculino

Qual é a sua cor ou raça?	Curso	UF	Região	Cat. Adm.	Org. Acad.	Brasil
Branca.	9,6	12,4	11,8	18,3	24,7	24,9
Preta.	12,3	10,3	7,9	9,3	7,9	8,1
Amarela.	0,0	0,7	1,1	0,8	0,8	0,9
Parda.	45,2	33,7	36,3	22,2	20,8	21,6
Indígena.	0,0	0,0	0,7	0,3	0,3	0,4
Não quero declarar.	4,1	1,5	1,0	1,9	1,3	1,2

## QUÍMICA (LICENCIATURA) - 114892

Sexo: Feminino

Qual é a sua cor ou raça?	Curso	UF	Região	Cat. Adm.	Org. Acad.	Brasil
Branca.	9,1	6,4	10,5	23,5	27,8	26,4
Preta.	13,6	7,2	7,1	7,3	6,3	6,5
Amarela.	4,5	0,8	2,5	2,0	1,7	1,8
Parda.	36,4	30,4	36,5	26,9	22,2	24,2
Indígena.	0,0	0,0	0,0	0,2	0,1	0,1
Não quero declarar.	0,0	0,8	1,0	1,8	1,5	1,4

Sexo: Masculino

Qual é a sua cor ou raça?	Curso	UF	Região	Cat. Adm.	Org. Acad.	Brasil
Branca.	4,5	15,2	9,0	14,2	17,3	15,9
Preta.	4,5	7,2	4,6	5,5	4,6	4,9
Amarela.	0,0	2,4	1,5	1,0	1,2	1,1
Parda.	27,3	28,8	26,0	16,6	15,8	16,5
Indígena.	0,0	0,0	0,0	0,0	0,2	0,2
Não quero declarar.	0,0	0,8	1,3	1,0	1,2	1,0

## ARTES VISUAIS (LICENCIATURA) - 114907

Sexo: Feminino

Qual é a sua cor ou raça?	Curso	UF	Região	Cat. Adm.	Org. Acad.	Brasil
Branca.	11,8	12,9	12,5	26,3	41,0	46,9
Preta.	5,9	7,1	3,9	5,8	5,4	5,4
Amarela.	2,9	1,4	0,7	1,8	2,2	2,0
Parda.	26,5	24,3	34,2	26,7	19,6	17,7
Indígena.	0,0	0,0	0,0	0,9	0,5	0,4
Não quero declarar.	0,0	7,1	5,3	5,4	4,4	3,5

Sexo: Masculino

Qual é a sua cor ou raça?	Curso	UF	Região	Cat. Adm.	Org. Acad.	Brasil
Branca.	11,8	11,4	6,6	9,1	11,6	11,4
Preta.	11,8	7,1	6,6	5,8	3,7	3,2
Amarela.	0,0	0,0	0,0	0,5	0,5	0,4
Parda.	17,6	17,1	23,7	15,1	9,0	7,4
Indígena.	0,0	0,0	1,3	0,5	0,2	0,2
Não quero declarar.	11,8	11,4	5,3	2,2	1,9	1,6

## MÚSICA (LICENCIATURA) - 114950

Sexo: Feminino

Qual é a sua cor ou raça?	Curso	UF	Região	Cat. Adm.	Org. Acad.	Brasil
Branca.	7,0	7,0	10,2	13,1	16,7	18,2
Preta.	3,5	3,5	2,3	4,5	3,9	3,8
Amarela.	0,0	0,0	0,0	0,7	0,9	1,1
Parda.	28,1	28,1	25,8	14,0	12,5	11,6
Indígena.	1,8	1,8	0,8	0,3	0,2	0,2
Não quero declarar.	3,5	3,5	3,9	2,5	1,9	1,7

Sexo: Masculino

Qual é a sua cor ou raça?	Curso	UF	Região	Cat. Adm.	Org. Acad.	Brasil
Branca.	15,8	15,8	12,5	22,6	26,2	27,1
Preta.	10,5	10,5	7,8	10,3	9,4	8,3
Amarela.	0,0	0,0	0,0	0,5	0,6	0,6
Parda.	28,1	28,1	33,6	25,9	22,6	22,5
Indígena.	0,0	0,0	0,0	0,1	0,1	0,2
Não quero declarar.	1,8	1,8	3,1	5,4	5,0	4,7

## LETRAS-PORTUGUÊS (LICENCIATURA) - 115161

Sexo: Feminino

Qual é a sua cor ou raça?	Curso	UF	Região	Cat. Adm.	Org. Acad.	Brasil
Branca.	16,5	12,0	12,6	24,9	26,7	28,7
Preta.	1,3	9,0	8,3	10,4	11,3	10,5
Amarela.	3,8	2,0	1,9	2,0	1,9	1,9
Parda.	68,4	52,7	51,7	35,6	35,3	34,7
Indígena.	0,0	0,2	0,5	0,5	0,4	0,4
Não quero declarar.	1,3	2,1	1,9	2,9	2,4	2,3

Sexo: Masculino

Qual é a sua cor ou raça?	Curso	UF	Região	Cat. Adm.	Org. Acad.	Brasil
Branca.	1,3	3,5	3,9	7,6	7,2	7,4
Preta.	5,1	3,6	3,1	3,8	3,6	3,4
Amarela.	0,0	0,3	0,3	0,3	0,4	0,4
Parda.	2,5	13,4	14,8	10,9	9,6	9,4
Indígena.	0,0	0,4	0,5	0,3	0,2	0,2
Não quero declarar.	0,0	0,7	0,6	1,0	0,9	0,8

## GEOGRAFIA (BACHARELADO) - 311991

Sexo: Feminino

Qual é a sua cor ou raça?	Curso	UF	Região	Cat. Adm.	Org. Acad.	Brasil
Branca.	4,5	3,7	8,6	18,1	20,3	20,3
Preta.	9,1	10,3	9,1	7,2	7,1	7,0
Amarela.	1,1	0,9	2,5	0,7	0,8	0,8
Parda.	21,6	22,4	24,4	14,7	13,9	13,9
Indígena.	0,0	0,0	0,0	0,3	0,3	0,3
Não quero declarar.	1,1	0,9	1,0	2,4	2,5	2,4

Sexo: Masculino

Qual é a sua cor ou raça?	Curso	UF	Região	Cat. Adm.	Org. Acad.	Brasil
Branca.	11,4	10,3	11,7	26,4	27,6	27,6
Preta.	10,2	10,3	7,6	7,3	6,8	6,9
Amarela.	0,0	0,0	0,5	0,7	0,7	0,7
Parda.	39,8	40,2	34,0	19,6	17,4	17,5
Indígena.	1,1	0,9	0,5	0,4	0,2	0,2
Não quero declarar.	0,0	0,0	0,0	2,4	2,4	2,3

## CIÊNCIAS SOCIAIS (BACHARELADO) - 311992

Sexo: Feminino

Qual é a sua cor ou raça?	Curso	UF	Região	Cat. Adm.	Org. Acad.	Brasil
Branca.	21,8	21,8	18,5	26,9	28,3	28,4
Preta.	14,5	14,5	10,1	10,5	10,0	9,8
Amarela.	0,0	0,0	1,7	0,6	0,6	0,5
Parda.	14,5	14,5	25,3	15,2	14,3	13,8
Indígena.	0,0	0,0	2,2	0,7	0,6	0,6
Não quero declarar.	1,8	1,8	3,9	3,4	3,1	3,1

Sexo: Masculino

Qual é a sua cor ou raça?	Curso	UF	Região	Cat. Adm.	Org. Acad.	Brasil
Branca.	10,9	10,9	7,9	20,4	21,8	22,3
Preta.	12,7	12,7	6,7	6,9	6,9	7,1
Amarela.	0,0	0,0	1,1	0,6	0,8	0,8
Parda.	14,5	14,5	16,3	10,5	9,6	9,4
Indígena.	0,0	0,0	1,7	0,8	0,7	0,7
Não quero declarar.	9,1	9,1	4,5	3,4	3,4	3,4



## FILOSOFIA (BACHARELADO) - 311994

Sexo: Feminino

Qual é a sua cor ou raça?	Curso	UF	Região	Cat. Adm.	Org. Acad.	Brasil
Branca.	0,0	0,0	6,7	18,2	15,9	14,2
Preta.	0,0	0,0	3,3	3,6	3,3	2,8
Amarela.	0,0	0,0	3,3	1,4	0,7	0,7
Parda.	66,7	66,7	43,3	10,7	7,2	6,7
Indígena.	0,0	0,0	0,0	0,0	0,0	0,0
Não quero declarar.	0,0	0,0	0,0	2,7	2,1	1,7

Sexo: Masculino

Qual é a sua cor ou raça?	Curso	UF	Região	Cat. Adm.	Org. Acad.	Brasil
Branca.	0,0	0,0	13,3	31,9	35,4	38,2
Preta.	0,0	0,0	3,3	7,7	7,6	7,3
Amarela.	0,0	0,0	0,0	0,7	1,1	1,1
Parda.	16,7	16,7	23,3	13,4	17,9	19,8
Indígena.	0,0	0,0	0,0	0,7	0,8	0,7
Não quero declarar.	16,7	16,7	3,3	8,9	8,2	6,9

## HISTÓRIA (BACHARELADO) - 311995

Sexo: Feminino

Qual é a sua cor ou raça?	Curso	UF	Região	Cat. Adm.	Org. Acad.	Brasil
Branca.	18,2	18,2	14,7	30,0	30,4	30,4
Preta.	18,2	18,2	16,2	9,7	9,4	9,4
Amarela.	0,0	0,0	0,0	1,0	0,9	0,9
Parda.	9,1	9,1	29,4	12,4	11,9	11,9
Indígena.	0,0	0,0	0,0	0,0	0,0	0,0
Não quero declarar.	0,0	0,0	0,0	2,7	2,8	2,8

Sexo: Masculino

Qual é a sua cor ou raça?	Curso	UF	Região	Cat. Adm.	Org. Acad.	Brasil
Branca.	18,2	18,2	5,9	23,4	25,2	25,2
Preta.	18,2	18,2	5,9	5,1	4,7	4,7
Amarela.	0,0	0,0	0,0	0,1	0,2	0,2
Parda.	18,2	18,2	27,9	11,3	10,4	10,4
Indígena.	0,0	0,0	0,0	0,2	0,2	0,2
Não quero declarar.	0,0	0,0	0,0	4,2	4,0	4,0

## ENGENHARIA AMBIENTAL - 1113574

Sexo: Feminino

Qual é a sua cor ou raça?	Curso	UF	Região	Cat. Adm.	Org. Acad.	Brasil
Branca.	15,9	15,3	13,0	34,1	36,6	32,5
Preta.	4,9	5,3	3,1	3,5	3,1	3,7
Amarela.	3,7	2,6	2,8	1,4	1,6	1,8
Parda.	35,4	36,3	35,6	17,0	13,7	17,1
Indígena.	0,0	0,0	0,1	0,2	0,1	0,2
Não quero declarar.	2,4	1,6	0,9	2,1	1,7	1,3

Sexo: Masculino

Qual é a sua cor ou raça?	Curso	UF	Região	Cat. Adm.	Org. Acad.	Brasil
Branca.	4,9	6,8	11,7	22,6	25,9	24,2
Preta.	7,3	4,7	3,9	3,1	3,1	3,4
Amarela.	0,0	1,6	1,3	1,0	1,2	1,2
Parda.	23,2	24,7	26,2	13,1	11,5	13,1
Indígena.	1,2	0,5	0,6	0,2	0,2	0,2
Não quero declarar.	1,2	0,5	0,7	1,8	1,4	1,3

## CIÊNCIAS BIOLÓGICAS (LICENCIATURA) - 1148030

Sexo: Feminino

Qual é a sua cor ou raça?	Curso	UF	Região	Cat. Adm.	Org. Acad.	Brasil
Branca.	0,0	9,3	10,6	25,1	31,0	30,0
Preta.	0,0	7,0	7,2	8,7	7,4	7,4
Amarela.	0,0	1,5	1,8	1,5	1,6	1,7
Parda.	25,0	40,5	44,6	31,4	27,8	28,7
Indígena.	0,0	0,0	0,1	0,3	0,3	0,3
Não quero declarar.	0,0	2,4	1,5	2,5	2,4	2,1

Sexo: Masculino

Qual é a sua cor ou raça?	Curso	UF	Região	Cat. Adm.	Org. Acad.	Brasil
Branca.	0,0	8,6	7,6	10,2	12,5	12,4
Preta.	50,0	5,9	4,3	4,4	3,6	3,5
Amarela.	0,0	0,5	0,5	0,4	0,5	0,5
Parda.	25,0	23,8	21,1	13,7	11,3	11,9
Indígena.	0,0	0,0	0,1	0,2	0,2	0,1
Não quero declarar.	0,0	0,5	0,6	1,7	1,6	1,3

## ENGENHARIA DA COMPUTAÇÃO - 1179144

Sexo: Feminino

Qual é a sua cor ou raça?	Curso	UF	Região	Cat. Adm.	Org. Acad.	Brasil
Branca.	-	6,7	4,4	6,9	8,5	7,6
Preta.	-	4,0	2,5	0,8	0,8	0,8
Amarela.	-	1,3	0,6	0,9	0,8	0,7
Parda.	-	5,3	5,0	3,1	2,4	3,0
Indígena.	-	0,0	0,0	0,1	0,0	0,1
Não quero declarar.	-	0,0	0,0	0,8	0,5	0,4

Sexo: Masculino

Qual é a sua cor ou raça?	Curso	UF	Região	Cat. Adm.	Org. Acad.	Brasil
Branca.	-	22,7	24,4	54,3	57,2	56,2
Preta.	-	1,3	2,5	3,5	3,5	4,0
Amarela.	-	1,3	5,0	3,5	3,5	3,1
Parda.	-	57,3	53,1	22,2	18,7	20,4
Indígena.	-	0,0	0,0	0,1	0,2	0,2
Não quero declarar.	-	0,0	2,5	3,8	3,8	3,6

## ENGENHARIA - 1191473

Sexo: Feminino

Qual é a sua cor ou raça?	Curso	UF	Região	Cat. Adm.	Org. Acad.	Brasil
Branca.	12,5	12,2	13,5	21,1	22,8	21,0
Preta.	12,5	3,7	3,3	2,2	2,2	2,3
Amarela.	0,0	0,0	0,4	0,7	1,3	1,4
Parda.	0,0	31,9	30,0	11,2	9,6	10,5
Indígena.	0,0	0,7	0,4	0,2	0,1	0,1
Não quero declarar.	0,0	2,7	1,9	1,6	1,3	1,1

Sexo: Masculino

Qual é a sua cor ou raça?	Curso	UF	Região	Cat. Adm.	Org. Acad.	Brasil
Branca.	25,0	11,2	13,0	36,4	37,7	37,0
Preta.	0,0	4,4	4,6	4,1	3,8	4,3
Amarela.	0,0	1,0	1,2	1,1	1,6	1,6
Parda.	50,0	30,5	29,6	18,1	16,7	17,9
Indígena.	0,0	1,4	0,8	0,3	0,2	0,2
Não quero declarar.	0,0	0,3	1,2	3,1	2,7	2,5

**Tabela 2 - Distribuição percentual de estudantes da Área para o Curso, para a Unidade da Federação, para a Região, para a Categoria Administrativa, para a Organização Acadêmica e para o Brasil, segundo o curso e a renda.**

## GEOGRAFIA (LICENCIATURA) - 11991

Qual a renda total de sua família, incluindo seus rendimentos?	Curso	UF	Região	Cat. Adm.	Org. Acad.	Brasil
Até 1,5 salário mínimo (até R\$ 1.405,50).	35,7	38,6	46,2	36,6	38,1	36,5
De 1,5 a 3 salários mínimos (R\$ 1.405,51 a R\$ 2.811,00).	37,0	36,1	33,7	33,1	33,5	33,5
De 3 a 4,5 salários mínimos (R\$ 2.811,01 a R\$ 4.216,50).	13,4	14,2	11,8	15,6	15,7	16,7
De 4,5 a 6 salários mínimos (R\$ 4.216,51 a R\$ 5.622,00).	9,7	6,8	4,5	6,6	6,0	6,5
De 6 a 10 salários mínimos (R\$ 5.622,01 a R\$ 9.370,00).	3,8	4,0	3,4	5,8	5,0	5,2
De 10 a 30 salários mínimos (R\$ 9.370,01 a R\$ 28.110,00).	0,4	0,2	0,3	2,1	1,6	1,5
Acima de 30 salários mínimos (mais de R\$ 28.110,00).	0,0	0,2	0,1	0,2	0,1	0,1

## CIÊNCIAS SOCIAIS (LICENCIATURA) - 11992

Qual a renda total de sua família, incluindo seus rendimentos?	Curso	UF	Região	Cat. Adm.	Org. Acad.	Brasil
Até 1,5 salário mínimo (até R\$ 1.405,50).	35,3	35,1	38,1	32,6	30,5	29,8
De 1,5 a 3 salários mínimos (R\$ 1.405,51 a R\$ 2.811,00).	34,6	29,9	29,6	29,4	30,5	30,3
De 3 a 4,5 salários mínimos (R\$ 2.811,01 a R\$ 4.216,50).	18,4	20,8	18,9	17,4	18,0	18,8
De 4,5 a 6 salários mínimos (R\$ 4.216,51 a R\$ 5.622,00).	6,6	6,9	7,0	8,3	8,5	8,8
De 6 a 10 salários mínimos (R\$ 5.622,01 a R\$ 9.370,00).	4,4	4,8	4,1	7,6	7,8	7,8
De 10 a 30 salários mínimos (R\$ 9.370,01 a R\$ 28.110,00).	0,7	2,6	2,2	4,4	4,5	4,2
Acima de 30 salários mínimos (mais de R\$ 28.110,00).	0,0	0,0	0,0	0,3	0,2	0,2

## FILOSOFIA (LICENCIATURA) - 11994

Qual a renda total de sua família, incluindo seus rendimentos?	Curso	UF	Região	Cat. Adm.	Org. Acad.	Brasil
Até 1,5 salário mínimo (até R\$ 1.405,50).	22,4	22,4	44,6	38,3	35,5	33,1
De 1,5 a 3 salários mínimos (R\$ 1.405,51 a R\$ 2.811,00).	32,7	32,7	27,2	28,7	29,5	29,5
De 3 a 4,5 salários mínimos (R\$ 2.811,01 a R\$ 4.216,50).	10,2	10,2	6,9	14,3	15,8	16,5
De 4,5 a 6 salários mínimos (R\$ 4.216,51 a R\$ 5.622,00).	12,2	12,2	8,4	7,5	8,0	8,5
De 6 a 10 salários mínimos (R\$ 5.622,01 a R\$ 9.370,00).	18,4	18,4	9,9	7,2	7,4	8,0
De 10 a 30 salários mínimos (R\$ 9.370,01 a R\$ 28.110,00).	0,0	0,0	1,5	3,8	3,5	4,0
Acima de 30 salários mínimos (mais de R\$ 28.110,00).	4,1	4,1	1,5	0,3	0,3	0,4

## HISTÓRIA (LICENCIATURA) - 11995

Qual a renda total de sua família, incluindo seus rendimentos?	Curso	UF	Região	Cat. Adm.	Org. Acad.	Brasil
Até 1,5 salário mínimo (até R\$ 1.405,50).	39,0	39,1	41,7	32,8	33,0	31,0
De 1,5 a 3 salários mínimos (R\$ 1.405,51 a R\$ 2.811,00).	26,0	33,8	32,9	30,1	30,8	31,7
De 3 a 4,5 salários mínimos (R\$ 2.811,01 a R\$ 4.216,50).	10,4	15,6	13,4	16,6	17,4	18,6
De 4,5 a 6 salários mínimos (R\$ 4.216,51 a R\$ 5.622,00).	16,9	7,1	6,2	8,4	8,2	8,4
De 6 a 10 salários mínimos (R\$ 5.622,01 a R\$ 9.370,00).	5,2	3,6	4,6	7,5	6,9	7,0
De 10 a 30 salários mínimos (R\$ 9.370,01 a R\$ 28.110,00).	2,6	0,6	1,2	4,2	3,3	3,0
Acima de 30 salários mínimos (mais de R\$ 28.110,00).	0,0	0,2	0,2	0,4	0,3	0,3

## PEDAGOGIA (LICENCIATURA) - 11996

Qual a renda total de sua família, incluindo seus rendimentos?	Curso	UF	Região	Cat. Adm.	Org. Acad.	Brasil
Até 1,5 salário mínimo (até R\$ 1.405,50).	43,2	47,7	50,5	40,9	35,0	33,6
De 1,5 a 3 salários mínimos (R\$ 1.405,51 a R\$ 2.811,00).	37,0	34,8	32,9	33,3	36,7	36,9
De 3 a 4,5 salários mínimos (R\$ 2.811,01 a R\$ 4.216,50).	14,1	12,3	11,3	14,5	17,1	18,1
De 4,5 a 6 salários mínimos (R\$ 4.216,51 a R\$ 5.622,00).	3,0	3,0	3,1	5,7	5,9	6,1
De 6 a 10 salários mínimos (R\$ 5.622,01 a R\$ 9.370,00).	2,7	2,0	1,9	4,3	4,0	4,1
De 10 a 30 salários mínimos (R\$ 9.370,01 a R\$ 28.110,00).	0,0	0,1	0,2	1,1	1,1	1,1
Acima de 30 salários mínimos (mais de R\$ 28.110,00).	0,0	0,0	0,0	0,1	0,1	0,1

## MATEMÁTICA (LICENCIATURA) - 11999

Qual a renda total de sua família, incluindo seus rendimentos?	Curso	UF	Região	Cat. Adm.	Org. Acad.	Brasil
Até 1,5 salário mínimo (até R\$ 1.405,50).	38,5	44,8	45,6	36,3	31,8	31,5
De 1,5 a 3 salários mínimos (R\$ 1.405,51 a R\$ 2.811,00).	34,5	32,4	31,5	32,0	32,4	32,8
De 3 a 4,5 salários mínimos (R\$ 2.811,01 a R\$ 4.216,50).	17,1	14,6	15,0	17,1	18,9	19,2
De 4,5 a 6 salários mínimos (R\$ 4.216,51 a R\$ 5.622,00).	5,6	4,6	4,7	7,0	7,6	7,9
De 6 a 10 salários mínimos (R\$ 5.622,01 a R\$ 9.370,00).	4,0	3,0	2,6	5,6	6,6	6,3
De 10 a 30 salários mínimos (R\$ 9.370,01 a R\$ 28.110,00).	0,4	0,5	0,5	2,0	2,5	2,2
Acima de 30 salários mínimos (mais de R\$ 28.110,00).	0,0	0,0	0,0	0,1	0,1	0,1

## FÍSICA (BACHARELADO) - 12000

Qual a renda total de sua família, incluindo seus rendimentos?	Curso	UF	Região	Cat. Adm.	Org. Acad.	Brasil
Até 1,5 salário mínimo (até R\$ 1.405,50).	23,8	23,8	20,0	16,9	14,8	14,4
De 1,5 a 3 salários mínimos (R\$ 1.405,51 a R\$ 2.811,00).	28,6	28,6	26,7	24,3	23,3	23,0
De 3 a 4,5 salários mínimos (R\$ 2.811,01 a R\$ 4.216,50).	23,8	23,8	26,7	20,8	19,8	20,4
De 4,5 a 6 salários mínimos (R\$ 4.216,51 a R\$ 5.622,00).	4,8	4,8	3,3	10,1	12,9	13,2
De 6 a 10 salários mínimos (R\$ 5.622,01 a R\$ 9.370,00).	14,3	14,3	13,3	12,7	13,3	13,3
De 10 a 30 salários mínimos (R\$ 9.370,01 a R\$ 28.110,00).	4,8	4,8	10,0	13,8	13,9	13,7
Acima de 30 salários mínimos (mais de R\$ 28.110,00).	0,0	0,0	0,0	1,3	2,0	2,0

## ENGENHARIA CIVIL - 12001

Qual a renda total de sua família, incluindo seus rendimentos?	Curso	UF	Região	Cat. Adm.	Org. Acad.	Brasil
Até 1,5 salário mínimo (até R\$ 1.405,50).	16,8	16,7	16,6	8,7	10,4	12,3
De 1,5 a 3 salários mínimos (R\$ 1.405,51 a R\$ 2.811,00).	22,7	23,0	24,5	14,7	21,1	24,1
De 3 a 4,5 salários mínimos (R\$ 2.811,01 a R\$ 4.216,50).	16,8	20,3	21,8	17,5	22,0	22,9
De 4,5 a 6 salários mínimos (R\$ 4.216,51 a R\$ 5.622,00).	18,4	13,3	12,9	13,6	14,0	13,6
De 6 a 10 salários mínimos (R\$ 5.622,01 a R\$ 9.370,00).	15,1	14,0	12,7	21,4	17,2	14,9
De 10 a 30 salários mínimos (R\$ 9.370,01 a R\$ 28.110,00).	8,6	10,8	10,1	20,1	12,6	10,2
Acima de 30 salários mínimos (mais de R\$ 28.110,00).	1,6	2,0	1,4	4,0	2,7	2,0

## ARQUITETURA E URBANISMO - 12002

Qual a renda total de sua família, incluindo seus rendimentos?	Curso	UF	Região	Cat. Adm.	Org. Acad.	Brasil
Até 1,5 salário mínimo (até R\$ 1.405,50).	24,6	9,4	17,5	7,6	9,3	10,4
De 1,5 a 3 salários mínimos (R\$ 1.405,51 a R\$ 2.811,00).	24,6	15,8	24,6	14,3	19,7	21,2
De 3 a 4,5 salários mínimos (R\$ 2.811,01 a R\$ 4.216,50).	18,5	20,1	21,6	16,7	21,2	21,8
De 4,5 a 6 salários mínimos (R\$ 4.216,51 a R\$ 5.622,00).	10,8	13,7	12,0	14,5	14,6	14,4
De 6 a 10 salários mínimos (R\$ 5.622,01 a R\$ 9.370,00).	9,2	20,1	14,4	22,3	18,2	17,0
De 10 a 30 salários mínimos (R\$ 9.370,01 a R\$ 28.110,00).	9,2	17,9	8,5	21,5	14,5	12,6
Acima de 30 salários mínimos (mais de R\$ 28.110,00).	3,1	3,0	1,5	3,0	2,6	2,5

## ENGENHARIA MECÂNICA - 12003

Qual a renda total de sua família, incluindo seus rendimentos?	Curso	UF	Região	Cat. Adm.	Org. Acad.	Brasil
Até 1,5 salário mínimo (até R\$ 1.405,50).	18,0	14,9	16,5	7,6	6,9	8,4
De 1,5 a 3 salários mínimos (R\$ 1.405,51 a R\$ 2.811,00).	38,0	29,7	30,1	15,7	16,2	19,3
De 3 a 4,5 salários mínimos (R\$ 2.811,01 a R\$ 4.216,50).	20,0	25,1	23,0	17,6	20,1	22,3
De 4,5 a 6 salários mínimos (R\$ 4.216,51 a R\$ 5.622,00).	10,0	11,4	11,7	14,4	15,7	15,4
De 6 a 10 salários mínimos (R\$ 5.622,01 a R\$ 9.370,00).	12,0	13,1	12,6	21,4	21,4	19,5
De 10 a 30 salários mínimos (R\$ 9.370,01 a R\$ 28.110,00).	2,0	4,6	5,0	19,9	16,8	13,0
Acima de 30 salários mínimos (mais de R\$ 28.110,00).	0,0	1,1	1,0	3,4	2,9	2,1

## ENGENHARIA ELÉTRICA - 12004

Qual a renda total de sua família, incluindo seus rendimentos?	Curso	UF	Região	Cat. Adm.	Org. Acad.	Brasil
Até 1,5 salário mínimo (até R\$ 1.405,50).	18,2	13,7	13,8	8,9	8,3	9,0
De 1,5 a 3 salários mínimos (R\$ 1.405,51 a R\$ 2.811,00).	20,8	22,3	22,8	17,3	18,4	20,8
De 3 a 4,5 salários mínimos (R\$ 2.811,01 a R\$ 4.216,50).	22,1	28,9	25,5	20,2	22,2	23,6
De 4,5 a 6 salários mínimos (R\$ 4.216,51 a R\$ 5.622,00).	10,4	12,2	14,4	14,3	16,3	16,2
De 6 a 10 salários mínimos (R\$ 5.622,01 a R\$ 9.370,00).	18,2	14,7	14,0	19,6	20,0	18,4
De 10 a 30 salários mínimos (R\$ 9.370,01 a R\$ 28.110,00).	10,4	7,6	8,9	17,3	13,2	10,7
Acima de 30 salários mínimos (mais de R\$ 28.110,00).	0,0	0,5	0,5	2,4	1,6	1,2

## ENGENHARIA QUÍMICA - 12006

Qual a renda total de sua família, incluindo seus rendimentos?	Curso	UF	Região	Cat. Adm.	Org. Acad.	Brasil
Até 1,5 salário mínimo (até R\$ 1.405,50).	17,5	17,5	13,9	8,0	7,3	7,5
De 1,5 a 3 salários mínimos (R\$ 1.405,51 a R\$ 2.811,00).	29,8	29,8	27,8	15,7	16,2	17,8
De 3 a 4,5 salários mínimos (R\$ 2.811,01 a R\$ 4.216,50).	21,1	21,1	24,5	19,2	19,9	21,1
De 4,5 a 6 salários mínimos (R\$ 4.216,51 a R\$ 5.622,00).	12,3	12,3	11,9	14,6	15,8	15,4
De 6 a 10 salários mínimos (R\$ 5.622,01 a R\$ 9.370,00).	14,0	14,0	15,9	21,3	21,5	20,6
De 10 a 30 salários mínimos (R\$ 9.370,01 a R\$ 28.110,00).	5,3	5,3	4,6	18,3	16,6	15,1
Acima de 30 salários mínimos (mais de R\$ 28.110,00).	0,0	0,0	1,3	2,9	2,7	2,4

## QUÍMICA (BACHARELADO) - 12007

Qual a renda total de sua família, incluindo seus rendimentos?	Curso	UF	Região	Cat. Adm.	Org. Acad.	Brasil
Até 1,5 salário mínimo (até R\$ 1.405,50).	14,3	14,3	26,4	15,2	14,0	13,7
De 1,5 a 3 salários mínimos (R\$ 1.405,51 a R\$ 2.811,00).	28,6	28,6	30,2	25,1	25,7	26,6
De 3 a 4,5 salários mínimos (R\$ 2.811,01 a R\$ 4.216,50).	35,7	35,7	20,8	24,8	24,9	25,0
De 4,5 a 6 salários mínimos (R\$ 4.216,51 a R\$ 5.622,00).	14,3	14,3	7,5	14,4	14,6	14,4
De 6 a 10 salários mínimos (R\$ 5. 622,01 a R\$ 9.370,00).	7,1	7,1	11,3	12,9	13,4	13,3
De 10 a 30 salários mínimos (R\$ 9.370,01 a R\$ 28.110,00).	0,0	0,0	1,9	7,3	7,0	6,7
Acima de 30 salários mínimos (mais de R\$ 28.110,00).	0,0	0,0	1,9	0,4	0,3	0,3

## FÍSICA (LICENCIATURA) - 12022

Qual a renda total de sua família, incluindo seus rendimentos?	Curso	UF	Região	Cat. Adm.	Org. Acad.	Brasil
Até 1,5 salário mínimo (até R\$ 1.405,50).	34,5	44,0	44,7	31,7	27,0	28,9
De 1,5 a 3 salários mínimos (R\$ 1.405,51 a R\$ 2.811,00).	36,2	36,6	28,9	29,9	31,4	30,6
De 3 a 4,5 salários mínimos (R\$ 2.811,01 a R\$ 4.216,50).	12,1	9,7	14,7	18,0	19,4	19,7
De 4,5 a 6 salários mínimos (R\$ 4.216,51 a R\$ 5.622,00).	8,6	6,0	6,4	8,7	9,1	9,0
De 6 a 10 salários mínimos (R\$ 5. 622,01 a R\$ 9.370,00).	5,2	2,2	4,0	7,8	8,5	7,8
De 10 a 30 salários mínimos (R\$ 9.370,01 a R\$ 28.110,00).	3,4	1,5	1,3	3,9	4,7	3,9
Acima de 30 salários mínimos (mais de R\$ 28.110,00).	0,0	0,0	0,0	0,0	0,1	0,1

## CIÊNCIAS BIOLÓGICAS (LICENCIATURA) - 12023

Qual a renda total de sua família, incluindo seus rendimentos?	Curso	UF	Região	Cat. Adm.	Org. Acad.	Brasil
Até 1,5 salário mínimo (até R\$ 1.405,50).	31,0	38,5	42,4	36,7	34,2	34,7
De 1,5 a 3 salários mínimos (R\$ 1.405,51 a R\$ 2.811,00).	31,0	30,8	31,2	31,3	31,3	32,5
De 3 a 4,5 salários mínimos (R\$ 2.811,01 a R\$ 4.216,50).	21,6	14,4	13,8	16,0	17,3	17,2
De 4,5 a 6 salários mínimos (R\$ 4.216,51 a R\$ 5.622,00).	9,5	7,2	6,8	7,2	7,6	7,2
De 6 a 10 salários mínimos (R\$ 5. 622,01 a R\$ 9.370,00).	5,2	6,7	4,3	6,4	7,0	6,2
De 10 a 30 salários mínimos (R\$ 9.370,01 a R\$ 28.110,00).	1,7	2,4	1,4	2,3	2,5	2,2
Acima de 30 salários mínimos (mais de R\$ 28.110,00).	0,0	0,0	0,1	0,1	0,1	0,1



## CIÊNCIA DA COMPUTAÇÃO (BACHARELADO) - 12025

Qual a renda total de sua família, incluindo seus rendimentos?	Curso	UF	Região	Cat. Adm.	Org. Acad.	Brasil
Até 1,5 salário mínimo (até R\$ 1.405,50).	17,6	27,3	27,8	10,2	10,3	11,6
De 1,5 a 3 salários mínimos (R\$ 1.405,51 a R\$ 2.811,00).	23,5	24,7	26,2	21,8	22,0	24,0
De 3 a 4,5 salários mínimos (R\$ 2.811,01 a R\$ 4.216,50).	20,6	16,9	18,4	20,9	22,4	22,7
De 4,5 a 6 salários mínimos (R\$ 4.216,51 a R\$ 5.622,00).	14,7	11,7	10,2	12,9	14,2	13,7
De 6 a 10 salários mínimos (R\$ 5.622,01 a R\$ 9.370,00).	14,7	12,3	11,6	18,5	17,6	16,4
De 10 a 30 salários mínimos (R\$ 9.370,01 a R\$ 28.110,00).	5,9	4,5	4,4	14,5	12,3	10,5
Acima de 30 salários mínimos (mais de R\$ 28.110,00).	2,9	2,6	1,5	1,2	1,1	1,1

## QUÍMICA (LICENCIATURA) - 12026

Qual a renda total de sua família, incluindo seus rendimentos?	Curso	UF	Região	Cat. Adm.	Org. Acad.	Brasil
Até 1,5 salário mínimo (até R\$ 1.405,50).	27,5	40,0	45,3	34,8	29,3	32,3
De 1,5 a 3 salários mínimos (R\$ 1.405,51 a R\$ 2.811,00).	27,5	32,8	29,6	31,3	31,5	31,5
De 3 a 4,5 salários mínimos (R\$ 2.811,01 a R\$ 4.216,50).	22,5	12,8	12,4	17,1	19,1	17,8
De 4,5 a 6 salários mínimos (R\$ 4.216,51 a R\$ 5.622,00).	15,0	9,6	6,7	8,1	9,4	8,8
De 6 a 10 salários mínimos (R\$ 5.622,01 a R\$ 9.370,00).	5,0	3,2	4,6	6,7	8,0	7,2
De 10 a 30 salários mínimos (R\$ 9.370,01 a R\$ 28.110,00).	2,5	0,8	1,3	1,8	2,6	2,2
Acima de 30 salários mínimos (mais de R\$ 28.110,00).	0,0	0,8	0,2	0,0	0,1	0,1

## CIÊNCIAS BIOLÓGICAS (BACHARELADO) - 12027

Qual a renda total de sua família, incluindo seus rendimentos?	Curso	UF	Região	Cat. Adm.	Org. Acad.	Brasil
Até 1,5 salário mínimo (até R\$ 1.405,50).	25,0	35,0	35,7	21,9	19,9	20,7
De 1,5 a 3 salários mínimos (R\$ 1.405,51 a R\$ 2.811,00).	8,3	33,3	28,5	24,8	26,7	28,3
De 3 a 4,5 salários mínimos (R\$ 2.811,01 a R\$ 4.216,50).	25,0	18,3	18,4	21,0	21,7	21,7
De 4,5 a 6 salários mínimos (R\$ 4.216,51 a R\$ 5.622,00).	25,0	5,0	7,6	11,5	11,8	11,1
De 6 a 10 salários mínimos (R\$ 5.622,01 a R\$ 9.370,00).	0,0	3,3	5,8	11,3	11,7	10,9
De 10 a 30 salários mínimos (R\$ 9.370,01 a R\$ 28.110,00).	16,7	5,0	3,6	8,7	7,4	6,5
Acima de 30 salários mínimos (mais de R\$ 28.110,00).	0,0	0,0	0,4	0,9	0,8	0,7

## ENGENHARIA DE ALIMENTOS - 21850

Qual a renda total de sua família, incluindo seus rendimentos?	Curso	UF	Região	Cat. Adm.	Org. Acad.	Brasil
Até 1,5 salário mínimo (até R\$ 1.405,50).	35,9	35,9	29,2	17,4	13,8	14,6
De 1,5 a 3 salários mínimos (R\$ 1.405,51 a R\$ 2.811,00).	30,8	30,8	31,5	27,7	23,2	24,1
De 3 a 4,5 salários mínimos (R\$ 2.811,01 a R\$ 4.216,50).	23,1	23,1	21,3	20,5	20,7	20,5
De 4,5 a 6 salários mínimos (R\$ 4.216,51 a R\$ 5.622,00).	2,6	2,6	9,0	12,9	15,4	15,4
De 6 a 10 salários mínimos (R\$ 5.622,01 a R\$ 9.370,00).	7,7	7,7	6,7	12,7	15,4	14,8
De 10 a 30 salários mínimos (R\$ 9.370,01 a R\$ 28.110,00).	0,0	0,0	2,2	8,0	10,3	9,6
Acima de 30 salários mínimos (mais de R\$ 28.110,00).	0,0	0,0	0,0	0,8	1,2	1,1

## LETRAS - INGLÊS - 23777

Qual a renda total de sua família, incluindo seus rendimentos?	Curso	UF	Região	Cat. Adm.	Org. Acad.	Brasil
Até 1,5 salário mínimo (até R\$ 1.405,50).	23,6	37,2	38,5	31,7	33,1	31,9
De 1,5 a 3 salários mínimos (R\$ 1.405,51 a R\$ 2.811,00).	37,5	35,3	33,3	29,0	28,9	28,9
De 3 a 4,5 salários mínimos (R\$ 2.811,01 a R\$ 4.216,50).	18,1	17,4	14,9	16,9	16,1	16,0
De 4,5 a 6 salários mínimos (R\$ 4.216,51 a R\$ 5.622,00).	9,7	5,0	6,2	8,8	8,0	8,3
De 6 a 10 salários mínimos (R\$ 5.622,01 a R\$ 9.370,00).	8,3	4,1	4,6	9,2	9,9	10,5
De 10 a 30 salários mínimos (R\$ 9.370,01 a R\$ 28.110,00).	2,8	0,9	2,2	3,9	3,5	3,9
Acima de 30 salários mínimos (mais de R\$ 28.110,00).	0,0	0,0	0,3	0,5	0,4	0,4

## LETRAS-PORTUGUÊS (LICENCIATURA) - 27645

Qual a renda total de sua família, incluindo seus rendimentos?	Curso	UF	Região	Cat. Adm.	Org. Acad.	Brasil
Até 1,5 salário mínimo (até R\$ 1.405,50).	34,1	41,6	42,5	34,7	40,3	38,3
De 1,5 a 3 salários mínimos (R\$ 1.405,51 a R\$ 2.811,00).	31,9	33,8	31,5	32,1	30,8	31,4
De 3 a 4,5 salários mínimos (R\$ 2.811,01 a R\$ 4.216,50).	18,5	15,3	15,9	16,4	14,5	15,4
De 4,5 a 6 salários mínimos (R\$ 4.216,51 a R\$ 5.622,00).	7,4	6,7	6,4	7,7	6,8	7,0
De 6 a 10 salários mínimos (R\$ 5.622,01 a R\$ 9.370,00).	4,4	1,8	2,8	6,1	5,2	5,5
De 10 a 30 salários mínimos (R\$ 9.370,01 a R\$ 28.110,00).	3,0	0,7	0,9	2,7	2,3	2,2
Acima de 30 salários mínimos (mais de R\$ 28.110,00).	0,7	0,1	0,1	0,3	0,2	0,2

## ENGENHARIA ELÉTRICA - 53193

Qual a renda total de sua família, incluindo seus rendimentos?	Curso	UF	Região	Cat. Adm.	Org. Acad.	Brasil
Até 1,5 salário mínimo (até R\$ 1.405,50).	-	13,7	13,8	8,9	8,3	9,0
De 1,5 a 3 salários mínimos (R\$ 1.405,51 a R\$ 2.811,00).	-	22,3	22,8	17,3	18,4	20,8
De 3 a 4,5 salários mínimos (R\$ 2.811,01 a R\$ 4.216,50).	-	28,9	25,5	20,2	22,2	23,6
De 4,5 a 6 salários mínimos (R\$ 4.216,51 a R\$ 5.622,00).	-	12,2	14,4	14,3	16,3	16,2
De 6 a 10 salários mínimos (R\$ 5.622,01 a R\$ 9.370,00).	-	14,7	14,0	19,6	20,0	18,4
De 10 a 30 salários mínimos (R\$ 9.370,01 a R\$ 28.110,00).	-	7,6	8,9	17,3	13,2	10,7
Acima de 30 salários mínimos (mais de R\$ 28.110,00).	-	0,5	0,5	2,4	1,6	1,2

## SISTEMAS DE INFORMAÇÃO - 60886

Qual a renda total de sua família, incluindo seus rendimentos?	Curso	UF	Região	Cat. Adm.	Org. Acad.	Brasil
Até 1,5 salário mínimo (até R\$ 1.405,50).	21,1	34,8	30,4	19,7	13,1	14,5
De 1,5 a 3 salários mínimos (R\$ 1.405,51 a R\$ 2.811,00).	28,2	31,8	29,2	25,2	24,8	27,5
De 3 a 4,5 salários mínimos (R\$ 2.811,01 a R\$ 4.216,50).	25,4	18,0	20,5	21,0	23,8	24,3
De 4,5 a 6 salários mínimos (R\$ 4.216,51 a R\$ 5.622,00).	14,1	9,9	11,1	12,5	14,6	13,3
De 6 a 10 salários mínimos (R\$ 5.622,01 a R\$ 9.370,00).	9,9	4,7	5,8	14,1	15,2	13,5
De 10 a 30 salários mínimos (R\$ 9.370,01 a R\$ 28.110,00).	1,4	0,9	2,7	7,3	8,0	6,4
Acima de 30 salários mínimos (mais de R\$ 28.110,00).	0,0	0,0	0,3	0,2	0,5	0,5

## MATEMÁTICA (LICENCIATURA) - 86396

Qual a renda total de sua família, incluindo seus rendimentos?	Curso	UF	Região	Cat. Adm.	Org. Acad.	Brasil
Até 1,5 salário mínimo (até R\$ 1.405,50).	50,0	44,8	45,6	36,3	31,8	31,5
De 1,5 a 3 salários mínimos (R\$ 1.405,51 a R\$ 2.811,00).	31,7	32,4	31,5	32,0	32,4	32,8
De 3 a 4,5 salários mínimos (R\$ 2.811,01 a R\$ 4.216,50).	11,7	14,6	15,0	17,1	18,9	19,2
De 4,5 a 6 salários mínimos (R\$ 4.216,51 a R\$ 5.622,00).	1,7	4,6	4,7	7,0	7,6	7,9
De 6 a 10 salários mínimos (R\$ 5.622,01 a R\$ 9.370,00).	3,3	3,0	2,6	5,6	6,6	6,3
De 10 a 30 salários mínimos (R\$ 9.370,01 a R\$ 28.110,00).	1,7	0,5	0,5	2,0	2,5	2,2
Acima de 30 salários mínimos (mais de R\$ 28.110,00).	0,0	0,0	0,0	0,1	0,1	0,1

## ENGENHARIA - 87758

Qual a renda total de sua família, incluindo seus rendimentos?	Curso	UF	Região	Cat. Adm.	Org. Acad.	Brasil
Até 1,5 salário mínimo (até R\$ 1.405,50).	31,6	40,3	30,4	13,6	13,1	13,3
De 1,5 a 3 salários mínimos (R\$ 1.405,51 a R\$ 2.811,00).	21,1	28,8	26,5	19,0	19,7	20,7
De 3 a 4,5 salários mínimos (R\$ 2.811,01 a R\$ 4.216,50).	15,8	18,3	22,2	18,9	19,8	20,4
De 4,5 a 6 salários mínimos (R\$ 4.216,51 a R\$ 5.622,00).	10,5	5,4	8,3	13,8	14,7	14,7
De 6 a 10 salários mínimos (R\$ 5.622,01 a R\$ 9.370,00).	0,0	3,7	7,5	19,7	18,5	17,8
De 10 a 30 salários mínimos (R\$ 9.370,01 a R\$ 28.110,00).	21,1	3,4	4,8	13,0	12,6	11,5
Acima de 30 salários mínimos (mais de R\$ 28.110,00).	0,0	0,0	0,4	2,0	1,8	1,5

## EDUCAÇÃO FÍSICA (LICENCIATURA) - 104598

Qual a renda total de sua família, incluindo seus rendimentos?	Curso	UF	Região	Cat. Adm.	Org. Acad.	Brasil
Até 1,5 salário mínimo (até R\$ 1.405,50).	28,8	40,8	42,0	32,3	29,2	30,2
De 1,5 a 3 salários mínimos (R\$ 1.405,51 a R\$ 2.811,00).	35,6	31,6	31,0	29,8	33,6	34,4
De 3 a 4,5 salários mínimos (R\$ 2.811,01 a R\$ 4.216,50).	16,4	14,2	15,2	18,6	19,7	19,5
De 4,5 a 6 salários mínimos (R\$ 4.216,51 a R\$ 5.622,00).	5,5	6,7	5,2	7,7	8,2	7,7
De 6 a 10 salários mínimos (R\$ 5.622,01 a R\$ 9.370,00).	8,2	4,9	4,8	8,3	6,6	5,9
De 10 a 30 salários mínimos (R\$ 9.370,01 a R\$ 28.110,00).	5,5	1,7	1,5	3,0	2,5	2,1
Acima de 30 salários mínimos (mais de R\$ 28.110,00).	0,0	0,0	0,1	0,2	0,1	0,2

## QUÍMICA (LICENCIATURA) - 114892

Qual a renda total de sua família, incluindo seus rendimentos?	Curso	UF	Região	Cat. Adm.	Org. Acad.	Brasil
Até 1,5 salário mínimo (até R\$ 1.405,50).	40,9	40,0	45,3	34,8	29,3	32,3
De 1,5 a 3 salários mínimos (R\$ 1.405,51 a R\$ 2.811,00).	31,8	32,8	29,6	31,3	31,5	31,5
De 3 a 4,5 salários mínimos (R\$ 2.811,01 a R\$ 4.216,50).	22,7	12,8	12,4	17,1	19,1	17,8
De 4,5 a 6 salários mínimos (R\$ 4.216,51 a R\$ 5.622,00).	4,5	9,6	6,7	8,1	9,4	8,8
De 6 a 10 salários mínimos (R\$ 5.622,01 a R\$ 9.370,00).	0,0	3,2	4,6	6,7	8,0	7,2
De 10 a 30 salários mínimos (R\$ 9.370,01 a R\$ 28.110,00).	0,0	0,8	1,3	1,8	2,6	2,2
Acima de 30 salários mínimos (mais de R\$ 28.110,00).	0,0	0,8	0,2	0,0	0,1	0,1

## ARTES VISUAIS (LICENCIATURA) - 114907

Qual a renda total de sua família, incluindo seus rendimentos?	Curso	UF	Região	Cat. Adm.	Org. Acad.	Brasil
Até 1,5 salário mínimo (até R\$ 1.405,50).	52,9	31,4	41,4	33,5	26,1	23,7
De 1,5 a 3 salários mínimos (R\$ 1.405,51 a R\$ 2.811,00).	20,6	17,1	18,4	26,6	29,4	30,6
De 3 a 4,5 salários mínimos (R\$ 2.811,01 a R\$ 4.216,50).	14,7	25,7	19,7	16,7	20,9	23,0
De 4,5 a 6 salários mínimos (R\$ 4.216,51 a R\$ 5.622,00).	8,8	8,6	6,6	9,2	10,6	10,3
De 6 a 10 salários mínimos (R\$ 5.622,01 a R\$ 9.370,00).	2,9	15,7	10,5	8,4	8,9	8,7
De 10 a 30 salários mínimos (R\$ 9.370,01 a R\$ 28.110,00).	0,0	1,4	3,3	5,2	3,8	3,4
Acima de 30 salários mínimos (mais de R\$ 28.110,00).	0,0	0,0	0,0	0,3	0,2	0,3

## MÚSICA (LICENCIATURA) - 114950

Qual a renda total de sua família, incluindo seus rendimentos?	Curso	UF	Região	Cat. Adm.	Org. Acad.	Brasil
Até 1,5 salário mínimo (até R\$ 1.405,50).	33,3	33,3	30,5	23,4	21,8	20,1
De 1,5 a 3 salários mínimos (R\$ 1.405,51 a R\$ 2.811,00).	40,4	40,4	32,8	29,1	28,2	28,5
De 3 a 4,5 salários mínimos (R\$ 2.811,01 a R\$ 4.216,50).	17,5	17,5	17,2	20,6	22,7	23,6
De 4,5 a 6 salários mínimos (R\$ 4.216,51 a R\$ 5.622,00).	5,3	5,3	9,4	11,8	12,3	11,8
De 6 a 10 salários mínimos (R\$ 5.622,01 a R\$ 9.370,00).	3,5	3,5	7,0	9,6	10,2	10,3
De 10 a 30 salários mínimos (R\$ 9.370,01 a R\$ 28.110,00).	0,0	0,0	3,1	5,0	4,4	5,3
Acima de 30 salários mínimos (mais de R\$ 28.110,00).	0,0	0,0	0,0	0,4	0,5	0,3

## LETRAS-PORTUGUÊS (LICENCIATURA) - 115161

Qual a renda total de sua família, incluindo seus rendimentos?	Curso	UF	Região	Cat. Adm.	Org. Acad.	Brasil
Até 1,5 salário mínimo (até R\$ 1.405,50).	35,4	41,6	42,5	34,7	40,3	38,3
De 1,5 a 3 salários mínimos (R\$ 1.405,51 a R\$ 2.811,00).	22,8	33,8	31,5	32,1	30,8	31,4
De 3 a 4,5 salários mínimos (R\$ 2.811,01 a R\$ 4.216,50).	25,3	15,3	15,9	16,4	14,5	15,4
De 4,5 a 6 salários mínimos (R\$ 4.216,51 a R\$ 5.622,00).	13,9	6,7	6,4	7,7	6,8	7,0
De 6 a 10 salários mínimos (R\$ 5.622,01 a R\$ 9.370,00).	2,5	1,8	2,8	6,1	5,2	5,5
De 10 a 30 salários mínimos (R\$ 9.370,01 a R\$ 28.110,00).	0,0	0,7	0,9	2,7	2,3	2,2
Acima de 30 salários mínimos (mais de R\$ 28.110,00).	0,0	0,1	0,1	0,3	0,2	0,2

## GEOGRAFIA (BACHARELADO) - 311991

Qual a renda total de sua família, incluindo seus rendimentos?	Curso	UF	Região	Cat. Adm.	Org. Acad.	Brasil
Até 1,5 salário mínimo (até R\$ 1.405,50).	35,2	31,8	34,5	24,3	23,3	23,2
De 1,5 a 3 salários mínimos (R\$ 1.405,51 a R\$ 2.811,00).	31,8	37,4	35,5	31,9	31,2	31,1
De 3 a 4,5 salários mínimos (R\$ 2.811,01 a R\$ 4.216,50).	22,7	20,6	18,3	17,3	19,3	19,3
De 4,5 a 6 salários mínimos (R\$ 4.216,51 a R\$ 5.622,00).	8,0	6,5	7,1	11,0	10,5	10,6
De 6 a 10 salários mínimos (R\$ 5.622,01 a R\$ 9.370,00).	1,1	2,8	3,0	9,4	9,8	9,8
De 10 a 30 salários mínimos (R\$ 9.370,01 a R\$ 28.110,00).	1,1	0,9	1,5	5,8	5,6	5,5
Acima de 30 salários mínimos (mais de R\$ 28.110,00).	0,0	0,0	0,0	0,4	0,4	0,4

## CIÊNCIAS SOCIAIS (BACHARELADO) - 311992

Qual a renda total de sua família, incluindo seus rendimentos?	Curso	UF	Região	Cat. Adm.	Org. Acad.	Brasil
Até 1,5 salário mínimo (até R\$ 1.405,50).	21,8	21,8	23,6	20,0	21,2	21,0
De 1,5 a 3 salários mínimos (R\$ 1.405,51 a R\$ 2.811,00).	32,7	32,7	32,0	24,2	24,8	24,6
De 3 a 4,5 salários mínimos (R\$ 2.811,01 a R\$ 4.216,50).	16,4	16,4	20,8	17,4	18,1	18,2
De 4,5 a 6 salários mínimos (R\$ 4.216,51 a R\$ 5.622,00).	14,5	14,5	12,4	12,3	12,2	12,2
De 6 a 10 salários mínimos (R\$ 5.622,01 a R\$ 9.370,00).	10,9	10,9	6,7	13,3	12,1	12,0
De 10 a 30 salários mínimos (R\$ 9.370,01 a R\$ 28.110,00).	3,6	3,6	3,4	11,2	10,1	10,2
Acima de 30 salários mínimos (mais de R\$ 28.110,00).	0,0	0,0	1,1	1,7	1,6	1,6

## FILOSOFIA (BACHARELADO) - 311994

Qual a renda total de sua família, incluindo seus rendimentos?	Curso	UF	Região	Cat. Adm.	Org. Acad.	Brasil
Até 1,5 salário mínimo (até R\$ 1.405,50).	16,7	16,7	43,3	17,8	25,3	28,9
De 1,5 a 3 salários mínimos (R\$ 1.405,51 a R\$ 2.811,00).	33,3	33,3	26,7	26,0	24,3	24,9
De 3 a 4,5 salários mínimos (R\$ 2.811,01 a R\$ 4.216,50).	0,0	0,0	10,0	17,5	15,9	14,9
De 4,5 a 6 salários mínimos (R\$ 4.216,51 a R\$ 5.622,00).	16,7	16,7	10,0	10,3	9,2	8,5
De 6 a 10 salários mínimos (R\$ 5.622,01 a R\$ 9.370,00).	16,7	16,7	3,3	11,8	12,0	10,8
De 10 a 30 salários mínimos (R\$ 9.370,01 a R\$ 28.110,00).	16,7	16,7	6,7	13,7	11,2	10,2
Acima de 30 salários mínimos (mais de R\$ 28.110,00).	0,0	0,0	0,0	3,0	2,1	1,8

## HISTÓRIA (BACHARELADO) - 311995

Qual a renda total de sua família, incluindo seus rendimentos?	Curso	UF	Região	Cat. Adm.	Org. Acad.	Brasil
Até 1,5 salário mínimo (até R\$ 1.405,50).	45,5	45,5	32,4	16,9	18,2	18,2
De 1,5 a 3 salários mínimos (R\$ 1.405,51 a R\$ 2.811,00).	0,0	0,0	35,3	28,7	29,3	29,3
De 3 a 4,5 salários mínimos (R\$ 2.811,01 a R\$ 4.216,50).	18,2	18,2	13,2	18,4	18,7	18,7
De 4,5 a 6 salários mínimos (R\$ 4.216,51 a R\$ 5.622,00).	18,2	18,2	8,8	11,6	11,2	11,2
De 6 a 10 salários mínimos (R\$ 5.622,01 a R\$ 9.370,00).	9,1	9,1	7,4	14,2	12,3	12,3
De 10 a 30 salários mínimos (R\$ 9.370,01 a R\$ 28.110,00).	9,1	9,1	2,9	9,8	9,0	9,0
Acima de 30 salários mínimos (mais de R\$ 28.110,00).	0,0	0,0	0,0	0,6	1,3	1,3

## ENGENHARIA AMBIENTAL - 1113574

Qual a renda total de sua família, incluindo seus rendimentos?	Curso	UF	Região	Cat. Adm.	Org. Acad.	Brasil
Até 1,5 salário mínimo (até R\$ 1.405,50).	24,4	23,2	29,6	12,6	11,1	13,8
De 1,5 a 3 salários mínimos (R\$ 1.405,51 a R\$ 2.811,00).	29,3	27,9	31,0	22,3	21,5	25,4
De 3 a 4,5 salários mínimos (R\$ 2.811,01 a R\$ 4.216,50).	14,6	20,0	17,6	19,6	21,7	22,9
De 4,5 a 6 salários mínimos (R\$ 4.216,51 a R\$ 5.622,00).	11,0	11,6	9,5	13,0	14,4	13,1
De 6 a 10 salários mínimos (R\$ 5.622,01 a R\$ 9.370,00).	14,6	11,6	8,6	17,4	18,0	15,0
De 10 a 30 salários mínimos (R\$ 9.370,01 a R\$ 28.110,00).	6,1	5,3	3,6	13,6	12,1	9,1
Acima de 30 salários mínimos (mais de R\$ 28.110,00).	0,0	0,5	0,1	1,6	1,1	0,8

## CIÊNCIAS BIOLÓGICAS (LICENCIATURA) - 1148030

Qual a renda total de sua família, incluindo seus rendimentos?	Curso	UF	Região	Cat. Adm.	Org. Acad.	Brasil
Até 1,5 salário mínimo (até R\$ 1.405,50).	0,0	38,5	42,4	36,7	34,2	34,7
De 1,5 a 3 salários mínimos (R\$ 1.405,51 a R\$ 2.811,00).	50,0	30,8	31,2	31,3	31,3	32,5
De 3 a 4,5 salários mínimos (R\$ 2.811,01 a R\$ 4.216,50).	25,0	14,4	13,8	16,0	17,3	17,2
De 4,5 a 6 salários mínimos (R\$ 4.216,51 a R\$ 5.622,00).	25,0	7,2	6,8	7,2	7,6	7,2
De 6 a 10 salários mínimos (R\$ 5.622,01 a R\$ 9.370,00).	0,0	6,7	4,3	6,4	7,0	6,2
De 10 a 30 salários mínimos (R\$ 9.370,01 a R\$ 28.110,00).	0,0	2,4	1,4	2,3	2,5	2,2
Acima de 30 salários mínimos (mais de R\$ 28.110,00).	0,0	0,0	0,1	0,1	0,1	0,1

## ENGENHARIA DA COMPUTAÇÃO - 1179144

Qual a renda total de sua família, incluindo seus rendimentos?	Curso	UF	Região	Cat. Adm.	Org. Acad.	Brasil
Até 1,5 salário mínimo (até R\$ 1.405,50).	-	14,7	18,8	8,0	7,8	7,6
De 1,5 a 3 salários mínimos (R\$ 1.405,51 a R\$ 2.811,00).	-	18,7	21,2	16,6	16,3	17,4
De 3 a 4,5 salários mínimos (R\$ 2.811,01 a R\$ 4.216,50).	-	14,7	17,5	20,4	22,3	22,6
De 4,5 a 6 salários mínimos (R\$ 4.216,51 a R\$ 5.622,00).	-	21,3	18,1	16,2	17,1	16,9
De 6 a 10 salários mínimos (R\$ 5.622,01 a R\$ 9.370,00).	-	18,7	15,0	19,4	19,2	19,5
De 10 a 30 salários mínimos (R\$ 9.370,01 a R\$ 28.110,00).	-	12,0	9,4	17,2	15,2	14,0
Acima de 30 salários mínimos (mais de R\$ 28.110,00).	-	0,0	0,0	2,2	2,1	1,9

## ENGENHARIA - 1191473

Qual a renda total de sua família, incluindo seus rendimentos?	Curso	UF	Região	Cat. Adm.	Org. Acad.	Brasil
Até 1,5 salário mínimo (até R\$ 1.405,50).	12,5	40,3	30,4	13,6	13,1	13,3
De 1,5 a 3 salários mínimos (R\$ 1.405,51 a R\$ 2.811,00).	25,0	28,8	26,5	19,0	19,7	20,7
De 3 a 4,5 salários mínimos (R\$ 2.811,01 a R\$ 4.216,50).	25,0	18,3	22,2	18,9	19,8	20,4
De 4,5 a 6 salários mínimos (R\$ 4.216,51 a R\$ 5.622,00).	0,0	5,4	8,3	13,8	14,7	14,7
De 6 a 10 salários mínimos (R\$ 5.622,01 a R\$ 9.370,00).	12,5	3,7	7,5	19,7	18,5	17,8
De 10 a 30 salários mínimos (R\$ 9.370,01 a R\$ 28.110,00).	25,0	3,4	4,8	13,0	12,6	11,5
Acima de 30 salários mínimos (mais de R\$ 28.110,00).	0,0	0,0	0,4	2,0	1,8	1,5

**Tabela 3 - Distribuição percentual de estudantes da Área para o Curso, para a Unidade da Federação, para a Região, para a Categoria Administrativa, para a Organização Acadêmica e para o Brasil, segundo o curso e a escolaridade do pai.**

## GEOGRAFIA (LICENCIATURA) - 11991

Até que etapa de escolarização seu pai concluiu?	Curso	UF	Região	Cat. Adm.	Org. Acad.	Brasil
Nenhuma.	26,9	17,0	18,1	13,6	13,9	13,8
Ensino Fundamental: 1º ao 5º ano (1ª a 4ª série).	42,0	40,3	40,4	36,1	39,4	40,9
Ensino Fundamental: 6º ao 9º ano (5ª a 8ª série).	11,3	12,7	14,3	14,8	15,5	15,1
Ensino Médio.	14,7	23,3	21,4	25,7	22,5	21,7
Ensino Superior - Graduação.	4,2	5,1	4,7	7,3	6,6	6,5
Pós-graduação.	0,8	1,7	1,1	2,5	2,0	2,1



## CIÊNCIAS SOCIAIS (LICENCIATURA) - 11992

Até que etapa de escolarização seu pai concluiu?	Curso	UF	Região	Cat. Adm.	Org. Acad.	Brasil
Nenhuma.	16,9	15,2	16,3	10,2	9,8	9,9
Ensino Fundamental: 1º ao 5º ano (1ª a 4ª série).	37,5	32,0	33,7	29,3	32,8	33,4
Ensino Fundamental: 6º ao 9º ano (5ª a 8ª série).	12,5	13,9	11,9	13,7	14,5	14,5
Ensino Médio.	22,1	27,7	27,0	29,6	27,0	26,9
Ensino Superior - Graduação.	6,6	6,9	6,7	12,0	11,4	11,1
Pós-graduação.	4,4	4,3	4,4	5,1	4,4	4,2

## FILOSOFIA (LICENCIATURA) - 11994

Até que etapa de escolarização seu pai concluiu?	Curso	UF	Região	Cat. Adm.	Org. Acad.	Brasil
Nenhuma.	10,2	10,2	13,9	14,1	13,4	12,3
Ensino Fundamental: 1º ao 5º ano (1ª a 4ª série).	28,6	28,6	36,1	41,0	37,9	38,8
Ensino Fundamental: 6º ao 9º ano (5ª a 8ª série).	18,4	18,4	14,4	13,8	14,2	14,4
Ensino Médio.	24,5	24,5	26,2	19,0	22,1	22,1
Ensino Superior - Graduação.	10,2	10,2	5,4	8,1	8,8	8,4
Pós-graduação.	8,2	8,2	4,0	4,1	3,6	3,9

## HISTÓRIA (LICENCIATURA) - 11995

Até que etapa de escolarização seu pai concluiu?	Curso	UF	Região	Cat. Adm.	Org. Acad.	Brasil
Nenhuma.	24,7	13,9	14,7	11,0	11,5	11,3
Ensino Fundamental: 1º ao 5º ano (1ª a 4ª série).	26,0	30,6	33,9	30,6	33,8	35,6
Ensino Fundamental: 6º ao 9º ano (5ª a 8ª série).	7,8	16,9	15,7	14,7	15,3	15,3
Ensino Médio.	27,3	29,7	27,0	28,7	26,7	25,6
Ensino Superior - Graduação.	9,1	6,4	6,3	11,3	9,7	9,3
Pós-graduação.	5,2	2,6	2,3	3,7	3,0	2,9

## PEDAGOGIA (LICENCIATURA) - 11996

Até que etapa de escolarização seu pai concluiu?	Curso	UF	Região	Cat. Adm.	Org. Acad.	Brasil
Nenhuma.	13,3	20,9	21,4	17,9	15,5	14,5
Ensino Fundamental: 1º ao 5º ano (1ª a 4ª série).	42,7	45,4	45,0	42,1	46,6	47,0
Ensino Fundamental: 6º ao 9º ano (5ª a 8ª série).	15,6	13,1	12,1	13,1	13,1	13,4
Ensino Médio.	23,2	16,4	16,7	19,4	18,1	18,2
Ensino Superior - Graduação.	4,2	3,4	3,9	6,0	5,5	5,6
Pós-graduação.	1,0	0,9	0,8	1,6	1,2	1,4

## MATEMÁTICA (LICENCIATURA) - 11999

Até que etapa de escolarização seu pai concluiu?	Curso	UF	Região	Cat. Adm.	Org. Acad.	Brasil
Nenhuma.	20,2	15,9	16,4	13,3	12,5	12,7
Ensino Fundamental: 1º ao 5º ano (1ª a 4ª série).	46,4	45,0	43,0	39,6	39,6	40,7
Ensino Fundamental: 6º ao 9º ano (5ª a 8ª série).	11,5	16,5	15,6	16,4	16,4	16,4
Ensino Médio.	18,7	17,7	18,4	21,9	22,0	21,2
Ensino Superior - Graduação.	3,2	4,0	5,1	6,7	7,4	6,8
Pós-graduação.	0,0	1,0	1,5	2,0	2,1	2,3

## FÍSICA (BACHARELADO) - 12000

Até que etapa de escolarização seu pai concluiu?	Curso	UF	Região	Cat. Adm.	Org. Acad.	Brasil
Nenhuma.	9,5	9,5	6,7	2,0	1,7	2,0
Ensino Fundamental: 1º ao 5º ano (1ª a 4ª série).	9,5	9,5	13,3	14,5	12,6	12,9
Ensino Fundamental: 6º ao 9º ano (5ª a 8ª série).	28,6	28,6	20,0	11,8	12,3	12,3
Ensino Médio.	28,6	28,6	33,3	35,5	35,6	36,0
Ensino Superior - Graduação.	19,0	19,0	16,7	25,0	27,4	26,6
Pós-graduação.	4,8	4,8	10,0	11,2	10,4	10,2

## ENGENHARIA CIVIL - 12001

Até que etapa de escolarização seu pai concluiu?	Curso	UF	Região	Cat. Adm.	Org. Acad.	Brasil
Nenhuma.	4,3	4,1	4,0	2,0	2,8	3,3
Ensino Fundamental: 1º ao 5º ano (1ª a 4ª série).	10,3	14,5	17,4	9,5	17,6	20,6
Ensino Fundamental: 6º ao 9º ano (5ª a 8ª série).	16,8	15,3	14,7	9,1	13,1	14,8
Ensino Médio.	38,9	38,5	38,2	34,2	35,6	35,4
Ensino Superior - Graduação.	20,5	20,5	18,6	31,0	22,2	19,1
Pós-graduação.	9,2	7,1	7,0	14,2	8,6	6,9

## ARQUITETURA E URBANISMO - 12002

Até que etapa de escolarização seu pai concluiu?	Curso	UF	Região	Cat. Adm.	Org. Acad.	Brasil
Nenhuma.	1,5	1,3	5,0	1,3	1,8	2,2
Ensino Fundamental: 1º ao 5º ano (1ª a 4ª série).	13,8	11,1	16,0	8,6	13,7	15,4
Ensino Fundamental: 6º ao 9º ano (5ª a 8ª série).	12,3	11,5	13,3	8,7	12,7	13,3
Ensino Médio.	32,3	35,5	38,8	31,8	35,0	35,5
Ensino Superior - Graduação.	26,2	30,3	18,1	31,4	25,5	23,7
Pós-graduação.	13,8	10,3	8,9	18,1	11,2	9,8

## ENGENHARIA MECÂNICA - 12003

Até que etapa de escolarização seu pai concluiu?	Curso	UF	Região	Cat. Adm.	Org. Acad.	Brasil
Nenhuma.	4,0	4,6	5,4	1,4	1,9	2,5
Ensino Fundamental: 1º ao 5º ano (1ª a 4ª série).	8,0	17,1	18,6	9,8	14,1	18,4
Ensino Fundamental: 6º ao 9º ano (5ª a 8ª série).	10,0	9,7	13,8	10,0	12,2	14,3
Ensino Médio.	54,0	45,7	41,2	34,2	35,1	35,5
Ensino Superior - Graduação.	20,0	17,1	16,1	30,9	25,6	20,8
Pós-graduação.	4,0	5,7	4,8	13,7	11,1	8,5

## ENGENHARIA ELÉTRICA - 12004

Até que etapa de escolarização seu pai concluiu?	Curso	UF	Região	Cat. Adm.	Org. Acad.	Brasil
Nenhuma.	0,0	1,0	3,6	1,6	2,4	2,9
Ensino Fundamental: 1º ao 5º ano (1ª a 4ª série).	7,8	22,3	20,4	11,2	15,8	19,5
Ensino Fundamental: 6º ao 9º ano (5ª a 8ª série).	11,7	10,7	11,3	10,1	12,5	13,9
Ensino Médio.	53,2	47,7	43,5	36,5	37,5	37,7
Ensino Superior - Graduação.	18,2	12,2	14,5	27,5	22,2	18,5
Pós-graduação.	9,1	6,1	6,6	13,1	9,6	7,5

## ENGENHARIA QUÍMICA - 12006

Até que etapa de escolarização seu pai concluiu?	Curso	UF	Região	Cat. Adm.	Org. Acad.	Brasil
Nenhuma.	1,8	1,8	2,6	1,2	1,2	1,5
Ensino Fundamental: 1º ao 5º ano (1ª a 4ª série).	15,8	15,8	11,9	9,1	11,1	12,5
Ensino Fundamental: 6º ao 9º ano (5ª a 8ª série).	12,3	12,3	13,2	9,3	10,7	11,4
Ensino Médio.	47,4	47,4	44,4	34,3	35,7	36,3
Ensino Superior - Graduação.	17,5	17,5	21,9	31,8	28,8	27,1
Pós-graduação.	5,3	5,3	6,0	14,3	12,4	11,3

## QUÍMICA (BACHARELADO) - 12007

Até que etapa de escolarização seu pai concluiu?	Curso	UF	Região	Cat. Adm.	Org. Acad.	Brasil
Nenhuma.	7,1	7,1	7,5	2,8	2,7	2,8
Ensino Fundamental: 1º ao 5º ano (1ª a 4ª série).	21,4	21,4	18,9	14,6	17,7	18,3
Ensino Fundamental: 6º ao 9º ano (5ª a 8ª série).	0,0	0,0	7,5	14,1	14,7	15,1
Ensino Médio.	50,0	50,0	41,5	39,7	40,2	39,5
Ensino Superior - Graduação.	21,4	21,4	20,8	21,9	18,8	18,7
Pós-graduação.	0,0	0,0	3,8	6,9	5,9	5,6

## FÍSICA (LICENCIATURA) - 12022

Até que etapa de escolarização seu pai concluiu?	Curso	UF	Região	Cat. Adm.	Org. Acad.	Brasil
Nenhuma.	1,7	4,5	11,0	10,1	9,0	9,6
Ensino Fundamental: 1º ao 5º ano (1ª a 4ª série).	29,3	40,3	38,2	30,6	30,3	31,8
Ensino Fundamental: 6º ao 9º ano (5ª a 8ª série).	17,2	16,4	16,0	15,5	14,8	15,8
Ensino Médio.	41,4	31,3	25,1	30,4	31,7	29,9
Ensino Superior - Graduação.	8,6	6,0	7,0	10,1	10,5	9,6
Pós-graduação.	1,7	1,5	2,7	3,3	3,7	3,3

## CIÊNCIAS BIOLÓGICAS (LICENCIATURA) - 12023

Até que etapa de escolarização seu pai concluiu?	Curso	UF	Região	Cat. Adm.	Org. Acad.	Brasil
Nenhuma.	15,5	10,6	12,9	11,0	9,1	9,9
Ensino Fundamental: 1º ao 5º ano (1ª a 4ª série).	38,8	29,7	33,0	32,5	33,2	35,3
Ensino Fundamental: 6º ao 9º ano (5ª a 8ª série).	11,2	14,5	16,6	15,3	15,8	15,9
Ensino Médio.	21,6	33,0	27,2	27,4	28,2	26,7
Ensino Superior - Graduação.	9,5	9,1	7,8	10,1	10,2	9,0
Pós-graduação.	3,4	3,1	2,5	3,7	3,5	3,1

## CIÊNCIA DA COMPUTAÇÃO (BACHARELADO) - 12025

Até que etapa de escolarização seu pai concluiu?	Curso	UF	Região	Cat. Adm.	Org. Acad.	Brasil
Nenhuma.	2,9	5,2	4,6	2,3	2,8	2,9
Ensino Fundamental: 1º ao 5º ano (1ª a 4ª série).	5,9	14,3	16,7	10,8	13,8	15,3
Ensino Fundamental: 6º ao 9º ano (5ª a 8ª série).	17,6	13,6	12,3	10,2	13,1	13,9
Ensino Médio.	47,1	39,6	39,5	38,8	38,0	38,6
Ensino Superior - Graduação.	20,6	22,1	19,9	27,1	23,5	21,3
Pós-graduação.	5,9	5,2	7,0	10,7	8,7	7,8

## QUÍMICA (LICENCIATURA) - 12026

Até que etapa de escolarização seu pai concluiu?	Curso	UF	Região	Cat. Adm.	Org. Acad.	Brasil
Nenhuma.	0,0	9,6	14,9	10,3	9,0	10,1
Ensino Fundamental: 1º ao 5º ano (1ª a 4ª série).	25,0	32,0	35,2	31,8	30,8	32,5
Ensino Fundamental: 6º ao 9º ano (5ª a 8ª série).	12,5	14,4	11,1	15,5	15,5	15,5
Ensino Médio.	47,5	32,0	28,3	30,8	32,4	30,5
Ensino Superior - Graduação.	7,5	8,8	7,1	8,5	9,1	8,5
Pós-graduação.	7,5	3,2	3,4	3,0	3,2	2,9

## CIÊNCIAS BIOLÓGICAS (BACHARELADO) - 12027

Até que etapa de escolarização seu pai concluiu?	Curso	UF	Região	Cat. Adm.	Org. Acad.	Brasil
Nenhuma.	0,0	6,7	8,3	2,4	2,8	3,2
Ensino Fundamental: 1º ao 5º ano (1ª a 4ª série).	33,3	23,3	28,9	15,0	17,6	19,1
Ensino Fundamental: 6º ao 9º ano (5ª a 8ª série).	16,7	23,3	13,7	12,0	13,7	14,3
Ensino Médio.	25,0	35,0	32,9	37,6	37,5	37,4
Ensino Superior - Graduação.	25,0	8,3	10,5	23,5	20,3	19,0
Pós-graduação.	0,0	3,3	5,8	9,4	8,1	7,1

## ENGENHARIA DE ALIMENTOS - 21850

Até que etapa de escolarização seu pai concluiu?	Curso	UF	Região	Cat. Adm.	Org. Acad.	Brasil
Nenhuma.	17,9	17,9	14,6	4,2	3,2	3,2
Ensino Fundamental: 1º ao 5º ano (1ª a 4ª série).	28,2	28,2	21,3	17,9	16,2	17,5
Ensino Fundamental: 6º ao 9º ano (5ª a 8ª série).	5,1	5,1	12,4	13,2	12,6	13,1
Ensino Médio.	30,8	30,8	33,7	36,7	35,9	35,7
Ensino Superior - Graduação.	12,8	12,8	6,7	19,0	21,8	20,6
Pós-graduação.	5,1	5,1	11,2	9,0	10,3	9,9

## LETRAS - INGLÊS - 23777

Até que etapa de escolarização seu pai concluiu?	Curso	UF	Região	Cat. Adm.	Org. Acad.	Brasil
Nenhuma.	8,3	8,7	7,9	8,2	9,8	9,1
Ensino Fundamental: 1º ao 5º ano (1ª a 4ª série).	30,6	34,9	33,1	29,5	33,8	32,4
Ensino Fundamental: 6º ao 9º ano (5ª a 8ª série).	12,5	12,4	12,2	12,2	12,1	12,2
Ensino Médio.	27,8	32,1	32,2	31,4	28,6	29,8
Ensino Superior - Graduação.	16,7	10,1	10,8	13,8	11,5	12,1
Pós-graduação.	4,2	1,8	3,8	4,9	4,1	4,4

## LETRAS-PORTUGUÊS (LICENCIATURA) - 27645

Até que etapa de escolarização seu pai concluiu?	Curso	UF	Região	Cat. Adm.	Org. Acad.	Brasil
Nenhuma.	10,4	19,0	17,0	14,0	15,0	14,5
Ensino Fundamental: 1º ao 5º ano (1ª a 4ª série).	31,1	43,2	40,5	36,7	38,9	39,9
Ensino Fundamental: 6º ao 9º ano (5ª a 8ª série).	20,7	13,2	14,1	14,3	14,1	14,2
Ensino Médio.	25,2	17,8	20,2	23,7	21,4	21,3
Ensino Superior - Graduação.	9,6	5,6	6,7	8,2	8,0	7,7
Pós-graduação.	3,0	1,2	1,4	3,1	2,5	2,4

## ENGENHARIA ELÉTRICA - 53193

Até que etapa de escolarização seu pai concluiu?	Curso	UF	Região	Cat. Adm.	Org. Acad.	Brasil
Nenhuma.	-	1,0	3,6	1,6	2,4	2,9
Ensino Fundamental: 1º ao 5º ano (1ª a 4ª série).	-	22,3	20,4	11,2	15,8	19,5
Ensino Fundamental: 6º ao 9º ano (5ª a 8ª série).	-	10,7	11,3	10,1	12,5	13,9
Ensino Médio.	-	47,7	43,5	36,5	37,5	37,7
Ensino Superior - Graduação.	-	12,2	14,5	27,5	22,2	18,5
Pós-graduação.	-	6,1	6,6	13,1	9,6	7,5

## SISTEMAS DE INFORMAÇÃO - 60886

Até que etapa de escolarização seu pai concluiu?	Curso	UF	Região	Cat. Adm.	Org. Acad.	Brasil
Nenhuma.	7,0	7,5	6,9	6,0	4,3	4,1
Ensino Fundamental: 1º ao 5º ano (1ª a 4ª série).	11,3	24,9	22,2	20,5	20,7	21,8
Ensino Fundamental: 6º ao 9º ano (5ª a 8ª série).	16,9	19,3	18,0	16,3	16,2	16,8
Ensino Médio.	42,3	35,0	34,9	34,3	36,8	37,6
Ensino Superior - Graduação.	16,9	9,0	12,9	16,4	16,1	14,6
Pós-graduação.	5,6	4,3	5,0	6,5	6,0	5,1

## MATEMÁTICA (LICENCIATURA) - 86396

Até que etapa de escolarização seu pai concluiu?	Curso	UF	Região	Cat. Adm.	Org. Acad.	Brasil
Nenhuma.	16,7	15,9	16,4	13,3	12,5	12,7
Ensino Fundamental: 1º ao 5º ano (1ª a 4ª série).	55,0	45,0	43,0	39,6	39,6	40,7
Ensino Fundamental: 6º ao 9º ano (5ª a 8ª série).	18,3	16,5	15,6	16,4	16,4	16,4
Ensino Médio.	6,7	17,7	18,4	21,9	22,0	21,2
Ensino Superior - Graduação.	3,3	4,0	5,1	6,7	7,4	6,8
Pós-graduação.	0,0	1,0	1,5	2,0	2,1	2,3

## ENGENHARIA - 87758

Até que etapa de escolarização seu pai concluiu?	Curso	UF	Região	Cat. Adm.	Org. Acad.	Brasil
Nenhuma.	0,0	6,1	5,2	2,4	2,6	2,7
Ensino Fundamental: 1º ao 5º ano (1ª a 4ª série).	21,1	29,5	23,8	13,1	13,1	14,8
Ensino Fundamental: 6º ao 9º ano (5ª a 8ª série).	0,0	14,6	11,6	10,6	11,9	12,6
Ensino Médio.	36,8	35,6	37,3	37,9	38,2	38,2
Ensino Superior - Graduação.	26,3	10,2	15,7	24,7	23,8	22,3
Pós-graduação.	15,8	4,1	6,4	11,4	10,4	9,3

## EDUCAÇÃO FÍSICA (LICENCIATURA) - 104598

Até que etapa de escolarização seu pai concluiu?	Curso	UF	Região	Cat. Adm.	Org. Acad.	Brasil
Nenhuma.	4,1	7,9	10,7	8,9	7,2	7,3
Ensino Fundamental: 1º ao 5º ano (1ª a 4ª série).	19,2	23,8	26,8	25,2	29,6	30,5
Ensino Fundamental: 6º ao 9º ano (5ª a 8ª série).	24,7	20,2	16,7	15,7	17,8	18,1
Ensino Médio.	34,2	36,9	33,2	34,2	32,2	32,1
Ensino Superior - Graduação.	13,7	8,4	9,6	11,9	10,0	9,4
Pós-graduação.	4,1	2,8	3,0	4,1	3,2	2,7

### QUÍMICA (LICENCIATURA) - 114892

Até que etapa de escolarização seu pai concluiu?	Curso	UF	Região	Cat. Adm.	Org. Acad.	Brasil
Nenhuma.	27,3	9,6	14,9	10,3	9,0	10,1
Ensino Fundamental: 1º ao 5º ano (1ª a 4ª série).	40,9	32,0	35,2	31,8	30,8	32,5
Ensino Fundamental: 6º ao 9º ano (5ª a 8ª série).	9,1	14,4	11,1	15,5	15,5	15,5
Ensino Médio.	9,1	32,0	28,3	30,8	32,4	30,5
Ensino Superior - Graduação.	13,6	8,8	7,1	8,5	9,1	8,5
Pós-graduação.	0,0	3,2	3,4	3,0	3,2	2,9

### ARTES VISUAIS (LICENCIATURA) - 114907

Até que etapa de escolarização seu pai concluiu?	Curso	UF	Região	Cat. Adm.	Org. Acad.	Brasil
Nenhuma.	5,9	5,7	7,2	9,2	7,8	8,1
Ensino Fundamental: 1º ao 5º ano (1ª a 4ª série).	17,6	14,3	30,3	28,4	31,3	34,3
Ensino Fundamental: 6º ao 9º ano (5ª a 8ª série).	17,6	14,3	13,8	11,5	13,6	14,3
Ensino Médio.	44,1	35,7	29,6	29,5	28,0	26,4
Ensino Superior - Graduação.	11,8	24,3	16,4	16,1	14,1	12,6
Pós-graduação.	2,9	5,7	2,6	5,2	5,2	4,3

### MÚSICA (LICENCIATURA) - 114950

Até que etapa de escolarização seu pai concluiu?	Curso	UF	Região	Cat. Adm.	Org. Acad.	Brasil
Nenhuma.	3,5	3,5	6,2	6,6	6,2	5,9
Ensino Fundamental: 1º ao 5º ano (1ª a 4ª série).	29,8	29,8	31,2	26,7	27,4	28,2
Ensino Fundamental: 6º ao 9º ano (5ª a 8ª série).	10,5	10,5	12,5	14,5	14,0	14,7
Ensino Médio.	33,3	33,3	28,1	30,5	32,0	31,7
Ensino Superior - Graduação.	19,3	19,3	16,4	15,3	14,9	14,4
Pós-graduação.	3,5	3,5	5,5	6,4	5,4	5,2

### LETRAS-PORTUGUÊS (LICENCIATURA) - 115161

Até que etapa de escolarização seu pai concluiu?	Curso	UF	Região	Cat. Adm.	Org. Acad.	Brasil
Nenhuma.	17,7	19,0	17,0	14,0	15,0	14,5
Ensino Fundamental: 1º ao 5º ano (1ª a 4ª série).	53,2	43,2	40,5	36,7	38,9	39,9
Ensino Fundamental: 6º ao 9º ano (5ª a 8ª série).	15,2	13,2	14,1	14,3	14,1	14,2
Ensino Médio.	10,1	17,8	20,2	23,7	21,4	21,3
Ensino Superior - Graduação.	2,5	5,6	6,7	8,2	8,0	7,7
Pós-graduação.	1,3	1,2	1,4	3,1	2,5	2,4

### GEOGRAFIA (BACHARELADO) - 311991

Até que etapa de escolarização seu pai concluiu?	Curso	UF	Região	Cat. Adm.	Org. Acad.	Brasil
Nenhuma.	3,4	6,5	8,1	6,2	6,2	6,2
Ensino Fundamental: 1º ao 5º ano (1ª a 4ª série).	21,6	22,4	29,4	26,7	26,6	26,6
Ensino Fundamental: 6º ao 9º ano (5ª a 8ª série).	27,3	26,2	22,8	15,4	15,7	15,8
Ensino Médio.	34,1	31,8	27,4	33,0	32,4	32,3
Ensino Superior - Graduação.	9,1	9,3	8,1	13,5	14,1	14,1
Pós-graduação.	4,5	3,7	4,1	5,3	5,0	5,0

## CIÊNCIAS SOCIAIS (BACHARELADO) - 311992

Até que etapa de escolarização seu pai concluiu?	Curso	UF	Região	Cat. Adm.	Org. Acad.	Brasil
Nenhuma.	1,8	1,8	14,0	6,2	6,1	6,0
Ensino Fundamental: 1º ao 5º ano (1ª a 4ª série).	27,3	27,3	27,5	18,4	18,9	18,8
Ensino Fundamental: 6º ao 9º ano (5ª a 8ª série).	9,1	9,1	10,7	14,2	14,6	14,8
Ensino Médio.	41,8	41,8	30,9	32,8	31,5	31,3
Ensino Superior - Graduação.	16,4	16,4	12,9	19,0	19,7	19,8
Pós-graduação.	3,6	3,6	3,9	9,4	9,3	9,2

## FILOSOFIA (BACHARELADO) - 311994

Até que etapa de escolarização seu pai concluiu?	Curso	UF	Região	Cat. Adm.	Org. Acad.	Brasil
Nenhuma.	16,7	16,7	33,3	4,8	6,0	7,2
Ensino Fundamental: 1º ao 5º ano (1ª a 4ª série).	0,0	0,0	23,3	20,7	26,4	28,8
Ensino Fundamental: 6º ao 9º ano (5ª a 8ª série).	0,0	0,0	10,0	15,5	16,9	16,2
Ensino Médio.	33,3	33,3	16,7	30,5	28,1	27,0
Ensino Superior - Graduação.	33,3	33,3	10,0	20,7	16,6	15,7
Pós-graduação.	16,7	16,7	6,7	7,7	6,1	5,1

## HISTÓRIA (BACHARELADO) - 311995

Até que etapa de escolarização seu pai concluiu?	Curso	UF	Região	Cat. Adm.	Org. Acad.	Brasil
Nenhuma.	0,0	0,0	17,6	6,5	7,0	7,0
Ensino Fundamental: 1º ao 5º ano (1ª a 4ª série).	27,3	27,3	25,0	19,9	20,9	20,9
Ensino Fundamental: 6º ao 9º ano (5ª a 8ª série).	9,1	9,1	14,7	15,1	15,3	15,3
Ensino Médio.	36,4	36,4	25,0	32,2	30,7	30,7
Ensino Superior - Graduação.	9,1	9,1	13,2	17,4	17,2	17,2
Pós-graduação.	18,2	18,2	4,4	8,9	8,9	8,9

## ENGENHARIA AMBIENTAL - 1113574

Até que etapa de escolarização seu pai concluiu?	Curso	UF	Região	Cat. Adm.	Org. Acad.	Brasil
Nenhuma.	1,2	2,6	5,3	2,2	2,4	3,3
Ensino Fundamental: 1º ao 5º ano (1ª a 4ª série).	11,0	17,9	25,6	12,3	16,4	20,5
Ensino Fundamental: 6º ao 9º ano (5ª a 8ª série).	12,2	11,6	14,4	10,4	12,9	14,0
Ensino Médio.	58,5	46,8	38,5	38,4	35,9	36,0
Ensino Superior - Graduação.	14,6	16,3	11,6	24,6	22,4	18,7
Pós-graduação.	2,4	4,7	4,6	12,1	10,0	7,5

## CIÊNCIAS BIOLÓGICAS (LICENCIATURA) - 1148030

Até que etapa de escolarização seu pai concluiu?	Curso	UF	Região	Cat. Adm.	Org. Acad.	Brasil
Nenhuma.	0,0	10,6	12,9	11,0	9,1	9,9
Ensino Fundamental: 1º ao 5º ano (1ª a 4ª série).	75,0	29,7	33,0	32,5	33,2	35,3
Ensino Fundamental: 6º ao 9º ano (5ª a 8ª série).	0,0	14,5	16,6	15,3	15,8	15,9
Ensino Médio.	25,0	33,0	27,2	27,4	28,2	26,7
Ensino Superior - Graduação.	0,0	9,1	7,8	10,1	10,2	9,0
Pós-graduação.	0,0	3,1	2,5	3,7	3,5	3,1

## ENGENHARIA DA COMPUTAÇÃO - 1179144

Até que etapa de escolarização seu pai concluiu?	Curso	UF	Região	Cat. Adm.	Org. Acad.	Brasil
Nenhuma.	-	4,0	4,4	1,2	1,6	1,9
Ensino Fundamental: 1º ao 5º ano (1ª a 4ª série).	-	13,3	11,2	7,4	10,0	11,4
Ensino Fundamental: 6º ao 9º ano (5ª a 8ª série).	-	10,7	8,8	10,1	12,7	11,6
Ensino Médio.	-	38,7	38,8	36,3	35,2	37,3
Ensino Superior - Graduação.	-	25,3	26,9	30,9	28,4	26,8
Pós-graduação.	-	8,0	10,0	14,2	12,1	11,1

## ENGENHARIA - 1191473

Até que etapa de escolarização seu pai concluiu?	Curso	UF	Região	Cat. Adm.	Org. Acad.	Brasil
Nenhuma.	0,0	6,1	5,2	2,4	2,6	2,7
Ensino Fundamental: 1º ao 5º ano (1ª a 4ª série).	12,5	29,5	23,8	13,1	13,1	14,8
Ensino Fundamental: 6º ao 9º ano (5ª a 8ª série).	0,0	14,6	11,6	10,6	11,9	12,6
Ensino Médio.	50,0	35,6	37,3	37,9	38,2	38,2
Ensino Superior - Graduação.	0,0	10,2	15,7	24,7	23,8	22,3
Pós-graduação.	37,5	4,1	6,4	11,4	10,4	9,3

**Tabela 4 - Distribuição percentual de estudantes da Área para o Curso, para a Unidade da Federação, para a Região, para a Categoria Administrativa, para a Organização Acadêmica e para o Brasil, segundo o curso e a escolaridade da mãe.**

## GEOGRAFIA (LICENCIATURA) - 11991

Até que etapa de escolarização sua mãe concluiu?	Curso	UF	Região	Cat. Adm.	Org. Acad.	Brasil
Nenhuma.	20,2	11,9	13,6	8,7	9,2	9,5
Ensino Fundamental: 1º ao 5º ano (1ª a 4ª série).	33,6	30,4	31,1	30,9	34,6	35,9
Ensino Fundamental: 6º ao 9º ano (5ª a 8ª série).	14,7	14,6	15,8	15,6	16,4	16,3
Ensino Médio.	23,5	33,1	29,6	30,1	26,7	25,9
Ensino Superior - Graduação.	5,0	7,0	6,9	9,4	8,3	7,8
Pós-graduação.	2,9	3,0	3,0	5,4	4,9	4,6

## CIÊNCIAS SOCIAIS (LICENCIATURA) - 11992

Até que etapa de escolarização sua mãe concluiu?	Curso	UF	Região	Cat. Adm.	Org. Acad.	Brasil
Nenhuma.	6,6	7,4	7,8	6,9	6,9	7,3
Ensino Fundamental: 1º ao 5º ano (1ª a 4ª série).	32,4	27,7	29,3	25,5	28,5	28,7
Ensino Fundamental: 6º ao 9º ano (5ª a 8ª série).	12,5	13,0	11,9	13,2	14,3	14,1
Ensino Médio.	31,6	33,8	32,2	30,5	29,2	29,0
Ensino Superior - Graduação.	14,7	13,9	14,1	15,3	13,3	13,2
Pós-graduação.	2,2	4,3	4,8	8,7	7,8	7,6



## FILOSOFIA (LICENCIATURA) - 11994

Até que etapa de escolarização sua mãe concluiu?	Curso	UF	Região	Cat. Adm.	Org. Acad.	Brasil
Nenhuma.	8,2	8,2	10,9	10,8	9,2	8,8
Ensino Fundamental: 1º ao 5º ano (1ª a 4ª série).	30,6	30,6	32,7	35,0	33,9	35,5
Ensino Fundamental: 6º ao 9º ano (5ª a 8ª série).	14,3	14,3	15,3	15,7	16,3	16,4
Ensino Médio.	34,7	34,7	25,2	24,3	25,4	24,9
Ensino Superior - Graduação.	8,2	8,2	9,4	9,4	9,8	9,1
Pós-graduação.	4,1	4,1	6,4	4,7	5,3	5,3

## HISTÓRIA (LICENCIATURA) - 11995

Até que etapa de escolarização sua mãe concluiu?	Curso	UF	Região	Cat. Adm.	Org. Acad.	Brasil
Nenhuma.	15,6	7,3	9,2	7,2	7,7	7,9
Ensino Fundamental: 1º ao 5º ano (1ª a 4ª série).	18,2	21,4	26,3	26,8	30,0	31,6
Ensino Fundamental: 6º ao 9º ano (5ª a 8ª série).	14,3	15,8	15,4	14,6	15,9	16,1
Ensino Médio.	35,1	37,2	32,7	31,8	30,2	28,9
Ensino Superior - Graduação.	15,6	12,4	10,8	12,7	10,4	9,9
Pós-graduação.	1,3	6,0	5,6	6,8	5,8	5,5

## PEDAGOGIA (LICENCIATURA) - 11996

Até que etapa de escolarização sua mãe concluiu?	Curso	UF	Região	Cat. Adm.	Org. Acad.	Brasil
Nenhuma.	7,7	14,8	14,8	12,3	11,8	11,4
Ensino Fundamental: 1º ao 5º ano (1ª a 4ª série).	32,8	38,0	38,6	37,8	42,8	43,7
Ensino Fundamental: 6º ao 9º ano (5ª a 8ª série).	17,8	15,5	14,4	15,0	14,9	15,0
Ensino Médio.	34,3	24,0	24,0	24,4	21,3	21,1
Ensino Superior - Graduação.	6,9	5,9	5,6	6,7	5,9	5,6
Pós-graduação.	0,5	1,9	2,5	3,8	3,2	3,2

## MATEMÁTICA (LICENCIATURA) - 11999

Até que etapa de escolarização sua mãe concluiu?	Curso	UF	Região	Cat. Adm.	Org. Acad.	Brasil
Nenhuma.	18,7	12,3	11,6	7,9	7,9	8,0
Ensino Fundamental: 1º ao 5º ano (1ª a 4ª série).	39,3	34,3	33,2	32,6	33,0	34,3
Ensino Fundamental: 6º ao 9º ano (5ª a 8ª série).	13,9	16,2	16,0	16,6	17,5	17,3
Ensino Médio.	22,2	25,7	27,7	28,8	27,5	26,8
Ensino Superior - Graduação.	4,8	8,3	8,1	9,7	9,1	8,5
Pós-graduação.	1,2	3,1	3,3	4,5	5,0	5,1

## FÍSICA (BACHARELADO) - 12000

Até que etapa de escolarização sua mãe concluiu?	Curso	UF	Região	Cat. Adm.	Org. Acad.	Brasil
Nenhuma.	0,0	0,0	0,0	1,5	1,0	1,0
Ensino Fundamental: 1º ao 5º ano (1ª a 4ª série).	9,5	9,5	13,3	9,9	9,0	9,4
Ensino Fundamental: 6º ao 9º ano (5ª a 8ª série).	19,0	19,0	16,7	9,9	9,7	9,8
Ensino Médio.	42,9	42,9	36,7	36,6	36,0	36,4
Ensino Superior - Graduação.	19,0	19,0	23,3	26,3	28,5	27,9
Pós-graduação.	9,5	9,5	10,0	15,8	15,8	15,5

## ENGENHARIA CIVIL - 12001

Até que etapa de escolarização sua mãe concluiu?	Curso	UF	Região	Cat. Adm.	Org. Acad.	Brasil
Nenhuma.	0,5	1,6	1,5	0,8	1,6	1,9
Ensino Fundamental: 1º ao 5º ano (1ª a 4ª série).	5,4	7,1	9,3	5,7	12,9	15,4
Ensino Fundamental: 6º ao 9º ano (5ª a 8ª série).	10,3	12,4	11,8	7,2	11,7	13,0
Ensino Médio.	49,7	41,9	38,6	31,5	35,4	35,8
Ensino Superior - Graduação.	19,5	24,3	23,9	33,7	24,6	21,7
Pós-graduação.	14,6	12,7	15,0	21,1	13,8	12,2

## ARQUITETURA E URBANISMO - 12002

Até que etapa de escolarização sua mãe concluiu?	Curso	UF	Região	Cat. Adm.	Org. Acad.	Brasil
Nenhuma.	0,0	0,9	1,7	0,7	0,9	1,0
Ensino Fundamental: 1º ao 5º ano (1ª a 4ª série).	4,6	3,4	11,1	5,0	10,3	11,5
Ensino Fundamental: 6º ao 9º ano (5ª a 8ª série).	6,2	7,3	9,3	5,9	10,5	11,2
Ensino Médio.	47,7	42,7	37,5	30,2	33,9	34,9
Ensino Superior - Graduação.	27,7	29,5	23,4	33,0	28,1	26,0
Pós-graduação.	13,8	16,2	17,0	25,2	16,3	15,4

## ENGENHARIA MECÂNICA - 12003

Até que etapa de escolarização sua mãe concluiu?	Curso	UF	Região	Cat. Adm.	Org. Acad.	Brasil
Nenhuma.	0,0	1,7	2,5	0,6	1,0	1,4
Ensino Fundamental: 1º ao 5º ano (1ª a 4ª série).	10,0	12,0	14,6	6,2	10,8	14,6
Ensino Fundamental: 6º ao 9º ano (5ª a 8ª série).	16,0	12,0	12,8	7,2	10,7	13,0
Ensino Médio.	46,0	44,6	43,9	33,0	34,3	35,8
Ensino Superior - Graduação.	14,0	17,7	16,9	33,9	28,3	23,2
Pós-graduação.	14,0	12,0	9,2	19,1	14,9	12,1

## ENGENHARIA ELÉTRICA - 12004

Até que etapa de escolarização sua mãe concluiu?	Curso	UF	Região	Cat. Adm.	Org. Acad.	Brasil
Nenhuma.	0,0	1,5	2,0	1,0	1,6	2,0
Ensino Fundamental: 1º ao 5º ano (1ª a 4ª série).	6,5	14,7	13,3	7,5	12,3	15,9
Ensino Fundamental: 6º ao 9º ano (5ª a 8ª série).	14,3	13,2	13,3	8,2	12,1	13,7
Ensino Médio.	41,6	40,1	39,9	34,3	35,4	35,9
Ensino Superior - Graduação.	22,1	16,8	18,5	30,8	24,9	21,1
Pós-graduação.	15,6	13,7	12,9	18,3	13,7	11,4

## ENGENHARIA QUÍMICA - 12006

Até que etapa de escolarização sua mãe concluiu?	Curso	UF	Região	Cat. Adm.	Org. Acad.	Brasil
Nenhuma.	0,0	0,0	0,7	0,4	0,4	0,6
Ensino Fundamental: 1º ao 5º ano (1ª a 4ª série).	12,3	12,3	7,3	5,3	7,9	9,2
Ensino Fundamental: 6º ao 9º ano (5ª a 8ª série).	10,5	10,5	9,3	6,3	8,8	9,7
Ensino Médio.	42,1	42,1	46,4	34,7	34,8	35,2
Ensino Superior - Graduação.	24,6	24,6	21,2	33,4	30,2	28,9
Pós-graduação.	10,5	10,5	15,2	19,9	17,9	16,4

### QUÍMICA (BACHARELADO) - 12007

Até que etapa de escolarização sua mãe concluiu?	Curso	UF	Região	Cat. Adm.	Org. Acad.	Brasil
Nenhuma.	14,3	14,3	3,8	1,4	1,5	1,6
Ensino Fundamental: 1º ao 5º ano (1ª a 4ª série).	7,1	7,1	13,2	11,9	14,1	15,1
Ensino Fundamental: 6º ao 9º ano (5ª a 8ª série).	14,3	14,3	7,5	11,9	13,5	14,3
Ensino Médio.	14,3	14,3	39,6	40,2	39,6	39,6
Ensino Superior - Graduação.	42,9	42,9	24,5	24,0	21,7	20,5
Pós-graduação.	7,1	7,1	11,3	10,6	9,6	9,0

### FÍSICA (LICENCIATURA) - 12022

Até que etapa de escolarização sua mãe concluiu?	Curso	UF	Região	Cat. Adm.	Org. Acad.	Brasil
Nenhuma.	3,4	2,2	6,1	5,3	5,4	5,5
Ensino Fundamental: 1º ao 5º ano (1ª a 4ª série).	12,1	27,6	26,5	26,9	24,4	26,9
Ensino Fundamental: 6º ao 9º ano (5ª a 8ª série).	10,3	15,7	15,8	16,7	16,6	16,9
Ensino Médio.	56,9	40,3	33,7	33,8	34,9	33,5
Ensino Superior - Graduação.	13,8	9,7	12,0	11,1	11,9	10,8
Pós-graduação.	3,4	4,5	5,9	6,1	6,8	6,4

### CIÊNCIAS BIOLÓGICAS (LICENCIATURA) - 12023

Até que etapa de escolarização sua mãe concluiu?	Curso	UF	Região	Cat. Adm.	Org. Acad.	Brasil
Nenhuma.	6,0	5,4	6,8	6,2	5,4	6,1
Ensino Fundamental: 1º ao 5º ano (1ª a 4ª série).	32,8	22,7	27,6	27,6	27,6	29,7
Ensino Fundamental: 6º ao 9º ano (5ª a 8ª série).	15,5	15,7	15,5	15,0	16,1	16,1
Ensino Médio.	33,6	35,6	32,4	31,8	31,2	30,2
Ensino Superior - Graduação.	9,5	14,8	12,3	12,7	12,7	11,4
Pós-graduação.	2,6	5,9	5,5	6,7	7,1	6,5

### CIÊNCIA DA COMPUTAÇÃO (BACHARELADO) - 12025

Até que etapa de escolarização sua mãe concluiu?	Curso	UF	Região	Cat. Adm.	Org. Acad.	Brasil
Nenhuma.	2,9	1,9	1,2	1,3	1,3	1,3
Ensino Fundamental: 1º ao 5º ano (1ª a 4ª série).	2,9	5,8	10,2	7,5	11,0	12,2
Ensino Fundamental: 6º ao 9º ano (5ª a 8ª série).	11,8	15,6	14,0	10,4	12,5	13,5
Ensino Médio.	55,9	46,8	43,1	37,7	37,4	37,7
Ensino Superior - Graduação.	11,8	18,2	20,1	28,5	25,3	23,5
Pós-graduação.	14,7	11,7	11,4	14,6	12,5	11,7

### QUÍMICA (LICENCIATURA) - 12026

Até que etapa de escolarização sua mãe concluiu?	Curso	UF	Região	Cat. Adm.	Org. Acad.	Brasil
Nenhuma.	0,0	4,8	8,0	5,8	4,1	5,5
Ensino Fundamental: 1º ao 5º ano (1ª a 4ª série).	20,0	24,0	26,4	25,9	26,2	27,8
Ensino Fundamental: 6º ao 9º ano (5ª a 8ª série).	20,0	14,4	13,6	15,5	16,5	16,4
Ensino Médio.	37,5	39,2	34,4	35,0	34,8	33,6
Ensino Superior - Graduação.	10,0	12,8	11,1	11,9	11,9	10,9
Pós-graduação.	12,5	4,8	6,5	6,0	6,5	5,9

## CIÊNCIAS BIOLÓGICAS (BACHARELADO) - 12027

Até que etapa de escolarização sua mãe concluiu?	Curso	UF	Região	Cat. Adm.	Org. Acad.	Brasil
Nenhuma.	8,3	3,3	4,7	1,2	1,2	1,4
Ensino Fundamental: 1º ao 5º ano (1ª a 4ª série).	8,3	11,7	16,2	9,4	13,0	14,4
Ensino Fundamental: 6º ao 9º ano (5ª a 8ª série).	8,3	15,0	11,6	11,4	13,1	13,1
Ensino Médio.	41,7	38,3	39,7	40,2	38,6	39,4
Ensino Superior - Graduação.	25,0	23,3	15,5	24,1	22,6	21,1
Pós-graduação.	8,3	8,3	12,3	13,7	11,6	10,7

## ENGENHARIA DE ALIMENTOS - 21850

Até que etapa de escolarização sua mãe concluiu?	Curso	UF	Região	Cat. Adm.	Org. Acad.	Brasil
Nenhuma.	2,6	2,6	3,4	1,2	1,1	1,1
Ensino Fundamental: 1º ao 5º ano (1ª a 4ª série).	12,8	12,8	12,4	12,2	10,5	12,0
Ensino Fundamental: 6º ao 9º ano (5ª a 8ª série).	20,5	20,5	11,2	10,4	9,9	10,2
Ensino Médio.	43,6	43,6	43,8	38,6	38,3	37,6
Ensino Superior - Graduação.	12,8	12,8	19,1	24,3	27,0	25,9
Pós-graduação.	7,7	7,7	10,1	13,3	13,2	13,1

## LETRAS - INGLÊS - 23777

Até que etapa de escolarização sua mãe concluiu?	Curso	UF	Região	Cat. Adm.	Org. Acad.	Brasil
Nenhuma.	2,8	3,7	3,8	3,8	6,1	5,9
Ensino Fundamental: 1º ao 5º ano (1ª a 4ª série).	26,4	24,3	22,0	23,3	26,3	25,7
Ensino Fundamental: 6º ao 9º ano (5ª a 8ª série).	6,9	14,2	13,3	11,1	13,1	12,9
Ensino Médio.	43,1	37,2	38,2	35,8	31,5	32,3
Ensino Superior - Graduação.	12,5	13,3	15,2	16,4	14,0	14,5
Pós-graduação.	8,3	7,3	7,6	9,6	8,9	8,7

## LETRAS-PORTUGUÊS (LICENCIATURA) - 27645

Até que etapa de escolarização sua mãe concluiu?	Curso	UF	Região	Cat. Adm.	Org. Acad.	Brasil
Nenhuma.	5,2	13,2	12,1	9,5	9,8	9,7
Ensino Fundamental: 1º ao 5º ano (1ª a 4ª série).	23,7	32,7	30,9	30,3	33,3	34,6
Ensino Fundamental: 6º ao 9º ano (5ª a 8ª série).	18,5	15,2	15,1	15,6	15,5	15,8
Ensino Médio.	35,6	25,8	28,4	27,6	26,5	25,9
Ensino Superior - Graduação.	12,6	8,3	8,7	10,6	8,9	8,5
Pós-graduação.	4,4	4,8	4,9	6,4	6,0	5,6

## ENGENHARIA ELÉTRICA - 53193

Até que etapa de escolarização sua mãe concluiu?	Curso	UF	Região	Cat. Adm.	Org. Acad.	Brasil
Nenhuma.	-	1,5	2,0	1,0	1,6	2,0
Ensino Fundamental: 1º ao 5º ano (1ª a 4ª série).	-	14,7	13,3	7,5	12,3	15,9
Ensino Fundamental: 6º ao 9º ano (5ª a 8ª série).	-	13,2	13,3	8,2	12,1	13,7
Ensino Médio.	-	40,1	39,9	34,3	35,4	35,9
Ensino Superior - Graduação.	-	16,8	18,5	30,8	24,9	21,1
Pós-graduação.	-	13,7	12,9	18,3	13,7	11,4

## SISTEMAS DE INFORMAÇÃO - 60886

Até que etapa de escolarização sua mãe concluiu?	Curso	UF	Região	Cat. Adm.	Org. Acad.	Brasil
Nenhuma.	1,4	1,1	1,4	2,6	1,9	1,8
Ensino Fundamental: 1º ao 5º ano (1ª a 4ª série).	8,5	15,9	13,9	14,5	16,0	17,0
Ensino Fundamental: 6º ao 9º ano (5ª a 8ª série).	18,3	16,7	15,8	13,6	15,5	16,2
Ensino Médio.	45,1	44,2	42,3	39,8	40,2	40,0
Ensino Superior - Graduação.	25,4	16,5	18,3	18,3	17,2	16,3
Pós-graduação.	1,4	5,6	8,4	11,3	9,1	8,8

## MATEMÁTICA (LICENCIATURA) - 86396

Até que etapa de escolarização sua mãe concluiu?	Curso	UF	Região	Cat. Adm.	Org. Acad.	Brasil
Nenhuma.	10,0	12,3	11,6	7,9	7,9	8,0
Ensino Fundamental: 1º ao 5º ano (1ª a 4ª série).	41,7	34,3	33,2	32,6	33,0	34,3
Ensino Fundamental: 6º ao 9º ano (5ª a 8ª série).	18,3	16,2	16,0	16,6	17,5	17,3
Ensino Médio.	21,7	25,7	27,7	28,8	27,5	26,8
Ensino Superior - Graduação.	6,7	8,3	8,1	9,7	9,1	8,5
Pós-graduação.	1,7	3,1	3,3	4,5	5,0	5,1

## ENGENHARIA - 87758

Até que etapa de escolarização sua mãe concluiu?	Curso	UF	Região	Cat. Adm.	Org. Acad.	Brasil
Nenhuma.	0,0	1,7	1,4	1,1	0,9	1,0
Ensino Fundamental: 1º ao 5º ano (1ª a 4ª série).	5,3	13,9	10,8	7,9	8,3	10,3
Ensino Fundamental: 6º ao 9º ano (5ª a 8ª série).	10,5	13,9	11,4	8,8	9,6	10,4
Ensino Médio.	36,8	43,1	42,4	37,8	37,5	37,6
Ensino Superior - Graduação.	21,1	18,6	21,9	27,9	27,7	25,9
Pós-graduação.	26,3	8,8	12,0	16,5	15,9	14,8

## EDUCAÇÃO FÍSICA (LICENCIATURA) - 104598

Até que etapa de escolarização sua mãe concluiu?	Curso	UF	Região	Cat. Adm.	Org. Acad.	Brasil
Nenhuma.	0,0	3,0	4,7	4,5	3,9	4,2
Ensino Fundamental: 1º ao 5º ano (1ª a 4ª série).	16,4	14,2	18,5	19,9	23,9	25,1
Ensino Fundamental: 6º ao 9º ano (5ª a 8ª série).	16,4	15,0	15,1	15,3	16,9	17,6
Ensino Médio.	49,3	46,1	40,2	35,8	34,8	34,0
Ensino Superior - Graduação.	12,3	13,3	13,2	14,9	13,0	12,1
Pós-graduação.	5,5	8,4	8,3	9,7	7,5	7,0

## QUÍMICA (LICENCIATURA) - 114892

Até que etapa de escolarização sua mãe concluiu?	Curso	UF	Região	Cat. Adm.	Org. Acad.	Brasil
Nenhuma.	13,6	4,8	8,0	5,8	4,1	5,5
Ensino Fundamental: 1º ao 5º ano (1ª a 4ª série).	31,8	24,0	26,4	25,9	26,2	27,8
Ensino Fundamental: 6º ao 9º ano (5ª a 8ª série).	22,7	14,4	13,6	15,5	16,5	16,4
Ensino Médio.	22,7	39,2	34,4	35,0	34,8	33,6
Ensino Superior - Graduação.	9,1	12,8	11,1	11,9	11,9	10,9
Pós-graduação.	0,0	4,8	6,5	6,0	6,5	5,9

## ARTES VISUAIS (LICENCIATURA) - 114907

Até que etapa de escolarização sua mãe concluiu?	Curso	UF	Região	Cat. Adm.	Org. Acad.	Brasil
Nenhuma.	2,9	2,9	3,9	5,2	5,6	6,2
Ensino Fundamental: 1º ao 5º ano (1ª a 4ª série).	14,7	14,3	19,7	23,5	27,5	31,9
Ensino Fundamental: 6º ao 9º ano (5ª a 8ª série).	26,5	17,1	13,8	12,1	14,2	14,0
Ensino Médio.	32,4	30,0	36,2	32,7	28,3	26,9
Ensino Superior - Graduação.	8,8	20,0	16,4	15,2	14,2	12,0
Pós-graduação.	14,7	15,7	9,9	11,2	10,2	8,9

## MÚSICA (LICENCIATURA) - 114950

Até que etapa de escolarização sua mãe concluiu?	Curso	UF	Região	Cat. Adm.	Org. Acad.	Brasil
Nenhuma.	0,0	0,0	3,9	4,6	3,5	3,6
Ensino Fundamental: 1º ao 5º ano (1ª a 4ª série).	12,3	12,3	22,7	21,8	21,7	23,4
Ensino Fundamental: 6º ao 9º ano (5ª a 8ª série).	15,8	15,8	14,8	13,5	14,2	15,0
Ensino Médio.	47,4	47,4	35,9	35,9	35,2	34,0
Ensino Superior - Graduação.	19,3	19,3	18,8	16,6	16,4	15,6
Pós-graduação.	5,3	5,3	3,9	7,6	9,0	8,4

## LETRAS-PORTUGUÊS (LICENCIATURA) - 115161

Até que etapa de escolarização sua mãe concluiu?	Curso	UF	Região	Cat. Adm.	Org. Acad.	Brasil
Nenhuma.	10,1	13,2	12,1	9,5	9,8	9,7
Ensino Fundamental: 1º ao 5º ano (1ª a 4ª série).	35,4	32,7	30,9	30,3	33,3	34,6
Ensino Fundamental: 6º ao 9º ano (5ª a 8ª série).	16,5	15,2	15,1	15,6	15,5	15,8
Ensino Médio.	19,0	25,8	28,4	27,6	26,5	25,9
Ensino Superior - Graduação.	11,4	8,3	8,7	10,6	8,9	8,5
Pós-graduação.	7,6	4,8	4,9	6,4	6,0	5,6

## GEOGRAFIA (BACHARELADO) - 311991

Até que etapa de escolarização sua mãe concluiu?	Curso	UF	Região	Cat. Adm.	Org. Acad.	Brasil
Nenhuma.	0,0	0,0	4,1	3,5	3,2	3,2
Ensino Fundamental: 1º ao 5º ano (1ª a 4ª série).	17,0	20,6	24,4	22,2	22,5	22,6
Ensino Fundamental: 6º ao 9º ano (5ª a 8ª série).	17,0	17,8	15,7	15,2	14,6	14,6
Ensino Médio.	47,7	44,9	39,6	35,5	35,4	35,3
Ensino Superior - Graduação.	12,5	12,1	11,7	15,0	15,8	15,9
Pós-graduação.	5,7	4,7	4,6	8,6	8,5	8,5

## CIÊNCIAS SOCIAIS (BACHARELADO) - 311992

Até que etapa de escolarização sua mãe concluiu?	Curso	UF	Região	Cat. Adm.	Org. Acad.	Brasil
Nenhuma.	3,6	3,6	12,9	4,9	4,4	4,3
Ensino Fundamental: 1º ao 5º ano (1ª a 4ª série).	5,5	5,5	15,7	16,0	16,2	16,2
Ensino Fundamental: 6º ao 9º ano (5ª a 8ª série).	12,7	12,7	10,7	12,1	12,5	12,6
Ensino Médio.	49,1	49,1	39,3	33,1	32,6	32,6
Ensino Superior - Graduação.	21,8	21,8	15,2	19,7	21,2	21,5
Pós-graduação.	7,3	7,3	6,2	14,2	13,2	12,9

## FILOSOFIA (BACHARELADO) - 311994

Até que etapa de escolarização sua mãe concluiu?	Curso	UF	Região	Cat. Adm.	Org. Acad.	Brasil
Nenhuma.	0,0	0,0	16,7	4,1	4,8	5,1
Ensino Fundamental: 1º ao 5º ano (1ª a 4ª série).	0,0	0,0	30,0	18,7	22,2	25,5
Ensino Fundamental: 6º ao 9º ano (5ª a 8ª série).	0,0	0,0	13,3	14,1	14,8	15,4
Ensino Médio.	66,7	66,7	23,3	34,2	33,8	31,4
Ensino Superior - Graduação.	16,7	16,7	6,7	18,2	16,5	15,0
Pós-graduação.	16,7	16,7	10,0	10,7	7,9	7,5

## HISTÓRIA (BACHARELADO) - 311995

Até que etapa de escolarização sua mãe concluiu?	Curso	UF	Região	Cat. Adm.	Org. Acad.	Brasil
Nenhuma.	0,0	0,0	8,8	3,8	4,7	4,7
Ensino Fundamental: 1º ao 5º ano (1ª a 4ª série).	9,1	9,1	30,9	17,1	17,4	17,4
Ensino Fundamental: 6º ao 9º ano (5ª a 8ª série).	18,2	18,2	14,7	12,0	12,5	12,5
Ensino Médio.	54,5	54,5	32,4	34,9	33,5	33,5
Ensino Superior - Graduação.	9,1	9,1	8,8	20,9	20,1	20,1
Pós-graduação.	9,1	9,1	4,4	11,2	11,9	11,9

## ENGENHARIA AMBIENTAL - 1113574

Até que etapa de escolarização sua mãe concluiu?	Curso	UF	Região	Cat. Adm.	Org. Acad.	Brasil
Nenhuma.	0,0	1,6	2,5	0,9	1,1	1,8
Ensino Fundamental: 1º ao 5º ano (1ª a 4ª série).	11,0	14,2	16,6	8,4	12,3	15,6
Ensino Fundamental: 6º ao 9º ano (5ª a 8ª série).	9,8	7,4	11,0	8,6	10,4	11,9
Ensino Médio.	50,0	47,9	40,7	31,8	34,0	35,4
Ensino Superior - Graduação.	19,5	16,3	16,3	30,0	25,7	21,7
Pós-graduação.	9,8	12,6	12,9	20,4	16,4	13,6

## CIÊNCIAS BIOLÓGICAS (LICENCIATURA) - 1148030

Até que etapa de escolarização sua mãe concluiu?	Curso	UF	Região	Cat. Adm.	Org. Acad.	Brasil
Nenhuma.	0,0	5,4	6,8	6,2	5,4	6,1
Ensino Fundamental: 1º ao 5º ano (1ª a 4ª série).	50,0	22,7	27,6	27,6	27,6	29,7
Ensino Fundamental: 6º ao 9º ano (5ª a 8ª série).	0,0	15,7	15,5	15,0	16,1	16,1
Ensino Médio.	50,0	35,6	32,4	31,8	31,2	30,2
Ensino Superior - Graduação.	0,0	14,8	12,3	12,7	12,7	11,4
Pós-graduação.	0,0	5,9	5,5	6,7	7,1	6,5

## ENGENHARIA DA COMPUTAÇÃO - 1179144

Até que etapa de escolarização sua mãe concluiu?	Curso	UF	Região	Cat. Adm.	Org. Acad.	Brasil
Nenhuma.	-	2,7	2,5	0,7	0,8	0,8
Ensino Fundamental: 1º ao 5º ano (1ª a 4ª série).	-	4,0	4,4	4,4	7,3	7,9
Ensino Fundamental: 6º ao 9º ano (5ª a 8ª série).	-	9,3	8,1	7,8	9,1	9,5
Ensino Médio.	-	36,0	36,2	32,0	35,1	37,7
Ensino Superior - Graduação.	-	30,7	30,6	34,0	30,4	27,6
Pós-graduação.	-	17,3	18,1	21,2	17,3	16,5

## ENGENHARIA - 1191473

Até que etapa de escolarização sua mãe concluiu?	Curso	UF	Região	Cat. Adm.	Org. Acad.	Brasil
Nenhuma.	0,0	1,7	1,4	1,1	0,9	1,0
Ensino Fundamental: 1º ao 5º ano (1ª a 4ª série).	0,0	13,9	10,8	7,9	8,3	10,3
Ensino Fundamental: 6º ao 9º ano (5ª a 8ª série).	0,0	13,9	11,4	8,8	9,6	10,4
Ensino Médio.	62,5	43,1	42,4	37,8	37,5	37,6
Ensino Superior - Graduação.	37,5	18,6	21,9	27,9	27,7	25,9
Pós-graduação.	0,0	8,8	12,0	16,5	15,9	14,8

**Tabela 5 - Distribuição percentual de estudantes da Área para o Curso, para a Unidade da Federação, para a Região, para a Categoria Administrativa, para a Organização Acadêmica e para o Brasil, segundo o curso e a Bolsa de estudo ou financiamento.**

## GEOGRAFIA (LICENCIATURA) - 11991

Que tipo de bolsa de estudos ou financiamento do curso você recebeu para custear todas ou a maior parte das mensalidades?	Curso	UF	Região	Cat. Adm.	Org. Acad.	Brasil
Nenhum, pois meu curso é gratuito.	96,6	81,3	86,4	93,5	81,6	69,1
Nenhum, embora meu curso não seja gratuito.	2,1	8,9	5,1	0,8	7,7	16,1
ProUni integral.	0,0	0,9	0,5	0,1	1,8	2,9
ProUni parcial, apenas.	0,0	0,2	0,2	0,0	0,3	0,6
FIES, apenas.	0,0	4,7	2,7	0,1	0,8	1,6
ProUni Parcial e FIES.	0,0	0,2	0,1	0,0	0,1	0,2
Bolsa oferecida por governo estadual, distrital ou municipal.	0,4	0,6	1,2	0,9	1,8	2,7
Bolsa oferecida pela própria instituição.	0,8	3,0	3,4	4,0	4,8	4,9
Bolsa oferecida por outra entidade (empresa, ONG, outra).	0,0	0,2	0,2	0,4	0,6	1,1
Financiamento oferecido pela própria instituição.	0,0	0,0	0,1	0,2	0,5	0,7
Financiamento bancário.	0,0	0,0	0,0	0,0	0,1	0,2

## CIÊNCIAS SOCIAIS (LICENCIATURA) - 11992

Que tipo de bolsa de estudos ou financiamento do curso você recebeu para custear todas ou a maior parte das mensalidades?	Curso	UF	Região	Cat. Adm.	Org. Acad.	Brasil
Nenhum, pois meu curso é gratuito.	94,1	77,5	78,1	93,0	74,2	70,7
Nenhum, embora meu curso não seja gratuito.	0,7	8,2	7,4	0,4	13,0	15,8
ProUni integral.	0,7	1,3	1,1	0,3	2,8	2,9
ProUni parcial, apenas.	0,0	0,4	0,4	0,0	0,6	0,6
FIES, apenas.	0,0	7,8	6,7	0,0	1,6	2,0
ProUni Parcial e FIES.	0,0	0,4	0,4	0,0	0,3	0,3
Bolsa oferecida por governo estadual, distrital ou municipal.	1,5	1,3	1,5	1,2	2,0	2,3
Bolsa oferecida pela própria instituição.	2,9	3,0	4,4	4,3	4,5	4,4
Bolsa oferecida por outra entidade (empresa, ONG, outra).	0,0	0,0	0,0	0,5	0,4	0,4
Financiamento oferecido pela própria instituição.	0,0	0,0	0,0	0,3	0,5	0,6
Financiamento bancário.	0,0	0,0	0,0	0,1	0,1	0,1



## FILOSOFIA (LICENCIATURA) - 11994

Que tipo de bolsa de estudos ou financiamento do curso você recebeu para custear todas ou a maior parte das mensalidades?	Curso	UF	Região	Cat. Adm.	Org. Acad.	Brasil
Nenhum, pois meu curso é gratuito.	95,9	95,9	71,8	92,9	73,8	54,5
Nenhum, embora meu curso não seja gratuito.	0,0	0,0	11,9	1,0	10,0	25,4
ProUni integral.	0,0	0,0	2,5	0,2	3,6	4,1
ProUni parcial, apenas.	0,0	0,0	0,0	0,0	0,6	0,6
FIES, apenas.	0,0	0,0	0,0	0,1	1,2	1,6
ProUni Parcial e FIES.	0,0	0,0	0,0	0,1	0,4	0,4
Bolsa oferecida por governo estadual, distrital ou municipal.	2,0	2,0	2,0	1,4	1,8	1,6
Bolsa oferecida pela própria instituição.	2,0	2,0	6,4	4,1	7,1	7,8
Bolsa oferecida por outra entidade (empresa, ONG, outra).	0,0	0,0	5,0	0,1	0,8	3,0
Financiamento oferecido pela própria instituição.	0,0	0,0	0,5	0,2	0,5	1,0
Financiamento bancário.	0,0	0,0	0,0	0,0	0,1	0,2

## HISTÓRIA (LICENCIATURA) - 11995

Que tipo de bolsa de estudos ou financiamento do curso você recebeu para custear todas ou a maior parte das mensalidades?	Curso	UF	Região	Cat. Adm.	Org. Acad.	Brasil
Nenhum, pois meu curso é gratuito.	90,9	45,5	62,7	94,5	62,6	45,5
Nenhum, embora meu curso não seja gratuito.	1,3	31,0	16,6	0,6	17,6	27,7
ProUni integral.	0,0	3,4	2,1	0,1	4,3	5,2
ProUni parcial, apenas.	0,0	1,1	0,5	0,0	0,5	1,0
FIES, apenas.	0,0	12,4	7,5	0,0	4,4	6,3
ProUni Parcial e FIES.	0,0	0,4	0,4	0,0	0,1	0,2
Bolsa oferecida por governo estadual, distrital ou municipal.	3,9	1,1	4,0	0,8	2,2	4,0
Bolsa oferecida pela própria instituição.	3,9	4,3	5,4	3,7	6,6	7,1
Bolsa oferecida por outra entidade (empresa, ONG, outra).	0,0	0,0	0,0	0,2	0,8	1,7
Financiamento oferecido pela própria instituição.	0,0	0,4	0,3	0,1	0,6	1,1
Financiamento bancário.	0,0	0,4	0,3	0,1	0,2	0,3

## PEDAGOGIA (LICENCIATURA) - 11996

Que tipo de bolsa de estudos ou financiamento do curso você recebeu para custear todas ou a maior parte das mensalidades?	Curso	UF	Região	Cat. Adm.	Org. Acad.	Brasil
Nenhum, pois meu curso é gratuito.	95,3	73,6	58,6	94,0	36,3	19,8
Nenhum, embora meu curso não seja gratuito.	1,5	14,8	13,6	0,6	39,2	45,1
ProUni integral.	0,0	0,9	2,4	0,1	6,8	6,9
ProUni parcial, apenas.	0,0	0,1	0,6	0,0	0,6	1,3
FIES, apenas.	0,0	5,3	12,3	0,1	3,8	10,3
ProUni Parcial e FIES.	0,0	0,1	0,5	0,0	0,1	0,4
Bolsa oferecida por governo estadual, distrital ou municipal.	2,0	1,9	4,3	1,5	3,3	4,4
Bolsa oferecida pela própria instituição.	1,2	2,6	5,4	3,4	6,4	6,8
Bolsa oferecida por outra entidade (empresa, ONG, outra).	0,0	0,3	1,4	0,2	1,6	2,1
Financiamento oferecido pela própria instituição.	0,0	0,2	0,5	0,1	1,4	2,2
Financiamento bancário.	0,0	0,2	0,2	0,0	0,5	0,7

## MATEMÁTICA (LICENCIATURA) - 11999

Que tipo de bolsa de estudos ou financiamento do curso você recebeu para custear todas ou a maior parte das mensalidades?	Curso	UF	Região	Cat. Adm.	Org. Acad.	Brasil
Nenhum, pois meu curso é gratuito.	95,2	89,4	86,7	93,6	70,8	58,9
Nenhum, embora meu curso não seja gratuito.	1,2	4,4	3,5	0,2	13,4	20,1
ProUni integral.	0,4	0,7	0,4	0,2	3,7	3,9
ProUni parcial, apenas.	0,0	0,0	0,0	0,0	0,4	0,6
FIES, apenas.	0,0	2,5	3,2	0,0	2,5	3,7
ProUni Parcial e FIES.	0,0	0,0	0,1	0,0	0,1	0,2
Bolsa oferecida por governo estadual, distrital ou municipal.	1,6	0,7	2,2	1,2	2,3	5,1
Bolsa oferecida pela própria instituição.	1,6	2,3	3,2	4,4	5,6	5,5
Bolsa oferecida por outra entidade (empresa, ONG, outra).	0,0	0,1	0,5	0,2	0,6	1,2
Financiamento oferecido pela própria instituição.	0,0	0,0	0,1	0,1	0,5	0,7
Financiamento bancário.	0,0	0,0	0,0	0,0	0,1	0,1

## FÍSICA (BACHARELADO) - 12000

Que tipo de bolsa de estudos ou financiamento do curso você recebeu para custear todas ou a maior parte das mensalidades?	Curso	UF	Região	Cat. Adm.	Org. Acad.	Brasil
Nenhum, pois meu curso é gratuito.	85,7	85,7	86,7	94,3	90,0	88,8
Nenhum, embora meu curso não seja gratuito.	0,0	0,0	0,0	0,2	2,5	2,9
ProUni integral.	0,0	0,0	0,0	0,0	0,4	0,4
ProUni parcial, apenas.	0,0	0,0	0,0	0,0	0,0	0,0
FIES, apenas.	0,0	0,0	0,0	0,0	0,6	0,6
ProUni Parcial e FIES.	0,0	0,0	0,0	0,0	0,1	0,1
Bolsa oferecida por governo estadual, distrital ou municipal.	0,0	0,0	3,3	0,9	1,2	1,1
Bolsa oferecida pela própria instituição.	14,3	14,3	10,0	4,2	4,2	4,8
Bolsa oferecida por outra entidade (empresa, ONG, outra).	0,0	0,0	0,0	0,4	0,6	0,7
Financiamento oferecido pela própria instituição.	0,0	0,0	0,0	0,0	0,4	0,6
Financiamento bancário.	0,0	0,0	0,0	0,0	0,0	0,0

## ENGENHARIA CIVIL - 12001

Que tipo de bolsa de estudos ou financiamento do curso você recebeu para custear todas ou a maior parte das mensalidades?	Curso	UF	Região	Cat. Adm.	Org. Acad.	Brasil
Nenhum, pois meu curso é gratuito.	97,8	24,7	20,7	97,5	27,2	16,0
Nenhum, embora meu curso não seja gratuito.	0,0	30,5	28,9	0,2	29,4	30,0
ProUni integral.	0,0	5,7	7,2	0,0	7,0	7,2
ProUni parcial, apenas.	0,0	0,6	1,0	0,0	0,9	1,1
FIES, apenas.	0,0	32,3	32,7	0,0	23,8	32,8
ProUni Parcial e FIES.	0,0	1,9	1,5	0,0	0,8	1,4
Bolsa oferecida por governo estadual, distrital ou municipal.	0,0	0,2	3,2	0,2	1,8	1,9
Bolsa oferecida pela própria instituição.	1,6	2,6	3,3	1,8	6,3	6,6
Bolsa oferecida por outra entidade (empresa, ONG, outra).	0,5	0,7	0,6	0,2	1,7	1,8
Financiamento oferecido pela própria instituição.	0,0	0,5	0,7	0,0	0,7	0,8
Financiamento bancário.	0,0	0,3	0,4	0,0	0,4	0,4

## ARQUITETURA E URBANISMO - 12002

Que tipo de bolsa de estudos ou financiamento do curso você recebeu para custear todas ou a maior parte das mensalidades?	Curso	UF	Região	Cat. Adm.	Org. Acad.	Brasil
Nenhum, pois meu curso é gratuito.	96,9	29,9	18,6	98,0	26,3	16,5
Nenhum, embora meu curso não seja gratuito.	0,0	42,7	31,9	0,2	30,5	33,9
ProUni integral.	0,0	4,3	5,5	0,0	7,0	6,8
ProUni parcial, apenas.	0,0	0,0	2,1	0,0	0,9	1,2
FIES, apenas.	0,0	17,9	28,4	0,1	24,0	28,5
ProUni Parcial e FIES.	0,0	2,6	2,1	0,0	1,0	1,5
Bolsa oferecida por governo estadual, distrital ou municipal.	1,5	0,4	3,0	0,2	1,5	1,6
Bolsa oferecida pela própria instituição.	1,5	0,9	5,1	1,3	6,4	7,3
Bolsa oferecida por outra entidade (empresa, ONG, outra).	0,0	0,4	1,6	0,2	1,1	1,4
Financiamento oferecido pela própria instituição.	0,0	0,9	1,3	0,0	0,9	1,0
Financiamento bancário.	0,0	0,0	0,3	0,0	0,5	0,5

## ENGENHARIA MECÂNICA - 12003

Que tipo de bolsa de estudos ou financiamento do curso você recebeu para custear todas ou a maior parte das mensalidades?	Curso	UF	Região	Cat. Adm.	Org. Acad.	Brasil
Nenhum, pois meu curso é gratuito.	94,0	49,7	39,5	97,1	52,4	33,7
Nenhum, embora meu curso não seja gratuito.	0,0	12,0	14,2	0,4	18,9	22,8
ProUni integral.	0,0	1,1	5,4	0,1	6,6	7,9
ProUni parcial, apenas.	0,0	0,6	1,3	0,0	0,6	0,8
FIES, apenas.	0,0	30,3	29,3	0,0	11,2	22,5
ProUni Parcial e FIES.	0,0	1,1	1,5	0,0	0,8	1,0
Bolsa oferecida por governo estadual, distrital ou municipal.	0,0	0,0	1,5	0,2	1,1	1,3
Bolsa oferecida pela própria instituição.	4,0	4,0	5,4	1,8	5,0	6,0
Bolsa oferecida por outra entidade (empresa, ONG, outra).	2,0	0,6	1,0	0,5	2,5	2,8
Financiamento oferecido pela própria instituição.	0,0	0,6	0,2	0,0	0,6	0,8
Financiamento bancário.	0,0	0,0	0,6	0,0	0,3	0,4

## ENGENHARIA ELÉTRICA - 12004

Que tipo de bolsa de estudos ou financiamento do curso você recebeu para custear todas ou a maior parte das mensalidades?	Curso	UF	Região	Cat. Adm.	Org. Acad.	Brasil
Nenhum, pois meu curso é gratuito.	97,4	58,9	46,8	97,1	56,2	38,9
Nenhum, embora meu curso não seja gratuito.	0,0	12,2	13,6	0,4	16,0	19,9
ProUni integral.	0,0	1,0	6,0	0,0	5,8	7,2
ProUni parcial, apenas.	0,0	0,5	0,8	0,0	0,9	1,1
FIES, apenas.	0,0	19,3	24,6	0,0	11,1	19,2
ProUni Parcial e FIES.	0,0	1,0	1,2	0,0	0,8	1,1
Bolsa oferecida por governo estadual, distrital ou municipal.	0,0	2,0	1,3	0,2	1,2	1,4
Bolsa oferecida pela própria instituição.	1,3	1,5	3,5	1,8	4,5	6,4
Bolsa oferecida por outra entidade (empresa, ONG, outra).	1,3	3,6	1,9	0,4	2,7	3,8
Financiamento oferecido pela própria instituição.	0,0	0,0	0,0	0,0	0,6	0,7
Financiamento bancário.	0,0	0,0	0,3	0,0	0,3	0,4

## ENGENHARIA QUÍMICA - 12006

Que tipo de bolsa de estudos ou financiamento do curso você recebeu para custear todas ou a maior parte das mensalidades?	Curso	UF	Região	Cat. Adm.	Org. Acad.	Brasil
Nenhum, pois meu curso é gratuito.	98,2	98,2	89,4	97,9	64,6	50,0
Nenhum, embora meu curso não seja gratuito.	0,0	0,0	3,3	0,3	14,8	20,2
ProUni integral.	0,0	0,0	1,3	0,0	4,3	6,2
ProUni parcial, apenas.	0,0	0,0	0,0	0,0	0,4	0,7
FIES, apenas.	0,0	0,0	5,3	0,0	7,7	13,0
ProUni Parcial e FIES.	0,0	0,0	0,0	0,0	0,2	0,4
Bolsa oferecida por governo estadual, distrital ou municipal.	0,0	0,0	0,0	0,2	1,5	1,7
Bolsa oferecida pela própria instituição.	1,8	1,8	0,7	1,4	4,5	5,0
Bolsa oferecida por outra entidade (empresa, ONG, outra).	0,0	0,0	0,0	0,2	1,3	1,6
Financiamento oferecido pela própria instituição.	0,0	0,0	0,0	0,0	0,6	0,8
Financiamento bancário.	0,0	0,0	0,0	0,0	0,2	0,3

## QUÍMICA (BACHARELADO) - 12007

Que tipo de bolsa de estudos ou financiamento do curso você recebeu para custear todas ou a maior parte das mensalidades?	Curso	UF	Região	Cat. Adm.	Org. Acad.	Brasil
Nenhum, pois meu curso é gratuito.	92,9	92,9	90,6	95,4	70,7	63,7
Nenhum, embora meu curso não seja gratuito.	0,0	0,0	1,9	0,5	11,0	14,1
ProUni integral.	0,0	0,0	0,0	0,0	5,0	5,4
ProUni parcial, apenas.	0,0	0,0	0,0	0,0	0,6	1,4
FIES, apenas.	0,0	0,0	0,0	0,1	3,8	4,1
ProUni Parcial e FIES.	0,0	0,0	0,0	0,0	0,2	0,7
Bolsa oferecida por governo estadual, distrital ou municipal.	0,0	0,0	0,0	0,6	0,9	1,2
Bolsa oferecida pela própria instituição.	7,1	7,1	7,5	3,1	5,1	6,1
Bolsa oferecida por outra entidade (empresa, ONG, outra).	0,0	0,0	0,0	0,3	1,9	2,2
Financiamento oferecido pela própria instituição.	0,0	0,0	0,0	0,1	0,4	0,6
Financiamento bancário.	0,0	0,0	0,0	0,0	0,4	0,4

## FÍSICA (LICENCIATURA) - 12022

Que tipo de bolsa de estudos ou financiamento do curso você recebeu para custear todas ou a maior parte das mensalidades?	Curso	UF	Região	Cat. Adm.	Org. Acad.	Brasil
Nenhum, pois meu curso é gratuito.	94,8	91,0	89,3	93,5	81,9	81,9
Nenhum, embora meu curso não seja gratuito.	1,7	0,7	1,6	0,3	6,3	6,2
ProUni integral.	0,0	0,0	0,8	0,1	2,4	1,9
ProUni parcial, apenas.	0,0	0,0	0,3	0,0	0,2	0,3
FIES, apenas.	0,0	0,0	0,0	0,1	0,9	1,2
ProUni Parcial e FIES.	0,0	0,0	1,3	0,0	0,0	0,3
Bolsa oferecida por governo estadual, distrital ou municipal.	1,7	3,7	1,9	1,0	1,7	1,7
Bolsa oferecida pela própria instituição.	1,7	4,5	3,7	4,6	5,6	5,3
Bolsa oferecida por outra entidade (empresa, ONG, outra).	0,0	0,0	1,1	0,1	0,3	0,5
Financiamento oferecido pela própria instituição.	0,0	0,0	0,0	0,3	0,7	0,5
Financiamento bancário.	0,0	0,0	0,0	0,1	0,1	0,1

## CIÊNCIAS BIOLÓGICAS (LICENCIATURA) - 12023

Que tipo de bolsa de estudos ou financiamento do curso você recebeu para custear todas ou a maior parte das mensalidades?	Curso	UF	Região	Cat. Adm.	Org. Acad.	Brasil
Nenhum, pois meu curso é gratuito.	92,2	55,8	56,2	93,2	71,7	59,3
Nenhum, embora meu curso não seja gratuito.	0,9	18,9	10,0	0,3	9,3	13,6
ProUni integral.	0,0	2,6	3,7	0,2	3,6	4,9
ProUni parcial, apenas.	0,0	0,2	0,8	0,0	0,4	1,0
FIES, apenas.	0,0	14,4	15,6	0,1	4,4	7,3
ProUni Parcial e FIES.	0,0	0,2	0,3	0,0	0,3	0,4
Bolsa oferecida por governo estadual, distrital ou municipal.	1,7	1,5	4,3	0,9	2,7	4,8
Bolsa oferecida pela própria instituição.	3,4	5,4	6,3	4,5	6,2	6,3
Bolsa oferecida por outra entidade (empresa, ONG, outra).	0,9	0,5	2,0	0,4	0,8	1,4
Financiamento oferecido pela própria instituição.	0,9	0,3	0,5	0,3	0,4	0,7
Financiamento bancário.	0,0	0,3	0,2	0,0	0,2	0,2

## CIÊNCIA DA COMPUTAÇÃO (BACHARELADO) - 12025

Que tipo de bolsa de estudos ou financiamento do curso você recebeu para custear todas ou a maior parte das mensalidades?	Curso	UF	Região	Cat. Adm.	Org. Acad.	Brasil
Nenhum, pois meu curso é gratuito.	100,0	42,9	41,4	96,7	53,1	41,9
Nenhum, embora meu curso não seja gratuito.	0,0	21,4	19,1	0,1	20,9	23,4
ProUni integral.	0,0	7,8	7,3	0,0	5,7	8,0
ProUni parcial, apenas.	0,0	0,6	1,2	0,0	1,3	1,5
FIES, apenas.	0,0	23,4	21,3	0,0	8,7	12,5
ProUni Parcial e FIES.	0,0	0,6	0,5	0,0	1,0	1,1
Bolsa oferecida por governo estadual, distrital ou municipal.	0,0	0,0	2,7	0,3	1,4	1,9
Bolsa oferecida pela própria instituição.	0,0	2,6	4,8	2,1	5,7	7,2
Bolsa oferecida por outra entidade (empresa, ONG, outra).	0,0	0,6	1,7	0,5	1,3	1,7
Financiamento oferecido pela própria instituição.	0,0	0,0	0,0	0,2	0,5	0,5
Financiamento bancário.	0,0	0,0	0,0	0,0	0,3	0,3

## QUÍMICA (LICENCIATURA) - 12026

Que tipo de bolsa de estudos ou financiamento do curso você recebeu para custear todas ou a maior parte das mensalidades?	Curso	UF	Região	Cat. Adm.	Org. Acad.	Brasil
Nenhum, pois meu curso é gratuito.	92,5	93,6	80,5	94,0	75,6	74,9
Nenhum, embora meu curso não seja gratuito.	0,0	0,8	4,2	0,3	10,3	10,2
ProUni integral.	0,0	0,0	1,0	0,0	2,8	2,5
ProUni parcial, apenas.	0,0	0,0	1,3	0,0	0,3	0,6
FIES, apenas.	0,0	0,0	4,0	0,0	1,6	2,3
ProUni Parcial e FIES.	0,0	0,0	0,0	0,0	0,1	0,2
Bolsa oferecida por governo estadual, distrital ou municipal.	0,0	0,0	3,1	0,9	1,8	2,2
Bolsa oferecida pela própria instituição.	7,5	4,8	5,0	4,2	6,4	5,9
Bolsa oferecida por outra entidade (empresa, ONG, outra).	0,0	0,8	0,2	0,4	0,5	0,7
Financiamento oferecido pela própria instituição.	0,0	0,0	0,6	0,2	0,4	0,4
Financiamento bancário.	0,0	0,0	0,0	0,0	0,1	0,1

## CIÊNCIAS BIOLÓGICAS (BACHARELADO) - 12027

Que tipo de bolsa de estudos ou financiamento do curso você recebeu para custear todas ou a maior parte das mensalidades?	Curso	UF	Região	Cat. Adm.	Org. Acad.	Brasil
Nenhum, pois meu curso é gratuito.	100,0	93,3	50,9	94,3	60,3	49,8
Nenhum, embora meu curso não seja gratuito.	0,0	0,0	15,5	0,4	14,0	17,1
ProUni integral.	0,0	0,0	7,6	0,0	5,0	6,5
ProUni parcial, apenas.	0,0	0,0	2,9	0,0	1,1	1,6
FIES, apenas.	0,0	0,0	8,3	0,0	7,4	10,7
ProUni Parcial e FIES.	0,0	0,0	1,4	0,0	0,6	0,7
Bolsa oferecida por governo estadual, distrital ou municipal.	0,0	0,0	2,2	0,8	2,5	3,0
Bolsa oferecida pela própria instituição.	0,0	6,7	6,1	3,9	7,3	8,3
Bolsa oferecida por outra entidade (empresa, ONG, outra).	0,0	0,0	4,7	0,5	1,1	1,4
Financiamento oferecido pela própria instituição.	0,0	0,0	0,0	0,1	0,5	0,7
Financiamento bancário.	0,0	0,0	0,4	0,0	0,3	0,3

## ENGENHARIA DE ALIMENTOS - 21850

Que tipo de bolsa de estudos ou financiamento do curso você recebeu para custear todas ou a maior parte das mensalidades?	Curso	UF	Região	Cat. Adm.	Org. Acad.	Brasil
Nenhum, pois meu curso é gratuito.	97,4	97,4	96,6	95,5	86,9	79,8
Nenhum, embora meu curso não seja gratuito.	0,0	0,0	0,0	0,2	3,0	5,9
ProUni integral.	0,0	0,0	0,0	0,0	1,7	2,4
ProUni parcial, apenas.	0,0	0,0	0,0	0,0	0,9	0,8
FIES, apenas.	0,0	0,0	0,0	0,0	1,7	4,6
ProUni Parcial e FIES.	0,0	0,0	0,0	0,0	0,4	0,5
Bolsa oferecida por governo estadual, distrital ou municipal.	0,0	0,0	0,0	0,9	0,9	1,3
Bolsa oferecida pela própria instituição.	2,6	2,6	3,4	3,2	3,6	3,7
Bolsa oferecida por outra entidade (empresa, ONG, outra).	0,0	0,0	0,0	0,3	0,7	0,6
Financiamento oferecido pela própria instituição.	0,0	0,0	0,0	0,0	0,2	0,3
Financiamento bancário.	0,0	0,0	0,0	0,0	0,1	0,1

## LETRAS - INGLÊS - 23777

Que tipo de bolsa de estudos ou financiamento do curso você recebeu para custear todas ou a maior parte das mensalidades?	Curso	UF	Região	Cat. Adm.	Org. Acad.	Brasil
Nenhum, pois meu curso é gratuito.	97,2	94,0	81,0	94,6	74,5	66,4
Nenhum, embora meu curso não seja gratuito.	1,4	1,8	4,6	0,6	12,7	16,6
ProUni integral.	0,0	0,5	2,4	0,0	2,8	3,6
ProUni parcial, apenas.	0,0	0,0	0,0	0,1	0,1	0,1
FIES, apenas.	0,0	0,5	4,3	0,1	1,8	3,2
ProUni Parcial e FIES.	0,0	0,0	0,0	0,0	0,1	0,2
Bolsa oferecida por governo estadual, distrital ou municipal.	0,0	0,5	1,1	0,4	1,1	1,1
Bolsa oferecida pela própria instituição.	1,4	2,3	6,0	3,9	6,0	7,5
Bolsa oferecida por outra entidade (empresa, ONG, outra).	0,0	0,5	0,5	0,3	0,4	0,8
Financiamento oferecido pela própria instituição.	0,0	0,0	0,0	0,0	0,1	0,5
Financiamento bancário.	0,0	0,0	0,0	0,0	0,1	0,1

## LETRAS-PORTUGUÊS (LICENCIATURA) - 27645

Que tipo de bolsa de estudos ou financiamento do curso você recebeu para custear todas ou a maior parte das mensalidades?	Curso	UF	Região	Cat. Adm.	Org. Acad.	Brasil
Nenhum, pois meu curso é gratuito.	94,8	82,6	79,7	95,1	79,2	65,4
Nenhum, embora meu curso não seja gratuito.	1,5	6,5	4,4	0,4	8,7	16,5
ProUni integral.	0,0	2,6	2,7	0,1	2,3	3,8
ProUni parcial, apenas.	0,0	0,2	0,2	0,0	0,2	0,7
FIES, apenas.	0,0	3,6	5,5	0,1	1,8	3,6
ProUni Parcial e FIES.	0,0	0,2	0,1	0,0	0,2	0,2
Bolsa oferecida por governo estadual, distrital ou municipal.	0,7	1,1	2,6	0,9	1,6	2,3
Bolsa oferecida pela própria instituição.	0,7	2,6	4,1	3,0	5,2	5,7
Bolsa oferecida por outra entidade (empresa, ONG, outra).	1,5	0,3	0,2	0,3	0,4	1,0
Financiamento oferecido pela própria instituição.	0,7	0,1	0,3	0,1	0,3	0,7
Financiamento bancário.	0,0	0,1	0,1	0,0	0,1	0,2

## ENGENHARIA ELÉTRICA - 53193

Que tipo de bolsa de estudos ou financiamento do curso você recebeu para custear todas ou a maior parte das mensalidades?	Curso	UF	Região	Cat. Adm.	Org. Acad.	Brasil
Nenhum, pois meu curso é gratuito.	-	58,9	46,8	97,1	56,2	38,9
Nenhum, embora meu curso não seja gratuito.	-	12,2	13,6	0,4	16,0	19,9
ProUni integral.	-	1,0	6,0	0,0	5,8	7,2
ProUni parcial, apenas.	-	0,5	0,8	0,0	0,9	1,1
FIES, apenas.	-	19,3	24,6	0,0	11,1	19,2
ProUni Parcial e FIES.	-	1,0	1,2	0,0	0,8	1,1
Bolsa oferecida por governo estadual, distrital ou municipal.	-	2,0	1,3	0,2	1,2	1,4
Bolsa oferecida pela própria instituição.	-	1,5	3,5	1,8	4,5	6,4
Bolsa oferecida por outra entidade (empresa, ONG, outra).	-	3,6	1,9	0,4	2,7	3,8
Financiamento oferecido pela própria instituição.	-	0,0	0,0	0,0	0,6	0,7
Financiamento bancário.	-	0,0	0,3	0,0	0,3	0,4

## SISTEMAS DE INFORMAÇÃO - 60886

Que tipo de bolsa de estudos ou financiamento do curso você recebeu para custear todas ou a maior parte das mensalidades?	Curso	UF	Região	Cat. Adm.	Org. Acad.	Brasil
Nenhum, pois meu curso é gratuito.	97,2	57,7	38,9	96,6	38,9	24,3
Nenhum, embora meu curso não seja gratuito.	0,0	8,8	18,9	0,3	25,7	28,0
ProUni integral.	0,0	4,1	6,7	0,1	8,9	9,3
ProUni parcial, apenas.	0,0	0,4	1,2	0,0	1,6	2,4
FIES, apenas.	0,0	24,2	24,8	0,0	10,1	18,4
ProUni Parcial e FIES.	0,0	0,2	1,3	0,0	1,2	1,9
Bolsa oferecida por governo estadual, distrital ou municipal.	1,4	0,9	1,9	0,4	1,4	2,9
Bolsa oferecida pela própria instituição.	1,4	2,6	2,6	2,4	8,7	8,6
Bolsa oferecida por outra entidade (empresa, ONG, outra).	0,0	0,9	2,7	0,3	2,4	2,6
Financiamento oferecido pela própria instituição.	0,0	0,0	0,5	0,1	0,8	1,0
Financiamento bancário.	0,0	0,2	0,5	0,0	0,2	0,4

## MATEMÁTICA (LICENCIATURA) - 86396

Que tipo de bolsa de estudos ou financiamento do curso você recebeu para custear todas ou a maior parte das mensalidades?	Curso	UF	Região	Cat. Adm.	Org. Acad.	Brasil
Nenhum, pois meu curso é gratuito.	100,0	89,4	86,7	93,6	70,8	58,9
Nenhum, embora meu curso não seja gratuito.	0,0	4,4	3,5	0,2	13,4	20,1
ProUni integral.	0,0	0,7	0,4	0,2	3,7	3,9
ProUni parcial, apenas.	0,0	0,0	0,0	0,0	0,4	0,6
FIES, apenas.	0,0	2,5	3,2	0,0	2,5	3,7
ProUni Parcial e FIES.	0,0	0,0	0,1	0,0	0,1	0,2
Bolsa oferecida por governo estadual, distrital ou municipal.	0,0	0,7	2,2	1,2	2,3	5,1
Bolsa oferecida pela própria instituição.	0,0	2,3	3,2	4,4	5,6	5,5
Bolsa oferecida por outra entidade (empresa, ONG, outra).	0,0	0,1	0,5	0,2	0,6	1,2
Financiamento oferecido pela própria instituição.	0,0	0,0	0,1	0,1	0,5	0,7
Financiamento bancário.	0,0	0,0	0,0	0,0	0,1	0,1

## ENGENHARIA - 87758

Que tipo de bolsa de estudos ou financiamento do curso você recebeu para custear todas ou a maior parte das mensalidades?	Curso	UF	Região	Cat. Adm.	Org. Acad.	Brasil
Nenhum, pois meu curso é gratuito.	100,0	95,3	83,6	95,9	76,0	65,2
Nenhum, embora meu curso não seja gratuito.	0,0	1,4	3,1	0,4	8,4	11,3
ProUni integral.	0,0	0,3	3,5	0,0	2,0	2,9
ProUni parcial, apenas.	0,0	0,0	0,0	0,0	0,1	0,3
FIES, apenas.	0,0	0,0	5,0	0,0	7,1	11,3
ProUni Parcial e FIES.	0,0	0,0	0,0	0,0	0,2	0,4
Bolsa oferecida por governo estadual, distrital ou municipal.	0,0	0,0	0,0	0,5	1,3	1,5
Bolsa oferecida pela própria instituição.	0,0	3,1	2,5	2,7	4,0	4,9
Bolsa oferecida por outra entidade (empresa, ONG, outra).	0,0	0,0	1,9	0,3	0,7	1,5
Financiamento oferecido pela própria instituição.	0,0	0,0	0,2	0,0	0,2	0,5
Financiamento bancário.	0,0	0,0	0,2	0,0	0,0	0,3

## EDUCAÇÃO FÍSICA (LICENCIATURA) - 104598

Que tipo de bolsa de estudos ou financiamento do curso você recebeu para custear todas ou a maior parte das mensalidades?	Curso	UF	Região	Cat. Adm.	Org. Acad.	Brasil
Nenhum, pois meu curso é gratuito.	95,9	36,0	26,7	91,7	33,5	18,2
Nenhum, embora meu curso não seja gratuito.	1,4	28,1	20,8	0,7	27,4	31,6
ProUni integral.	0,0	1,9	6,7	0,1	6,2	7,2
ProUni parcial, apenas.	0,0	1,1	1,2	0,0	0,8	1,6
FIES, apenas.	0,0	20,4	27,1	0,2	13,4	19,1
ProUni Parcial e FIES.	0,0	0,2	1,4	0,0	0,5	0,9
Bolsa oferecida por governo estadual, distrital ou municipal.	0,0	0,4	2,5	1,4	4,0	5,1
Bolsa oferecida pela própria instituição.	2,7	6,6	9,2	5,4	10,5	10,9
Bolsa oferecida por outra entidade (empresa, ONG, outra).	0,0	0,4	1,0	0,2	1,9	2,3
Financiamento oferecido pela própria instituição.	0,0	4,3	2,9	0,3	1,3	2,5
Financiamento bancário.	0,0	0,7	0,5	0,0	0,5	0,7



## QUÍMICA (LICENCIATURA) - 114892

Que tipo de bolsa de estudos ou financiamento do curso você recebeu para custear todas ou a maior parte das mensalidades?	Curso	UF	Região	Cat. Adm.	Org. Acad.	Brasil
Nenhum, pois meu curso é gratuito.	95,5	93,6	80,5	94,0	75,6	74,9
Nenhum, embora meu curso não seja gratuito.	4,5	0,8	4,2	0,3	10,3	10,2
ProUni integral.	0,0	0,0	1,0	0,0	2,8	2,5
ProUni parcial, apenas.	0,0	0,0	1,3	0,0	0,3	0,6
FIES, apenas.	0,0	0,0	4,0	0,0	1,6	2,3
ProUni Parcial e FIES.	0,0	0,0	0,0	0,0	0,1	0,2
Bolsa oferecida por governo estadual, distrital ou municipal.	0,0	0,0	3,1	0,9	1,8	2,2
Bolsa oferecida pela própria instituição.	0,0	4,8	5,0	4,2	6,4	5,9
Bolsa oferecida por outra entidade (empresa, ONG, outra).	0,0	0,8	0,2	0,4	0,5	0,7
Financiamento oferecido pela própria instituição.	0,0	0,0	0,6	0,2	0,4	0,4
Financiamento bancário.	0,0	0,0	0,0	0,0	0,1	0,1

## ARTES VISUAIS (LICENCIATURA) - 114907

Que tipo de bolsa de estudos ou financiamento do curso você recebeu para custear todas ou a maior parte das mensalidades?	Curso	UF	Região	Cat. Adm.	Org. Acad.	Brasil
Nenhum, pois meu curso é gratuito.	82,4	40,0	64,5	90,3	51,4	28,3
Nenhum, embora meu curso não seja gratuito.	0,0	34,3	15,8	0,6	27,8	45,1
ProUni integral.	0,0	7,1	3,9	0,2	3,4	5,7
ProUni parcial, apenas.	0,0	1,4	0,7	0,0	0,6	0,7
FIES, apenas.	0,0	8,6	3,9	0,0	2,9	4,3
ProUni Parcial e FIES.	0,0	0,0	0,0	0,0	0,1	0,3
Bolsa oferecida por governo estadual, distrital ou municipal.	5,9	2,9	1,3	2,3	4,1	4,2
Bolsa oferecida pela própria instituição.	11,8	5,7	7,9	5,8	5,8	6,6
Bolsa oferecida por outra entidade (empresa, ONG, outra).	0,0	0,0	1,3	0,6	1,9	2,7
Financiamento oferecido pela própria instituição.	0,0	0,0	0,7	0,2	1,3	1,5
Financiamento bancário.	0,0	0,0	0,0	0,0	0,6	0,7

## MÚSICA (LICENCIATURA) - 114950

Que tipo de bolsa de estudos ou financiamento do curso você recebeu para custear todas ou a maior parte das mensalidades?	Curso	UF	Região	Cat. Adm.	Org. Acad.	Brasil
Nenhum, pois meu curso é gratuito.	94,7	94,7	93,8	93,0	71,9	49,9
Nenhum, embora meu curso não seja gratuito.	0,0	0,0	0,0	0,4	11,3	24,1
ProUni integral.	0,0	0,0	0,0	0,0	3,5	5,4
ProUni parcial, apenas.	0,0	0,0	0,8	0,1	0,2	0,4
FIES, apenas.	0,0	0,0	0,0	0,0	1,9	4,4
ProUni Parcial e FIES.	0,0	0,0	0,0	0,0	0,2	0,3
Bolsa oferecida por governo estadual, distrital ou municipal.	0,0	0,0	0,0	0,4	1,9	1,7
Bolsa oferecida pela própria instituição.	5,3	5,3	5,5	5,3	7,8	10,9
Bolsa oferecida por outra entidade (empresa, ONG, outra).	0,0	0,0	0,0	0,5	0,6	2,0
Financiamento oferecido pela própria instituição.	0,0	0,0	0,0	0,2	0,5	1,1
Financiamento bancário.	0,0	0,0	0,0	0,0	0,1	0,1

## LETRAS-PORTUGUÊS (LICENCIATURA) - 115161

Que tipo de bolsa de estudos ou financiamento do curso você recebeu para custear todas ou a maior parte das mensalidades?	Curso	UF	Região	Cat. Adm.	Org. Acad.	Brasil
Nenhum, pois meu curso é gratuito.	100,0	82,6	79,7	95,1	79,2	65,4
Nenhum, embora meu curso não seja gratuito.	0,0	6,5	4,4	0,4	8,7	16,5
ProUni integral.	0,0	2,6	2,7	0,1	2,3	3,8
ProUni parcial, apenas.	0,0	0,2	0,2	0,0	0,2	0,7
FIES, apenas.	0,0	3,6	5,5	0,1	1,8	3,6
ProUni Parcial e FIES.	0,0	0,2	0,1	0,0	0,2	0,2
Bolsa oferecida por governo estadual, distrital ou municipal.	0,0	1,1	2,6	0,9	1,6	2,3
Bolsa oferecida pela própria instituição.	0,0	2,6	4,1	3,0	5,2	5,7
Bolsa oferecida por outra entidade (empresa, ONG, outra).	0,0	0,3	0,2	0,3	0,4	1,0
Financiamento oferecido pela própria instituição.	0,0	0,1	0,3	0,1	0,3	0,7
Financiamento bancário.	0,0	0,1	0,1	0,0	0,1	0,2

## GEOGRAFIA (BACHARELADO) - 311991

Que tipo de bolsa de estudos ou financiamento do curso você recebeu para custear todas ou a maior parte das mensalidades?	Curso	UF	Região	Cat. Adm.	Org. Acad.	Brasil
Nenhum, pois meu curso é gratuito.	95,5	96,3	95,4	93,0	88,5	88,2
Nenhum, embora meu curso não seja gratuito.	0,0	0,0	0,0	0,4	1,8	1,9
ProUni integral.	0,0	0,0	0,0	0,1	0,9	1,0
ProUni parcial, apenas.	0,0	0,0	0,0	0,0	0,1	0,1
FIES, apenas.	0,0	0,0	0,0	0,1	0,4	0,5
ProUni Parcial e FIES.	0,0	0,0	0,0	0,0	0,1	0,1
Bolsa oferecida por governo estadual, distrital ou municipal.	0,0	0,0	0,0	0,8	1,2	1,2
Bolsa oferecida pela própria instituição.	4,5	3,7	4,6	5,2	6,0	6,1
Bolsa oferecida por outra entidade (empresa, ONG, outra).	0,0	0,0	0,0	0,1	0,5	0,5
Financiamento oferecido pela própria instituição.	0,0	0,0	0,0	0,3	0,3	0,3
Financiamento bancário.	0,0	0,0	0,0	0,0	0,0	0,0

## CIÊNCIAS SOCIAIS (BACHARELADO) - 311992

Que tipo de bolsa de estudos ou financiamento do curso você recebeu para custear todas ou a maior parte das mensalidades?	Curso	UF	Região	Cat. Adm.	Org. Acad.	Brasil
Nenhum, pois meu curso é gratuito.	96,4	96,4	95,5	95,1	90,6	87,6
Nenhum, embora meu curso não seja gratuito.	0,0	0,0	0,0	0,4	2,0	3,6
ProUni integral.	0,0	0,0	0,0	0,0	0,8	0,7
ProUni parcial, apenas.	0,0	0,0	0,0	0,0	0,1	0,0
FIES, apenas.	0,0	0,0	0,6	0,1	0,1	1,1
ProUni Parcial e FIES.	0,0	0,0	0,0	0,0	0,1	0,1
Bolsa oferecida por governo estadual, distrital ou municipal.	0,0	0,0	1,1	0,5	1,1	1,1
Bolsa oferecida pela própria instituição.	3,6	3,6	2,8	3,3	4,5	4,7
Bolsa oferecida por outra entidade (empresa, ONG, outra).	0,0	0,0	0,0	0,4	0,5	0,5
Financiamento oferecido pela própria instituição.	0,0	0,0	0,0	0,1	0,3	0,4
Financiamento bancário.	0,0	0,0	0,0	0,0	0,1	0,1

## FILOSOFIA (BACHARELADO) - 311994

Que tipo de bolsa de estudos ou financiamento do curso você recebeu para custear todas ou a maior parte das mensalidades?	Curso	UF	Região	Cat. Adm.	Org. Acad.	Brasil
Nenhum, pois meu curso é gratuito.	100,0	100,0	20,0	94,3	62,9	49,5
Nenhum, embora meu curso não seja gratuito.	0,0	0,0	50,0	0,9	17,2	25,2
ProUni integral.	0,0	0,0	0,0	0,2	2,4	2,5
ProUni parcial, apenas.	0,0	0,0	0,0	0,0	0,4	0,3
FIES, apenas.	0,0	0,0	0,0	0,0	0,1	0,4
ProUni Parcial e FIES.	0,0	0,0	0,0	0,0	0,0	0,0
Bolsa oferecida por governo estadual, distrital ou municipal.	0,0	0,0	0,0	0,5	1,1	0,9
Bolsa oferecida pela própria instituição.	0,0	0,0	13,3	3,9	9,4	11,6
Bolsa oferecida por outra entidade (empresa, ONG, outra).	0,0	0,0	10,0	0,2	5,7	8,1
Financiamento oferecido pela própria instituição.	0,0	0,0	6,7	0,0	0,7	1,3
Financiamento bancário.	0,0	0,0	0,0	0,0	0,0	0,2

## HISTÓRIA (BACHARELADO) - 311995

Que tipo de bolsa de estudos ou financiamento do curso você recebeu para custear todas ou a maior parte das mensalidades?	Curso	UF	Região	Cat. Adm.	Org. Acad.	Brasil
Nenhum, pois meu curso é gratuito.	100,0	100,0	94,1	94,6	85,4	85,4
Nenhum, embora meu curso não seja gratuito.	0,0	0,0	0,0	0,2	5,5	5,5
ProUni integral.	0,0	0,0	0,0	0,0	1,7	1,7
ProUni parcial, apenas.	0,0	0,0	0,0	0,0	0,0	0,0
FIES, apenas.	0,0	0,0	0,0	0,0	0,3	0,3
ProUni Parcial e FIES.	0,0	0,0	0,0	0,0	0,1	0,1
Bolsa oferecida por governo estadual, distrital ou municipal.	0,0	0,0	0,0	0,3	0,6	0,6
Bolsa oferecida pela própria instituição.	0,0	0,0	5,9	4,3	5,5	5,5
Bolsa oferecida por outra entidade (empresa, ONG, outra).	0,0	0,0	0,0	0,4	0,5	0,5
Financiamento oferecido pela própria instituição.	0,0	0,0	0,0	0,1	0,2	0,2
Financiamento bancário.	0,0	0,0	0,0	0,0	0,2	0,2

## ENGENHARIA AMBIENTAL - 1113574

Que tipo de bolsa de estudos ou financiamento do curso você recebeu para custear todas ou a maior parte das mensalidades?	Curso	UF	Região	Cat. Adm.	Org. Acad.	Brasil
Nenhum, pois meu curso é gratuito.	98,8	74,2	40,4	96,5	58,0	37,4
Nenhum, embora meu curso não seja gratuito.	0,0	8,9	12,7	0,3	17,2	20,9
ProUni integral.	0,0	1,6	5,3	0,0	4,3	5,7
ProUni parcial, apenas.	0,0	0,0	2,5	0,0	0,7	1,5
FIES, apenas.	0,0	11,6	23,9	0,1	9,5	20,9
ProUni Parcial e FIES.	0,0	1,1	1,8	0,0	0,4	1,6
Bolsa oferecida por governo estadual, distrital ou municipal.	0,0	0,0	8,4	0,4	2,3	2,8
Bolsa oferecida pela própria instituição.	1,2	2,6	3,4	2,4	5,4	6,1
Bolsa oferecida por outra entidade (empresa, ONG, outra).	0,0	0,0	0,7	0,4	1,4	1,9
Financiamento oferecido pela própria instituição.	0,0	0,0	0,3	0,0	0,5	0,7
Financiamento bancário.	0,0	0,0	0,4	0,0	0,3	0,4

## CIÊNCIAS BIOLÓGICAS (LICENCIATURA) - 1148030

Que tipo de bolsa de estudos ou financiamento do curso você recebeu para custear todas ou a maior parte das mensalidades?	Curso	UF	Região	Cat. Adm.	Org. Acad.	Brasil
Nenhum, pois meu curso é gratuito.	100,0	55,8	56,2	93,2	71,7	59,3
Nenhum, embora meu curso não seja gratuito.	0,0	18,9	10,0	0,3	9,3	13,6
ProUni integral.	0,0	2,6	3,7	0,2	3,6	4,9
ProUni parcial, apenas.	0,0	0,2	0,8	0,0	0,4	1,0
FIES, apenas.	0,0	14,4	15,6	0,1	4,4	7,3
ProUni Parcial e FIES.	0,0	0,2	0,3	0,0	0,3	0,4
Bolsa oferecida por governo estadual, distrital ou municipal.	0,0	1,5	4,3	0,9	2,7	4,8
Bolsa oferecida pela própria instituição.	0,0	5,4	6,3	4,5	6,2	6,3
Bolsa oferecida por outra entidade (empresa, ONG, outra).	0,0	0,5	2,0	0,4	0,8	1,4
Financiamento oferecido pela própria instituição.	0,0	0,3	0,5	0,3	0,4	0,7
Financiamento bancário.	0,0	0,3	0,2	0,0	0,2	0,2

## ENGENHARIA DA COMPUTAÇÃO - 1179144

Que tipo de bolsa de estudos ou financiamento do curso você recebeu para custear todas ou a maior parte das mensalidades?	Curso	UF	Região	Cat. Adm.	Org. Acad.	Brasil
Nenhum, pois meu curso é gratuito.	-	33,3	38,8	95,5	61,6	46,0
Nenhum, embora meu curso não seja gratuito.	-	30,7	20,6	0,3	15,1	20,4
ProUni integral.	-	4,0	3,8	0,0	5,9	6,6
ProUni parcial, apenas.	-	1,3	1,9	0,0	0,9	1,9
FIES, apenas.	-	17,3	23,1	0,0	6,8	11,9
ProUni Parcial e FIES.	-	1,3	3,8	0,0	0,6	1,8
Bolsa oferecida por governo estadual, distrital ou municipal.	-	0,0	0,6	0,4	1,1	1,2
Bolsa oferecida pela própria instituição.	-	8,0	4,4	2,7	6,6	7,8
Bolsa oferecida por outra entidade (empresa, ONG, outra).	-	1,3	1,9	0,8	0,9	1,5
Financiamento oferecido pela própria instituição.	-	1,3	0,6	0,3	0,2	0,7
Financiamento bancário.	-	1,3	0,6	0,0	0,1	0,3

## ENGENHARIA - 1191473

Que tipo de bolsa de estudos ou financiamento do curso você recebeu para custear todas ou a maior parte das mensalidades?	Curso	UF	Região	Cat. Adm.	Org. Acad.	Brasil
Nenhum, pois meu curso é gratuito.	100,0	95,3	83,6	95,9	76,0	65,2
Nenhum, embora meu curso não seja gratuito.	0,0	1,4	3,1	0,4	8,4	11,3
ProUni integral.	0,0	0,3	3,5	0,0	2,0	2,9
ProUni parcial, apenas.	0,0	0,0	0,0	0,0	0,1	0,3
FIES, apenas.	0,0	0,0	5,0	0,0	7,1	11,3
ProUni Parcial e FIES.	0,0	0,0	0,0	0,0	0,2	0,4
Bolsa oferecida por governo estadual, distrital ou municipal.	0,0	0,0	0,0	0,5	1,3	1,5
Bolsa oferecida pela própria instituição.	0,0	3,1	2,5	2,7	4,0	4,9
Bolsa oferecida por outra entidade (empresa, ONG, outra).	0,0	0,0	1,9	0,3	0,7	1,5
Financiamento oferecido pela própria instituição.	0,0	0,0	0,2	0,0	0,2	0,5
Financiamento bancário.	0,0	0,0	0,2	0,0	0,0	0,3

**Tabela 6 - Distribuição percentual de estudantes da Área para o Curso, para a Unidade da Federação, para a Região, para a Categoria Administrativa, para a Organização Acadêmica e para o Brasil, segundo o curso e auxílio permanência.**

**GEOGRAFIA (LICENCIATURA) - 11991**

<b>Ao longo da sua trajetória acadêmica, você recebeu algum tipo de auxílio permanência?</b>	<b>Curso</b>	<b>UF</b>	<b>Região</b>	<b>Cat. Adm.</b>	<b>Org. Acad.</b>	<b>Brasil</b>
Nenhum.	92,9	79,6	78,9	67,5	79,7	81,4
Auxílio moradia.	0,0	1,7	2,0	2,2	1,9	1,6
Auxílio alimentação.	0,0	0,8	3,3	8,1	5,1	4,5
Auxílio moradia e alimentação.	0,0	0,2	0,5	2,9	2,1	1,8
Auxílio permanência.	4,6	14,9	11,0	12,3	6,8	6,5
Outro tipo de auxílio.	2,5	2,8	4,3	7,0	4,4	4,1

**CIÊNCIAS SOCIAIS (LICENCIATURA) - 11992**

<b>Ao longo da sua trajetória acadêmica, você recebeu algum tipo de auxílio permanência?</b>	<b>Curso</b>	<b>UF</b>	<b>Região</b>	<b>Cat. Adm.</b>	<b>Org. Acad.</b>	<b>Brasil</b>
Nenhum.	86,8	84,8	81,5	69,1	75,4	76,2
Auxílio moradia.	0,7	1,3	1,1	2,4	2,3	2,1
Auxílio alimentação.	0,0	0,0	1,1	6,7	5,3	5,2
Auxílio moradia e alimentação.	0,0	0,0	0,0	3,9	3,0	2,8
Auxílio permanência.	11,0	12,1	13,7	11,6	9,5	9,0
Outro tipo de auxílio.	1,5	1,7	2,6	6,3	4,5	4,6

**FILOSOFIA (LICENCIATURA) - 11994**

<b>Ao longo da sua trajetória acadêmica, você recebeu algum tipo de auxílio permanência?</b>	<b>Curso</b>	<b>UF</b>	<b>Região</b>	<b>Cat. Adm.</b>	<b>Org. Acad.</b>	<b>Brasil</b>
Nenhum.	91,8	91,8	79,7	83,5	85,4	87,1
Auxílio moradia.	2,0	2,0	1,0	1,1	1,3	1,0
Auxílio alimentação.	0,0	0,0	3,5	2,3	2,3	1,8
Auxílio moradia e alimentação.	0,0	0,0	1,5	2,1	1,7	1,8
Auxílio permanência.	2,0	2,0	4,0	6,4	5,2	4,2
Outro tipo de auxílio.	4,1	4,1	10,4	4,5	4,1	4,2

**HISTÓRIA (LICENCIATURA) - 11995**

<b>Ao longo da sua trajetória acadêmica, você recebeu algum tipo de auxílio permanência?</b>	<b>Curso</b>	<b>UF</b>	<b>Região</b>	<b>Cat. Adm.</b>	<b>Org. Acad.</b>	<b>Brasil</b>
Nenhum.	94,8	87,6	82,6	75,8	85,1	88,3
Auxílio moradia.	0,0	1,3	1,6	1,9	1,1	0,9
Auxílio alimentação.	0,0	0,0	3,7	6,0	3,4	2,5
Auxílio moradia e alimentação.	0,0	0,2	1,0	2,4	1,4	1,1
Auxílio permanência.	5,2	6,8	5,1	8,4	5,5	4,1
Outro tipo de auxílio.	0,0	4,1	6,0	5,4	3,5	3,2

### PEDAGOGIA (LICENCIATURA) - 11996

Ao longo da sua trajetória acadêmica, você recebeu algum tipo de auxílio permanência?	Curso	UF	Região	Cat. Adm.	Org. Acad.	Brasil
Nenhum.	89,9	88,4	86,9	77,0	92,5	94,6
Auxílio moradia.	0,0	0,4	0,6	0,9	0,4	0,2
Auxílio alimentação.	0,2	0,4	2,1	5,4	1,5	0,9
Auxílio moradia e alimentação.	0,2	0,4	0,4	1,3	0,4	0,2
Auxílio permanência.	7,4	7,3	6,0	10,5	2,8	1,7
Outro tipo de auxílio.	2,2	3,2	4,0	4,9	2,4	2,3

### MATEMÁTICA (LICENCIATURA) - 11999

Ao longo da sua trajetória acadêmica, você recebeu algum tipo de auxílio permanência?	Curso	UF	Região	Cat. Adm.	Org. Acad.	Brasil
Nenhum.	89,7	83,4	77,9	68,0	83,3	82,6
Auxílio moradia.	0,4	0,5	1,2	2,6	1,2	1,6
Auxílio alimentação.	0,4	0,5	4,4	8,9	4,3	4,2
Auxílio moradia e alimentação.	0,0	0,5	0,8	3,0	1,9	1,6
Auxílio permanência.	7,1	13,4	11,7	10,0	5,7	5,3
Outro tipo de auxílio.	2,4	1,6	4,1	7,5	3,7	4,8

### FÍSICA (BACHARELADO) - 12000

Ao longo da sua trajetória acadêmica, você recebeu algum tipo de auxílio permanência?	Curso	UF	Região	Cat. Adm.	Org. Acad.	Brasil
Nenhum.	81,0	81,0	80,0	79,2	82,3	81,5
Auxílio moradia.	0,0	0,0	0,0	2,0	2,3	2,2
Auxílio alimentação.	4,8	4,8	6,7	5,3	3,2	4,2
Auxílio moradia e alimentação.	0,0	0,0	0,0	4,4	4,3	4,2
Auxílio permanência.	14,3	14,3	13,3	7,2	6,2	6,2
Outro tipo de auxílio.	0,0	0,0	0,0	2,0	1,6	1,7

### ENGENHARIA CIVIL - 12001

Ao longo da sua trajetória acadêmica, você recebeu algum tipo de auxílio permanência?	Curso	UF	Região	Cat. Adm.	Org. Acad.	Brasil
Nenhum.	90,8	95,4	96,1	82,5	94,9	96,0
Auxílio moradia.	1,1	0,7	0,5	2,2	0,6	0,4
Auxílio alimentação.	0,0	0,0	0,6	3,8	1,1	0,8
Auxílio moradia e alimentação.	0,5	0,2	0,2	3,8	0,9	0,6
Auxílio permanência.	4,3	2,4	1,2	5,7	1,3	0,9
Outro tipo de auxílio.	3,2	1,4	1,4	2,2	1,2	1,4

### ARQUITETURA E URBANISMO - 12002

Ao longo da sua trajetória acadêmica, você recebeu algum tipo de auxílio permanência?	Curso	UF	Região	Cat. Adm.	Org. Acad.	Brasil
Nenhum.	89,2	97,0	97,5	86,3	95,4	96,0
Auxílio moradia.	0,0	0,0	0,0	1,7	0,5	0,4
Auxílio alimentação.	0,0	0,0	0,2	2,9	0,8	0,6
Auxílio moradia e alimentação.	0,0	0,0	0,4	2,3	0,8	0,5
Auxílio permanência.	9,2	2,6	0,8	4,7	1,2	0,8
Outro tipo de auxílio.	1,5	0,4	1,1	2,1	1,2	1,6

## ENGENHARIA MECÂNICA - 12003

Ao longo da sua trajetória acadêmica, você recebeu algum tipo de auxílio permanência?	Curso	UF	Região	Cat. Adm.	Org. Acad.	Brasil
Nenhum.	86,0	86,9	91,8	82,8	90,6	93,0
Auxílio moradia.	0,0	0,0	0,8	2,0	1,2	0,8
Auxílio alimentação.	0,0	0,6	0,8	4,1	1,9	1,4
Auxílio moradia e alimentação.	0,0	0,6	0,2	4,1	2,0	1,3
Auxílio permanência.	14,0	10,9	4,4	5,2	2,8	1,9
Outro tipo de auxílio.	0,0	1,1	1,9	1,8	1,6	1,6

## ENGENHARIA ELÉTRICA - 12004

Ao longo da sua trajetória acadêmica, você recebeu algum tipo de auxílio permanência?	Curso	UF	Região	Cat. Adm.	Org. Acad.	Brasil
Nenhum.	84,4	86,8	91,3	79,9	88,3	91,0
Auxílio moradia.	2,6	2,5	1,7	2,1	1,6	1,2
Auxílio alimentação.	0,0	0,0	1,3	5,3	2,5	2,2
Auxílio moradia e alimentação.	0,0	1,0	0,4	4,5	2,7	1,8
Auxílio permanência.	11,7	8,1	3,4	5,7	3,1	2,1
Outro tipo de auxílio.	1,3	1,5	1,9	2,6	1,7	1,7

## ENGENHARIA QUÍMICA - 12006

Ao longo da sua trajetória acadêmica, você recebeu algum tipo de auxílio permanência?	Curso	UF	Região	Cat. Adm.	Org. Acad.	Brasil
Nenhum.	87,7	87,7	90,1	83,7	88,7	90,8
Auxílio moradia.	0,0	0,0	0,0	1,4	1,0	0,8
Auxílio alimentação.	0,0	0,0	0,7	4,7	3,0	2,4
Auxílio moradia e alimentação.	0,0	0,0	0,0	4,2	2,8	2,2
Auxílio permanência.	10,5	10,5	5,3	4,0	3,1	2,4
Outro tipo de auxílio.	1,8	1,8	4,0	2,0	1,4	1,4

## QUÍMICA (BACHARELADO) - 12007

Ao longo da sua trajetória acadêmica, você recebeu algum tipo de auxílio permanência?	Curso	UF	Região	Cat. Adm.	Org. Acad.	Brasil
Nenhum.	92,9	92,9	75,5	73,0	81,8	82,6
Auxílio moradia.	0,0	0,0	7,5	2,8	2,1	1,9
Auxílio alimentação.	0,0	0,0	0,0	7,5	4,2	4,3
Auxílio moradia e alimentação.	0,0	0,0	0,0	5,2	3,9	3,4
Auxílio permanência.	7,1	7,1	7,5	8,0	5,4	5,0
Outro tipo de auxílio.	0,0	0,0	9,4	3,5	2,7	2,8

## FÍSICA (LICENCIATURA) - 12022

Ao longo da sua trajetória acadêmica, você recebeu algum tipo de auxílio permanência?	Curso	UF	Região	Cat. Adm.	Org. Acad.	Brasil
Nenhum.	86,2	59,0	61,2	65,3	77,7	71,7
Auxílio moradia.	1,7	2,2	1,1	3,4	2,0	2,6
Auxílio alimentação.	0,0	1,5	7,0	8,6	6,2	8,1
Auxílio moradia e alimentação.	0,0	0,0	2,7	4,3	4,0	3,2
Auxílio permanência.	8,6	35,8	22,2	11,0	6,4	8,2
Outro tipo de auxílio.	3,4	1,5	5,9	7,4	3,7	6,3

### CIÊNCIAS BIOLÓGICAS (LICENCIATURA) - 12023

Ao longo da sua trajetória acadêmica, você recebeu algum tipo de auxílio permanência?	Curso	UF	Região	Cat. Adm.	Org. Acad.	Brasil
Nenhum.	89,7	72,8	71,7	61,9	80,8	80,4
Auxílio moradia.	0,0	1,3	2,3	3,2	1,6	1,9
Auxílio alimentação.	0,9	1,1	3,5	9,0	4,8	4,4
Auxílio moradia e alimentação.	0,0	0,0	0,5	3,6	2,2	1,9
Auxílio permanência.	7,8	23,3	13,6	13,7	6,6	6,2
Outro tipo de auxílio.	1,7	1,5	8,5	8,6	4,0	5,2

### CIÊNCIA DA COMPUTAÇÃO (BACHARELADO) - 12025

Ao longo da sua trajetória acadêmica, você recebeu algum tipo de auxílio permanência?	Curso	UF	Região	Cat. Adm.	Org. Acad.	Brasil
Nenhum.	94,1	85,7	90,3	81,5	90,2	91,3
Auxílio moradia.	0,0	0,6	0,7	1,5	1,1	1,0
Auxílio alimentação.	0,0	0,6	2,4	5,8	3,0	2,4
Auxílio moradia e alimentação.	0,0	0,6	0,2	3,4	1,7	1,3
Auxílio permanência.	2,9	10,4	5,3	4,9	2,8	2,3
Outro tipo de auxílio.	2,9	1,9	1,0	2,9	1,3	1,6

### QUÍMICA (LICENCIATURA) - 12026

Ao longo da sua trajetória acadêmica, você recebeu algum tipo de auxílio permanência?	Curso	UF	Região	Cat. Adm.	Org. Acad.	Brasil
Nenhum.	87,5	69,6	63,5	60,6	75,9	71,0
Auxílio moradia.	2,5	0,8	2,9	3,1	2,1	2,2
Auxílio alimentação.	0,0	0,8	9,6	10,4	6,9	8,0
Auxílio moradia e alimentação.	0,0	0,0	1,3	4,0	3,8	2,9
Auxílio permanência.	10,0	23,2	12,2	11,5	7,5	8,4
Outro tipo de auxílio.	0,0	5,6	10,5	10,4	3,8	7,5

### CIÊNCIAS BIOLÓGICAS (BACHARELADO) - 12027

Ao longo da sua trajetória acadêmica, você recebeu algum tipo de auxílio permanência?	Curso	UF	Região	Cat. Adm.	Org. Acad.	Brasil
Nenhum.	91,7	51,7	75,1	70,8	81,4	84,0
Auxílio moradia.	0,0	5,0	1,8	1,9	1,4	1,2
Auxílio alimentação.	0,0	8,3	7,9	6,8	4,2	3,4
Auxílio moradia e alimentação.	0,0	0,0	0,4	4,7	2,9	2,4
Auxílio permanência.	8,3	26,7	9,4	11,9	6,8	5,8
Outro tipo de auxílio.	0,0	8,3	5,4	3,9	3,2	3,1

### ENGENHARIA DE ALIMENTOS - 21850

Ao longo da sua trajetória acadêmica, você recebeu algum tipo de auxílio permanência?	Curso	UF	Região	Cat. Adm.	Org. Acad.	Brasil
Nenhum.	66,7	66,7	59,6	70,0	77,6	76,8
Auxílio moradia.	0,0	0,0	3,4	2,8	2,1	2,1
Auxílio alimentação.	0,0	0,0	2,2	8,8	6,5	6,8
Auxílio moradia e alimentação.	0,0	0,0	2,2	5,8	5,1	5,0
Auxílio permanência.	33,3	33,3	30,3	9,3	6,2	6,0
Outro tipo de auxílio.	0,0	0,0	2,2	3,4	2,6	3,3



## LETRAS - INGLÊS - 23777

Ao longo da sua trajetória acadêmica, você recebeu algum tipo de auxílio permanência?	Curso	UF	Região	Cat. Adm.	Org. Acad.	Brasil
Nenhum.	88,9	81,7	83,5	85,6	91,2	91,8
Auxílio moradia.	0,0	1,8	1,4	1,3	0,8	0,7
Auxílio alimentação.	0,0	0,0	0,5	2,1	2,1	1,9
Auxílio moradia e alimentação.	0,0	0,0	0,3	0,6	0,4	0,4
Auxílio permanência.	8,3	13,3	9,8	6,5	3,2	2,9
Outro tipo de auxílio.	2,8	3,2	4,6	3,9	2,4	2,4

## LETRAS-PORTUGUÊS (LICENCIATURA) - 27645

Ao longo da sua trajetória acadêmica, você recebeu algum tipo de auxílio permanência?	Curso	UF	Região	Cat. Adm.	Org. Acad.	Brasil
Nenhum.	90,4	84,2	82,7	75,3	83,8	85,9
Auxílio moradia.	0,0	1,1	1,2	1,6	1,5	1,3
Auxílio alimentação.	0,0	0,4	2,7	5,2	3,1	2,8
Auxílio moradia e alimentação.	0,0	0,5	0,6	1,3	1,1	0,9
Auxílio permanência.	8,9	12,5	8,9	10,8	6,3	5,3
Outro tipo de auxílio.	0,7	1,4	4,0	5,7	4,1	3,8

## ENGENHARIA ELÉTRICA - 53193

Ao longo da sua trajetória acadêmica, você recebeu algum tipo de auxílio permanência?	Curso	UF	Região	Cat. Adm.	Org. Acad.	Brasil
Nenhum.	-	86,8	91,3	79,9	88,3	91,0
Auxílio moradia.	-	2,5	1,7	2,1	1,6	1,2
Auxílio alimentação.	-	0,0	1,3	5,3	2,5	2,2
Auxílio moradia e alimentação.	-	1,0	0,4	4,5	2,7	1,8
Auxílio permanência.	-	8,1	3,4	5,7	3,1	2,1
Outro tipo de auxílio.	-	1,5	1,9	2,6	1,7	1,7

## SISTEMAS DE INFORMAÇÃO - 60886

Ao longo da sua trajetória acadêmica, você recebeu algum tipo de auxílio permanência?	Curso	UF	Região	Cat. Adm.	Org. Acad.	Brasil
Nenhum.	93,0	85,0	90,3	78,3	92,1	94,1
Auxílio moradia.	0,0	1,9	1,3	3,6	1,0	0,8
Auxílio alimentação.	0,0	0,4	0,4	5,7	1,6	1,4
Auxílio moradia e alimentação.	0,0	0,6	0,3	2,6	1,2	0,7
Auxílio permanência.	5,6	11,6	6,4	6,5	2,4	1,4
Outro tipo de auxílio.	1,4	0,4	1,2	3,3	1,6	1,5

## MATEMÁTICA (LICENCIATURA) - 86396

Ao longo da sua trajetória acadêmica, você recebeu algum tipo de auxílio permanência?	Curso	UF	Região	Cat. Adm.	Org. Acad.	Brasil
Nenhum.	96,7	83,4	77,9	68,0	83,3	82,6
Auxílio moradia.	0,0	0,5	1,2	2,6	1,2	1,6
Auxílio alimentação.	0,0	0,5	4,4	8,9	4,3	4,2
Auxílio moradia e alimentação.	0,0	0,5	0,8	3,0	1,9	1,6
Auxílio permanência.	0,0	13,4	11,7	10,0	5,7	5,3
Outro tipo de auxílio.	3,3	1,6	4,1	7,5	3,7	4,8

## ENGENHARIA - 87758

Ao longo da sua trajetória acadêmica, você recebeu algum tipo de auxílio permanência?	Curso	UF	Região	Cat. Adm.	Org. Acad.	Brasil
Nenhum.	78,9	52,2	66,7	73,8	80,0	82,4
Auxílio moradia.	0,0	5,1	4,3	3,7	3,2	2,6
Auxílio alimentação.	0,0	0,3	0,8	6,1	3,9	3,5
Auxílio moradia e alimentação.	0,0	6,8	4,1	6,3	4,7	4,0
Auxílio permanência.	21,1	31,5	20,5	7,4	6,2	5,3
Outro tipo de auxílio.	0,0	4,1	3,5	2,6	2,1	2,2

## EDUCAÇÃO FÍSICA (LICENCIATURA) - 104598

Ao longo da sua trajetória acadêmica, você recebeu algum tipo de auxílio permanência?	Curso	UF	Região	Cat. Adm.	Org. Acad.	Brasil
Nenhum.	84,9	89,5	89,9	68,6	89,6	92,6
Auxílio moradia.	0,0	1,3	0,9	2,7	0,9	0,6
Auxílio alimentação.	0,0	0,0	1,7	7,0	2,1	1,3
Auxílio moradia e alimentação.	0,0	0,4	0,3	4,2	1,2	0,7
Auxílio permanência.	9,6	7,7	4,1	11,5	3,0	1,9
Outro tipo de auxílio.	5,5	1,1	3,1	6,1	3,3	2,8

## QUÍMICA (LICENCIATURA) - 114892

Ao longo da sua trajetória acadêmica, você recebeu algum tipo de auxílio permanência?	Curso	UF	Região	Cat. Adm.	Org. Acad.	Brasil
Nenhum.	100,0	69,6	63,5	60,6	75,9	71,0
Auxílio moradia.	0,0	0,8	2,9	3,1	2,1	2,2
Auxílio alimentação.	0,0	0,8	9,6	10,4	6,9	8,0
Auxílio moradia e alimentação.	0,0	0,0	1,3	4,0	3,8	2,9
Auxílio permanência.	0,0	23,2	12,2	11,5	7,5	8,4
Outro tipo de auxílio.	0,0	5,6	10,5	10,4	3,8	7,5

## ARTES VISUAIS (LICENCIATURA) - 114907

Ao longo da sua trajetória acadêmica, você recebeu algum tipo de auxílio permanência?	Curso	UF	Região	Cat. Adm.	Org. Acad.	Brasil
Nenhum.	82,4	91,4	75,0	73,6	85,6	90,9
Auxílio moradia.	0,0	0,0	3,9	2,5	1,3	0,8
Auxílio alimentação.	0,0	0,0	2,6	5,8	2,6	1,8
Auxílio moradia e alimentação.	0,0	0,0	0,0	1,8	1,3	0,7
Auxílio permanência.	14,7	7,1	12,5	9,2	5,5	2,9
Outro tipo de auxílio.	2,9	1,4	5,9	7,1	3,7	2,8

## MÚSICA (LICENCIATURA) - 114950

Ao longo da sua trajetória acadêmica, você recebeu algum tipo de auxílio permanência?	Curso	UF	Região	Cat. Adm.	Org. Acad.	Brasil
Nenhum.	84,2	84,2	89,1	78,3	85,1	87,5
Auxílio moradia.	1,8	1,8	0,8	2,1	1,8	1,3
Auxílio alimentação.	0,0	0,0	0,0	6,7	4,0	3,2
Auxílio moradia e alimentação.	0,0	0,0	0,0	3,9	2,5	2,0
Auxílio permanência.	12,3	12,3	7,8	5,1	2,8	2,6
Outro tipo de auxílio.	1,8	1,8	2,3	3,9	3,7	3,5

## LETRAS-PORTUGUÊS (LICENCIATURA) - 115161

Ao longo da sua trajetória acadêmica, você recebeu algum tipo de auxílio permanência?	Curso	UF	Região	Cat. Adm.	Org. Acad.	Brasil
Nenhum.	100,0	84,2	82,7	75,3	83,8	85,9
Auxílio moradia.	0,0	1,1	1,2	1,6	1,5	1,3
Auxílio alimentação.	0,0	0,4	2,7	5,2	3,1	2,8
Auxílio moradia e alimentação.	0,0	0,5	0,6	1,3	1,1	0,9
Auxílio permanência.	0,0	12,5	8,9	10,8	6,3	5,3
Outro tipo de auxílio.	0,0	1,4	4,0	5,7	4,1	3,8

## GEOGRAFIA (BACHARELADO) - 311991

Ao longo da sua trajetória acadêmica, você recebeu algum tipo de auxílio permanência?	Curso	UF	Região	Cat. Adm.	Org. Acad.	Brasil
Nenhum.	87,5	85,0	77,2	72,5	72,6	72,7
Auxílio moradia.	4,5	3,7	4,1	2,4	2,7	2,7
Auxílio alimentação.	0,0	0,0	1,0	6,8	5,9	5,9
Auxílio moradia e alimentação.	0,0	0,0	0,0	4,5	4,6	4,6
Auxílio permanência.	8,0	10,3	9,6	8,1	9,0	9,0
Outro tipo de auxílio.	0,0	0,9	8,1	5,6	5,2	5,2

## CIÊNCIAS SOCIAIS (BACHARELADO) - 311992

Ao longo da sua trajetória acadêmica, você recebeu algum tipo de auxílio permanência?	Curso	UF	Região	Cat. Adm.	Org. Acad.	Brasil
Nenhum.	90,9	90,9	79,2	75,2	74,5	75,3
Auxílio moradia.	0,0	0,0	0,6	2,7	2,8	2,7
Auxílio alimentação.	1,8	1,8	7,9	5,5	4,6	4,5
Auxílio moradia e alimentação.	0,0	0,0	0,0	4,6	4,6	4,4
Auxílio permanência.	5,5	5,5	6,2	7,8	9,2	8,9
Outro tipo de auxílio.	1,8	1,8	6,2	4,1	4,4	4,3

## FILOSOFIA (BACHARELADO) - 311994

Ao longo da sua trajetória acadêmica, você recebeu algum tipo de auxílio permanência?	Curso	UF	Região	Cat. Adm.	Org. Acad.	Brasil
Nenhum.	100,0	100,0	96,7	80,6	82,5	84,0
Auxílio moradia.	0,0	0,0	0,0	1,1	1,0	0,9
Auxílio alimentação.	0,0	0,0	0,0	4,1	2,7	2,2
Auxílio moradia e alimentação.	0,0	0,0	0,0	2,1	2,2	2,9
Auxílio permanência.	0,0	0,0	0,0	6,6	5,0	4,0
Outro tipo de auxílio.	0,0	0,0	3,3	5,5	6,6	6,0

## HISTÓRIA (BACHARELADO) - 311995

Ao longo da sua trajetória acadêmica, você recebeu algum tipo de auxílio permanência?	Curso	UF	Região	Cat. Adm.	Org. Acad.	Brasil
Nenhum.	100,0	100,0	79,4	75,6	73,6	73,6
Auxílio moradia.	0,0	0,0	1,5	2,4	2,8	2,8
Auxílio alimentação.	0,0	0,0	4,4	4,9	5,9	5,9
Auxílio moradia e alimentação.	0,0	0,0	0,0	2,8	2,8	2,8
Auxílio permanência.	0,0	0,0	5,9	9,2	9,1	9,1
Outro tipo de auxílio.	0,0	0,0	8,8	5,1	5,9	5,9

## ENGENHARIA AMBIENTAL - 1113574

Ao longo da sua trajetória acadêmica, você recebeu algum tipo de auxílio permanência?	Curso	UF	Região	Cat. Adm.	Org. Acad.	Brasil
Nenhum.	79,3	85,3	87,0	76,1	86,8	90,0
Auxílio moradia.	1,2	1,6	1,5	2,4	1,7	1,2
Auxílio alimentação.	0,0	0,0	1,6	5,2	3,0	2,2
Auxílio moradia e alimentação.	0,0	0,0	0,7	4,1	2,9	1,8
Auxílio permanência.	14,6	9,5	6,2	9,9	4,0	3,2
Outro tipo de auxílio.	4,9	3,7	3,0	2,3	1,7	1,6

## CIÊNCIAS BIOLÓGICAS (LICENCIATURA) - 1148030

Ao longo da sua trajetória acadêmica, você recebeu algum tipo de auxílio permanência?	Curso	UF	Região	Cat. Adm.	Org. Acad.	Brasil
Nenhum.	100,0	72,8	71,7	61,9	80,8	80,4
Auxílio moradia.	0,0	1,3	2,3	3,2	1,6	1,9
Auxílio alimentação.	0,0	1,1	3,5	9,0	4,8	4,4
Auxílio moradia e alimentação.	0,0	0,0	0,5	3,6	2,2	1,9
Auxílio permanência.	0,0	23,3	13,6	13,7	6,6	6,2
Outro tipo de auxílio.	0,0	1,5	8,5	8,6	4,0	5,2

## ENGENHARIA DA COMPUTAÇÃO - 1179144

Ao longo da sua trajetória acadêmica, você recebeu algum tipo de auxílio permanência?	Curso	UF	Região	Cat. Adm.	Org. Acad.	Brasil
Nenhum.	-	92,0	95,0	78,9	88,8	90,1
Auxílio moradia.	-	0,0	0,0	1,5	0,9	0,7
Auxílio alimentação.	-	0,0	0,0	7,1	3,5	3,2
Auxílio moradia e alimentação.	-	0,0	1,2	5,7	2,8	2,2
Auxílio permanência.	-	6,7	3,1	4,5	3,0	2,3
Outro tipo de auxílio.	-	1,3	0,6	2,2	1,0	1,5

## ENGENHARIA - 1191473

Ao longo da sua trajetória acadêmica, você recebeu algum tipo de auxílio permanência?	Curso	UF	Região	Cat. Adm.	Org. Acad.	Brasil
Nenhum.	87,5	52,2	66,7	73,8	80,0	82,4
Auxílio moradia.	0,0	5,1	4,3	3,7	3,2	2,6
Auxílio alimentação.	0,0	0,3	0,8	6,1	3,9	3,5
Auxílio moradia e alimentação.	0,0	6,8	4,1	6,3	4,7	4,0
Auxílio permanência.	0,0	31,5	20,5	7,4	6,2	5,3
Outro tipo de auxílio.	12,5	4,1	3,5	2,6	2,1	2,2

**Tabela 7 - Distribuição percentual de estudantes da Área para o Curso, para a Unidade da Federação, para a Região, para a Categoria Administrativa, para a Organização Acadêmica e para o Brasil, segundo o curso e algum tipo de bolsa acadêmica recebida.**

## GEOGRAFIA (LICENCIATURA) - 11991

Ao longo da sua trajetória acadêmica, você recebeu algum tipo de bolsa acadêmica?	Curso	UF	Região	Cat. Adm.	Org. Acad.	Brasil
Nenhum.	82,8	74,1	67,1	52,1	57,1	62,0
Bolsa de iniciação científica.	5,0	9,1	12,3	13,4	13,1	11,4
Bolsa de extensão.	3,4	9,1	7,8	7,9	7,0	6,1
Bolsa de monitoria/tutoria.	0,4	0,4	2,2	5,9	4,5	3,8
Bolsa PET.	0,4	0,4	1,1	2,6	1,6	1,3
Outro tipo de bolsa acadêmica.	8,0	7,0	9,5	18,0	16,6	15,4

## CIÊNCIAS SOCIAIS (LICENCIATURA) - 11992

Ao longo da sua trajetória acadêmica, você recebeu algum tipo de bolsa acadêmica?	Curso	UF	Região	Cat. Adm.	Org. Acad.	Brasil
Nenhum.	61,8	62,3	58,1	38,5	45,6	47,3
Bolsa de iniciação científica.	19,9	15,6	14,1	19,1	17,6	16,7
Bolsa de extensão.	7,4	10,4	12,6	10,2	8,7	8,2
Bolsa de monitoria/tutoria.	1,5	3,5	4,4	5,2	4,6	4,4
Bolsa PET.	0,0	0,0	0,0	2,4	2,0	1,8
Outro tipo de bolsa acadêmica.	9,6	8,2	10,7	24,5	21,5	21,6

## FILOSOFIA (LICENCIATURA) - 11994

Ao longo da sua trajetória acadêmica, você recebeu algum tipo de bolsa acadêmica?	Curso	UF	Região	Cat. Adm.	Org. Acad.	Brasil
Nenhum.	79,6	79,6	58,4	65,4	61,2	68,6
Bolsa de iniciação científica.	12,2	12,2	9,9	9,7	11,4	9,1
Bolsa de extensão.	0,0	0,0	4,5	4,5	4,6	3,5
Bolsa de monitoria/tutoria.	0,0	0,0	6,9	3,5	3,8	2,9
Bolsa PET.	0,0	0,0	0,5	2,6	1,7	1,3
Outro tipo de bolsa acadêmica.	8,2	8,2	19,8	14,4	17,2	14,6

## HISTÓRIA (LICENCIATURA) - 11995

Ao longo da sua trajetória acadêmica, você recebeu algum tipo de bolsa acadêmica?	Curso	UF	Região	Cat. Adm.	Org. Acad.	Brasil
Nenhum.	54,5	76,7	69,4	52,0	60,9	68,0
Bolsa de iniciação científica.	20,8	8,1	8,1	15,2	12,4	9,9
Bolsa de extensão.	2,6	3,6	3,9	6,4	5,5	4,1
Bolsa de monitoria/tutoria.	0,0	2,1	3,9	5,0	3,7	2,9
Bolsa PET.	0,0	0,0	0,2	2,2	1,1	0,8
Outro tipo de bolsa acadêmica.	22,1	9,4	14,5	19,2	16,5	14,2

## PEDAGOGIA (LICENCIATURA) - 11996

Ao longo da sua trajetória acadêmica, você recebeu algum tipo de bolsa acadêmica?	Curso	UF	Região	Cat. Adm.	Org. Acad.	Brasil
Nenhum.	68,4	85,1	81,6	66,6	83,0	87,0
Bolsa de iniciação científica.	10,6	3,7	3,4	7,3	3,5	2,4
Bolsa de extensão.	5,2	3,1	2,4	5,7	2,6	1,7
Bolsa de monitoria/tutoria.	2,5	1,3	1,7	4,4	1,6	1,1
Bolsa PET.	0,0	0,0	0,2	1,1	0,3	0,2
Outro tipo de bolsa acadêmica.	13,3	6,9	10,7	14,7	8,9	7,7

## MATEMÁTICA (LICENCIATURA) - 11999

Ao longo da sua trajetória acadêmica, você recebeu algum tipo de bolsa acadêmica?	Curso	UF	Região	Cat. Adm.	Org. Acad.	Brasil
Nenhum.	89,3	86,8	74,7	49,2	60,5	63,4
Bolsa de iniciação científica.	4,0	4,5	7,4	10,8	8,1	7,7
Bolsa de extensão.	1,2	2,0	3,7	6,7	5,8	4,9
Bolsa de monitoria/tutoria.	2,8	2,6	4,1	8,0	5,1	4,9
Bolsa PET.	0,0	0,0	0,4	1,7	1,3	0,9
Outro tipo de bolsa acadêmica.	2,8	4,1	9,7	23,6	19,2	18,3

## FÍSICA (BACHARELADO) - 12000

Ao longo da sua trajetória acadêmica, você recebeu algum tipo de bolsa acadêmica?	Curso	UF	Região	Cat. Adm.	Org. Acad.	Brasil
Nenhum.	14,3	14,3	16,7	18,4	20,1	20,7
Bolsa de iniciação científica.	57,1	57,1	63,3	57,2	57,6	56,9
Bolsa de extensão.	4,8	4,8	3,3	5,0	5,2	5,2
Bolsa de monitoria/tutoria.	4,8	4,8	3,3	9,9	9,0	8,8
Bolsa PET.	14,3	14,3	10,0	5,3	4,3	4,2
Outro tipo de bolsa acadêmica.	4,8	4,8	3,3	4,2	3,8	4,2

## ENGENHARIA CIVIL - 12001

Ao longo da sua trajetória acadêmica, você recebeu algum tipo de bolsa acadêmica?	Curso	UF	Região	Cat. Adm.	Org. Acad.	Brasil
Nenhum.	58,9	85,9	84,7	48,3	78,5	83,5
Bolsa de iniciação científica.	18,4	4,7	4,4	24,2	8,1	5,4
Bolsa de extensão.	4,3	1,1	1,0	5,2	2,0	1,3
Bolsa de monitoria/tutoria.	4,3	1,5	4,5	12,0	4,5	3,5
Bolsa PET.	5,4	1,2	0,7	2,7	0,8	0,5
Outro tipo de bolsa acadêmica.	8,6	5,5	4,8	7,6	6,1	5,9

## ARQUITETURA E URBANISMO - 12002

Ao longo da sua trajetória acadêmica, você recebeu algum tipo de bolsa acadêmica?	Curso	UF	Região	Cat. Adm.	Org. Acad.	Brasil
Nenhum.	43,1	80,8	88,0	45,5	74,7	79,7
Bolsa de iniciação científica.	32,3	9,8	3,4	22,7	9,4	6,6
Bolsa de extensão.	12,3	3,4	2,0	9,9	4,1	3,0
Bolsa de monitoria/tutoria.	0,0	0,4	1,7	11,9	4,7	3,7
Bolsa PET.	0,0	0,0	0,0	1,5	0,4	0,3
Outro tipo de bolsa acadêmica.	12,3	5,6	4,8	8,4	6,6	6,8

## ENGENHARIA MECÂNICA - 12003

Ao longo da sua trajetória acadêmica, você recebeu algum tipo de bolsa acadêmica?	Curso	UF	Região	Cat. Adm.	Org. Acad.	Brasil
Nenhum.	56,0	73,1	73,2	47,6	65,2	73,8
Bolsa de iniciação científica.	20,0	9,1	10,9	26,5	16,6	11,7
Bolsa de extensão.	8,0	8,0	4,0	4,0	2,7	1,9
Bolsa de monitoria/tutoria.	0,0	4,6	6,1	12,6	7,5	5,6
Bolsa PET.	10,0	2,9	1,0	2,0	1,1	0,6
Outro tipo de bolsa acadêmica.	6,0	2,3	4,8	7,3	6,9	6,4

## ENGENHARIA ELÉTRICA - 12004

Ao longo da sua trajetória acadêmica, você recebeu algum tipo de bolsa acadêmica?	Curso	UF	Região	Cat. Adm.	Org. Acad.	Brasil
Nenhum.	28,6	63,5	70,7	40,8	61,1	69,9
Bolsa de iniciação científica.	37,7	19,8	11,7	29,8	18,7	14,0
Bolsa de extensão.	5,2	2,5	2,4	4,6	3,3	2,3
Bolsa de monitoria/tutoria.	6,5	5,1	7,7	12,9	8,0	6,1
Bolsa PET.	14,3	5,6	2,2	4,2	2,3	1,5
Outro tipo de bolsa acadêmica.	7,8	3,6	5,4	7,6	6,6	6,3

## ENGENHARIA QUÍMICA - 12006

Ao longo da sua trajetória acadêmica, você recebeu algum tipo de bolsa acadêmica?	Curso	UF	Região	Cat. Adm.	Org. Acad.	Brasil
Nenhum.	24,6	24,6	31,8	27,2	39,6	48,1
Bolsa de iniciação científica.	43,9	43,9	51,0	50,5	42,1	34,9
Bolsa de extensão.	8,8	8,8	4,6	2,4	2,1	2,0
Bolsa de monitoria/tutoria.	14,0	14,0	7,9	10,7	8,3	7,4
Bolsa PET.	0,0	0,0	0,0	3,8	2,6	2,0
Outro tipo de bolsa acadêmica.	8,8	8,8	4,6	5,5	5,4	5,7

## QUÍMICA (BACHARELADO) - 12007

Ao longo da sua trajetória acadêmica, você recebeu algum tipo de bolsa acadêmica?	Curso	UF	Região	Cat. Adm.	Org. Acad.	Brasil
Nenhum.	0,0	0,0	20,8	24,2	38,1	42,6
Bolsa de iniciação científica.	71,4	71,4	54,7	56,5	45,5	41,9
Bolsa de extensão.	7,1	7,1	7,5	2,6	3,1	2,7
Bolsa de monitoria/tutoria.	7,1	7,1	9,4	10,5	7,0	6,7
Bolsa PET.	0,0	0,0	0,0	2,2	1,9	1,6
Outro tipo de bolsa acadêmica.	14,3	14,3	7,5	4,1	4,4	4,5

## FÍSICA (LICENCIATURA) - 12022

Ao longo da sua trajetória acadêmica, você recebeu algum tipo de bolsa acadêmica?	Curso	UF	Região	Cat. Adm.	Org. Acad.	Brasil
Nenhum.	48,3	50,0	48,1	32,9	34,2	35,1
Bolsa de iniciação científica.	22,4	20,1	19,5	19,8	21,3	21,1
Bolsa de extensão.	17,2	9,7	7,0	6,9	8,0	7,1
Bolsa de monitoria/tutoria.	0,0	3,0	4,3	9,2	7,9	8,0
Bolsa PET.	10,3	6,0	5,6	2,7	2,8	2,1
Outro tipo de bolsa acadêmica.	1,7	11,2	15,5	28,5	25,8	26,6

## CIÊNCIAS BIOLÓGICAS (LICENCIATURA) - 12023

Ao longo da sua trajetória acadêmica, você recebeu algum tipo de bolsa acadêmica?	Curso	UF	Região	Cat. Adm.	Org. Acad.	Brasil
Nenhum.	58,6	56,9	52,9	37,3	45,4	52,2
Bolsa de iniciação científica.	17,2	19,4	20,7	23,0	21,3	18,0
Bolsa de extensão.	5,2	7,7	6,3	8,8	7,2	6,1
Bolsa de monitoria/tutoria.	3,4	2,9	3,9	7,2	5,5	4,6
Bolsa PET.	4,3	1,3	1,7	1,6	1,2	1,0
Outro tipo de bolsa acadêmica.	11,2	11,7	14,4	22,0	19,4	18,2

## CIÊNCIA DA COMPUTAÇÃO (BACHARELADO) - 12025

Ao longo da sua trajetória acadêmica, você recebeu algum tipo de bolsa acadêmica?	Curso	UF	Região	Cat. Adm.	Org. Acad.	Brasil
Nenhum.	23,5	61,7	66,8	32,3	57,8	64,1
Bolsa de iniciação científica.	35,3	14,9	16,0	35,2	20,1	16,6
Bolsa de extensão.	11,8	4,5	2,9	8,2	5,4	4,5
Bolsa de monitoria/tutoria.	0,0	7,1	3,9	10,7	6,5	5,4
Bolsa PET.	0,0	0,6	0,7	3,8	2,5	1,9
Outro tipo de bolsa acadêmica.	29,4	11,0	9,7	9,7	7,6	7,3

## QUÍMICA (LICENCIATURA) - 12026

Ao longo da sua trajetória acadêmica, você recebeu algum tipo de bolsa acadêmica?	Curso	UF	Região	Cat. Adm.	Org. Acad.	Brasil
Nenhum.	50,0	44,8	39,8	28,2	37,4	37,7
Bolsa de iniciação científica.	12,5	20,8	19,5	27,3	25,1	23,5
Bolsa de extensão.	10,0	9,6	9,0	6,8	6,4	6,2
Bolsa de monitoria/tutoria.	2,5	4,8	7,3	6,2	5,5	5,7
Bolsa PET.	0,0	0,0	0,2	2,1	2,2	1,8
Outro tipo de bolsa acadêmica.	25,0	20,0	24,1	29,4	23,4	25,2

## CIÊNCIAS BIOLÓGICAS (BACHARELADO) - 12027

Ao longo da sua trajetória acadêmica, você recebeu algum tipo de bolsa acadêmica?	Curso	UF	Região	Cat. Adm.	Org. Acad.	Brasil
Nenhum.	50,0	56,7	54,2	21,9	37,1	43,1
Bolsa de iniciação científica.	33,3	26,7	28,5	48,8	39,0	35,0
Bolsa de extensão.	8,3	6,7	2,5	7,5	6,1	5,1
Bolsa de monitoria/tutoria.	0,0	6,7	5,4	11,2	7,0	6,3
Bolsa PET.	0,0	0,0	0,7	3,2	2,8	2,3
Outro tipo de bolsa acadêmica.	8,3	3,3	8,7	7,4	7,9	8,1

## ENGENHARIA DE ALIMENTOS - 21850

Ao longo da sua trajetória acadêmica, você recebeu algum tipo de bolsa acadêmica?	Curso	UF	Região	Cat. Adm.	Org. Acad.	Brasil
Nenhum.	17,9	17,9	33,7	30,1	31,8	37,1
Bolsa de iniciação científica.	59,0	59,0	42,7	38,6	40,2	37,2
Bolsa de extensão.	12,8	12,8	6,7	7,5	6,5	6,2
Bolsa de monitoria/tutoria.	2,6	2,6	1,1	13,3	11,7	10,6
Bolsa PET.	0,0	0,0	5,6	4,6	4,0	3,4
Outro tipo de bolsa acadêmica.	7,7	7,7	10,1	5,7	5,8	5,5

## LETRAS - INGLÊS - 23777

Ao longo da sua trajetória acadêmica, você recebeu algum tipo de bolsa acadêmica?	Curso	UF	Região	Cat. Adm.	Org. Acad.	Brasil
Nenhum.	68,1	74,3	65,3	49,5	58,6	61,5
Bolsa de iniciação científica.	1,4	1,8	3,8	8,8	9,6	8,8
Bolsa de extensão.	19,4	11,5	11,1	16,6	9,2	8,2
Bolsa de monitoria/tutoria.	2,8	2,8	4,6	5,7	5,6	5,1
Bolsa PET.	0,0	0,0	0,0	1,7	0,7	0,6
Outro tipo de bolsa acadêmica.	8,3	9,6	15,2	17,7	16,4	15,7



## LETRAS-PORTUGUÊS (LICENCIATURA) - 27645

Ao longo da sua trajetória acadêmica, você recebeu algum tipo de bolsa acadêmica?	Curso	UF	Região	Cat. Adm.	Org. Acad.	Brasil
Nenhum.	57,8	83,0	75,2	60,1	63,3	67,8
Bolsa de iniciação científica.	17,8	6,3	8,5	12,0	10,8	9,1
Bolsa de extensão.	5,9	2,3	2,7	5,9	5,3	4,4
Bolsa de monitoria/tutoria.	1,5	1,1	2,1	5,7	5,2	4,2
Bolsa PET.	5,9	0,8	0,7	1,1	0,9	0,7
Outro tipo de bolsa acadêmica.	11,1	6,4	10,9	15,1	14,4	13,9

## ENGENHARIA ELÉTRICA - 53193

Ao longo da sua trajetória acadêmica, você recebeu algum tipo de bolsa acadêmica?	Curso	UF	Região	Cat. Adm.	Org. Acad.	Brasil
Nenhum.	-	63,5	70,7	40,8	61,1	69,9
Bolsa de iniciação científica.	-	19,8	11,7	29,8	18,7	14,0
Bolsa de extensão.	-	2,5	2,4	4,6	3,3	2,3
Bolsa de monitoria/tutoria.	-	5,1	7,7	12,9	8,0	6,1
Bolsa PET.	-	5,6	2,2	4,2	2,3	1,5
Outro tipo de bolsa acadêmica.	-	3,6	5,4	7,6	6,6	6,3

## SISTEMAS DE INFORMAÇÃO - 60886

Ao longo da sua trajetória acadêmica, você recebeu algum tipo de bolsa acadêmica?	Curso	UF	Região	Cat. Adm.	Org. Acad.	Brasil
Nenhum.	49,3	69,3	75,9	56,4	75,5	81,1
Bolsa de iniciação científica.	7,0	5,2	4,7	14,2	6,0	4,9
Bolsa de extensão.	7,0	8,2	5,5	8,8	4,5	2,9
Bolsa de monitoria/tutoria.	4,2	4,5	3,7	7,8	4,4	3,2
Bolsa PET.	0,0	0,2	0,4	2,2	1,1	0,6
Outro tipo de bolsa acadêmica.	32,4	12,7	9,8	10,6	8,4	7,3

## MATEMÁTICA (LICENCIATURA) - 86396

Ao longo da sua trajetória acadêmica, você recebeu algum tipo de bolsa acadêmica?	Curso	UF	Região	Cat. Adm.	Org. Acad.	Brasil
Nenhum.	100,0	86,8	74,7	49,2	60,5	63,4
Bolsa de iniciação científica.	0,0	4,5	7,4	10,8	8,1	7,7
Bolsa de extensão.	0,0	2,0	3,7	6,7	5,8	4,9
Bolsa de monitoria/tutoria.	0,0	2,6	4,1	8,0	5,1	4,9
Bolsa PET.	0,0	0,0	0,4	1,7	1,3	0,9
Outro tipo de bolsa acadêmica.	0,0	4,1	9,7	23,6	19,2	18,3

## ENGENHARIA - 87758

Ao longo da sua trajetória acadêmica, você recebeu algum tipo de bolsa acadêmica?	Curso	UF	Região	Cat. Adm.	Org. Acad.	Brasil
Nenhum.	21,1	41,4	43,3	38,0	47,1	51,7
Bolsa de iniciação científica.	52,6	30,5	30,4	37,9	30,3	27,6
Bolsa de extensão.	10,5	7,8	5,6	4,2	4,8	4,0
Bolsa de monitoria/tutoria.	0,0	11,5	12,2	10,8	9,4	8,7
Bolsa PET.	0,0	3,7	2,3	1,9	1,7	1,5
Outro tipo de bolsa acadêmica.	15,8	5,1	6,2	7,1	6,7	6,6

## EDUCAÇÃO FÍSICA (LICENCIATURA) - 104598

Ao longo da sua trajetória acadêmica, você recebeu algum tipo de bolsa acadêmica?	Curso	UF	Região	Cat. Adm.	Org. Acad.	Brasil
Nenhum.	53,4	89,0	82,2	47,0	71,4	79,0
Bolsa de iniciação científica.	6,8	2,4	2,4	9,8	5,0	3,4
Bolsa de extensão.	23,3	4,5	4,6	16,5	7,5	4,5
Bolsa de monitoria/tutoria.	1,4	0,2	1,1	7,5	3,0	2,1
Bolsa PET.	0,0	0,0	0,7	2,9	0,8	0,4
Outro tipo de bolsa acadêmica.	15,1	3,9	9,0	16,4	12,4	10,6

## QUÍMICA (LICENCIATURA) - 114892

Ao longo da sua trajetória acadêmica, você recebeu algum tipo de bolsa acadêmica?	Curso	UF	Região	Cat. Adm.	Org. Acad.	Brasil
Nenhum.	100,0	44,8	39,8	28,2	37,4	37,7
Bolsa de iniciação científica.	0,0	20,8	19,5	27,3	25,1	23,5
Bolsa de extensão.	0,0	9,6	9,0	6,8	6,4	6,2
Bolsa de monitoria/tutoria.	0,0	4,8	7,3	6,2	5,5	5,7
Bolsa PET.	0,0	0,0	0,2	2,1	2,2	1,8
Outro tipo de bolsa acadêmica.	0,0	20,0	24,1	29,4	23,4	25,2

## ARTES VISUAIS (LICENCIATURA) - 114907

Ao longo da sua trajetória acadêmica, você recebeu algum tipo de bolsa acadêmica?	Curso	UF	Região	Cat. Adm.	Org. Acad.	Brasil
Nenhum.	26,5	54,3	52,0	43,0	59,0	73,7
Bolsa de iniciação científica.	14,7	14,3	9,9	13,8	9,5	5,7
Bolsa de extensão.	20,6	11,4	11,2	13,8	9,9	5,3
Bolsa de monitoria/tutoria.	11,8	7,1	9,9	9,7	5,2	3,4
Bolsa PET.	2,9	1,4	0,7	0,6	0,3	0,2
Outro tipo de bolsa acadêmica.	23,5	11,4	16,4	19,0	16,0	11,7

## MÚSICA (LICENCIATURA) - 114950

Ao longo da sua trajetória acadêmica, você recebeu algum tipo de bolsa acadêmica?	Curso	UF	Região	Cat. Adm.	Org. Acad.	Brasil
Nenhum.	54,4	54,4	41,4	43,0	47,5	59,8
Bolsa de iniciação científica.	12,3	12,3	13,3	8,9	7,5	6,1
Bolsa de extensão.	22,8	22,8	32,0	24,7	21,0	14,2
Bolsa de monitoria/tutoria.	0,0	0,0	5,5	6,7	5,7	5,0
Bolsa PET.	0,0	0,0	0,0	0,3	0,6	0,4
Outro tipo de bolsa acadêmica.	10,5	10,5	7,8	16,4	17,7	14,5

## LETRAS-PORTUGUÊS (LICENCIATURA) - 115161

Ao longo da sua trajetória acadêmica, você recebeu algum tipo de bolsa acadêmica?	Curso	UF	Região	Cat. Adm.	Org. Acad.	Brasil
Nenhum.	100,0	83,0	75,2	60,1	63,3	67,8
Bolsa de iniciação científica.	0,0	6,3	8,5	12,0	10,8	9,1
Bolsa de extensão.	0,0	2,3	2,7	5,9	5,3	4,4
Bolsa de monitoria/tutoria.	0,0	1,1	2,1	5,7	5,2	4,2
Bolsa PET.	0,0	0,8	0,7	1,1	0,9	0,7
Outro tipo de bolsa acadêmica.	0,0	6,4	10,9	15,1	14,4	13,9

## GEOGRAFIA (BACHARELADO) - 311991

Ao longo da sua trajetória acadêmica, você recebeu algum tipo de bolsa acadêmica?	Curso	UF	Região	Cat. Adm.	Org. Acad.	Brasil
Nenhum.	35,2	36,4	36,5	39,1	37,8	38,0
Bolsa de iniciação científica.	34,1	30,8	31,5	24,9	26,3	26,2
Bolsa de extensão.	13,6	15,9	11,7	11,7	12,0	12,0
Bolsa de monitoria/tutoria.	2,3	1,9	3,6	8,2	7,4	7,4
Bolsa PET.	9,1	8,4	8,1	4,0	4,7	4,7
Outro tipo de bolsa acadêmica.	5,7	6,5	8,6	12,0	11,7	11,7

## CIÊNCIAS SOCIAIS (BACHARELADO) - 311992

Ao longo da sua trajetória acadêmica, você recebeu algum tipo de bolsa acadêmica?	Curso	UF	Região	Cat. Adm.	Org. Acad.	Brasil
Nenhum.	41,8	41,8	45,5	39,3	39,5	40,5
Bolsa de iniciação científica.	40,0	40,0	29,2	29,2	29,7	29,5
Bolsa de extensão.	1,8	1,8	6,2	9,9	9,7	9,3
Bolsa de monitoria/tutoria.	1,8	1,8	6,7	6,3	5,5	5,3
Bolsa PET.	0,0	0,0	1,1	4,5	4,3	4,1
Outro tipo de bolsa acadêmica.	14,5	14,5	11,2	10,9	11,5	11,2

## FILOSOFIA (BACHARELADO) - 311994

Ao longo da sua trajetória acadêmica, você recebeu algum tipo de bolsa acadêmica?	Curso	UF	Região	Cat. Adm.	Org. Acad.	Brasil
Nenhum.	66,7	66,7	76,7	60,1	63,2	68,4
Bolsa de iniciação científica.	33,3	33,3	6,7	18,9	16,9	13,6
Bolsa de extensão.	0,0	0,0	0,0	2,7	3,3	2,6
Bolsa de monitoria/tutoria.	0,0	0,0	0,0	4,8	4,4	3,6
Bolsa PET.	0,0	0,0	0,0	4,6	2,2	1,7
Outro tipo de bolsa acadêmica.	0,0	0,0	16,7	8,9	10,0	10,2

## HISTÓRIA (BACHARELADO) - 311995

Ao longo da sua trajetória acadêmica, você recebeu algum tipo de bolsa acadêmica?	Curso	UF	Região	Cat. Adm.	Org. Acad.	Brasil
Nenhum.	18,2	18,2	47,1	40,3	40,3	40,3
Bolsa de iniciação científica.	63,6	63,6	27,9	26,7	25,4	25,4
Bolsa de extensão.	9,1	9,1	4,4	10,8	10,6	10,6
Bolsa de monitoria/tutoria.	0,0	0,0	8,8	8,2	8,0	8,0
Bolsa PET.	0,0	0,0	0,0	2,6	2,5	2,5
Outro tipo de bolsa acadêmica.	9,1	9,1	11,8	11,3	13,2	13,2

## ENGENHARIA AMBIENTAL - 1113574

Ao longo da sua trajetória acadêmica, você recebeu algum tipo de bolsa acadêmica?	Curso	UF	Região	Cat. Adm.	Org. Acad.	Brasil
Nenhum.	50,0	58,4	68,4	36,2	54,4	65,7
Bolsa de iniciação científica.	18,3	15,8	15,1	34,6	23,1	17,3
Bolsa de extensão.	13,4	11,6	5,3	10,2	8,5	5,8
Bolsa de monitoria/tutoria.	1,2	4,2	1,9	7,8	5,5	4,1
Bolsa PET.	4,9	2,1	2,1	4,2	2,0	1,3
Outro tipo de bolsa acadêmica.	12,2	7,9	7,1	7,0	6,4	6,0

## CIÊNCIAS BIOLÓGICAS (LICENCIATURA) - 1148030

Ao longo da sua trajetória acadêmica, você recebeu algum tipo de bolsa acadêmica?	Curso	UF	Região	Cat. Adm.	Org. Acad.	Brasil
Nenhum.	100,0	56,9	52,9	37,3	45,4	52,2
Bolsa de iniciação científica.	0,0	19,4	20,7	23,0	21,3	18,0
Bolsa de extensão.	0,0	7,7	6,3	8,8	7,2	6,1
Bolsa de monitoria/tutoria.	0,0	2,9	3,9	7,2	5,5	4,6
Bolsa PET.	0,0	1,3	1,7	1,6	1,2	1,0
Outro tipo de bolsa acadêmica.	0,0	11,7	14,4	22,0	19,4	18,2

## ENGENHARIA DA COMPUTAÇÃO - 1179144

Ao longo da sua trajetória acadêmica, você recebeu algum tipo de bolsa acadêmica?	Curso	UF	Região	Cat. Adm.	Org. Acad.	Brasil
Nenhum.	-	54,7	54,4	31,7	47,2	56,2
Bolsa de iniciação científica.	-	16,0	18,1	35,3	27,3	21,6
Bolsa de extensão.	-	5,3	6,2	6,8	4,9	3,8
Bolsa de monitoria/tutoria.	-	17,3	11,2	10,5	8,8	7,4
Bolsa PET.	-	0,0	0,0	5,1	2,9	2,0
Outro tipo de bolsa acadêmica.	-	6,7	10,0	10,5	9,0	9,0

## ENGENHARIA - 1191473

Ao longo da sua trajetória acadêmica, você recebeu algum tipo de bolsa acadêmica?	Curso	UF	Região	Cat. Adm.	Org. Acad.	Brasil
Nenhum.	0,0	41,4	43,3	38,0	47,1	51,7
Bolsa de iniciação científica.	87,5	30,5	30,4	37,9	30,3	27,6
Bolsa de extensão.	12,5	7,8	5,6	4,2	4,8	4,0
Bolsa de monitoria/tutoria.	0,0	11,5	12,2	10,8	9,4	8,7
Bolsa PET.	0,0	3,7	2,3	1,9	1,7	1,5
Outro tipo de bolsa acadêmica.	0,0	5,1	6,2	7,1	6,7	6,6

## 5 - Opinião dos estudantes concluintes sobre a IES no Município

As Tabelas a seguir abordam temas relacionados às condições dos recursos físicos e pedagógicos da IES e à qualidade do ensino oferecido.

Os alunos deveriam assinalar o grau de concordância com cada uma das assertivas, indo de 6 (Concordo Totalmente) a 1 (Discordo Totalmente). A concordância nessas Tabelas considera só a categoria "Concordo Totalmente".

**Tabela 8 - Percentual de estudantes que consideram que "as disciplinas cursadas contribuíram para sua formação integral, como cidadão e profissional".**

Área	Curso	UF	Região	Cat. Adm.	Org. Acad.	Brasil
GEOGRAFIA (LICENCIATURA) - 11991	61,3	64,6	65,6	52,7	54,4	56,7
CIÊNCIAS SOCIAIS (LICENCIATURA) - 11992	47,8	54,1	55,6	53,9	57,1	58,5
FILOSOFIA (LICENCIATURA) - 11994	53,1	53,1	59,0	58,1	58,3	62,0
HISTÓRIA (LICENCIATURA) - 11995	62,7	70,4	66,0	54,8	59,0	62,2
PEDAGOGIA (LICENCIATURA) - 11996	56,5	74,7	76,3	62,7	64,6	68,5
MATEMÁTICA (LICENCIATURA) - 11999	56,9	54,4	52,9	43,4	43,6	48,2
FÍSICA (BACHARELADO) - 12000	30,0	30,0	37,9	34,4	33,8	35,2
ENGENHARIA CIVIL - 12001	31,1	52,1	55,1	29,9	44,5	50,5
ARQUITETURA E URBANISMO - 12002	46,2	69,7	58,4	31,5	47,5	52,0
ENGENHARIA MECÂNICA - 12003	25,0	65,3	63,5	25,8	36,4	44,0
ENGENHARIA ELÉTRICA - 12004	19,7	48,7	46,4	26,8	35,5	41,3
ENGENHARIA QUÍMICA - 12006	23,2	23,2	26,0	22,4	36,3	41,9
QUÍMICA (BACHARELADO) - 12007	14,3	14,3	37,3	30,2	37,2	41,0
FÍSICA (LICENCIATURA) - 12022	31,0	39,8	55,1	45,1	41,3	46,0
CIÊNCIAS BIOLÓGICAS (LICENCIATURA) - 12023	40,0	55,9	63,5	48,4	52,3	56,4
CIÊNCIA DA COMPUTAÇÃO (BACHARELADO) - 12025	17,6	43,0	54,1	29,1	35,0	37,7
QUÍMICA (LICENCIATURA) - 12026	30,0	45,2	51,1	44,6	45,9	48,7
CIÊNCIAS BIOLÓGICAS (BACHARELADO) - 12027	41,7	60,0	60,6	35,0	45,3	49,8
ENGENHARIA DE ALIMENTOS - 21850	33,3	33,3	43,8	36,4	40,1	43,7
LETRAS - INGLÊS - 23777	55,1	51,4	55,2	43,6	48,4	50,6
LETRAS-PORTUGUÊS (LICENCIATURA) - 27645	49,3	58,6	62,5	51,4	53,5	57,2
ENGENHARIA ELÉTRICA - 53193	-	48,7	46,4	26,8	35,5	41,3
SISTEMAS DE INFORMAÇÃO - 60886	28,2	48,1	54,8	32,1	40,3	47,6
MATEMÁTICA (LICENCIATURA) - 86396	55,0	54,4	52,9	43,4	43,6	48,2
ENGENHARIA - 87758	31,6	30,6	34,9	31,1	36,0	39,4
EDUCAÇÃO FÍSICA (LICENCIATURA) - 104598	26,0	55,8	69,2	45,0	58,0	63,6
QUÍMICA (LICENCIATURA) - 114892	45,5	45,2	51,1	44,6	45,9	48,7
ARTES VISUAIS (LICENCIATURA) - 114907	41,2	61,4	58,9	52,9	54,6	56,4
MÚSICA (LICENCIATURA) - 114950	54,4	54,4	52,3	46,2	47,1	54,1
LETRAS-PORTUGUÊS (LICENCIATURA) - 115161	55,7	58,6	62,5	51,4	53,5	57,2
GEOGRAFIA (BACHARELADO) - 311991	46,6	48,6	46,4	45,0	45,9	45,9
CIÊNCIAS SOCIAIS (BACHARELADO) - 311992	41,8	41,8	48,3	51,0	52,8	53,6
FILOSOFIA (BACHARELADO) - 311994	66,7	66,7	50,0	57,2	59,9	62,1
HISTÓRIA (BACHARELADO) - 311995	54,5	54,5	66,2	51,7	50,8	50,8
ENGENHARIA AMBIENTAL - 1113574	43,2	51,3	49,9	39,5	46,9	52,5
CIÊNCIAS BIOLÓGICAS (LICENCIATURA) - 1148030	0,0	55,9	63,5	48,4	52,3	56,4
ENGENHARIA DA COMPUTAÇÃO - 1179144	-	67,6	63,3	24,9	35,1	40,6
ENGENHARIA - 1191473	25,0	30,6	34,9	31,1	36,0	39,4

**Tabela 9 - Percentual de estudantes que consideram que "os conteúdos abordados nas disciplinas do curso favoreceram sua atuação em estágios ou em atividades de iniciação profissional".**

Área	Curso	UF	Região	Cat. Adm.	Org. Acad.	Brasil
GEOGRAFIA (LICENCIATURA) - 11991	54,3	58,0	60,5	44,3	46,6	49,9
CIÊNCIAS SOCIAIS (LICENCIATURA) - 11992	32,8	35,3	35,9	33,6	39,0	41,3
FILOSOFIA (LICENCIATURA) - 11994	48,9	48,9	52,3	46,8	47,5	51,5
HISTÓRIA (LICENCIATURA) - 11995	52,6	61,0	58,4	39,0	47,3	52,6
PEDAGOGIA (LICENCIATURA) - 11996	52,3	70,6	72,7	55,4	61,0	66,1
MATEMÁTICA (LICENCIATURA) - 11999	48,8	49,2	49,8	41,0	42,5	47,1
FÍSICA (BACHARELADO) - 12000	42,1	42,1	40,7	35,7	35,2	36,8
ENGENHARIA CIVIL - 12001	32,6	49,1	49,0	26,1	40,4	46,5
ARQUITETURA E URBANISMO - 12002	36,9	63,7	51,0	20,2	36,6	42,1
ENGENHARIA MECÂNICA - 12003	25,5	64,9	59,9	22,9	33,6	40,8
ENGENHARIA ELÉTRICA - 12004	23,7	50,3	43,0	22,9	32,1	38,3
ENGENHARIA QUÍMICA - 12006	17,5	17,5	25,5	20,6	34,6	39,5
QUÍMICA (BACHARELADO) - 12007	28,6	28,6	26,9	29,3	36,3	41,1
FÍSICA (LICENCIATURA) - 12022	26,3	36,6	53,9	44,4	41,8	46,0
CIÊNCIAS BIOLÓGICAS (LICENCIATURA) - 12023	42,5	52,6	61,5	43,9	47,7	52,4
CIÊNCIA DA COMPUTAÇÃO (BACHARELADO) - 12025	18,2	42,3	52,9	26,9	33,5	36,5
QUÍMICA (LICENCIATURA) - 12026	28,2	41,9	47,8	42,2	43,6	46,1
CIÊNCIAS BIOLÓGICAS (BACHARELADO) - 12027	50,0	55,0	55,5	30,2	38,6	43,8
ENGENHARIA DE ALIMENTOS - 21850	43,6	43,6	44,9	35,8	39,6	43,5
LETRAS - INGLÊS - 23777	47,9	46,1	53,6	39,6	45,9	48,5
LETRAS-PORTUGUÊS (LICENCIATURA) - 27645	38,1	53,4	57,4	43,5	46,6	51,4
ENGENHARIA ELÉTRICA - 53193	-	50,3	43,0	22,9	32,1	38,3
SISTEMAS DE INFORMAÇÃO - 60886	23,2	41,6	50,9	29,5	39,1	46,5
MATEMÁTICA (LICENCIATURA) - 86396	50,8	49,2	49,8	41,0	42,5	47,1
ENGENHARIA - 87758	31,6	26,8	31,2	28,9	32,5	36,6
EDUCAÇÃO FÍSICA (LICENCIATURA) - 104598	9,6	52,8	68,3	39,7	56,6	63,0
QUÍMICA (LICENCIATURA) - 114892	40,9	41,9	47,8	42,2	43,6	46,1
ARTES VISUAIS (LICENCIATURA) - 114907	30,3	50,7	53,0	46,9	52,6	55,5
MÚSICA (LICENCIATURA) - 114950	49,1	49,1	48,8	44,8	45,7	53,4
LETRAS-PORTUGUÊS (LICENCIATURA) - 115161	48,1	53,4	57,4	43,5	46,6	51,4
GEOGRAFIA (BACHARELADO) - 311991	30,7	33,6	34,4	30,0	29,7	29,8
CIÊNCIAS SOCIAIS (BACHARELADO) - 311992	20,0	20,0	22,0	20,2	23,0	23,7
FILOSOFIA (BACHARELADO) - 311994	16,7	16,7	33,3	36,7	39,4	41,7
HISTÓRIA (BACHARELADO) - 311995	50,0	50,0	52,3	32,1	32,3	32,3
ENGENHARIA AMBIENTAL - 1113574	39,7	42,9	43,4	32,2	40,3	46,1
CIÊNCIAS BIOLÓGICAS (LICENCIATURA) - 1148030	25,0	52,6	61,5	43,9	47,7	52,4
ENGENHARIA DA COMPUTAÇÃO - 1179144	-	58,1	59,2	23,7	32,4	38,7
ENGENHARIA - 1191473	25,0	26,8	31,2	28,9	32,5	36,6

**Tabela 10 - Percentual de estudantes que consideram que "as metodologias de ensino utilizadas no curso os desafiaram a aprofundar conhecimentos e desenvolver competências reflexivas e críticas".**

Área	Curso	UF	Região	Cat. Adm.	Org. Acad.	Brasil
GEOGRAFIA (LICENCIATURA) - 11991	58,4	60,3	61,2	48,0	49,6	52,3
CIÊNCIAS SOCIAIS (LICENCIATURA) - 11992	41,8	45,0	47,4	46,6	50,1	51,7
FILOSOFIA (LICENCIATURA) - 11994	51,0	51,0	54,5	56,7	57,1	60,0
Continua na página seguinte...						

Área	Curso	UF	Região	Cat. Adm.	Org. Acad.	Brasil
HISTÓRIA (LICENCIATURA) - 11995	59,7	69,2	65,3	51,5	55,5	59,3
PEDAGOGIA (LICENCIATURA) - 11996	55,9	71,1	71,9	56,7	58,9	63,7
MATEMÁTICA (LICENCIATURA) - 11999	49,6	50,6	50,4	41,9	43,0	47,1
FÍSICA (BACHARELADO) - 12000	15,8	15,8	32,1	31,6	32,0	33,1
ENGENHARIA CIVIL - 12001	18,5	43,0	45,8	21,9	36,0	42,6
ARQUITETURA E URBANISMO - 12002	27,7	57,5	51,0	28,9	41,8	45,8
ENGENHARIA MECÂNICA - 12003	18,0	58,3	57,3	20,8	30,7	37,3
ENGENHARIA ELÉTRICA - 12004	19,5	48,2	41,9	23,0	30,6	35,7
ENGENHARIA QUÍMICA - 12006	10,7	10,7	19,3	18,9	30,9	36,1
QUÍMICA (BACHARELADO) - 12007	21,4	21,4	28,3	26,4	32,0	36,1
FÍSICA (LICENCIATURA) - 12022	24,6	31,8	49,2	41,4	39,7	43,3
CIÊNCIAS BIOLÓGICAS (LICENCIATURA) - 12023	41,4	48,9	56,7	40,4	43,5	48,3
CIÊNCIA DA COMPUTAÇÃO (BACHARELADO) - 12025	14,7	45,7	53,5	28,7	32,8	35,7
QUÍMICA (LICENCIATURA) - 12026	29,7	41,8	46,5	40,7	39,9	42,7
CIÊNCIAS BIOLÓGICAS (BACHARELADO) - 12027	58,3	51,7	47,3	25,9	35,2	39,5
ENGENHARIA DE ALIMENTOS - 21850	17,9	17,9	27,3	25,0	29,0	32,7
LETRAS - INGLÊS - 23777	42,3	48,1	55,6	45,8	48,1	50,3
LETRAS-PORTUGUÊS (LICENCIATURA) - 27645	46,7	58,6	62,0	52,6	53,4	56,8
ENGENHARIA ELÉTRICA - 53193	-	48,2	41,9	23,0	30,6	35,7
SISTEMAS DE INFORMAÇÃO - 60886	23,9	40,1	48,3	27,1	35,9	42,7
MATEMÁTICA (LICENCIATURA) - 86396	61,7	50,6	50,4	41,9	43,0	47,1
ENGENHARIA - 87758	15,8	24,5	30,6	24,3	30,0	33,3
EDUCAÇÃO FÍSICA (LICENCIATURA) - 104598	20,5	47,1	62,2	38,2	51,1	57,6
QUÍMICA (LICENCIATURA) - 114892	45,5	41,8	46,5	40,7	39,9	42,7
ARTES VISUAIS (LICENCIATURA) - 114907	33,3	60,9	57,6	47,0	52,1	54,1
MÚSICA (LICENCIATURA) - 114950	41,1	41,1	38,6	43,5	45,6	53,1
LETRAS-PORTUGUÊS (LICENCIATURA) - 115161	57,0	58,6	62,0	52,6	53,4	56,8
GEOGRAFIA (BACHARELADO) - 311991	39,1	39,6	37,1	36,9	37,3	37,3
CIÊNCIAS SOCIAIS (BACHARELADO) - 311992	27,8	27,8	44,9	47,1	49,2	50,0
FILOSOFIA (BACHARELADO) - 311994	33,3	33,3	43,3	62,5	61,4	62,5
HISTÓRIA (BACHARELADO) - 311995	54,5	54,5	59,7	47,5	48,4	48,4
ENGENHARIA AMBIENTAL - 1113574	13,6	35,4	37,4	26,9	35,4	42,0
CIÊNCIAS BIOLÓGICAS (LICENCIATURA) - 1148030	75,0	48,9	56,7	40,4	43,5	48,3
ENGENHARIA DA COMPUTAÇÃO - 1179144	-	64,9	61,6	24,2	33,3	38,5
ENGENHARIA - 1191473	62,5	24,5	30,6	24,3	30,0	33,3

**Tabela 11 - Percentual de estudantes que consideram que "o curso contribuiu para o desenvolvimento da sua consciência ética para o exercício profissional".**

Área	Curso	UF	Região	Cat. Adm.	Org. Acad.	Brasil
GEOGRAFIA (LICENCIATURA) - 11991	63,7	67,6	70,8	59,4	61,1	63,1
CIÊNCIAS SOCIAIS (LICENCIATURA) - 11992	51,5	56,8	59,0	59,3	62,8	63,9
FILOSOFIA (LICENCIATURA) - 11994	60,4	60,4	69,7	65,3	66,7	69,7
HISTÓRIA (LICENCIATURA) - 11995	77,9	78,4	76,4	63,9	67,0	69,4
PEDAGOGIA (LICENCIATURA) - 11996	70,5	80,4	81,2	69,8	69,6	72,9
MATEMÁTICA (LICENCIATURA) - 11999	58,6	57,8	57,9	49,9	49,9	53,9
FÍSICA (BACHARELADO) - 12000	22,2	22,2	33,3	29,3	31,7	32,9
ENGENHARIA CIVIL - 12001	31,7	57,2	58,0	33,4	47,1	53,6
ARQUITETURA E URBANISMO - 12002	50,8	68,4	60,2	43,7	52,7	56,3
ENGENHARIA MECÂNICA - 12003	22,0	63,4	62,5	26,3	36,8	44,5
ENGENHARIA ELÉTRICA - 12004	22,4	50,0	48,8	27,5	36,4	42,4

Continua na página seguinte...

Área	Curso	UF	Região	Cat. Adm.	Org. Acad.	Brasil
ENGENHARIA QUÍMICA - 12006	23,2	23,2	34,0	23,4	38,3	44,1
QUÍMICA (BACHARELADO) - 12007	21,4	21,4	37,7	32,1	39,7	43,5
FÍSICA (LICENCIATURA) - 12022	27,3	38,5	52,0	48,7	45,6	50,2
CIÊNCIAS BIOLÓGICAS (LICENCIATURA) - 12023	57,4	66,3	70,4	56,1	58,2	62,2
CIÊNCIA DA COMPUTAÇÃO (BACHARELADO) - 12025	23,5	47,4	56,9	29,5	36,5	39,8
QUÍMICA (LICENCIATURA) - 12026	41,0	51,2	56,3	50,9	49,8	52,2
CIÊNCIAS BIOLÓGICAS (BACHARELADO) - 12027	58,3	70,0	64,1	47,4	54,9	58,3
ENGENHARIA DE ALIMENTOS - 21850	53,8	53,8	53,4	42,6	45,2	48,3
LETRAS - INGLÊS - 23777	51,4	57,9	63,5	56,3	57,7	59,1
LETRAS-PORTUGUÊS (LICENCIATURA) - 27645	66,7	67,8	70,9	60,9	62,2	64,9
ENGENHARIA ELÉTRICA - 53193	-	50,0	48,8	27,5	36,4	42,4
SISTEMAS DE INFORMAÇÃO - 60886	25,0	49,8	57,2	35,5	43,8	50,3
MATEMÁTICA (LICENCIATURA) - 86396	61,7	57,8	57,9	49,9	49,9	53,9
ENGENHARIA - 87758	15,8	35,5	42,2	32,0	38,3	41,6
EDUCAÇÃO FÍSICA (LICENCIATURA) - 104598	41,1	67,4	75,5	54,0	64,2	69,3
QUÍMICA (LICENCIATURA) - 114892	57,1	51,2	56,3	50,9	49,8	52,2
ARTES VISUAIS (LICENCIATURA) - 114907	44,1	65,7	63,8	58,4	61,0	62,2
MÚSICA (LICENCIATURA) - 114950	55,4	55,4	54,8	52,3	54,6	60,5
LETRAS-PORTUGUÊS (LICENCIATURA) - 115161	59,5	67,8	70,9	60,9	62,2	64,9
GEOGRAFIA (BACHARELADO) - 311991	57,5	58,5	55,4	53,1	53,6	53,6
CIÊNCIAS SOCIAIS (BACHARELADO) - 311992	49,1	49,1	57,3	58,1	58,6	59,0
FILOSOFIA (BACHARELADO) - 311994	100,0	100,0	71,4	66,7	67,5	69,6
HISTÓRIA (BACHARELADO) - 311995	81,8	81,8	70,6	60,5	59,4	59,4
ENGENHARIA AMBIENTAL - 1113574	42,0	54,0	54,7	43,5	50,5	56,2
CIÊNCIAS BIOLÓGICAS (LICENCIATURA) - 1148030	50,0	66,3	70,4	56,1	58,2	62,2
ENGENHARIA DA COMPUTAÇÃO - 1179144	-	68,0	62,5	27,1	36,4	42,7
ENGENHARIA - 1191473	50,0	35,5	42,2	32,0	38,3	41,6

**Tabela 12 - Percentual de estudantes que consideram que "o curso possibilitou aumentar sua capacidade de reflexão e argumentação".**

Área	Curso	UF	Região	Cat. Adm.	Org. Acad.	Brasil
GEOGRAFIA (LICENCIATURA) - 11991	71,8	72,5	73,8	66,4	66,7	67,6
CIÊNCIAS SOCIAIS (LICENCIATURA) - 11992	69,1	74,0	73,7	73,0	73,4	73,9
FILOSOFIA (LICENCIATURA) - 11994	70,8	70,8	77,4	76,2	76,6	77,3
HISTÓRIA (LICENCIATURA) - 11995	74,0	81,2	78,8	73,4	73,0	73,9
PEDAGOGIA (LICENCIATURA) - 11996	71,9	80,4	80,3	71,0	68,0	71,2
MATEMÁTICA (LICENCIATURA) - 11999	63,2	60,6	60,3	54,3	52,6	55,7
FÍSICA (BACHARELADO) - 12000	40,0	40,0	44,8	48,4	49,0	49,9
ENGENHARIA CIVIL - 12001	36,2	53,2	56,7	36,3	47,1	52,9
ARQUITETURA E URBANISMO - 12002	60,0	72,1	59,7	51,1	56,2	58,1
ENGENHARIA MECÂNICA - 12003	46,0	76,0	69,1	37,0	44,2	50,2
ENGENHARIA ELÉTRICA - 12004	32,9	56,7	52,1	36,2	42,0	46,4
ENGENHARIA QUÍMICA - 12006	28,1	28,1	35,8	34,2	45,0	49,3
QUÍMICA (BACHARELADO) - 12007	42,9	42,9	52,8	41,1	44,6	47,7
FÍSICA (LICENCIATURA) - 12022	43,1	45,5	59,0	56,4	54,3	57,3
CIÊNCIAS BIOLÓGICAS (LICENCIATURA) - 12023	61,7	66,7	69,1	59,4	60,3	63,2
CIÊNCIA DA COMPUTAÇÃO (BACHARELADO) - 12025	34,4	51,0	56,2	37,1	40,9	43,4
QUÍMICA (LICENCIATURA) - 12026	38,5	51,6	58,8	55,7	53,8	56,0

Continua na página seguinte...



Área	Curso	UF	Região	Cat. Adm.	Org. Acad.	Brasil
CIÊNCIAS BIOLÓGICAS (BACHARELADO) - 12027	66,7	73,3	61,2	49,4	54,9	57,7
ENGENHARIA DE ALIMENTOS - 21850	44,7	44,7	52,3	45,4	48,3	50,7
LETRAS - INGLÊS - 23777	52,9	59,1	65,3	57,0	60,9	62,0
LETRAS-PORTUGUÊS (LICENCIATURA) - 27645	73,1	73,2	74,7	70,1	69,9	71,0
ENGENHARIA ELÉTRICA - 53193	-	56,7	52,1	36,2	42,0	46,4
SISTEMAS DE INFORMAÇÃO - 60886	37,1	51,5	55,0	39,1	45,1	50,8
MATEMÁTICA (LICENCIATURA) - 86396	61,7	60,6	60,3	54,3	52,6	55,7
ENGENHARIA - 87758	42,1	41,1	46,6	41,8	45,4	47,7
EDUCAÇÃO FÍSICA (LICENCIATURA) - 104598	42,5	63,8	73,0	57,5	63,2	67,6
QUÍMICA (LICENCIATURA) - 114892	59,1	51,6	58,8	55,7	53,8	56,0
ARTES VISUAIS (LICENCIATURA) - 114907	50,0	72,9	69,1	60,1	62,1	62,8
MÚSICA (LICENCIATURA) - 114950	54,4	54,4	55,1	56,2	56,3	60,6
LETRAS-PORTUGUÊS (LICENCIATURA) - 115161	65,8	73,2	74,7	70,1	69,9	71,0
GEOGRAFIA (BACHARELADO) - 311991	75,0	75,7	68,6	65,9	65,1	65,1
CIÊNCIAS SOCIAIS (BACHARELADO) - 311992	68,5	68,5	70,6	72,7	73,2	73,5
FILOSOFIA (BACHARELADO) - 311994	100,0	100,0	70,0	86,8	81,6	82,1
HISTÓRIA (BACHARELADO) - 311995	90,9	90,9	80,9	76,1	73,8	73,8
ENGENHARIA AMBIENTAL - 1113574	43,2	55,6	54,8	48,6	52,9	57,2
CIÊNCIAS BIOLÓGICAS (LICENCIATURA) - 1148030	50,0	66,7	69,1	59,4	60,3	63,2
ENGENHARIA DA COMPUTAÇÃO - 1179144	-	70,3	65,0	34,6	43,5	48,1
ENGENHARIA - 1191473	37,5	41,1	46,6	41,8	45,4	47,7

**Tabela 13 - Percentual de estudantes que consideram que "o curso promoveu o desenvolvimento da sua capacidade de pensar criticamente, analisar e refletir sobre soluções para problemas da sociedade".**

Área	Curso	UF	Região	Cat. Adm.	Org. Acad.	Brasil
GEOGRAFIA (LICENCIATURA) - 111991	72,9	76,0	75,9	68,1	68,4	69,2
CIÊNCIAS SOCIAIS (LICENCIATURA) - 111992	69,1	73,6	72,9	75,3	76,8	77,1
FILOSOFIA (LICENCIATURA) - 111994	70,8	70,8	71,5	72,9	73,3	74,3
HISTÓRIA (LICENCIATURA) - 111995	72,7	81,2	78,9	73,0	73,2	74,1
PEDAGOGIA (LICENCIATURA) - 111996	72,0	78,8	79,2	69,6	66,8	70,1
MATEMÁTICA (LICENCIATURA) - 111999	53,4	54,6	54,8	47,4	46,9	50,9
FÍSICA (BACHARELADO) - 12000	21,1	21,1	33,3	29,8	33,0	34,4
ENGENHARIA CIVIL - 12001	35,9	53,0	56,0	34,6	45,5	51,5
ARQUITETURA E URBANISMO - 12002	61,5	71,6	64,7	56,6	60,2	62,0
ENGENHARIA MECÂNICA - 12003	38,0	66,9	64,5	31,0	39,5	46,1
ENGENHARIA ELÉTRICA - 12004	23,4	51,5	49,2	30,6	37,6	42,6
ENGENHARIA QUÍMICA - 12006	31,5	31,5	37,0	27,3	39,4	44,1
QUÍMICA (BACHARELADO) - 12007	15,4	15,4	34,6	32,1	36,8	40,2
FÍSICA (LICENCIATURA) - 12022	37,5	41,7	53,2	49,3	46,2	50,0
CIÊNCIAS BIOLÓGICAS (LICENCIATURA) - 12023	51,3	62,0	66,9	54,5	56,8	60,0
CIÊNCIA DA COMPUTAÇÃO (BACHARELADO) - 12025	29,4	51,7	59,3	34,0	38,4	41,1
QUÍMICA (LICENCIATURA) - 12026	36,8	52,0	53,8	50,9	49,7	51,4
CIÊNCIAS BIOLÓGICAS (BACHARELADO) - 12027	58,3	65,0	60,9	42,9	50,4	53,7
ENGENHARIA DE ALIMENTOS - 21850	40,5	40,5	51,2	39,1	40,4	43,2
LETRAS - INGLÊS - 23777	43,5	53,3	60,1	55,1	57,2	58,4
LETRAS-PORTUGUÊS (LICENCIATURA) - 27645	67,4	67,9	70,7	64,4	64,6	66,5
ENGENHARIA ELÉTRICA - 53193	-	51,5	49,2	30,6	37,6	42,6
SISTEMAS DE INFORMAÇÃO - 60886	27,1	48,3	54,6	36,3	43,3	49,2

Continua na página seguinte...

Área	Curso	UF	Região	Cat. Adm.	Org. Acad.	Brasil
MATEMÁTICA (LICENCIATURA) - 86396	53,3	54,6	54,8	47,4	46,9	50,9
ENGENHARIA - 87758	42,1	37,6	42,9	37,2	42,3	44,3
EDUCAÇÃO FÍSICA (LICENCIATURA) - 104598	41,1	61,8	71,6	55,5	60,6	65,3
QUÍMICA (LICENCIATURA) - 114892	54,5	52,0	53,8	50,9	49,7	51,4
ARTES VISUAIS (LICENCIATURA) - 114907	58,8	72,9	70,4	59,3	60,9	61,2
MÚSICA (LICENCIATURA) - 114950	43,9	43,9	49,6	51,0	52,2	57,4
LETRAS-PORTUGUÊS (LICENCIATURA) - 115161	57,1	67,9	70,7	64,4	64,6	66,5
GEOGRAFIA (BACHARELADO) - 311991	71,6	71,0	64,8	69,7	69,4	69,5
CIÊNCIAS SOCIAIS (BACHARELADO) - 311992	61,1	61,1	71,2	73,8	75,2	75,4
FILOSOFIA (BACHARELADO) - 311994	83,3	83,3	60,0	80,1	78,3	78,0
HISTÓRIA (BACHARELADO) - 311995	90,9	90,9	79,4	73,6	71,9	71,9
ENGENHARIA AMBIENTAL - 1113574	43,9	54,7	55,6	50,0	54,8	58,6
CIÊNCIAS BIOLÓGICAS (LICENCIATURA) - 1148030	75,0	62,0	66,9	54,5	56,8	60,0
ENGENHARIA DA COMPUTAÇÃO - 1179144	-	70,3	65,6	31,2	40,4	45,3
ENGENHARIA - 1191473	25,0	37,6	42,9	37,2	42,3	44,3

**Tabela 14 - Percentual de estudantes que consideram que "os planos de ensino apresentados pelos professores contribuíram para o desenvolvimento das atividades acadêmicas e para seus estudos".**

Área	Curso	UF	Região	Cat. Adm.	Org. Acad.	Brasil
GEOGRAFIA (LICENCIATURA) - 11991	41,9	46,1	50,7	33,0	36,6	40,3
CIÊNCIAS SOCIAIS (LICENCIATURA) - 11992	31,3	33,3	33,3	28,9	32,6	34,8
FILOSOFIA (LICENCIATURA) - 11994	49,0	49,0	46,8	42,0	42,4	46,0
HISTÓRIA (LICENCIATURA) - 11995	39,5	53,0	50,3	30,4	38,1	44,8
PEDAGOGIA (LICENCIATURA) - 11996	37,2	60,3	63,3	40,6	48,6	55,7
MATEMÁTICA (LICENCIATURA) - 11999	39,2	39,5	40,2	30,1	32,8	38,2
FÍSICA (BACHARELADO) - 12000	15,0	15,0	14,3	19,9	21,0	22,7
ENGENHARIA CIVIL - 12001	11,5	42,9	44,2	15,6	33,4	40,4
ARQUITETURA E URBANISMO - 12002	10,8	52,1	45,3	11,9	31,8	37,6
ENGENHARIA MECÂNICA - 12003	8,0	52,6	52,8	12,5	24,0	32,0
ENGENHARIA ELÉTRICA - 12004	7,8	40,8	39,0	15,9	25,1	31,4
ENGENHARIA QUÍMICA - 12006	5,4	5,4	13,3	11,3	25,7	31,6
QUÍMICA (BACHARELADO) - 12007	7,1	7,1	18,9	17,1	25,5	30,4
FÍSICA (LICENCIATURA) - 12022	15,5	22,7	33,1	28,0	26,7	30,3
CIÊNCIAS BIOLÓGICAS (LICENCIATURA) - 12023	32,5	39,8	49,8	28,2	33,0	40,1
CIÊNCIA DA COMPUTAÇÃO (BACHARELADO) - 12025	8,8	37,3	48,7	20,4	28,2	31,8
QUÍMICA (LICENCIATURA) - 12026	12,5	27,2	36,2	27,1	29,9	32,2
CIÊNCIAS BIOLÓGICAS (BACHARELADO) - 12027	41,7	43,3	38,8	18,7	29,2	34,8
ENGENHARIA DE ALIMENTOS - 21850	17,9	17,9	21,6	21,0	24,0	28,4
LETRAS - INGLÊS - 23777	28,6	35,8	42,7	28,9	35,1	38,3
LETRAS-PORTUGUÊS (LICENCIATURA) - 27645	28,4	43,0	49,6	35,3	38,4	43,2
ENGENHARIA ELÉTRICA - 53193	-	40,8	39,0	15,9	25,1	31,4
SISTEMAS DE INFORMAÇÃO - 60886	11,3	35,6	46,2	20,8	31,3	40,2
MATEMÁTICA (LICENCIATURA) - 86396	50,0	39,5	40,2	30,1	32,8	38,2
ENGENHARIA - 87758	10,5	13,7	22,0	17,9	23,5	27,8
EDUCAÇÃO FÍSICA (LICENCIATURA) - 104598	11,0	43,4	59,7	27,0	46,2	54,1
QUÍMICA (LICENCIATURA) - 114892	31,8	27,2	36,2	27,1	29,9	32,2
ARTES VISUAIS (LICENCIATURA) - 114907	20,6	48,6	41,4	33,6	39,0	45,9
MÚSICA (LICENCIATURA) - 114950	30,4	30,4	29,6	31,6	32,9	42,2
Continua na página seguinte...						

Área	Curso	UF	Região	Cat. Adm.	Org. Acad.	Brasil
LETRAS-PORTUGUÊS (LICENCIATURA) - 115161	29,1	43,0	49,6	35,3	38,4	43,2
GEOGRAFIA (BACHARELADO) - 311991	15,9	19,6	23,0	22,7	23,1	23,2
CIÊNCIAS SOCIAIS (BACHARELADO) - 311992	12,7	12,7	24,7	24,3	25,3	26,0
FILOSOFIA (BACHARELADO) - 311994	0,0	0,0	30,0	42,0	43,7	44,4
HISTÓRIA (BACHARELADO) - 311995	9,1	9,1	44,8	28,2	29,0	29,0
ENGENHARIA AMBIENTAL - 1113574	19,5	34,2	34,0	20,5	30,9	38,6
CIÊNCIAS BIOLÓGICAS (LICENCIATURA) - 1148030	25,0	39,8	49,8	28,2	33,0	40,1
ENGENHARIA DA COMPUTAÇÃO - 1179144	-	51,4	53,8	16,0	26,7	33,3
ENGENHARIA - 1191473	37,5	13,7	22,0	17,9	23,5	27,8

**Tabela 15 - Percentual de estudantes que consideram que "as referências bibliográficas indicadas pelos professores nos planos de ensino contribuíram para seus estudos e aprendizagem".**

Área	Curso	UF	Região	Cat. Adm.	Org. Acad.	Brasil
GEOGRAFIA (LICENCIATURA) - 11991	50,8	55,8	59,4	45,6	46,8	49,1
CIÊNCIAS SOCIAIS (LICENCIATURA) - 11992	38,2	42,6	42,0	39,7	45,1	47,0
FILOSOFIA (LICENCIATURA) - 11994	58,3	58,3	59,6	50,8	52,0	54,3
HISTÓRIA (LICENCIATURA) - 11995	53,2	67,9	63,4	48,8	53,4	57,5
PEDAGOGIA (LICENCIATURA) - 11996	55,3	67,4	68,6	51,4	54,3	59,8
MATEMÁTICA (LICENCIATURA) - 11999	47,2	46,0	45,9	36,4	38,6	42,3
FÍSICA (BACHARELADO) - 12000	45,0	45,0	41,4	37,9	40,4	41,6
ENGENHARIA CIVIL - 12001	25,8	48,5	51,2	28,3	40,9	46,9
ARQUITETURA E URBANISMO - 12002	38,5	65,4	53,7	25,6	42,0	46,4
ENGENHARIA MECÂNICA - 12003	34,0	62,4	60,6	29,3	38,1	43,7
ENGENHARIA ELÉTRICA - 12004	27,6	53,1	46,1	29,7	36,9	41,4
ENGENHARIA QUÍMICA - 12006	28,1	28,1	31,8	28,0	40,6	44,8
QUÍMICA (BACHARELADO) - 12007	35,7	35,7	37,7	36,7	41,8	45,4
FÍSICA (LICENCIATURA) - 12022	32,8	33,1	43,8	37,9	37,5	39,8
CIÊNCIAS BIOLÓGICAS (LICENCIATURA) - 12023	47,4	56,1	58,7	40,0	44,6	48,9
CIÊNCIA DA COMPUTAÇÃO (BACHARELADO) - 12025	20,6	44,4	52,5	28,0	34,9	37,6
QUÍMICA (LICENCIATURA) - 12026	25,6	39,5	43,1	40,0	39,8	42,1
CIÊNCIAS BIOLÓGICAS (BACHARELADO) - 12027	41,7	51,7	51,8	36,8	45,4	49,2
ENGENHARIA DE ALIMENTOS - 21850	26,3	26,3	29,5	30,2	33,7	36,4
LETRAS - INGLÊS - 23777	35,7	39,7	48,1	36,8	42,0	44,7
LETRAS-PORTUGUÊS (LICENCIATURA) - 27645	54,5	55,1	59,4	48,7	49,7	52,8
ENGENHARIA ELÉTRICA - 53193	-	53,1	46,1	29,7	36,9	41,4
SISTEMAS DE INFORMAÇÃO - 60886	28,2	42,3	49,8	26,2	35,0	42,6
MATEMÁTICA (LICENCIATURA) - 86396	37,3	46,0	45,9	36,4	38,6	42,3
ENGENHARIA - 87758	21,1	26,4	33,3	31,5	35,9	38,8
EDUCAÇÃO FÍSICA (LICENCIATURA) - 104598	20,5	47,9	62,4	35,1	49,5	56,4
QUÍMICA (LICENCIATURA) - 114892	31,8	39,5	43,1	40,0	39,8	42,1
ARTES VISUAIS (LICENCIATURA) - 114907	32,4	57,1	55,3	46,9	50,6	53,0
MÚSICA (LICENCIATURA) - 114950	36,8	36,8	39,1	40,7	42,5	50,9
LETRAS-PORTUGUÊS (LICENCIATURA) - 115161	40,5	55,1	59,4	48,7	49,7	52,8
GEOGRAFIA (BACHARELADO) - 311991	39,8	42,1	40,5	39,9	38,9	39,0
CIÊNCIAS SOCIAIS (BACHARELADO) - 311992	30,9	30,9	41,0	40,5	42,4	42,7
FILOSOFIA (BACHARELADO) - 311994	16,7	16,7	43,3	59,8	56,0	56,9
HISTÓRIA (BACHARELADO) - 311995	54,5	54,5	61,2	47,4	48,6	48,6
ENGENHARIA AMBIENTAL - 1113574	41,5	47,1	41,9	33,3	40,0	45,7
CIÊNCIAS BIOLÓGICAS (LICENCIATURA) - 1148030	25,0	56,1	58,7	40,0	44,6	48,9

Continua na página seguinte...

Área	Curso	UF	Região	Cat. Adm.	Org. Acad.	Brasil
ENGENHARIA DA COMPUTAÇÃO - 1179144	-	66,2	61,0	26,4	34,8	40,2
ENGENHARIA - 1191473	37,5	26,4	33,3	31,5	35,9	38,8

**Tabela 16 - Percentual de estudantes que consideram que "foram oferecidas oportunidades para os estudantes participarem de programas, projetos ou atividades de extensão universitária".**

Área	Curso	UF	Região	Cat. Adm.	Org. Acad.	Brasil
GEOGRAFIA (LICENCIATURA) - 11991	24,1	38,8	47,8	39,7	41,0	43,1
CIÊNCIAS SOCIAIS (LICENCIATURA) - 11992	12,6	16,9	23,2	31,9	35,0	36,5
FILOSOFIA (LICENCIATURA) - 11994	20,8	20,8	50,8	43,6	44,9	48,0
HISTÓRIA (LICENCIATURA) - 11995	26,2	42,4	46,2	35,5	42,3	46,2
PEDAGOGIA (LICENCIATURA) - 11996	30,0	51,3	58,3	44,1	44,4	50,0
MATEMÁTICA (LICENCIATURA) - 11999	50,8	41,6	46,0	46,5	45,0	47,7
FÍSICA (BACHARELADO) - 12000	47,4	47,4	46,4	39,7	42,5	43,9
ENGENHARIA CIVIL - 12001	28,7	39,6	43,5	36,2	39,5	43,2
ARQUITETURA E URBANISMO - 12002	21,3	57,3	45,8	39,8	44,3	45,9
ENGENHARIA MECÂNICA - 12003	34,0	65,1	62,4	45,2	45,4	44,9
ENGENHARIA ELÉTRICA - 12004	33,8	50,5	46,6	39,2	39,9	41,3
ENGENHARIA QUÍMICA - 12006	34,5	34,5	40,5	40,9	48,6	49,0
QUÍMICA (BACHARELADO) - 12007	7,1	7,1	47,2	40,0	43,4	45,0
FÍSICA (LICENCIATURA) - 12022	39,7	37,4	45,5	46,5	44,9	47,1
CIÊNCIAS BIOLÓGICAS (LICENCIATURA) - 12023	35,6	46,2	56,7	45,5	47,9	50,7
CIÊNCIA DA COMPUTAÇÃO (BACHARELADO) - 12025	21,2	43,9	55,7	49,9	47,8	47,1
QUÍMICA (LICENCIATURA) - 12026	29,7	41,4	53,4	50,4	47,6	50,2
CIÊNCIAS BIOLÓGICAS (BACHARELADO) - 12027	41,7	40,7	51,3	45,4	48,2	50,2
ENGENHARIA DE ALIMENTOS - 21850	51,3	51,3	52,3	48,8	53,0	53,4
LETRAS - INGLÊS - 23777	34,8	28,9	43,0	44,0	47,0	48,6
LETRAS-PORTUGUÊS (LICENCIATURA) - 27645	32,3	33,7	46,5	40,7	44,6	47,1
ENGENHARIA ELÉTRICA - 53193	-	50,5	46,6	39,2	39,9	41,3
SISTEMAS DE INFORMAÇÃO - 60886	21,7	45,3	52,0	38,3	46,1	49,6
MATEMÁTICA (LICENCIATURA) - 86396	29,4	41,6	46,0	46,5	45,0	47,7
ENGENHARIA - 87758	21,1	26,6	36,2	41,8	43,5	43,6
EDUCAÇÃO FÍSICA (LICENCIATURA) - 104598	24,7	40,8	61,6	49,3	52,4	55,2
QUÍMICA (LICENCIATURA) - 114892	0,0	41,4	53,4	50,4	47,6	50,2
ARTES VISUAIS (LICENCIATURA) - 114907	37,5	56,9	51,0	40,5	43,3	43,7
MÚSICA (LICENCIATURA) - 114950	37,0	37,0	54,9	48,1	52,7	54,5
LETRAS-PORTUGUÊS (LICENCIATURA) - 115161	8,2	33,7	46,5	40,7	44,6	47,1
GEOGRAFIA (BACHARELADO) - 311991	36,0	39,0	39,3	35,5	37,7	37,7
CIÊNCIAS SOCIAIS (BACHARELADO) - 311992	13,2	13,2	27,3	25,9	27,9	28,4
FILOSOFIA (BACHARELADO) - 311994	0,0	0,0	24,0	43,3	47,1	48,2
HISTÓRIA (BACHARELADO) - 311995	50,0	50,0	43,1	31,4	35,3	35,3
ENGENHARIA AMBIENTAL - 1113574	25,9	39,9	36,7	43,8	47,8	48,6
CIÊNCIAS BIOLÓGICAS (LICENCIATURA) - 1148030	0,0	46,2	56,7	45,5	47,9	50,7
ENGENHARIA DA COMPUTAÇÃO - 1179144	-	64,0	65,0	43,1	49,1	50,3
ENGENHARIA - 1191473	62,5	26,6	36,2	41,8	43,5	43,6

**Tabela 17 - Percentual de estudantes que consideram que "foram oferecidas oportunidades para os estudantes participarem de projetos de iniciação científica e de atividades que estimularam a investigação acadêmica".**

Área	Curso	UF	Região	Cat. Adm.	Org. Acad.	Brasil
GEOGRAFIA (LICENCIATURA) - 11991	22,6	38,1	43,7	37,8	39,7	41,4
CIÊNCIAS SOCIAIS (LICENCIATURA) - 11992	15,4	18,5	20,9	32,6	35,3	37,0
FILOSOFIA (LICENCIATURA) - 11994	13,3	13,3	48,0	42,5	44,4	46,4
HISTÓRIA (LICENCIATURA) - 11995	42,9	43,9	46,3	35,9	41,7	45,1
PEDAGOGIA (LICENCIATURA) - 11996	30,2	48,6	55,1	40,9	41,8	47,3
MATEMÁTICA (LICENCIATURA) - 11999	39,1	35,4	40,5	40,3	40,1	43,6
FÍSICA (BACHARELADO) - 12000	55,0	55,0	51,7	56,7	58,1	58,9
ENGENHARIA CIVIL - 12001	28,9	41,0	43,4	36,0	39,0	42,8
ARQUITETURA E URBANISMO - 12002	32,8	55,4	43,4	40,0	43,9	45,1
ENGENHARIA MECÂNICA - 12003	38,0	60,6	57,8	40,8	41,8	42,8
ENGENHARIA ELÉTRICA - 12004	28,6	49,2	44,2	39,4	40,2	41,7
ENGENHARIA QUÍMICA - 12006	38,6	38,6	42,7	46,0	53,5	53,1
QUÍMICA (BACHARELADO) - 12007	21,4	21,4	49,1	55,5	56,7	56,9
FÍSICA (LICENCIATURA) - 12022	46,4	40,0	46,5	45,9	45,4	47,5
CIÊNCIAS BIOLÓGICAS (LICENCIATURA) - 12023	40,2	42,3	56,0	45,1	47,5	50,0
CIÊNCIA DA COMPUTAÇÃO (BACHARELADO) - 12025	23,5	44,0	56,9	54,0	50,8	49,3
QUÍMICA (LICENCIATURA) - 12026	28,6	36,2	49,2	50,7	49,5	51,9
CIÊNCIAS BIOLÓGICAS (BACHARELADO) - 12027	58,3	44,1	50,6	53,0	53,7	55,0
ENGENHARIA DE ALIMENTOS - 21850	57,9	57,9	57,5	50,7	56,7	57,0
LETRAS - INGLÊS - 23777	23,8	18,4	35,1	38,4	43,3	45,1
LETRAS-PORTUGUÊS (LICENCIATURA) - 27645	42,0	33,2	46,0	38,8	42,7	44,4
ENGENHARIA ELÉTRICA - 53193	-	49,2	44,2	39,4	40,2	41,7
SISTEMAS DE INFORMAÇÃO - 60886	16,2	41,5	50,5	37,6	43,8	47,7
MATEMÁTICA (LICENCIATURA) - 86396	21,3	35,4	40,5	40,3	40,1	43,6
ENGENHARIA - 87758	21,1	31,2	39,6	43,3	45,2	45,5
EDUCAÇÃO FÍSICA (LICENCIATURA) - 104598	18,1	36,3	58,8	43,4	49,0	52,7
QUÍMICA (LICENCIATURA) - 114892	0,0	36,2	49,2	50,7	49,5	51,9
ARTES VISUAIS (LICENCIATURA) - 114907	27,3	47,7	47,6	37,6	39,9	42,4
MÚSICA (LICENCIATURA) - 114950	30,9	30,9	48,8	40,7	44,2	49,5
LETRAS-PORTUGUÊS (LICENCIATURA) - 115161	1,7	33,2	46,0	38,8	42,7	44,4
GEOGRAFIA (BACHARELADO) - 311991	36,4	39,3	42,6	36,5	39,1	39,1
CIÊNCIAS SOCIAIS (BACHARELADO) - 311992	17,0	17,0	28,7	29,8	31,7	32,5
FILOSOFIA (BACHARELADO) - 311994	0,0	0,0	33,3	51,1	52,6	51,5
HISTÓRIA (BACHARELADO) - 311995	72,7	72,7	46,2	33,9	37,7	37,7
ENGENHARIA AMBIENTAL - 1113574	24,7	38,3	37,3	45,2	48,6	49,4
CIÊNCIAS BIOLÓGICAS (LICENCIATURA) - 1148030	0,0	42,3	56,0	45,1	47,5	50,0
ENGENHARIA DA COMPUTAÇÃO - 1179144	-	58,7	65,0	43,9	50,9	51,2
ENGENHARIA - 1191473	62,5	31,2	39,6	43,3	45,2	45,5

**Tabela 18 - Percentual de estudantes que consideram que "o curso favoreceu a articulação do conhecimento teórico com atividades práticas".**

Área	Curso	UF	Região	Cat. Adm.	Org. Acad.	Brasil
GEOGRAFIA (LICENCIATURA) - 11991	45,8	52,8	56,7	40,9	42,1	45,0
CIÊNCIAS SOCIAIS (LICENCIATURA) - 11992	26,5	29,1	30,2	25,6	31,1	33,4
FILOSOFIA (LICENCIATURA) - 11994	43,8	43,8	48,2	39,7	40,7	44,9
HISTÓRIA (LICENCIATURA) - 11995	38,7	53,8	51,2	30,3	38,6	44,6
PEDAGOGIA (LICENCIATURA) - 11996	42,1	65,5	69,0	48,5	52,0	58,7
MATEMÁTICA (LICENCIATURA) - 11999	42,5	41,4	41,7	32,8	34,7	40,0
FÍSICA (BACHARELADO) - 12000	10,0	10,0	14,3	24,5	26,9	28,2
ENGENHARIA CIVIL - 12001	12,6	39,6	39,4	13,4	30,1	36,9

Continua na página seguinte...

Área	Curso	UF	Região	Cat. Adm.	Org. Acad.	Brasil
ARQUITETURA E URBANISMO - 12002	18,5	56,4	44,1	17,3	34,9	40,2
ENGENHARIA MECÂNICA - 12003	16,0	48,9	49,5	11,9	24,4	31,7
ENGENHARIA ELÉTRICA - 12004	6,5	41,3	37,6	19,7	27,3	32,3
ENGENHARIA QUÍMICA - 12006	8,8	8,8	19,2	14,7	29,8	34,6
QUÍMICA (BACHARELADO) - 12007	7,1	7,1	35,8	37,1	41,8	45,8
FÍSICA (LICENCIATURA) - 12022	29,8	30,8	40,3	37,1	35,4	38,8
CIÊNCIAS BIOLÓGICAS (LICENCIATURA) - 12023	37,9	47,3	56,3	37,6	41,8	46,2
CIÊNCIA DA COMPUTAÇÃO (BACHARELADO) - 12025	18,2	42,0	50,7	31,6	35,6	37,7
QUÍMICA (LICENCIATURA) - 12026	25,0	32,0	41,6	39,2	40,3	43,0
CIÊNCIAS BIOLÓGICAS (BACHARELADO) - 12027	41,7	41,7	47,1	31,6	39,8	43,5
ENGENHARIA DE ALIMENTOS - 21850	25,6	25,6	25,3	26,6	33,6	37,5
LETRAS - INGLÊS - 23777	34,3	33,5	44,3	32,5	38,5	41,3
LETRAS-PORTUGUÊS (LICENCIATURA) - 27645	40,0	46,0	52,3	37,8	40,9	45,5
ENGENHARIA ELÉTRICA - 53193	-	41,3	37,6	19,7	27,3	32,3
SISTEMAS DE INFORMAÇÃO - 60886	15,5	38,0	47,9	26,5	36,6	44,2
MATEMÁTICA (LICENCIATURA) - 86396	45,8	41,4	41,7	32,8	34,7	40,0
ENGENHARIA - 87758	21,1	15,4	20,8	21,2	24,7	28,1
EDUCAÇÃO FÍSICA (LICENCIATURA) - 104598	15,1	58,3	71,0	42,4	57,7	63,7
QUÍMICA (LICENCIATURA) - 114892	13,6	32,0	41,6	39,2	40,3	43,0
ARTES VISUAIS (LICENCIATURA) - 114907	33,3	62,3	60,7	44,5	49,3	49,9
MÚSICA (LICENCIATURA) - 114950	47,4	47,4	49,6	42,0	42,2	50,0
LETRAS-PORTUGUÊS (LICENCIATURA) - 115161	38,7	46,0	52,3	37,8	40,9	45,5
GEOGRAFIA (BACHARELADO) - 311991	29,5	34,6	35,1	35,6	34,9	35,0
CIÊNCIAS SOCIAIS (BACHARELADO) - 311992	11,3	11,3	16,0	16,9	18,7	19,6
FILOSOFIA (BACHARELADO) - 311994	0,0	0,0	30,8	32,8	37,1	39,9
HISTÓRIA (BACHARELADO) - 311995	9,1	9,1	30,3	23,8	25,3	25,3
ENGENHARIA AMBIENTAL - 1113574	6,2	26,5	28,9	19,6	30,2	36,9
CIÊNCIAS BIOLÓGICAS (LICENCIATURA) - 1148030	0,0	47,3	56,3	37,6	41,8	46,2
ENGENHARIA DA COMPUTAÇÃO - 1179144	-	64,0	59,4	24,2	33,9	39,3
ENGENHARIA - 1191473	25,0	15,4	20,8	21,2	24,7	28,1

**Tabela 19 - Percentual de estudantes que consideram que "foram oferecidas oportunidades para os estudantes realizarem intercâmbios e/ou estágios no país".**

Área	Curso	UF	Região	Cat. Adm.	Org. Acad.	Brasil
GEOGRAFIA (LICENCIATURA) - 11991	9,9	18,6	24,3	17,7	18,6	21,7
CIÊNCIAS SOCIAIS (LICENCIATURA) - 11992	5,3	11,4	11,1	12,9	16,2	18,3
FILOSOFIA (LICENCIATURA) - 11994	9,1	9,1	27,9	24,9	25,8	28,4
HISTÓRIA (LICENCIATURA) - 11995	12,7	30,5	28,0	14,6	21,7	27,3
PEDAGOGIA (LICENCIATURA) - 11996	15,9	36,1	40,1	21,6	30,7	37,9
MATEMÁTICA (LICENCIATURA) - 11999	28,9	20,8	24,7	20,1	23,6	27,6
FÍSICA (BACHARELADO) - 12000	16,7	16,7	16,7	15,5	21,0	21,9
ENGENHARIA CIVIL - 12001	25,5	39,4	36,1	25,9	31,5	36,1
ARQUITETURA E URBANISMO - 12002	28,3	58,4	39,6	26,8	33,1	35,1
ENGENHARIA MECÂNICA - 12003	20,0	51,8	49,7	25,6	31,5	34,1
ENGENHARIA ELÉTRICA - 12004	25,0	46,8	38,4	25,9	29,6	32,4
ENGENHARIA QUÍMICA - 12006	17,9	17,9	20,1	23,5	34,4	35,6
QUÍMICA (BACHARELADO) - 12007	10,0	10,0	14,0	17,7	24,2	26,6
FÍSICA (LICENCIATURA) - 12022	11,8	15,5	21,8	21,0	20,8	22,2
CIÊNCIAS BIOLÓGICAS (LICENCIATURA) - 12023	16,1	22,3	38,3	19,8	24,5	29,8

Continua na página seguinte...

Área	Curso	UF	Região	Cat. Adm.	Org. Acad.	Brasil
CIÊNCIA DA COMPUTAÇÃO (BACHARELADO) - 12025	17,9	39,4	42,1	31,7	35,8	36,7
QUÍMICA (LICENCIATURA) - 12026	3,0	13,4	21,4	20,8	23,3	24,5
CIÊNCIAS BIOLÓGICAS (BACHARELADO) - 12027	25,0	24,0	26,2	20,1	25,8	28,6
ENGENHARIA DE ALIMENTOS - 21850	17,1	17,1	15,6	24,8	31,4	32,4
LETRAS - INGLÊS - 23777	15,8	8,5	26,1	15,4	22,1	26,4
LETRAS-PORTUGUÊS (LICENCIATURA) - 27645	12,6	14,1	25,4	18,5	21,2	25,9
ENGENHARIA ELÉTRICA - 53193	-	46,8	38,4	25,9	29,6	32,4
SISTEMAS DE INFORMAÇÃO - 60886	17,2	31,0	37,5	23,1	34,9	39,7
MATEMÁTICA (LICENCIATURA) - 86396	6,2	20,8	24,7	20,1	23,6	27,6
ENGENHARIA - 87758	22,2	17,0	20,7	26,4	28,5	30,1
EDUCAÇÃO FÍSICA (LICENCIATURA) - 104598	14,1	22,1	42,2	18,6	33,6	40,5
QUÍMICA (LICENCIATURA) - 114892	6,7	13,4	21,4	20,8	23,3	24,5
ARTES VISUAIS (LICENCIATURA) - 114907	14,3	28,8	27,1	16,6	24,1	27,3
MÚSICA (LICENCIATURA) - 114950	13,6	13,6	23,2	19,1	23,6	31,0
LETRAS-PORTUGUÊS (LICENCIATURA) - 115161	6,4	14,1	25,4	18,5	21,2	25,9
GEOGRAFIA (BACHARELADO) - 311991	6,9	9,2	10,1	15,7	15,4	15,5
CIÊNCIAS SOCIAIS (BACHARELADO) - 311992	4,1	4,1	9,3	11,2	13,1	13,6
FILOSOFIA (BACHARELADO) - 311994	0,0	0,0	0,0	22,9	29,8	28,6
HISTÓRIA (BACHARELADO) - 311995	0,0	0,0	16,3	14,5	17,3	17,3
ENGENHARIA AMBIENTAL - 1113574	16,7	30,9	22,6	25,3	32,8	36,2
CIÊNCIAS BIOLÓGICAS (LICENCIATURA) - 1148030	0,0	22,3	38,3	19,8	24,5	29,8
ENGENHARIA DA COMPUTAÇÃO - 1179144	-	47,1	51,0	28,3	37,5	41,5
ENGENHARIA - 1191473	37,5	17,0	20,7	26,4	28,5	30,1

**Tabela 20 - Percentual de estudantes que consideram que "foram oferecidas oportunidades para os estudantes realizarem intercâmbio e/ou estágios fora do país".**

Área	Curso	UF	Região	Cat. Adm.	Org. Acad.	Brasil
GEOGRAFIA (LICENCIATURA) - 11991	5,2	10,1	18,5	14,1	15,8	17,9
CIÊNCIAS SOCIAIS (LICENCIATURA) - 11992	4,4	8,5	8,2	11,7	14,2	15,4
FILOSOFIA (LICENCIATURA) - 11994	9,4	9,4	24,4	19,9	22,0	24,6
HISTÓRIA (LICENCIATURA) - 11995	7,8	23,6	23,0	12,4	18,3	22,9
PEDAGOGIA (LICENCIATURA) - 11996	12,2	31,6	33,9	17,6	24,9	30,2
MATEMÁTICA (LICENCIATURA) - 11999	29,1	21,2	24,2	18,7	21,6	25,1
FÍSICA (BACHARELADO) - 12000	27,8	27,8	24,0	17,1	21,6	22,8
ENGENHARIA CIVIL - 12001	35,1	40,7	37,0	40,1	35,4	37,6
ARQUITETURA E URBANISMO - 12002	46,0	64,0	38,4	42,0	38,7	38,3
ENGENHARIA MECÂNICA - 12003	32,7	51,6	49,3	38,1	37,6	37,4
ENGENHARIA ELÉTRICA - 12004	38,2	53,2	41,6	37,0	35,1	35,2
ENGENHARIA QUÍMICA - 12006	25,0	25,0	31,7	35,2	41,9	41,4
QUÍMICA (BACHARELADO) - 12007	18,2	18,2	15,2	21,8	25,7	26,5
FÍSICA (LICENCIATURA) - 12022	8,0	9,7	17,1	22,4	20,8	22,6
CIÊNCIAS BIOLÓGICAS (LICENCIATURA) - 12023	20,0	21,7	37,4	20,8	23,5	27,5
CIÊNCIA DA COMPUTAÇÃO (BACHARELADO) - 12025	27,3	41,0	42,5	36,6	36,7	36,6
QUÍMICA (LICENCIATURA) - 12026	3,1	11,1	20,5	21,1	23,1	23,0
CIÊNCIAS BIOLÓGICAS (BACHARELADO) - 12027	25,0	18,0	20,0	23,4	26,3	27,5
ENGENHARIA DE ALIMENTOS - 21850	16,7	16,7	13,5	31,4	36,2	36,4
LETRAS - INGLÊS - 23777	10,7	7,5	24,7	12,4	18,3	21,8
LETRAS-PORTUGUÊS (LICENCIATURA) - 27645	11,2	10,8	20,4	15,6	17,9	21,4

Continua na página seguinte...

Área	Curso	UF	Região	Cat. Adm.	Org. Acad.	Brasil
ENGENHARIA ELÉTRICA - 53193	-	53,2	41,6	37,0	35,1	35,2
SISTEMAS DE INFORMAÇÃO - 60886	15,9	28,7	35,2	24,2	33,0	36,5
MATEMÁTICA (LICENCIATURA) - 86396	14,8	21,2	24,2	18,7	21,6	25,1
ENGENHARIA - 87758	31,6	15,6	21,4	35,1	35,1	35,5
EDUCAÇÃO FÍSICA (LICENCIATURA) - 104598	21,2	15,3	38,6	18,8	31,3	36,6
QUÍMICA (LICENCIATURA) - 114892	0,0	11,1	20,5	21,1	23,1	23,0
ARTES VISUAIS (LICENCIATURA) - 114907	10,3	26,4	20,5	14,7	22,2	22,9
MÚSICA (LICENCIATURA) - 114950	13,6	13,6	18,8	16,9	21,9	27,7
LETRAS-PORTUGUÊS (LICENCIATURA) - 115161	4,8	10,8	20,4	15,6	17,9	21,4
GEOGRAFIA (BACHARELADO) - 311991	5,6	8,1	8,4	14,3	14,7	14,7
CIÊNCIAS SOCIAIS (BACHARELADO) - 311992	2,1	2,1	8,4	10,1	12,8	13,2
FILOSOFIA (BACHARELADO) - 311994	0,0	0,0	0,0	23,3	29,9	28,3
HISTÓRIA (BACHARELADO) - 311995	0,0	0,0	13,0	13,8	17,0	17,0
ENGENHARIA AMBIENTAL - 1113574	24,4	37,2	26,0	35,8	38,9	39,3
CIÊNCIAS BIOLÓGICAS (LICENCIATURA) - 1148030	0,0	21,7	37,4	20,8	23,5	27,5
ENGENHARIA DA COMPUTAÇÃO - 1179144	-	50,7	54,3	36,3	43,1	44,7
ENGENHARIA - 1191473	12,5	15,6	21,4	35,1	35,1	35,5



## 6 - Considerações Finais

Além do desenvolvimento de competências técnico-profissionais, a educação superior tem como uma das suas funções mais importantes a promoção de igualdade de oportunidades e de justiça social. Com essa visão, as informações fornecidas pelos processos de avaliação do ENADE aqui apresentadas pretendem auxiliar a IES a conhecer o perfil dos seus estudantes e analisá-lo, em relação às outras IES, para que, ao integrá-lo aos resultados das avaliações internas realizadas pela Comissão Própria de Avaliação (CPA), possa refletir sobre seus compromissos político-pedagógicos e suas práticas, agindo de forma orientada para a construção de uma educação superior de qualidade, justa e democrática.

Especificamente nesse relatório, foram apresentadas informações sobre desempenho, perfil socioeconômico e percepção dos estudantes sobre a IES no Município, em que se pode observar a configuração dos resultados institucionais, em relação aos resultados dos demais estudantes avaliados no ENADE/2017, no Brasil, na mesma Grande Região, Unidade da Federação, Categoria Administrativa e Organização Acadêmica da IES sob análise. Essas análises devem ser feitas pelas IES fundamentadas na ideia de solidariedade e cooperação, intra e interinstitucional.

Assim, espera-se contribuir de forma efetiva para o desenvolvimento de uma avaliação e de uma gestão institucional preocupadas com a formação de profissionais competentes tecnicamente e, ao mesmo tempo, éticos, críticos, responsáveis socialmente e participantes das mudanças necessárias à sociedade.