

## Prototype de Sign Languages



Notre principale idée était de créer une plateforme d'apprentissage de la langue des signes.

Que ce soit pour les personnes atteintes de surdités ou pour les personnes curieuses d'apprendre une nouvelle langue.

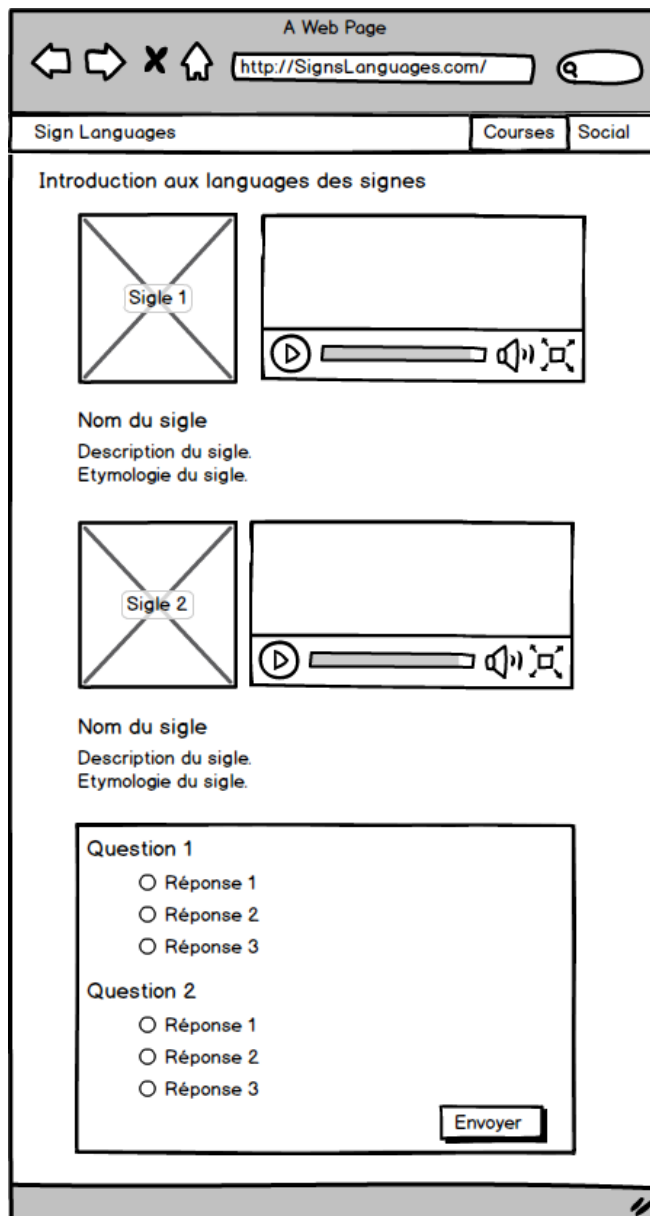
Pour la page d'accueil, nous avons pensé à une simple présentation de la plateforme ainsi qu'à une explication de la langue des signes.

Pour la partie des cours, nous avons d'abord réfléchi à comment nous allons présenter les différents cours.

Après plusieurs visites d'autres plateformes d'apprentissage de langues, nous nous sommes basées sur OpenClassrooms pour la présentation des cours.

Voir plus ci-dessous





Concernant la partie d'apprentissage, nous avons imaginé comment nous allons présenter les différents signes.

Après quelques recherches, nous avons décidé d'afficher une image, une vidéo, le nom du signe, sa description et son Étymologie.

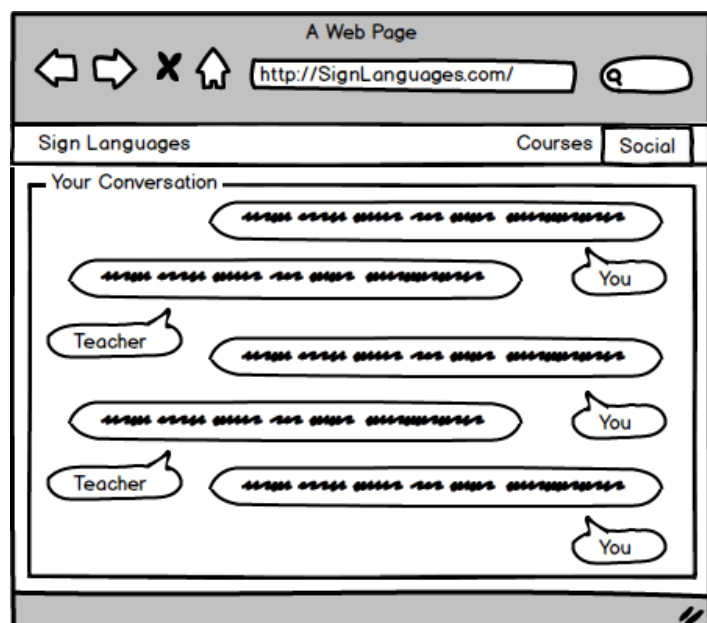
L'image permet d'afficher le signe à apprendre. La vidéo, quant à elle, permet de voir si le signe a un mouvement particulier.

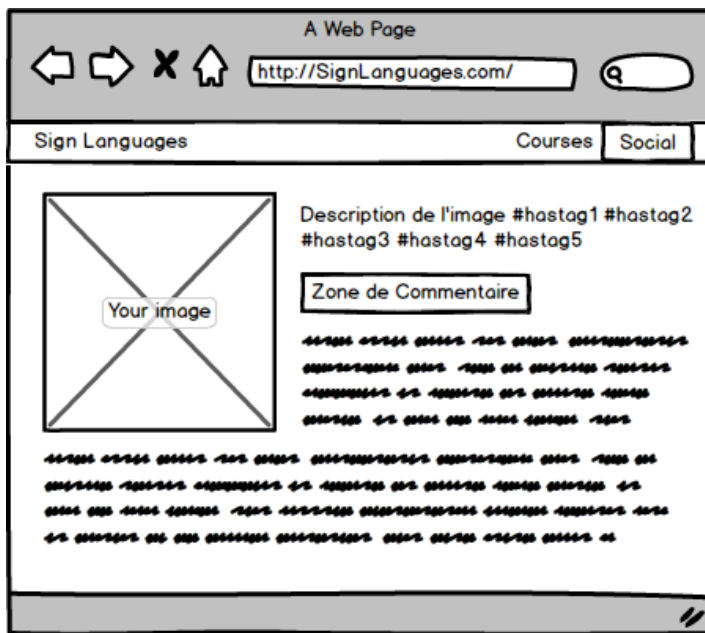
Le nom, la description et l'étymologie permet de faire découvrir l'origine du signe ainsi que ses différentes significations.

Comme par exemple, le signe qui veut dire "noir" vient à l'origine des mineurs.

Au fil de notre réflexion, nous avons envisagé de créer une partie sociale à la plateforme d'apprentissage. Dans le but, de permettre aux personnes de créer des liens que ce soit parmi les professeurs, les étudiants ainsi que les sourds et muets.

Voir plus ci-dessous





Toujours dans le même raisonnement, nous avons songé à un moyen de partager sa progression. Nous avons alors pensé à Instagram, qui permet de partager des photos et des vidéos avec sa communauté.

Nous avons donc repris l'idée d'Instagram dans le but de permettre aux étudiants de partager leurs progressions et d'en discuter dans les commentaires.

Les hashtags pouvant permettre de distinguer les photos.

Pour terminer, nous avons pensé à inclure un forum pour permettre aux professeurs de poser leurs questions suite à une problématique ou aux étudiants de demander plus d'explications suite à un problème lors de l'utilisation de la plateforme.

Bien sûr, les idées que nous proposons peuvent être utilisés ou non, selon vos besoins.

Réalisé par :

- Richez Marion
- Alexandre Liskiewicz
- Alexis Scailquin
- Kevin Lambrette

