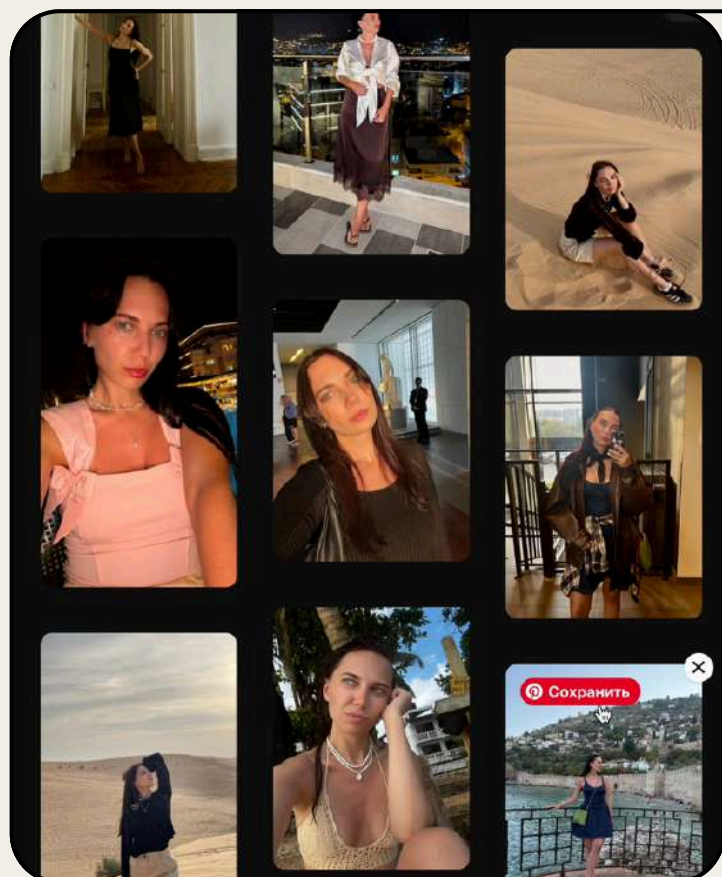


КАК СДЕЛАТЬ

How-to-guide

Нереальные фото

ЗА ПАРУ КЛИКОВ?



01

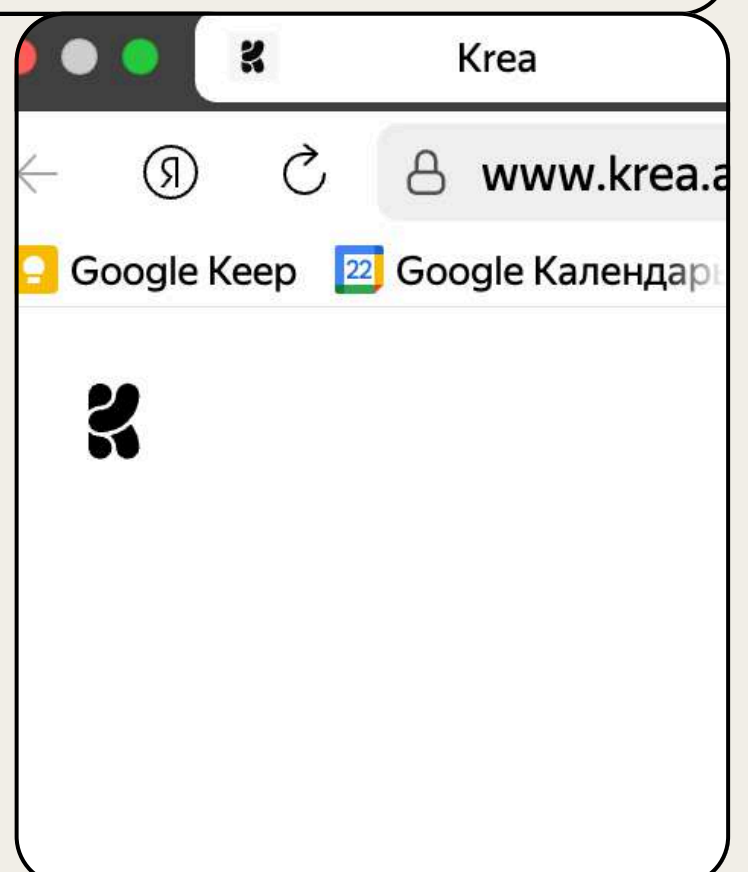
ПОДБОР СВОИХ ФОТО

Подберите 20-40 фото,
согласно чеклисту

02

РЕГИСТРАЦИЯ В KREA

Зарегистрируйтесь
на сервисе



Basic

\$10 /month

billed monthly

- ✓ ~1,010 Flux images
- ✓ ~36,000 real-time images
- ✓ ~180 enhanced images
- ✓ ~6 training jobs
- ✓ Commercial license

Upgrade Plan

03

ПОКУПКА ПОДПИСКИ


Для обучения вам необходима
подписка Basic. Способы ее
приобретения в канале

04

ОБУЧЕНИЕ МОДЕЛИ

На первой странице вам необходимо найти раздел Train a character or style

Train a character or style



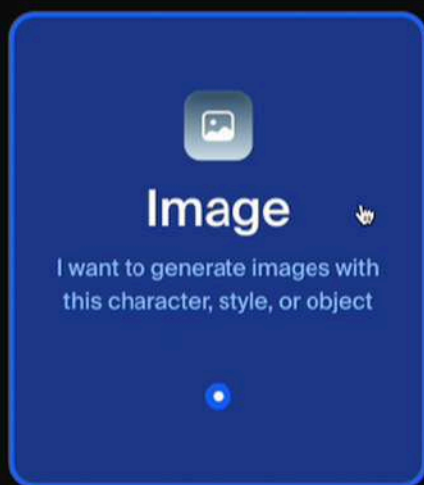
Upload images of a style, face, or object and train your own custom LoRA model.

05

ТРЕНИРОВКА ИЗОБРАЖЕНИЙ

Вам необходимо выбрать раздел слева Image

First, choose what to use this training for




→ Next Step

06

ЗАГРУЗИТЬ ФОТО

Нажмите на синюю кнопку Upload images и загрузите фото



Upload images of the same style

Upload images with similar visual style or content. This can be used for training models of the same genre and style or selfies of or

Upload images 0/50

Number of Images



Average Resolution



Name

Bella

Model

Krea 1

Image Generation

Choose which model this training should be compatible with. If you choose Krea 1 you can only use this training with the Krea 1 model to generate images in the Image tool. Default: Flux

Settings

Optimize for

Character

Steps

250

07

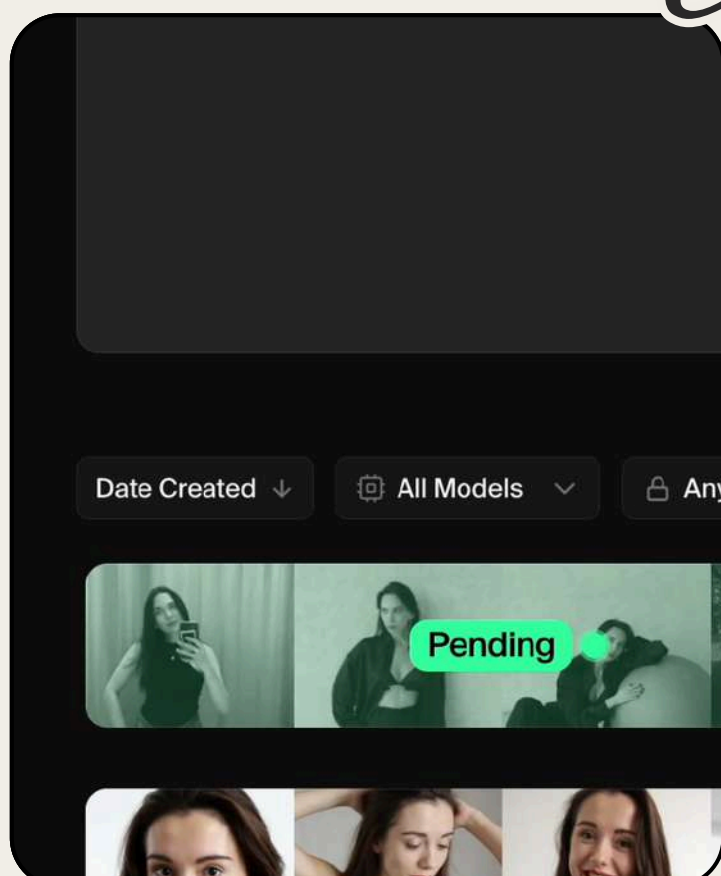
ПРОВЕРЬТЕ НАСТРОЙКИ

Зеленые ползунки сверху
Model **Krea 1**
Optimize for **Character**

ПОСЛЕДНИЕ

Штрихи

08



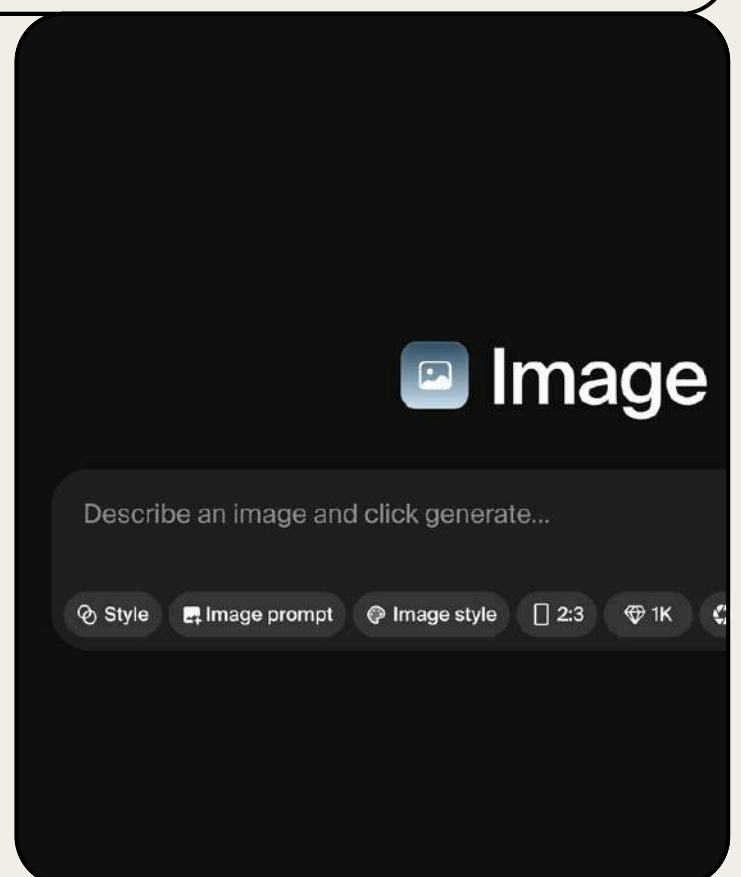
ОБУЧИТЕ МОДЕЛЬ

Около 20-30 минут стиль/модель
будет зеленого цвета

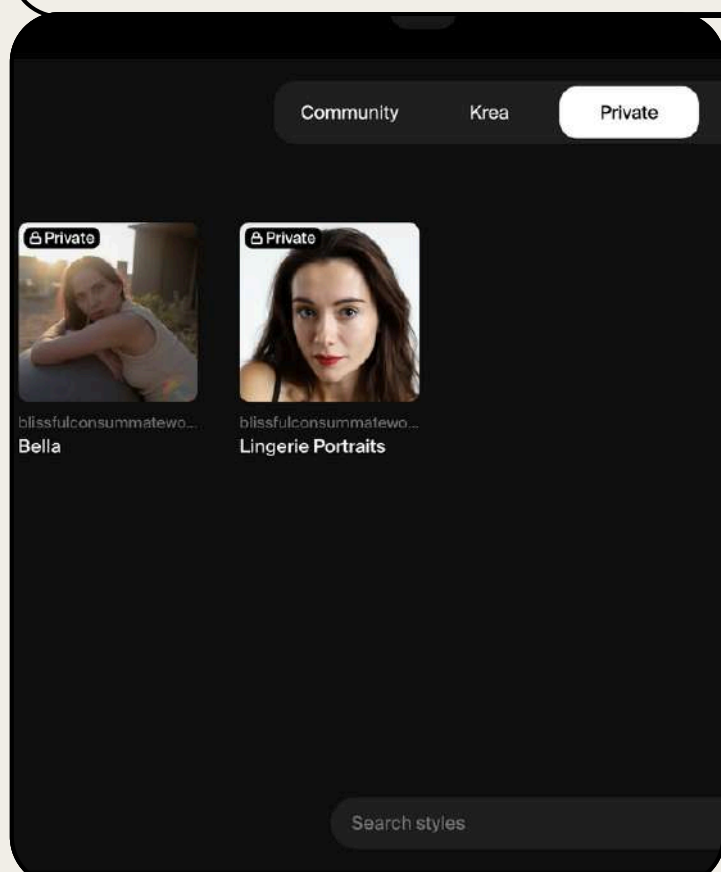
09

ПЕРЕЙДИТЕ В IMAGE

И нажмите на Style
Снизу слева



10




ДОБАВЬТЕ МОДЕЛЬ

Будет лежать в Private.
Пишите промпт и готово

ЧЕК-ЛИСТ *Фотографий* ДЛЯ ОБУЧЕНИЯ

- необходимо 20–40 фотографий
- желательно без селфи
- без фотошопа, фильтров, окрашиваний и коллажей
- разные ракурсы
- разное освещение
- желательно полные лица, без кадрирования
- желательно разная одежда и локации
- разрешение около 1024 и лица на фото



!От хорошего дата сета, зависит до 90% дальнейшего сходства на генерациях!