

Analisi della Realtà Imprenditoriale in Sardegna (2020-2024)

*Cessazioni per
Forma Giuridica*

*Cessazioni per
Settore*

*Attività e
Mortalità*

*Andamento
Attività e
Mortalità*

*Tassi di Attività
e Mortalità*

*Panoramica
Startup*

In questa analisi verranno trattati e rielaborati dei dati pubblici estrapolati dai file origine concessi da "InfoCamere" e da "registroimprese.it" riguardanti le imprese e le Startup in Sardegna, nel periodo che va dal 2020 al 2024, utilizzando le informazioni al 31 Dicembre di ogni anno e suddividendole per province e settori ATECO e ove possibile anche per le divisioni dei settori.

Lo studio nasce con l'obiettivo di offrire una panoramica sulla realtà imprenditoriale sarda degli ultimi cinque anni, mettendo in evidenza i settori e le province con più popolazione e mortalità tra le imprese, identificando possibili settori poco sviluppati o rischiosi nelle varie province, con l'intento di offrire questi dati come una base di partenza orientativa per un futuro investimento di una nuova impresa e/o Startup.

La dashboard è strutturata in modo tale da focalizzarsi prima sulle cessazioni delle imprese (sia d'ufficio che non) per Forma Giuridica e Settore, per poi passare all'attività e mortalità (intesa come cessazione e/o cancellazione) per Settore, utilizzando anche dei tassi di attività e mortalità basati sul rapporto delle attive con le registrate e sul rapporto delle cessazioni non d'ufficio con le attive.

Infine ci sarà un breve focus sulle Startup in Sardegna, incentrato sempre sullo stesso periodo e sempre per settore, ma con uno sguardo più dettagliato su alcuni indicatori aziendali che possano definire il livello di innovazione delle Startup stesse e quindi della regione in quest'ambito.



Cessazioni per Forma Giuridica



Anno

- ☐ 2020
- ☐ 2021
- ☐ 2022
- ☐ 2023

Provincia

- ☐ CAGLIARI
- ☐ NUORO
- ☐ ORISTANO
- ☐ SASSARI

Settore

- ☐ Agricoltura, silvicoltura pesca
- ☐ Altre attività di servizi
- ☐ Amministrazione pubblica e difesa...

13K

Cessazioni d'ufficio cumulative

32K

Cessazioni non d'ufficio cumulative

41.17%

Incidenza cessazioni d'ufficio

CESSUFFSC

Cessazione d'Ufficio Società di Capitali

Tipicamente, queste riguardano le società di capitali (S.p.A., S.r.l.) che non depositano il bilancio in fase di liquidazione per oltre tre anni consecutivi, portando alla cancellazione.

CESSUFFSP

Cessazione d'Ufficio Società di Persone

Riguarda le società di persone (S.n.c., S.a.s.) per cause come l'irreperibilità, la mancata ricostituzione della pluralità dei soci, o la decorrenza del termine di durata.

CESSUFFDI

Cessazione d'Ufficio Decesso Imprenditore

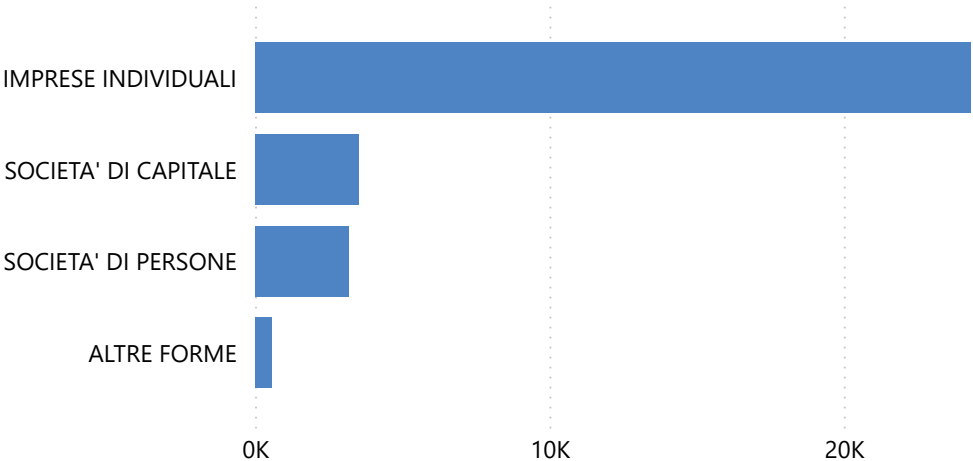
Questo codice si applica specificamente alle Imprese Individuali (D.I.) e avviene a seguito del decesso dell'imprenditore.

CESSUFFAF

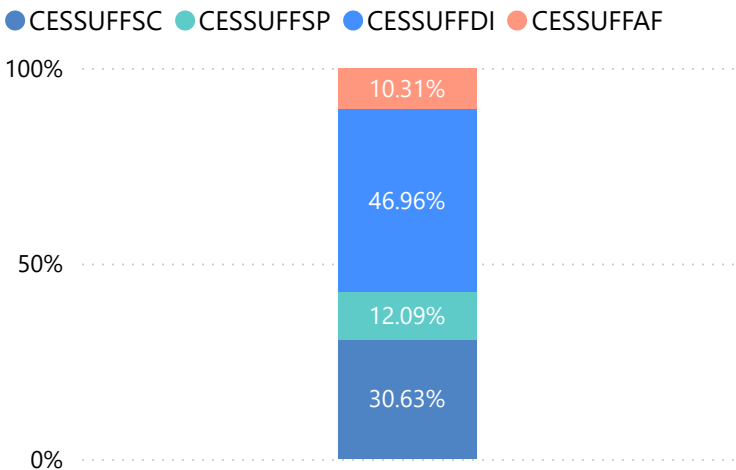
Cessazione d'Ufficio Altre Forme / Altri Fatti

Include altre forme giuridiche o cause residuali di cancellazione d'ufficio che non ricadono nelle categorie precedenti (es. perdite di requisiti specifici o cancellazione di sedi secondarie/unità locali).

Cessazioni non d'ufficio per Forma giuridica



Cause di cessazioni d'ufficio



Cessazioni per Settore



Provincia

- ☐ CAGLIARI
- ☐ NUORO
- ☐ ORISTANO
- ☐ SASSARI

Anno

- ☐ 2020
- ☐ 2021
- ☐ 2022
- ☐ 2023
- ☐ 2024

850K

Imprese Registrate cumulative

721K

Imprese Attive cumulative

41K

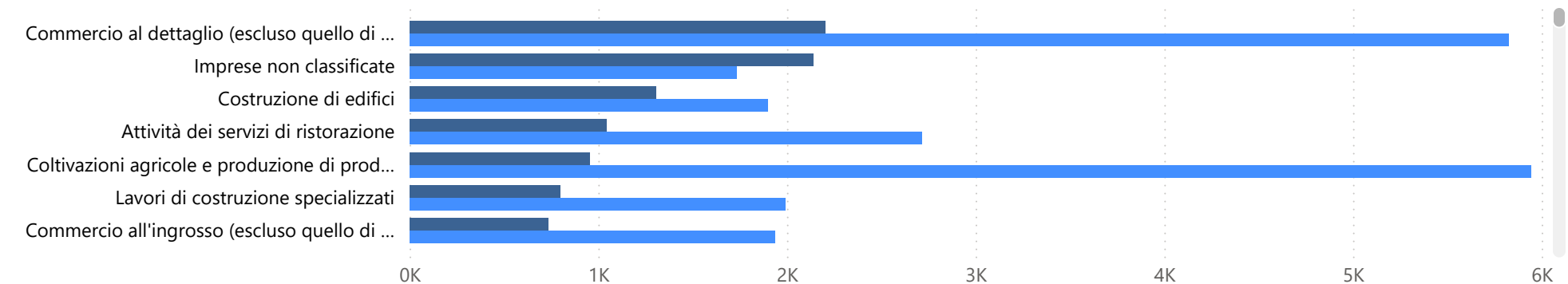
Iscrizioni del periodo cumulative

Settore

Settore	CESSUFFSP	CESSUFFSC	CESSUFFDI	CESSUFFAF	CESSUFFTOT	Cessazioni totali non d'ufficio
Agricoltura, silvicoltura pesca	48	46	841	119	1054	6102
Altre attività di servizi	35	27	184	25	271	1334
Amministrazione pubblica e difesa; assicurazione sociale...	0	1	0	0	1	0
Attività artistiche, sportive, di intrattenimento e diver...	29	50	33	41	153	276
Attività dei servizi di alloggio e di ristorazione	384	229	394	93	1100	3014
Attività di famiglie e convivenze come datori di lavoro p...	0	0	0	1	1	0
Attività finanziarie e assicurative	13	34	50	2	99	808
Attività immobiliari	22	113	20	2	157	419
Attività manifatturiere	115	331	543	73	1062	1805
Attività professionali, scientifiche e tecniche	32	129	57	28	246	837
Commercio all'ingrosso e al dettaglio; riparazione di aut...	415	641	2072	102	3230	8433
Totale	1572	3983	6106	1341	13002	31583

Cessazioni d'ufficio totali e Cessazioni non d'ufficio per la Divisione del Settore

● Cessazioni d'ufficio ● Cessazioni non d'ufficio



Attività e Mortalità per Forma Giuridica



Anno



- ☐ 2020
- ☐ 2021
- ☐ 2022
- ☐ 2023
- ☐ 2024

4.38%

Tasso di mortalità

721K

Imprese Attive cumulative

84.81%

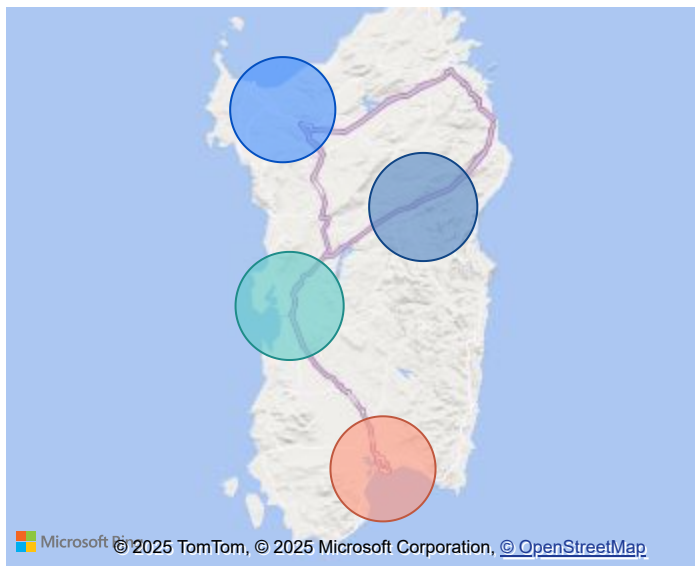
Tasso di Attività

850K

Imprese Registrate cumulative

Tasso di Attività e Tasso di Mortalità per Provincia

● NUORO ● ORISTANO ● SASSARI ● CAGLIARI



32K

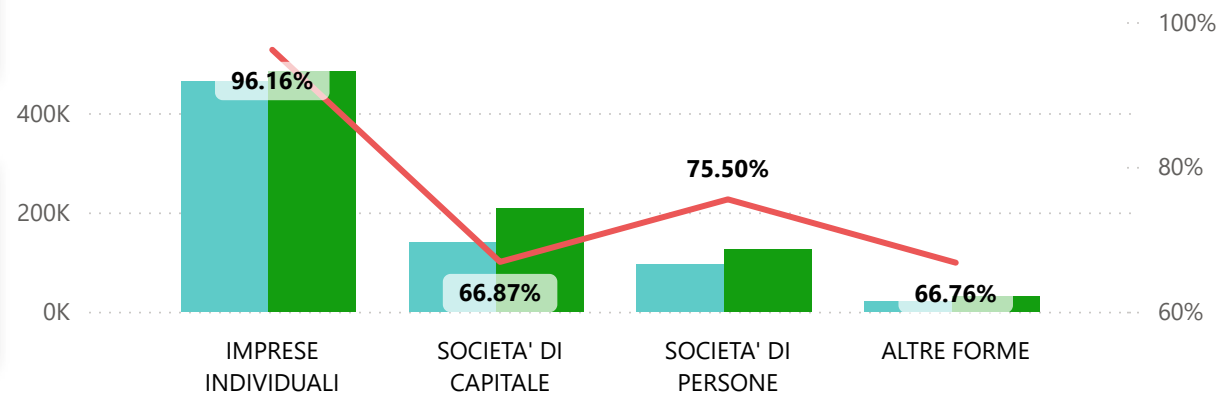
Cessazioni non d'ufficio cumulative

41K

Iscrizioni nel periodo cumulative

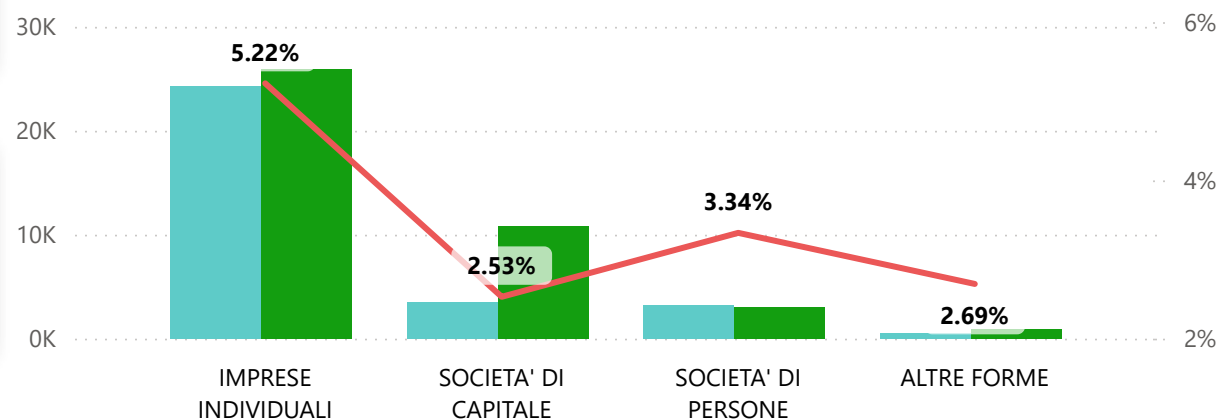
Imprese Attive, Registrate e Tasso di Attività per Forma giuridica

● Imprese Attive ● Imprese Registrate ● Tasso di Attività



Cessazioni non d'ufficio, Iscrizioni nel periodo e Tasso di Mortalità per Forma giuridica

● Cessazioni non d'ufficio ● Iscrizioni nel periodo ● Tasso di mortalità



Andamento Attività e Mortalità per Settori



Settore

- ☐ Agricoltura, silvicoltura ...
- ☐ Altre attività di servizi
- ☐ Amministrazione pubbli...
- ☐ Attività artistiche, sporti...
- ☐ Attività dei servizi di all...
- ☐ Attività di famiglie e co...
- ☐ Attività finanziarie e ass...
- ☐ Attività immobiliari

721K

Totale Attive cumulative

579K

Totali Attive PY cumulative

84.81%

Tasso di Attività

32K

Cessazioni non di ufficio cumulative

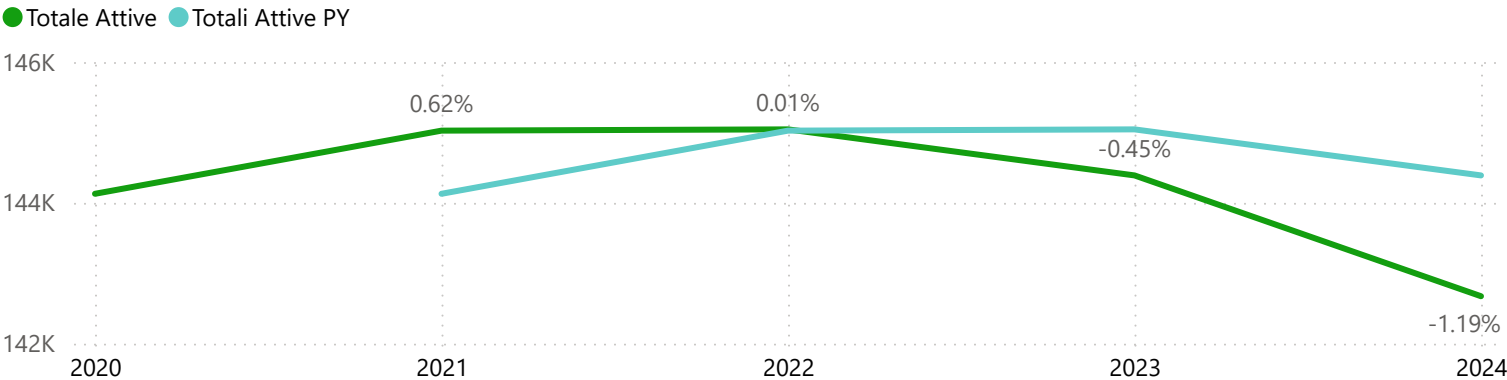
4.38%

Tasso di mortalità

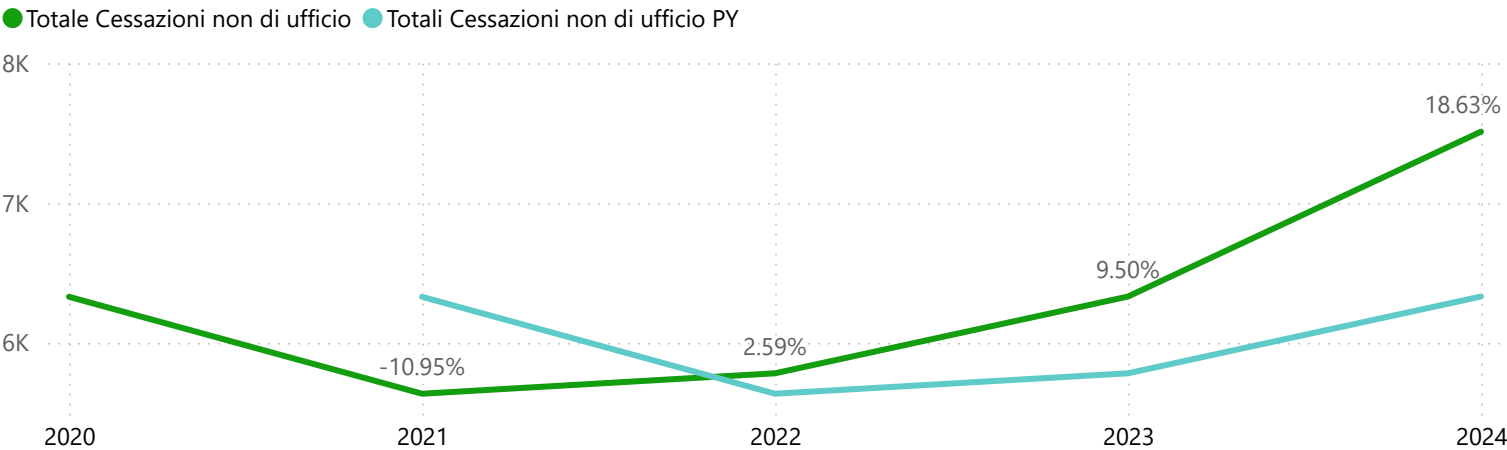
24K

Cessazioni non di ufficio PY cumulative

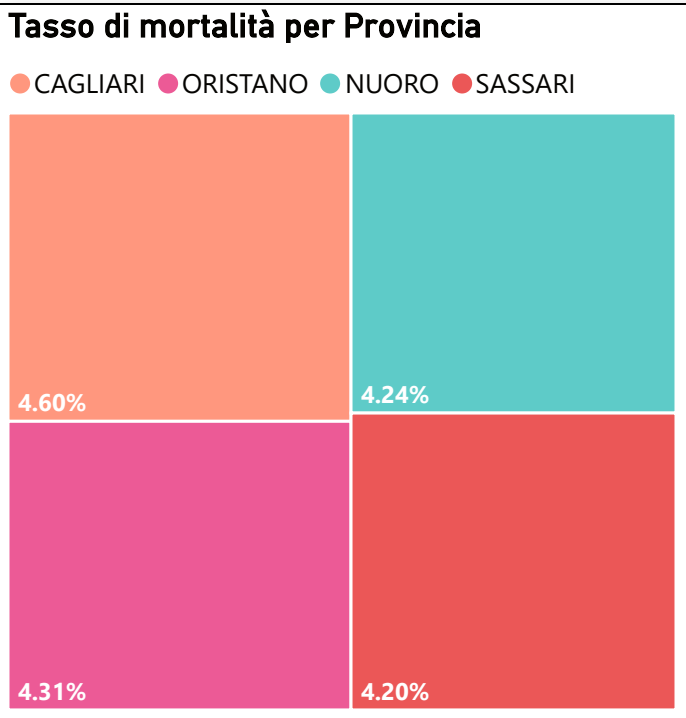
Totale Attive, Totali Attive PY e Totali Attive PY% per Anno



Totale Cessazioni non di ufficio e Totali Cessazioni non di ufficio PY per Anno



Tassi di Attività e Mortalità delle Imprese per Settori e Province



Anno

☐ 2020

☐ 2021

☐ 2022

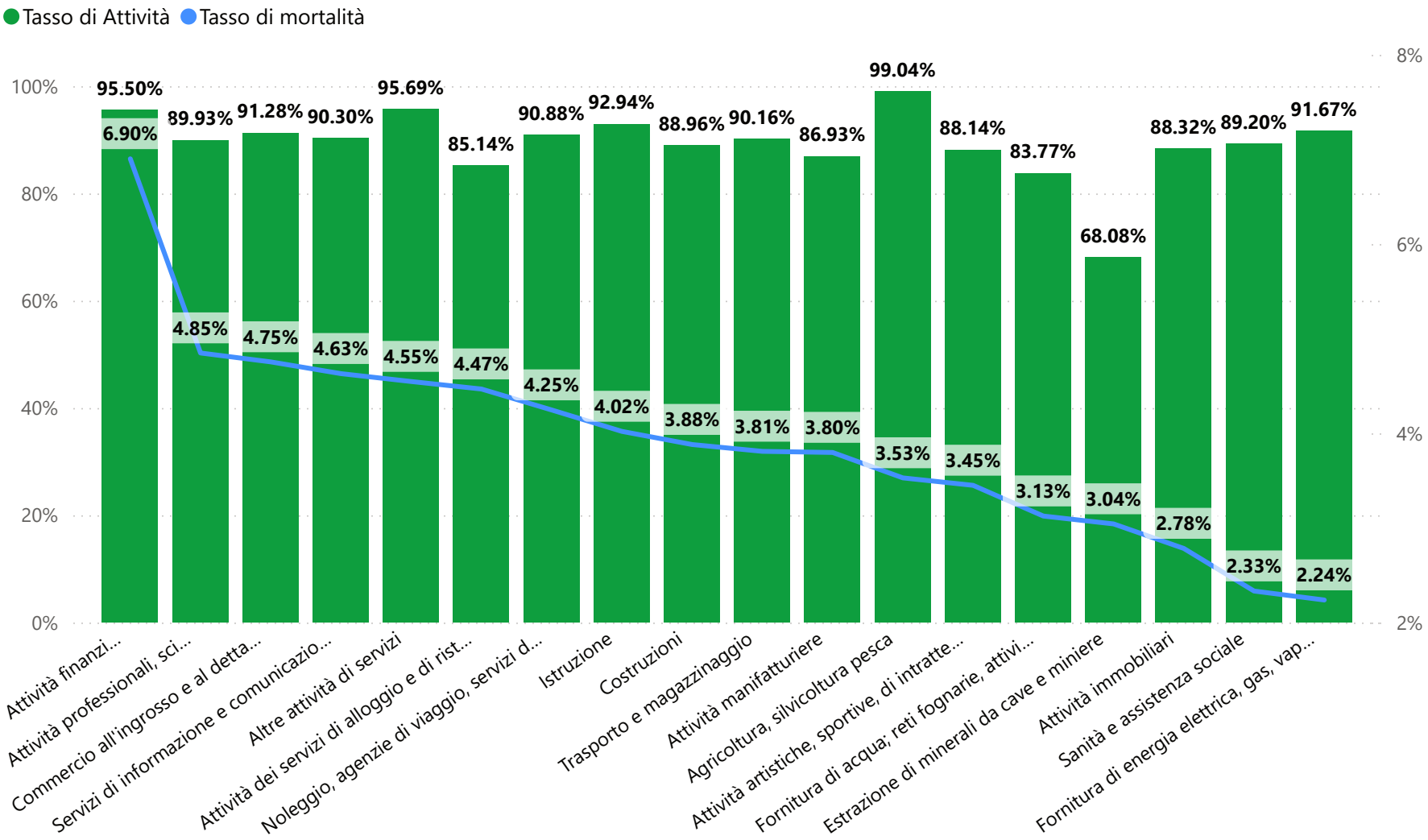
☐ 2023

☐ 2024

4.38%

Tasso di mortalità regione

Tasso di Attività e Tasso di mortalità per Settore



Panoramica Startup



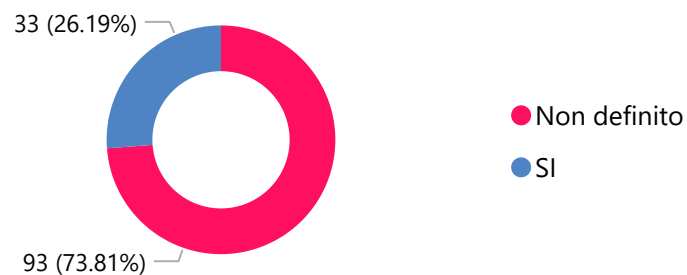
Forma giuridica

- ☐ SOCIETA' A RESPONSABILITA' LIMITATA
- ☐ SOCIETA' A RESPONSABILITA' LIMITATA SEMPLIFICATA
- ☐ SOCIETA' COOPERATIVA
- ☐ SOCIETA' PER AZIONI

Anno

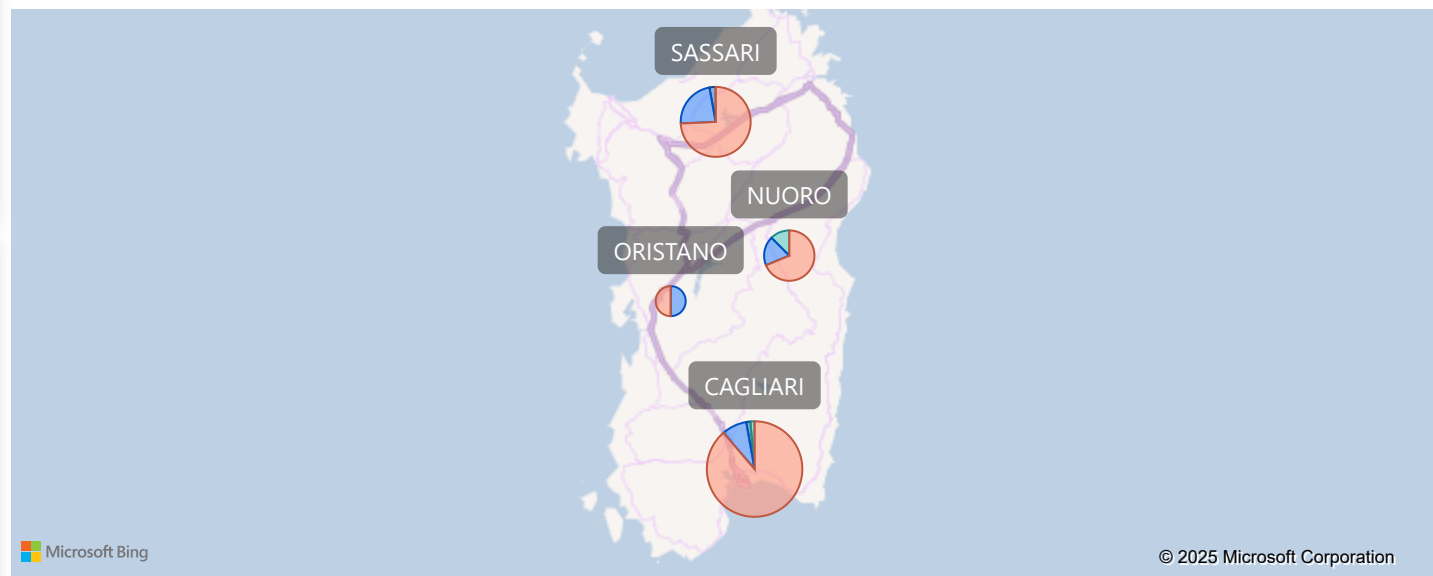
- ☐ 2020
- ☐ 2021
- ☐ 2022
- ☐ 2023
- ☐ 2024

Startup per forza lavoro con titoli

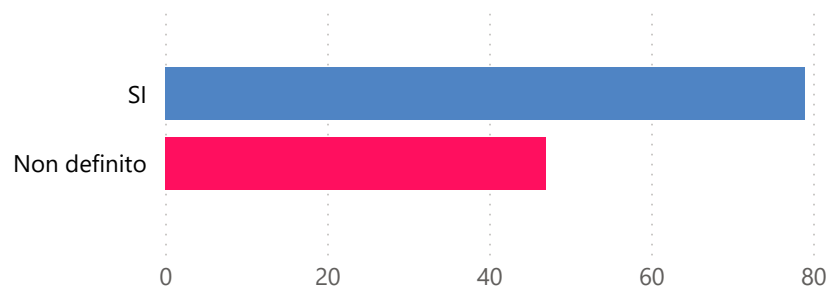


Startup per settore

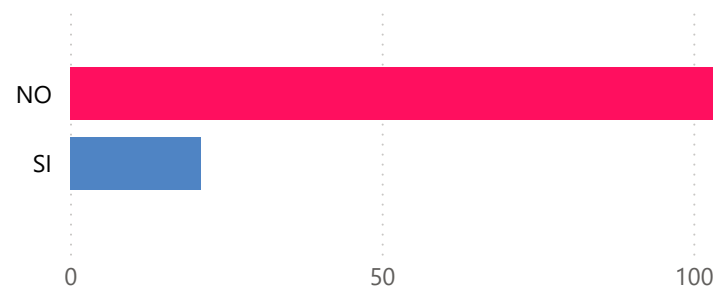
● AGRICOLTURA/PESCA ● COMMERCIO ● INDUSTRIA/ARTIGIANATO ● SERVIZI



Startup per spese in ricerca e sviluppo



Startup per alto valore tecnologico



Startup per possesso di brevetti

