

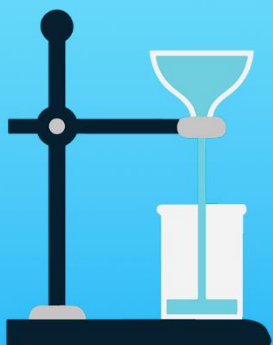




# 100CIA

## Manual de Usuario para el Juego Educativo



Elaborado por  
Rosa Ileana Jalias H.  
Marlon Francisco Dávila García  
Víctor Abraham Bermúdez Marcia

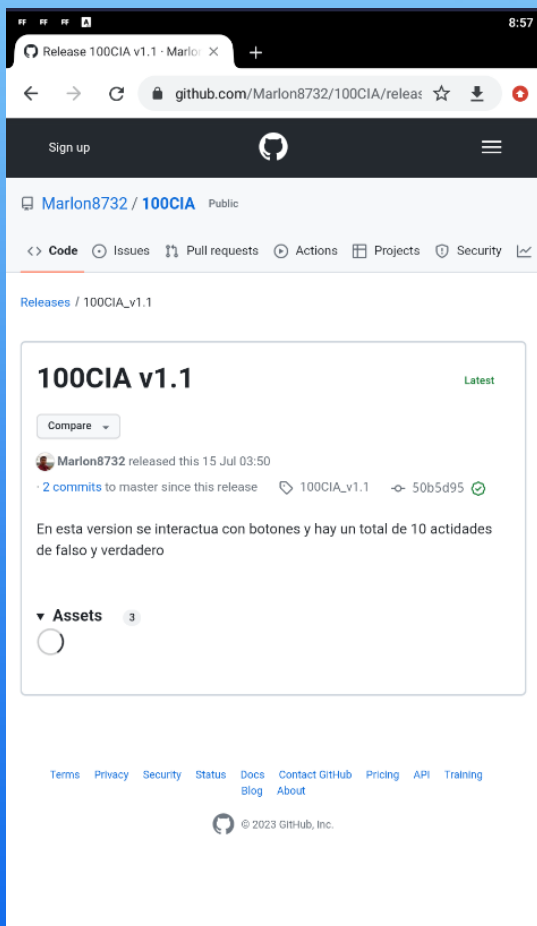
## Manual de Usuario - Juego Educativo para Android 100CIA

**¡Bienvenido al emocionante mundo del juego educativo “100CIA” Este manual de usuario te guiará a través de los pasos para utilizar e implementar el juego en tus teléfonos y tabletas. Sigue estos sencillos pasos y prepárate para una experiencia de aprendizaje divertida y estimulante.**

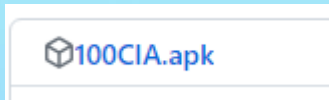
### 1. Descarga e Instalación del Juego:

**a. Abre la siguiente dirección en tu dispositivo android.**

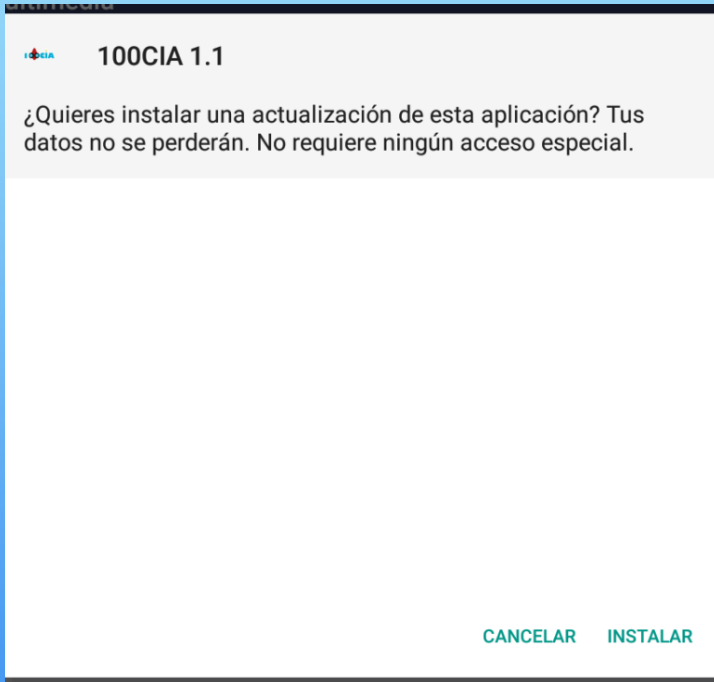
**[https://github.com/Marlon8732/100CIA/releases/tag/100CIA\\_v1.1](https://github.com/Marlon8732/100CIA/releases/tag/100CIA_v1.1)**



**b. Busca el archivo "100CIA.apk" y selecciónalo para descargar.**




**c. Una vez descargado dale en "Instalar", recuerda tener activada la opción de fuentes desconocidas para que se pueda instalar desde el navegador o el administrador de archivos.**




**d. Espera a que se complete la instalación del juego en tu dispositivo.**

## 2. Inicio y Configuración del Juego:

**a. Busca el ícono del juego educativo en la pantalla de inicio o en la lista de aplicaciones de tu dispositivo.**



**b. Toca el ícono del juego para abrirlo.**



**c. En la pantalla de inicio, podrás encontrar opciones como "Jugar", "Créditos" y "Salir".**



### 3. Navegación y Juego:

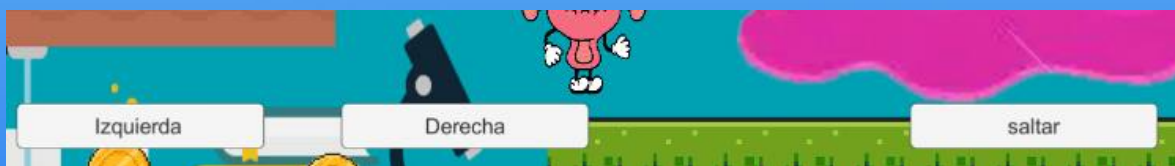
**a. En la sección de jugar del juego, encontrarás a nuestro personaje OVI.**



**b. Ayuda al personaje a completar el recorrido mientras recolecta monedas y se enfrenta a enemigos.**



**c. Usa los botones para hacer que el personaje salte y corra.**



**d. cuando te encuentres con los enemigos resuelve los desafíos respondiendo con las respuestas correctas. ¡Diviértete mientras aprendes!**




#### **4. Puntuaciones y Logros:**

**a. En el juego durante el recorrido puedes recolectar monedas que puedes intercambiar por pistas de ayuda al momento en que te encuentres con los enemigos.**



**b. Al completar desafíos o lecciones, recibirás diamantes en función de tu desempeño.**

**c. Puedes revisar tus puntuaciones y logros en la esquina superior derecha donde estará un contador también en la sección de puntuaciones dentro del juego.**



#### **5. Actualizaciones y Soporte:**

**a. El juego educativo puede recibir actualizaciones periódicas para agregar contenido nuevo, corregir errores o mejorar la experiencia de usuario.**

**b. Mantén tu juego actualizado descargando e instalando las actualizaciones disponibles desde el enlace facilitado**

**c. Si encuentras algún problema técnico o tienes alguna pregunta, puedes ponerse en contacto con el equipo de soporte del juego a través de la página de la mediante la información de contacto proporcionada.**

**¡Enhorabuena! Ahora estás listo para sumergirte en el juego educativo para Android y aprovechar al máximo sus funciones y características. ¡Disfruta de tu experiencia de aprendizaje interactiva y diviértete mientras adquieres nuevos conocimientos!**