


Répartition des tâches (I)




Juddy

- decouvrir.php, decouvrir.css, lesautres.php, profileautres.php, recherche.php et recherche.css (**recherche de comptes**)
- publications.sql (**création des tableaux pour les questions, réponses et abonnements**)
- themes.php, theme.css (**les questions de chaque thème**)
- repondrequestion.php et repondrequestion.css (**répondre à une question**)
- index.php, upload.php et upload.css (**photo de profile**)
- actu.php et actu.css (**fil d'actualité**)
- voirreponses.php (**voir les réponses**)

Maroun

- about.php et about.css (**qui sommes-nous?**)
- bienvenue.php et bienvenue.css (**première page**)
- connexion.php et connexion.css (**connexion au compte**)
- consulter.php et consulter.css (**saluer l'utilisateur qui vient de se connecter**)
- create_table_utilisateurs.sql (**creation de la table de users**)
- deconnect.php et deconnect.css (**se déconnecter**)
- welcome.php (**pour accueillir les utilisateurs**)
- inscription.php et inscription.css (**s'inscrire**)

Répartition des tâches (II)




Juddy

- supprimer.php et supprimer.css (**supprimer un compte**)
- saveresponse.php (**sauvegarde de réponses**), savequestion.php (**sauvegarde de question**) et savequestion.css
- question.php et question.css (**poser une question**)
- moncompte.php et moncompte.css (**mon profile**)
- modification.php et modification.css (**modifier mes données**)
- mespublications.php et mespublications.css (**voir mes questions**)
- signaler.php, voirsignal.php et effacerquestionsignalee.php (**signaler une question**)

Maroun


- recherchepartheme.php et recherchepartheme.css (**chercher des questions selon le thème**)
- sauvegarde.php et sauvegarde.css (**sauvegarde de l'inscription**)
- effacerquestion.php et effacerquestion.css (**effacer une question**) et effacerquestionadmin.php et effacerquestionadmin.css
- sabonner.php et sabonner.css (**abonnement à un compte**)
- pagedac.php et pagedac.css (**page d'accueil**)

Comment utiliser le site



- La première page à ouvrir est "**bienvenue.php**", et depuis cette page l'inscription a lieu, suivie de la connexion.
- Ce n'est que lors de la connexion que l'utilisateur peut avoir accès au reste du site, c'est à dire à son profile, à celui d'autres utilisateurs, à son fil d'actualité après s'être abonné à des comptes...
- Le but du site est expliqué dans la page about.php
- Le nom de la base SQL est 'projet'. Deux fichiers sql vous permettent de créer les tableaux de la base de données nécessaires pour que le site fonctionne: **create_table_utilisateurs.sql** et **publications.sql**. Ils sont expliqués dans la page suivante. De plus, nous avons 2 comptes admin de pseudos '**juddyandraos**' et '**maroungebrayel**' et qui sont créés lors de la création du tableau users. Le mot de passe de ces 2 comptes est le même: '**123**', pour ne pas compliquer...
- Des fichiers contenant les images sont aussi donnés: **images** et **photosDeProfile**

Base de données



users
id
prenom
nom
pseudo
mail
photo
abonnes
suivis
naissance
password
isAdmin
PRIMARY KEY (id)

signaler
signal_id ,
signal_question_id
signal_motif
signal_date
signal_de
PRIMARY KEY (signal_id)

themes
theme_id
theme_nom
theme_description
theme_icon
PRIMARY KEY (theme_id)

publications
post_id
post_contenu
post_date
post_question
post_de
PRIMARY KEY (post_id)

questions
question_id
question_sujet
question_date
question_categorie
question_de
PRIMARY KEY (question_id)

FOREIGN KEY (**question_categorie**) REFERENCES themes(**theme_id**)
FOREIGN KEY (**question_de**) REFERENCES users(**id**)

abonnement
liaison_id
followed_id
follower_id
PRIMARY KEY (liaison_id)

