

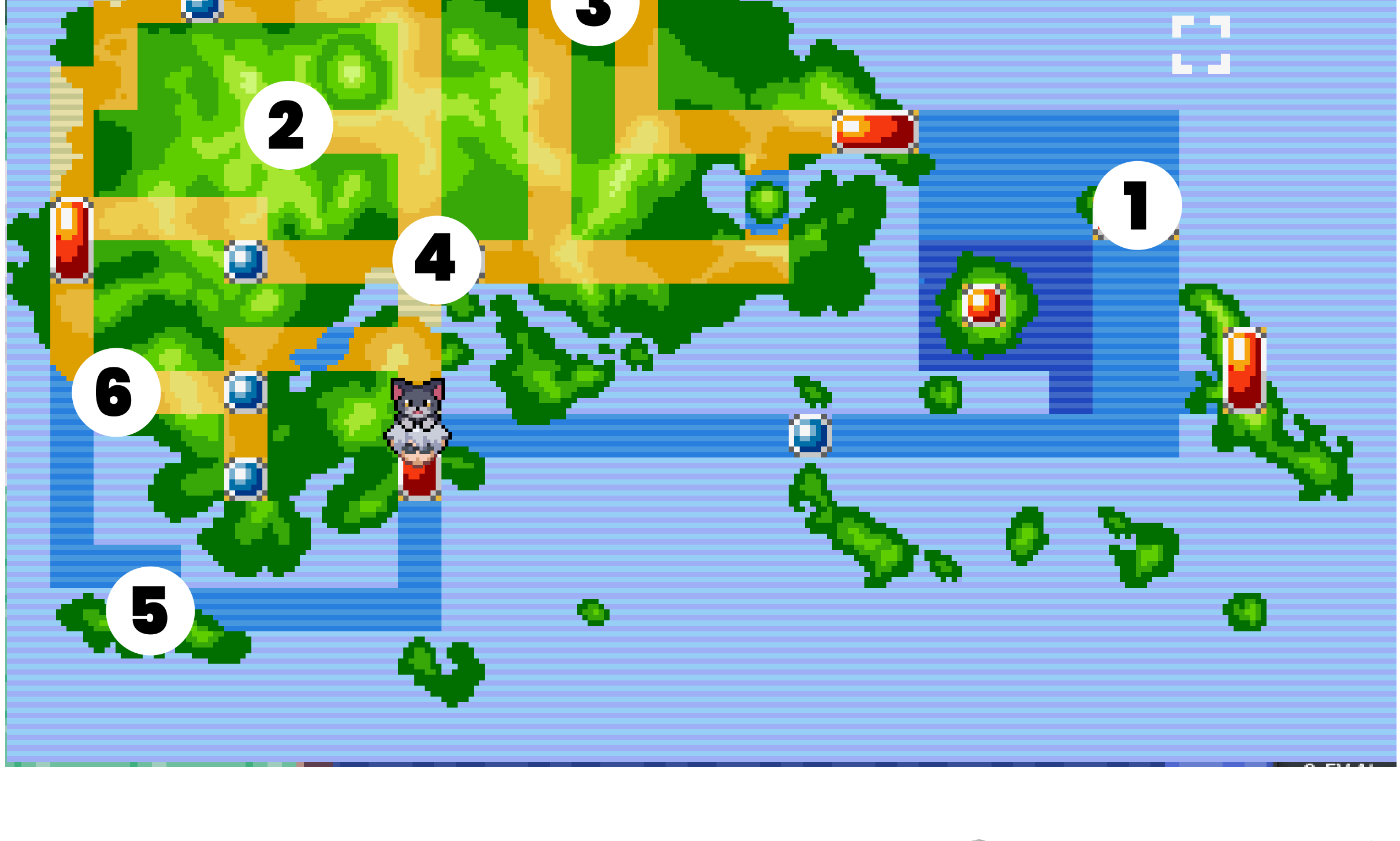
















EL FARMEO MÁS RENTABLE DE GIMNASIOS

Introducción

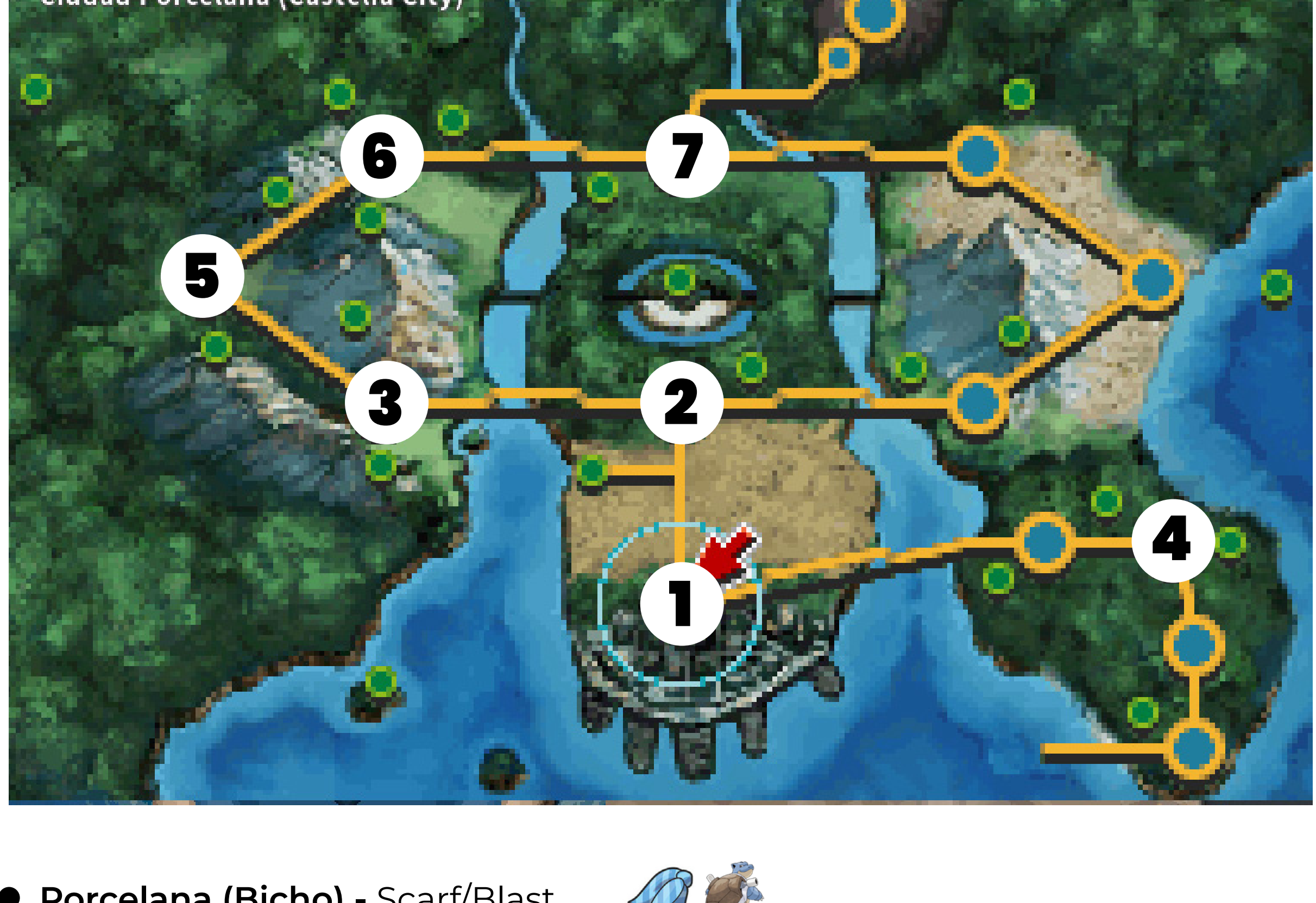
¡Keloke mi genteee, soy Paxpo! Les doy la bienvenida a esta guía en PDF donde les explicaré paso a paso el método de **farmeo de GIMNASIOS** en PokeMMO. Este documento tiene el propósito de ser una herramienta útil para todos ustedes, mis valiosos espectadores de YouTube. Aquí, les proporcionaré las pautas necesarias para llevar a cabo este eficaz método de generación de ingresos. ¡Comencemos!






























HOENN



- **Arrecópolis (Psíquico)** - Tork/Scarf a Gafas/Arch   →  
- **Lavacalda (Fuego)** - Arch/Blast  
- **Arborada (Volador)** - Arch/Gafas  
- **RESET en el PC** 
- **Malvalona (Eléctrico)** - Scarf/Blast  
Si Scarf cae, reemplaza con Arch y haz reset después
- **Azuliza (Lucha)** - Scarf/Arch  
- **Petalía (Normal)** - Tork/Scarf a Gafas/Arch   →  
- **RESET en el PC** 










TESELIA



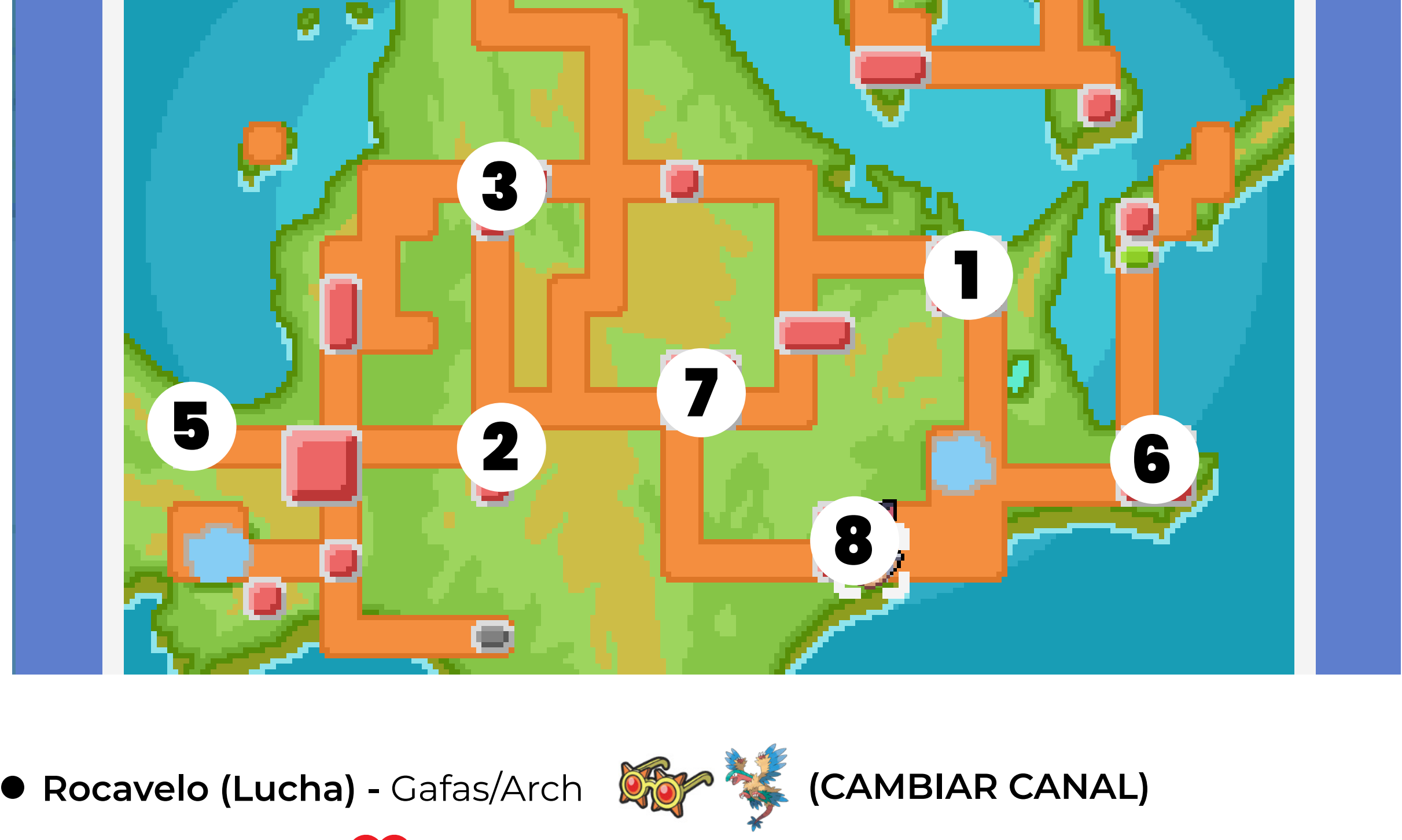
- **Porcelana (Bicho)** - Scarf/Blast  
- **Mayólica (Eléctrico)** - Scarf/Arch  
- **Fayenza (Tierra)** - Tork/Scarf a Gafas/Blast   →  
- **RESET en el PC** 
- **Gres:**
 - Fuego - Gafas/Blast  
 - Planta - Scarf/Arch  
 - Agua - Tork/Arch luego 2x Typh   →  
- **RESET en el PC** 
- **Loza (Volador)** - Scarf/Blast  
- **Teja (Hielo)** - 2x Typh  
- **Caolín (Dragón)** - Tork/Arch VIENTO AFORTUNADO luego 2x Typh   →  
↓
 
- **RESET en el PC** 












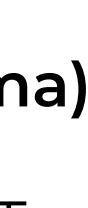






JOHTO



- **Violeta (Volador)** - Scarf/Blast  
- **Olivo (Acero)** - Gafas/Arch  
- **Azalea (Bicho)** - 2x Typh   (CAMBIAR CANAL)
Si aparece Tiranytar con Tormenta de Arena, cambia directamente a Tork, explota y luego usa Blast/Typh
- **RESET en el PC** 
- **Iris (Fantasma)** - Gafas/Arch  
- **Caoba (Hielo)** - 2x Typh  
- **RESET en el PC** 
- **Trigal (Normal)** - Gafas/Arch  
- **Endrino (Dragón)** - Tork/Scarf a Gafas/Arch   →  








SINNOH



- **Rocavelo (Lucha)** - Gafas/Arch   (CAMBIAR CANAL)
- **RESET en el PC** 
- **Pirita (Roca)** - Arch/Blast  
Si Arch cae, reemplaza con Gafas
- **Vetusta (Planta)** - Scarf/Arch  
- **Puntaneva (Hielo)** - 2x Typh  
Si entran Heatran o Regirock, cambia directamente a Blast/Arch
- **Canal (Acero)** - Tork/Scarf a Gafas/Blast   →   (DESCONECTAR)
- **RESET en el PC** 
- **Marina (Eléctrico)** - Arch/Blast  
Si Lanturn es el primero, cambia Blast a Torkoal y luego usa Gafas
- **Corazón (Fantasma)** - Gafas/Arch  
- **Pradera (Agua)** - Tork/Arch (o Blast si Arch cae) luego 2x Typh   →  
(CAMBIAR CANAL)

KANTO



- **Azulona (Planta)** - 2x Typh  
Si Typh cae, reemplaza con Arch
- **RESET en el PC** 
- **Carmin (Eléctrico)** - 2x Typh  
Si hay lluvia de entrada, cambia directamente de Scarf a Tork
- **Plateada (Roca)** - Arch/Blast  
Si aparece Toxicroak, cambia de Blast a Scarf